



MABNA ABUYA  
H HASAN BAHARUN  
& UI DALWA



# PANDUAN SKRIPSI MAHASISWA

Memahami Alur dan Tahapan Skripsi

Universitas Islam Internasional  
Darullughah Wadda'wah



## PANDUAN PENGGUNA MAHASISWA SISTEM SKRIPSI

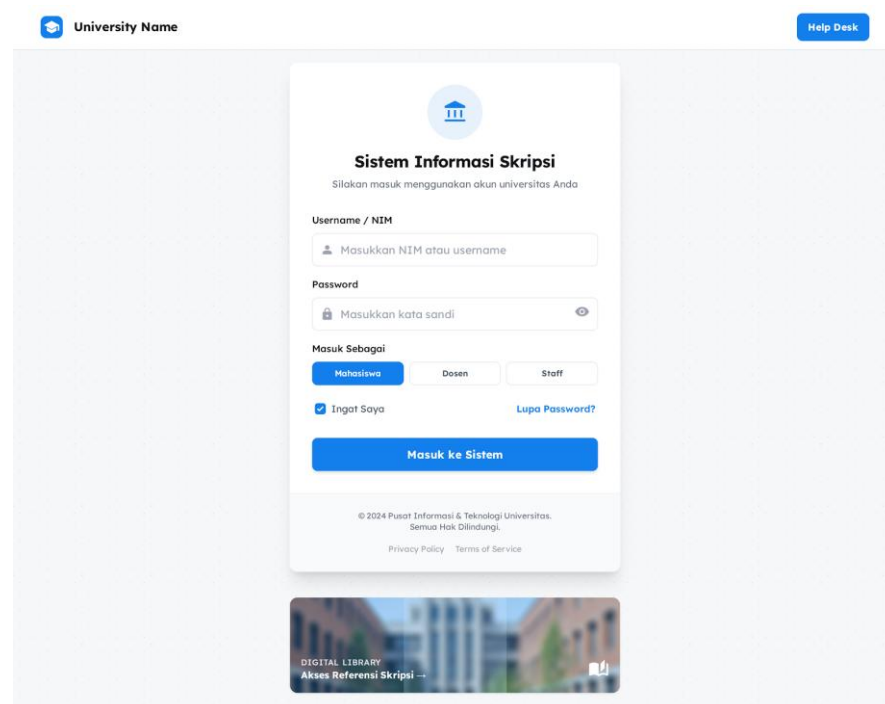
Panduan ini digunakan oleh Mahasiswa untuk memahami cara menggunakan Sistem Skripsi.

### A. Gambaran Umum

Sistem Skripsi digunakan untuk menampilkan informasi proses skripsi mahasiswa secara transparan dan terpusat. Mahasiswa dapat memantau status skripsi, melihat detail data, serta mengunduh dokumen resmi yang telah diterbitkan oleh pihak akademik.

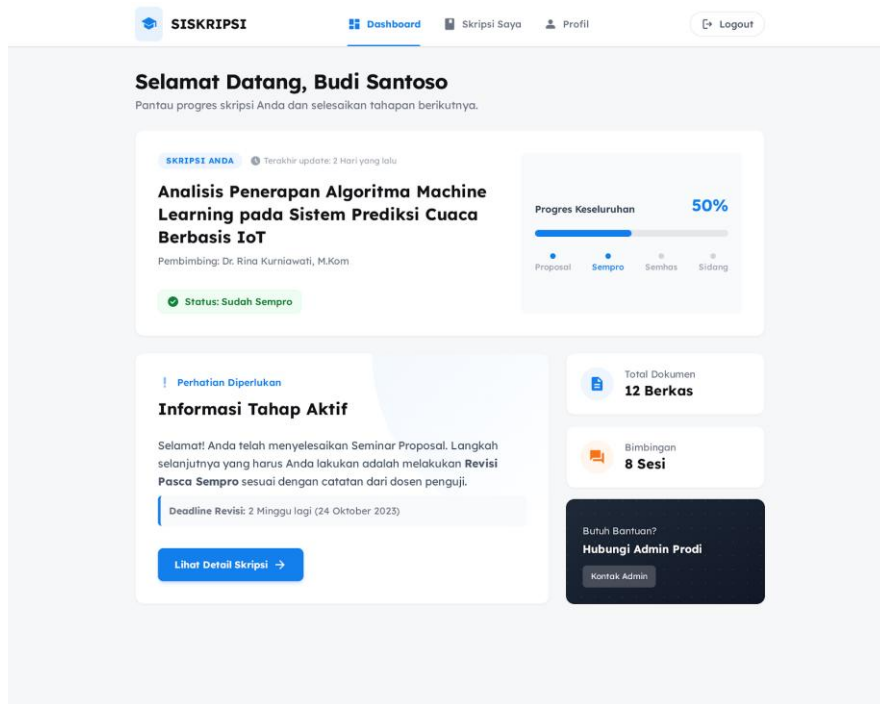
### B. Login Mahasiswa

Mahasiswa login menggunakan akun yang telah disediakan oleh sistem. Setelah berhasil login, mahasiswa akan diarahkan ke halaman Dashboard.



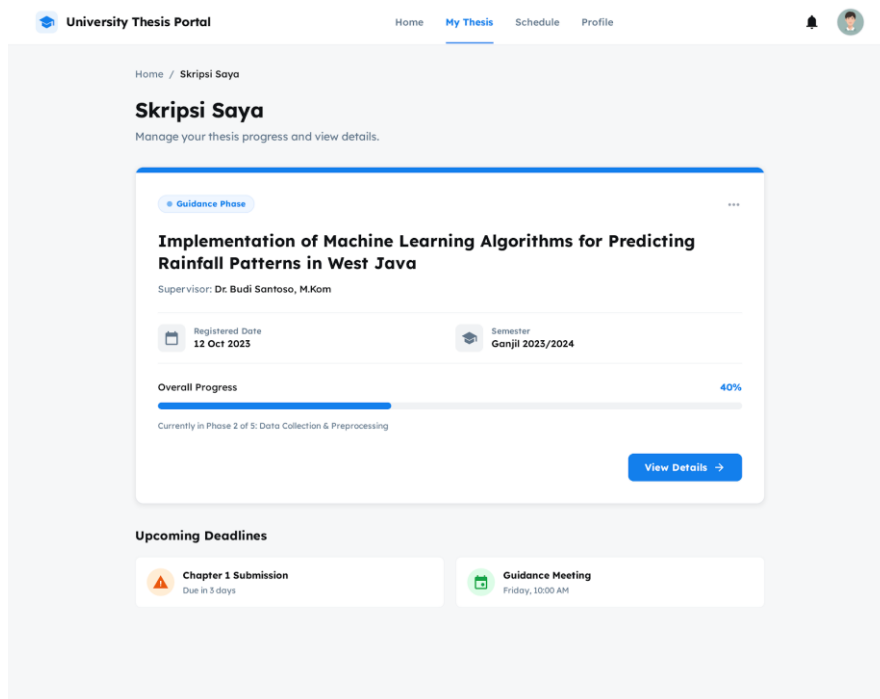
### C. Dashboard

Halaman Dashboard menampilkan ringkasan informasi skripsi mahasiswa, meliputi judul skripsi, status skripsi saat ini, serta ringkasan tahapan skripsi dalam bentuk timeline atau indikator progres.



## D. Menu Skripsi Saya

Menu Skripsi Saya digunakan untuk melihat data skripsi yang sedang dijalani. Mahasiswa dapat memilih aksi Detail untuk melihat informasi skripsi secara lengkap.

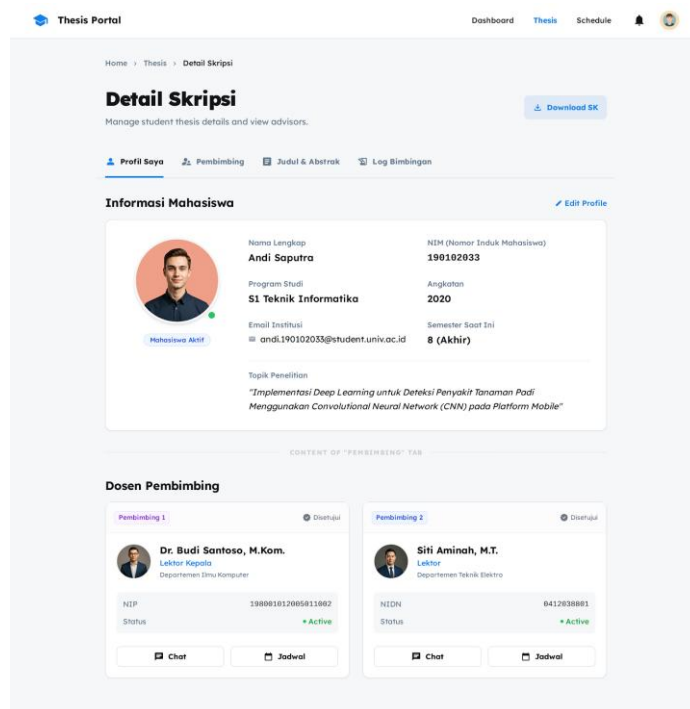


## E. Detail Skripsi

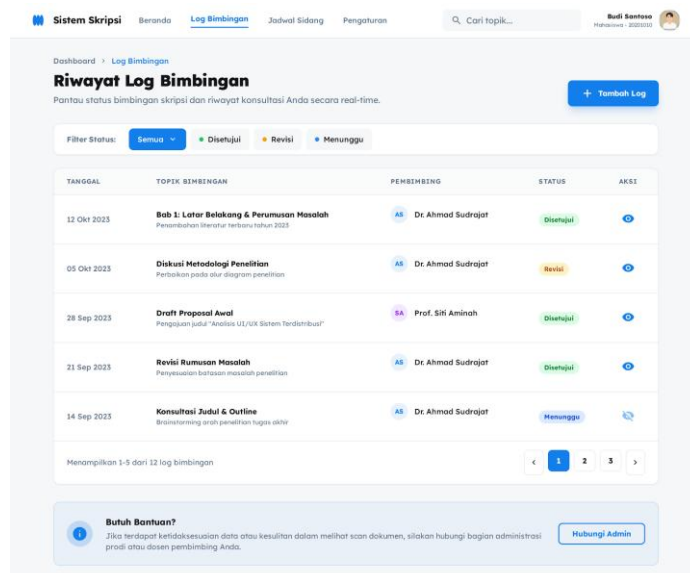
Pada halaman detail skripsi, mahasiswa dapat melihat informasi berikut:

- Profil saya

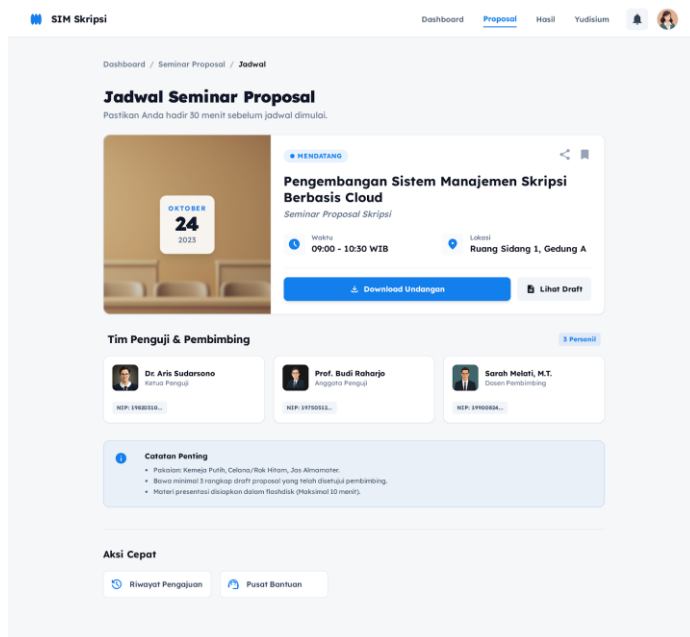
Menampilkan informasi identitas mahasiswa yang tercatat di sistem, meliputi NIM, nama, program studi, dan angkatan.



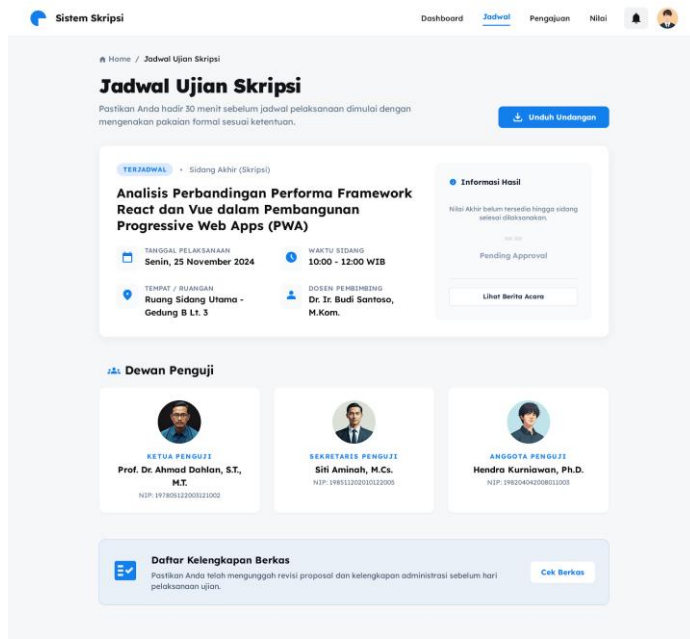
- **Log bimbingan**  
Menampilkan riwayat bimbingan skripsi yang telah dicatat oleh staff, termasuk tanggal bimbingan dan ringkasan pembahasan. Mahasiswa dapat menambahkan log bimbingan skripsi. Log bimbingan memerlukan validasi dari dosen.



- **Jadwal seminar proposal**  
Menampilkan informasi jadwal pelaksanaan seminar proposal skripsi, termasuk tanggal dan waktu yang telah ditetapkan.



- **Jadwal ujian skripsi**  
Menampilkan informasi jadwal ujian skripsi mahasiswa sesuai penetapan akademik.



- **Nilai seminar proposal dan ujian skripsi**  
Menampilkan nilai yang diperoleh mahasiswa pada seminar proposal dan ujian skripsi sesuai hasil penilaian resmi.

**Thesis Manager** Dashboard Thesis Profile

Home > Thesis > Detail Skripsi

## Detail Skripsi

Manage your thesis progress, documents, and grades.

Data Umum Berkas Bimbingan **Nilai**

**Nilai Seminar Proposal**
Lulus (Passed)

TANGGAL SIDANG  
12 October 2023
 NILAI AKHIR  
85.5

**Nilai Ujian Skripsi**

Final Grade  
**A**  
**88.0**  
Excellent

**Score Breakdown**

Code	Component Name	Score
MT	Materi Tulis (Writing Material)	85
MS	Materi Seminar (Seminar Material)	90
PM	Penguasaan Materi (Mastery)	88
PI	Perilaku Ilmiah (Scientific Conduct)	92

- Dokumen resmi skripsi yang dapat diunduh

**Siakad Thesis** Dashboard Pengajuan Bimbingan **Dokumen Resmi**

## Pusat Dokumen Resmi

Unduh semua dokumen resmi terkait administrasi tugas akhir Anda di sini.

Cari dokumen berdasarkan nama atau nomor surat...

**Semua** SK Tugas Nota Bimbingan Berita Acara SK Yudisium

**SK Tugas Pembimbing & Penguji** 84 KB

No: 442/UN31.12/KP/2023 • Diterbitkan: 12 Okt 2023 • 245 KB
 [Download PDF](#)

**Nota Dinas Pembimbingan Skripsi**

No: 102/ND/PT/2023 • Diterbitkan: 05 Sep 2023 • 188 KB
 [Download PDF](#)

**Berita Acara Seminar Proposal**

No: 78/BA/2023 • Diterbitkan: 15 Agt 2023 • 512 KB
 [Download PDF](#)

**SK Yudisium & Kelulusan**

Belum tersedia • Dokumen sedang dalam proses validasi keprodi.
 [Belum Siap](#)

**Butuh Bantuan?**

Jika terdapat kesalahan data pada dokumen resmi Anda, harap segera hubungi bagian administrasi fakultas atau lapor melalui sistem pengaduan bimbingan.

© 2023 Siakad Thesis Management System. Hak Cipta Dilindungi.


## G. Profil

Menu Profil digunakan untuk melihat data akun mahasiswa dan mengganti password.



## Profil Mahasiswa

Kelola informasi akun dan keamanan anda.



**Budi Santoso**  
Teknik Informatika  
Mahasiswa Aktif

NIM

12345678

Angkatan

2020

EMAIL INSTITUSI

budi.s@university.ac.id



### Ganti Password

Pastikan akun anda tetap aman dengan mengganti password secara berkala.



Password baru harus terdiri dari minimal 8 karakter, mengandung huruf besar, huruf kecil, dan angka.

#### Password Lama

Masukkan password saat ini



#### Password Baru

Buat password baru



#### Konfirmasi Password

Ulangi password baru



Batal

Update Password