

硕士学位论文

基于分布式协同算法的无人机集群搜索研究

**RESEARCH ON UAV FLOCK
SEARCHING BASED ON DISTRIBUTED
COLLABORATION ALGORITHM**

方原

哈尔滨工业大学

2020 年 12 月

国内图书分类号: TM301.2
国际图书分类号: 62-5

学校代码: 10213
密级: 公开

工学硕士学位论文

基于分布式协同算法的无人机集群搜索研究

硕 士 研 究 生: 方原

导 师: 张钦宇教授

申 请 学 位: 工学硕士

学 科: 信息与通信工程

所 在 单 位: 哈尔滨工业大学(深圳)

答 辩 日 期: 2020 年 12 月

授予学位单位: 哈尔滨工业大学

Classified Index: TM301.2

U.D.C: 62-5

Dissertation for the Master's Degree in Engineering

RESEARCH ON UAV FLOCK SEARCHING BASED ON DISTRIBUTED COLLABORATION ALGORITHM

Candidate:	Fang Yuan
Supervisor:	Prof. Zhang Qinyu
Academic Degree Applied for:	Master of Engineering
Specialty:	Information and Communication Engineering
Affiliation:	Harbin Institute of Technology, Shenzhen
Date of Defence:	December, 2020
Degree-Conferring-Institution:	Harbin Institute of Technology

摘 要

摘要的字数（是什么），硕士学位论文一般为 500 ~ 1000 字，博士学位论文为 1000 ~ 2000 字，均以能将规定内容阐述清楚为原则，文字要精练，段落衔接要流畅。摘要页不需写出论文题目。英文摘要与中文摘要的内容应完全一致，在语法、用词上应准确无误，语言简练通顺。留学生的英文版博士学位论文中应有不少于 3000 字的“详细中文摘要”。

关键词是为了文献标引工作、用以表示全文主要内容信息的单词或术语。关键词不超过 5 个，每个关键词中间用分号分隔。（模板作者注：关键词分隔符不用考虑，模板会自动处理。英文关键词同理。）

关键词：TeX; L^ATeX; CJK; 嗨! ; thesis

Abstract

An abstract of a dissertation is a summary and extraction of research work and contributions. Included in an abstract should be description of research topic and research objective, brief introduction to methodology and research process, and summarization of conclusion and contributions of the research. An abstract should be characterized by independence and clarity and carry identical information with the dissertation. It should be such that the general idea and major contributions of the dissertation are conveyed without reading the dissertation.

An abstract should be concise and to the point. It is a misunderstanding to make an abstract an outline of the dissertation and words “the first chapter”, “the second chapter” and the like should be avoided in the abstract.

Key words are terms used in a dissertation for indexing, reflecting core information of the dissertation. An abstract may contain a maximum of 5 key words, with semi-colons used in between to separate one another.

Keywords: T_EX, L^AT_EX, CJK, template, thesis

物理量名称及符号表

表 1 国际单位制中具有专门名称的导出单位

量的名称	单位名称	单位符号	其它表示实例
频率	赫[兹]	Hz	s-1

目 录

摘 要	I
Abstract	II
物理量名称及符号表	III
第 1 章 哈尔滨工业大学研究生学位论文撰写规范	1
1.1 内容要求	1
1.1.1 题目	1
1.1.2 摘要与关键词	1
1.1.3 目录	2
1.1.4 论文正文	3
第 2 章 示例文档	4
2.1 关于数字	4
2.2 索引示例	5
2.3 术语排版举例	5
2.4 引用	5
2.5 定理和定义等	6
2.6 图片	6
2.6.1 博士毕业论文双语题注	6
2.6.2 本硕论文题注	7
2.6.3 并排图和子图	7
2.7 如何做出符合规范的漂亮的图	13
2.7.1 Tikz 作图举例	13
2.7.2 R 作图	13
2.8 表格	13
2.8.1 普通表格的绘制方法	14
2.8.2 长表格的绘制方法	15

2.8.3 列宽可调表格的绘制方法	16
2.9 公式	18
2.10 其他杂项	18
2.10.1 右翻页	18
2.10.2 算法	18
2.10.3 脚注	20
2.10.4 源码	20
2.10.5 思源宋体	20
2.10.6 专业绘图工具	20
2.10.7 术语词汇管理	20
2.10.8 T _E X 源码编辑器	20
2.10.9 L ^A T _E X 排版重要原则	21
2.11 关于捐助	21
第 3 章 哈尔滨工业大学研究生学位论文撰写规范	22
3.1 内容要求	22
3.1.1 题目	22
3.1.2 摘要与关键词	22
3.1.3 目录	23
3.1.4 论文正文	24
结 论	25
参考文献	26
附录 A 带章节的附录	27
A.1 附录节的内容	27
附录 B 这个星球上最好的免费 Linux 软件列表	28
B.1 系统	28
B.1.1 hifvwm 的优点	28
B.2 其他	28
B.3 vim	29
攻读硕士学位期间发表的论文及其他成果	30
索引	31
哈尔滨工业大学学位论文原创性声明和使用权限	32

致 谢	33
个人简历	34

第 1 章 哈尔滨工业大学研究生学位论文 撰写规范

研究生学位论文是研究生科学研究工作的全面总结，是描述其研究成果、代表其研究水平的重要学术文献资料，是申请和授予相应学位的基本依据。学位论文撰写是研究生培养过程的基本训练之一，必须按照确定的规范认真执行。研究生应严肃认真地撰写学位论文，指导教师应加强指导，严格把关。

学位论文撰写应实事求是，杜绝造假和抄袭等行为；应符合国家及各专业部门制定的有关标准，符合汉语语法规则。硕士和博士学位论文，除在字数、理论研究的深度及创造性成果等方面的要求不同外，撰写规范要求基本一致。人文与社会科学、管理学科可在本撰写规范的基础上补充制定专业的学术规范。

1.1 内容要求

1.1.1 题目

题目应以简明的词语，恰当、准确、科学地反映论文最重要的特定内容（一般不超过 25 字），应中英文对照。题目通常由名词性短语构成，不能含有标点符号；应尽量避免使用不常用的缩略词、首字母缩写字、字符、代号和公式等。

如题目内容层次很多，难以简化时，可采用题目和副题目相结合的方法。题目与副题目字数之和不应超过 35 字，中文的题目与副题目之间用破折号相连，英文则用冒号相连。副题目起补充、阐明题目的作用。题目和副题目在整篇学位论文中的不同地方出现时，应保持一致。

1.1.2 摘要与关键词

1.1.2.1 摘要

摘要是论文内容的高度概括，应具有独立性和自含性，即不阅读论文的全文，就能通过摘要了解整个论文的必要信息。摘要应包括本论文研究的目的、理论与

实际意义、主要研究内容、研究方法等，重点突出研究成果和结论。

摘要的内容要完整、客观、准确，应做到不遗漏、不拔高、不添加。摘要应按层次逐段简要写出，避免将摘要写成目录式的内容介绍。摘要在叙述研究内容、研究方法和主要结论时，除作者的价值和经验判断可以使用第一人称外，一般使用第三人称，采用“分析了……原因”、“认为……”、“对……进行了探讨”等记述方法进行描述。避免主观性的评价意见，避免对背景、目的、意义、概念和一般性（常识性）理论叙述过多。

摘要需采用规范的名词术语（包括地名、机构名和人名）。对个别新术语或无中文译文的术语，可用外文或在中文译文后加括号注明外文。摘要中不宜使用公式、化学结构式、图表、非常用的缩写词和非公知公用的符号与术语，不标注引用文献编号。

博士学位论文摘要应包括以下几个方面的内容：

（1）论文的研究背景及目的。简洁准确地交代论文的研究背景与意义、相关领域的研究现状、论文所针对的关键科学问题，使读者把握论文选题的必要性和重要性。此部分介绍不宜写得过多，一般不多于 400 字。

（2）论文的主要研究内容。介绍论文所要解决核心问题开展的主要研究工作以及研究方法或研究手段，使读者可以了解论文的研究思路、研究方案、研究方法或手段的合理性与先进性。

（3）论文的主要创新成果。简要阐述论文的新思想、新观点、新技术、新方法、新结论等主要信息，使读者可以了解论文的创新性。

（4）论文成果的理论 and 实际意义。客观、简要地介绍论文成果的理论 and 实际意义，使读者可以快速获得论文的学术价值。

1.1.2.2 关键词

关键词是供检索用的主题词条。关键词应集中体现论文特色，反映研究成果的内涵，具有语义性，在论文中有明确的出处，并应尽量采用《汉语主题词表》或各专业主题词表提供的规范词，应列取 3~6 个关键词，按词条的外延层次从大到小排列。

1.1.3 目录

论文中各章节的顺序排列表，包括论文中全部章、节、条三级标题及其页码。

1.1.4 论文正文

论文正文包括绪论、论文主体及结论等部分。

1.1.4.1 绪论

绪论一般作为第 1 章。绪论应包括：本研究课题的来源、背景及其理论意义与实际意义；国内外与课题相关研究领域研究进展及成果、存在的不足或有待深入研究的问题，归纳出将要开展研究的理论分析框架、研究内容、研究程序和方法。

绪论部分要注意对论文所引用国内外文献的准确标注。绪论的主要研究内容的撰写宜使用将来时态，切忌将论文目录直接作为研究内容。

1.1.4.2 论文主体

论文主体是学位论文的主要部分，应该结构严谨，层次清晰，重点突出，文字简练、通顺。论文各章之间应该前后关联，构成一个有机的整体。论文给出的数据必须真实可靠，推理正确，结论明确，无概念性和科学性错误。对于科学实验、计算机仿真的条件、实验过程、仿真过程等需加以叙述，避免直接给出结果、曲线和结论。引用他人研究成果或采用他人成说时，应注明出处，不得将其与本人提出的理论分析混淆在一起。

论文主体各章后应有一节“本章小结”，实验方法或材料等章节可不写“本章小结”。各章小结是对各章研究内容、方法与成果的简洁准确的总结与概括，也是论文最后结论的依据。

1.1.4.3 结论

结论作为学位论文正文的组成部分，单独排写，不加章标题序号，不标注

第 2 章 示例文档

这是 hiThesis 的示例文档，基本上覆盖了模板中所有格式的设置。建议大家在使用模板之前，除了阅读《hiThesis 哈尔滨工业大学学位论文模板》^①，本示例文档也最好能看一看。此示例文档尽量使用到所有的排版格式，然而对于一些不在我工规范中规定的文档，理论上是由用户自由发挥，这里不给出样例。需要另行载入的宏包和自定义命令在文件 ‘hithesis.sty’ 中有示例，这里不列举。

2.1 关于数字

按《关于出版物上数字用法的试行规定》（1987 年 1 月 1 日国家语言文字工作委员会等 7 个单位公布），除习惯用中文数字表示的以外，一般数字均用阿拉伯数字。（1）公历的世纪、年代、年、月、日和时刻一律用阿拉伯数字，如 20 世纪，80 年代，4 时 3 刻等。年号要用四位数，如 1989 年，不能用 89 年。（2）记数与计算（含正负整数、分数、小数、百分比、约数等）一律用阿拉伯数字，如 $3/4$ ，4.5（3）一个数值的书写形式要照顾到上下文。不是出现在一组表示科学计量和具有统计意义数字中的一位数可以用汉字，如一个人，六条意见。星期几一律用汉字，如星期六。邻近两个数字并列连用，表示概数，应该用汉字数字，数字间不用顿号隔开，如三五天，七八十种，四十五六岁，一千七八百元等。（4）数字作为词素构成定型的词、词组、惯用语、缩略语等应当使用汉字。如二倍体，三叶虫，第三世界，“七五”规划，相差十万八千里等。（5）5 位以上的数字，尾数零多的，可改写为以万、亿为单位的数。一般情况下不得以十、百、千、十万、百万、千万、十亿、百亿、千亿作为单位。如 345 000 000 公里可改写为 3.45 亿公里或 34 500 万公里，但不能写为 3 亿 4 500 万公里或 3 亿 4 千 5 百万公里。（6）数字的书写不必每格一个数码，一般每两数码占一格，数字间分节不用分位号“，”，凡 4 位或 4 位以上的数都从个位起每 3 位数空半个数码（1/4 汉字）。“3 000 000”，不要写成“3,000,000”，小数点后的数从小数点起向右按每三位一组分节。一个用阿拉伯数字书写的多位数不能从数字中间转行。（7）数量的增加或减少要注意下列

^① 即 hithesis.pdf 文件

用词的概念：1) 增加为（或增加到）过去的二倍，即过去为一，现在为二；2) 增加（或增加了）二倍，即过去为一，现在为三；3) 超额 80 应特别注意在表达数字减小时，不宜用倍数，而应采用分数。如减少为原来的 $1/2$ ， $1/3$ 等。

2.2 索引示例

为便于检索文中内容，可编制索引置于论文之后（根据需要决定是否设置）。索引以论文中的专业词语为检索线索，指出其相关内容的所在页码。索引用中、英两种文字书写，中文在前。中文按各词汉语拼音第一个字母排序，英文按该词第一个英文字母排序。

2.3 术语排版举例

术语的定义和使用可以结合索引，灵活使用。例如，树结构折簇过程（Tree-structured Stick-breaking process）是一种应用于狄利克雷过程抽样的算法。下次出现将是另一种格式：树结构折簇过程。还可以切换单复数例如：SCNAs (体细胞拷贝数变异 (Somatic copy number alternation, SCNA))，下次出现为：SCNAs。此处体现了 L^AT_EX 格式内容分离的优势。

2.4 引用

引文标注遵照 GB/T7714-2005，采用顺序编码制。正文中引用文献的标示应置于所引内容最后一个字的右上角，所引文献编号用阿拉伯数字置于方括号 “[]” 中，用小 4 号字体的上角标。要求：

(1) 引用单篇文献时，如“二次铣削^[1]”。

(2) 同一处引用多篇文献时，各篇文献的序号在方括号内全部列出，各序号间用“;”，如遇连续序号，可标注讷序号。如，…形成了多种数学模型^[1,2]…注意此处添加中文空格 [1, 2]，可以在 cfg 文件中修改空格类型。

(3) 多次引用同一文献时，在文献序号的 “[]” 后标注引文页码。如，…间质细胞 CAMP 含量测定^{[2]100-197}…。…含量测定方法规定^{[2]92}…。

(4) 当提及的参考文献为文中直接说明时，则用小 4 号字与正文排齐，如“由文献 [3] 可知”

2.5 定理和定义等

定理 2.1^[1] 宇宙大爆炸是一种爆炸。

定义 2.1（霍金） 宇宙大爆炸是一种爆炸。

假设 2.1 宇宙大爆炸是一种爆炸。

引理 2.1 宇宙大爆炸是一种爆炸。

推论 2.1 宇宙大爆炸是一种爆炸。

练习 2.1 宇宙大爆炸是一种爆炸。

问题 2.1 (Albert Einstein) 宇宙大爆炸是一种爆炸。

注释 2.1 宇宙大爆炸是一种爆炸。

公理 2.1（爱因斯坦） 宇宙大爆炸是一种爆炸。

猜想 2.1 宇宙大爆炸是一种爆炸。

2.6 图片

图应有自明性。插图应与文字紧密配合,文图相符,内容正确。选图要力求精练,插图、照片应完整清晰。机械工程图:采用第一角投影法,严格按照 GB4457 GB131-83《机械制图》标准规定。数据流程图、程序流程图、系统流程图等按 GB1526-89 标准规定。电气图:图形符号、文字符号等应符合附录 3 所列有关标准的规定。流程图:必须采用结构化程序并正确运用流程框图。对无规定符号的图形应采用该行业的常用画法。坐标图的坐标线均用细实线,粗细不得超过图中曲线;有数字标注的坐标图,必须注明坐标单位。照片图要求主题和主要显示部分的轮廓鲜明,便于制版。如用放大或缩小的复制品,必须清晰,反差适中。照片上应有表示目的物尺寸的标度。引用文献中的图时,除在正文文字中标注参考文献序号以外,还必须在中、英文表题的右上角标注参考文献序号。

2.6.1 博士毕业论文双语题注

每个图均应有图题(由图序和图名组成),图题不宜有标点符号,图名在图序之后空 1 个半角字符排写。图序按章编排,如第 1 章第一个插图的图号为“图 1-1”。图题置于图下,硕士论文只用中文,博士论文用中、英两种文字,居中书写,中文在上,要求中文用宋体 5 号字,英文用 Times New Roman 5 号字。有图注或其它说明时应置于图题之上。引用图应注明出处,在图题右上角加引用文献号。图中



图 2-1 打高尔夫球的人（博士论文双语题注）

Fig.2-1 The person playing golf (Doctoral thesis)

若有分图时，分图题置于分图之下或图题之下，可以只用中文书写，分图号用 a)、b) 等表示。图中各部分说明应采用中文（引用的外文图除外）或数字符号，各项文字说明置于图题之上（有分图时，置于分图题之上）。图中文字用宋体、Times New Roman 字体，字号尽量采用 5 号字（当字数较多时可用小 5 号字，以清晰表达为原则，但在一个插图内字号要统一）。同一图内使用文字应统一。图表中物理量、符号用斜体。

2.6.2 本硕论文题注

2.6.3 并排图和子图

2.6.3.1 并排图

使用并排图时，需要注意对齐方式。默认情况是中部对齐。这里给出中部对齐、顶部对齐、图片底部对齐三种常见方式。其中，底部对齐方式有一个很巧妙的方式，将长度比较小的图放在左面即可。

2.6.3.2 子图

注意：子图题注也可以只用中文。规范规定“分图题置于分图之下或图题之下”，但没有给出具体的格式要求。没有要求的另外一个说法就是“无论什么格式都不对”。所以只有在一个图中有标注“a)、b)”，无法使用\subfigure的情况下，




图 2-2 打高尔夫球的人，硕士论文要求只用汉语




图 2-3 打高尔夫球的人
Fig.2-3 The person playing golf




图 2-4 打高尔夫球的人。注意，这里默认居中
Fig.2-4 The person playing golf. Please note that, it is vertically center aligned by default.

使用最后一个图例中的格式设置方法，否则不要使用。为了应对“无论什么格式都不对”，这个子图图题使用“minipage”和“description”环境，宽度，对齐方式可以按照个人喜好自由设置，是否使用双语子图图题也可以自由设置。



图 2-5 打高尔夫球的人
Fig.2-5 The person playing golf



图 2-6 打高尔夫球的人。注意，此图是顶部对齐
Fig.2-6 The person playing golf. Please note that, it is vertically top aligned.



图 2-7 打高尔夫球的人。注意，此图对齐方式是图片底部对齐
Fig.2-7 The person playing golf. Please note that, it is vertically bottom aligned for figure.



图 2-8 打高尔夫球的人
Fig.2-8 The person playing golf



a) 打高尔夫球的人 1
a) The person playing golf



b) 打高尔夫球的人 2
b) The person playing golf



c) 打高尔夫球的人 3
c) The person playing golf



d) 打高尔夫球的人 4。注意，规范中没有明确规定要悬挂缩进、最后一行居中。
d) The person playing golf. Here, 'hang indent' and 'center last line' are not stipulated in the regulation.

图 2-9 打高尔夫球的人
Fig.2-9 The person playing gol



a) 打高尔夫球的人 1
a) The person playing golf



b) 打高尔夫球的人 2
b) The person playing golf

注意：这里是中文图注添加位置（我工要求，图注在图题之上）。
图 2-10 打高尔夫球的人。注意，此处我工有另外一处要求，子图图题可以位于主图题之下。但由于没有明确说明位于下方具体是什么格式，所以这里不给出举例。

Fig. 2-10 The person playing golf. Please note that, although it is appropriate to put subfigures' captions under this caption as stipulated in regulation, but its format is not clearly stated.




图 2-11 打高尔夫球球的人（博士论文双语题注）

Fig.2-11 The person playing golf (Doctoral thesis)

a) 子图图题

b) 子图图题

b) Subfigure caption

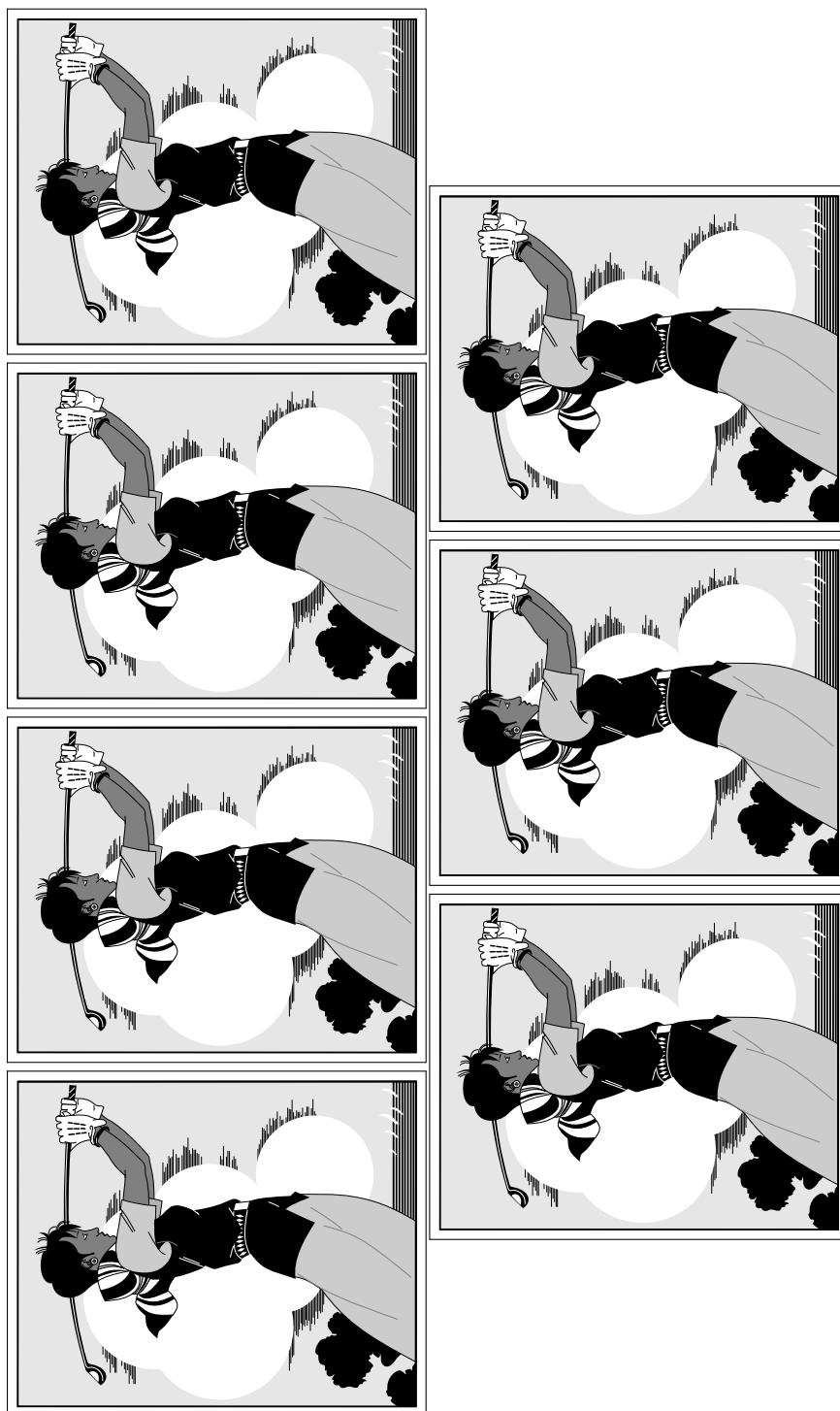


图 2-12 打高尔夫球的人（非规范要求）
Fig.2-12 The person playing golf (Not stated in the regulation)

如果不想让图片浮动到下一章节，那么在此处使用`\clearpage`命令。

2.7 如何做出符合规范的漂亮的图

关于作图工具在后文2.10.6中给出一些作图工具的介绍，此处不多言。此处以 R 语言和 Tikz 为例说明如何做出符合规范的图。

2.7.1 Tikz 作图举例

使用 Tikz 作图核心思想是把格式、主题、样式与内容分离，定义在全局中。注意字体设置可以有两种选择，如何字少，用五号字，字多用小五。使用 Tikz 作图不会出现字体问题，字体会自动与正文一致。

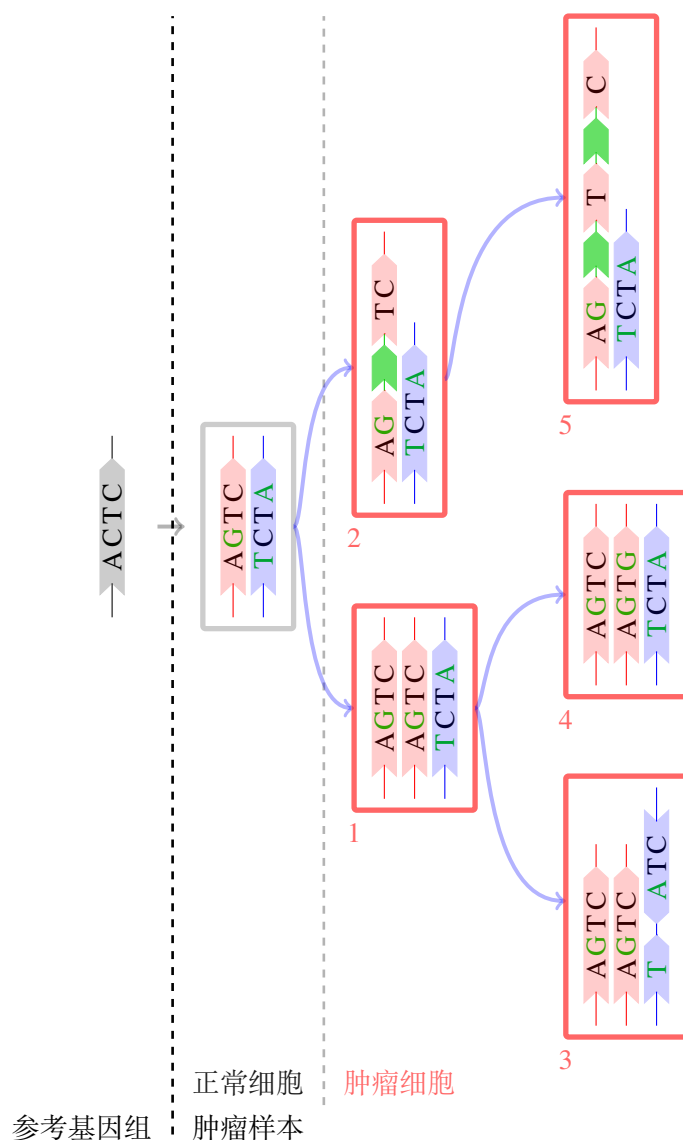
2.7.2 R 作图

R 是一种极具有代表性的典型的作图工具，应用广泛。与 Tikz 图 2-13 不同，R 作图分两种情况：（1）可以转换为 Tikz 码；（2）不可转换为 Tikz 码。第一种情况图形简单，图形中不含有很多数据点，使用 R 语言中的 Tikz 包即可。第二种情况是图形复杂，含有海量数据点，这时候不要转成 Tikz 矢量图，这会使得论文体积巨大。推荐使用 pdf 或 png 非矢量图形。使用非矢量图形时要注意选择好字号（五号或小五），和字体（宋体、新罗马）然后选择生成图形大小，注意此时在正文中使用`\includegraphics`命令导入时，不要像导入矢量图那样控制图形大小，使用图形的原本的宽度和高度，这样就确保了非矢量图形中的文字与正文一致了。

为了控制 HiThesis 的大小，此处不给出具体举例，

2.8 表格

表应有自明性。表格不加左、右边线。表的编排建议采用国际通行的三线表。表中文字用宋体 5 号字。每个表格均应有表题（由表序和表名组成）。表序一般按章编排，如第 1 章第一个插表的序号为“表 1-1”等。表序与表名之间空一格，表名中不允许使用标点符号，表名后不加标点。表题置于表上，硕士学位论文只用中文，博士学位论文用中、英文两种文字居中排写，中文在上，要求中文用宋体 5 号字，英文用新罗马字体 5 号字。表头设计应简单明了，尽量不用斜线。表头中可采用化学符号或物理量符号。



图中，带有箭头的淡蓝色箭头表示肿瘤子种群的进化方向。一般地，从肿瘤组织中取用于进行二代测序的样本中含有一定程度的正常细胞污染，因此肿瘤的样本中含有正常细胞和肿瘤细胞。每一个子种群的基因组的模拟过程是把生殖细胞变异和体细胞变异加入到参考基因组中。

图 2-13 肿瘤组织中各个子种群的进化示意图

Fig.2-13 The diagram of tumor subpopulation evolution process

2.8.1 普通表格的绘制方法

表格应具有三线表格式，因此需要调用 `booktabs` 宏包，其标准格式如表 2-1 所示。全表如用同一单位，则将单位符号移至表头右上角，加圆括号。表中数据应准确无误，书写清楚。数字空缺的格内加横线“-”（占 2 个数字宽度）。表内文字或数字上、下或左、右相同时，采用通栏处理方式，不允许用“/”、“同上”之类

表 2-1 符合研究生院绘图规范的表格

Table 2-1 Table in agreement of the standard from graduate school

$D(\text{in})$	$P_u(\text{lbs})$	$u_u(\text{in})$	β	$G_f(\text{psi.in})$
5	269.8	0.000674	1.79	0.04089
10	421.0	0.001035	3.59	0.04089
20	640.2	0.001565	7.18	0.04089

的写法。表内文字说明，起行空一格、转行顶格、句末不加标点。如某个表需要转页接排，在随后的各页上应重复表的编号。编号后加“（续表）”，表题可省略。续表应重复表头。

2.8.2 长表格的绘制方法

长表格是当表格在当前页排不下而需要转页接排的情况下所采用的一种表格环境。若长表格仍按照普通表格的绘制方法来获得，其所使用的table浮动环境无法实现表格的换页接排功能，表格下方过长部分会排在表格第1页的页脚以下。为了能够实现长表格的转页接排功能，需要调用longtable宏包，由于长表格是跨页的文本内容，因此只需要单独的longtable环境，所绘制的长表格的格式如表2-4所示。

注意，长表格双语标题的格式。

表 2-2 中国省级行政单位一览

Table 2-2 Overview of the provincial administrative unit of China

名称	简称	省会或首府
北京市	京	北京
天津市	津	天津
河北省	冀	石家庄市
山西省	晋	太原市
内蒙古自治区	蒙	呼和浩特市
辽宁省	辽	沈阳市
吉林省	吉	长春市
黑龙江省	黑	哈尔滨市
上海市	沪/申	上海
江苏省	苏	南京市
浙江省	浙	杭州市
安徽省	皖	合肥市

表 2-2（续表）

名称	简称	省会或首府
福建省	闽	福州市
江西省	赣	南昌市
山东省	鲁	济南市
河南省	豫	郑州市
湖北省	鄂	武汉市
湖南省	湘	长沙市
广东省	粤	广州市
广西壮族自治区	桂	南宁市
海南省	琼	海口市
重庆市	渝	重庆
四川省	川/蜀	成都市
贵州省	黔/贵	贵阳市
云南省	云/滇	昆明市
西藏自治区	藏	拉萨市
陕西省	陕/秦	西安市
甘肃省	甘/陇	兰州市
青海省	青	西宁市
宁夏回族自治区	宁	银川市
新疆维吾尔自治区	新	乌鲁木齐市
香港特别行政区	港	香港
澳门特别行政区	澳	澳门
台湾省	台	台北市

此长表格 2-4 第 2 页的标题“编号（续表）”和表头是通过代码自动添加上去的，无需人工添加，若表格在页面中的竖直位置发生了变化，长表格在第 2 页及之后各页的标题和表头位置能够始终处于各页的最顶部，也无需人工调整， \LaTeX 系统的这一优点是 word 等软件所无法比拟的。

2.8.3 列宽可调表格的绘制方法

论文中能用到列宽可调表格的情况共有两种，一种是当插入的表格某一单元格内容过长以至于一行放不下的情况，另一种是当对公式中首次出现的物理量符号进行注释的情况，这两种情况都需要调用 `tabularx` 宏包。下面将分别对这两种情

况下可调表格的绘制方法进行阐述。

2.8.3.1 表格内某单元格内容过长的情况

首先给出这种情况下的一个例子如表 2-2 所示。tabularx 环境共有两个必选参

表 2-3 最小的三个正整数的英文表示法

Table2-3 The English construction of the smallest three positive integral numbers

Value	Name	Alternate names, and names for sets of the given size
1	One	ace, single, singleton, unary, unit, unity
2	Two	binary, brace, couple, couplet, distich, deuce, double, doubleton, duad, duality, duet, duo, dyad, pair, snake eyes, span, twain, twosome, yoke
3	Three	deuce-ace, leash, set, tercet, ternary, ternion, terzetto, threesome, tierce, trey, triad, trine, trinity, trio, triplet, troika, hat-trick

数：第 1 个参数用来确定表格的总宽度，第 2 个参数用来确定每列格式，其中标为 X 的项表示该列的宽度可调，其宽度值由表格总宽度确定。标为 X 的列一般选为单元格内容过长而无法置于一行的列，这样使得该列内容能够根据表格总宽度自动分行。若列格式中存在不止一个 X 项，则这些标为 X 的列的列宽相同，因此，一般不将内容较短的列设为 X。标为 X 的列均为左对齐，因此其余列一般选为 l（左对齐），这样可使得表格美观，但也可以选为 c 或 r。

2.8.3.2 对物理量符号进行注释的情况

为使得对公式中物理量符号注释的转行与破折号“——”后第一个字对齐，此处最好采用表格环境。此表格无任何线条，左对齐，且在破折号处对齐，一共有“式中”二字、物理量符号和注释三列，表格的总宽度可选为文本宽度，因此应该采用 tabularx 环境。由 tabularx 环境生成的对公式中物理量符号进行注释的公式如式 (2-1) 所示。

$$\ddot{\rho} - \frac{\mu}{R_t^3} \left(3\mathbf{R}_t \frac{\mathbf{R}_t \rho}{R_t^2} - \rho \right) = \mathbf{a} \quad (2-1)$$

式中 ρ ——追踪飞行器与目标飞行器之间的相对位置矢量；
 $\ddot{\rho}$ ——追踪飞行器与目标飞行器之间的相对加速度；
 \mathbf{a} ——推力所产生的加速度；
 \mathbf{R}_t ——目标飞行器在惯性坐标系中的位置矢量；
 ω_t ——目标飞行器的轨道角速度；
 \mathbf{g} ——重力加速度， $= \frac{\mu}{R_t^3} \left(3\mathbf{R}_t \frac{\mathbf{R}_t \rho}{R_t^2} - \rho \right) = \omega_t^2 \frac{R_t}{p} \left(3\mathbf{R}_t \frac{\mathbf{R}_t \rho}{R_t^2} - \rho \right)$ ，这里 p 是目标飞行器的轨道半通径。

由此方法生成的注释内容应紧邻待注释公式并置于其下方，因此不能将代码放入 `table` 浮动环境中。但此方法不能实现自动转页接排，可能会在当前页剩余空间不够时，全部移动到下一页而导致当前页出现很大空白。因此在需要转页处理时，还请您手动将需要转页的代码放入一个新的 `tabularx` 环境中，将原来的一个 `tabularx` 环境拆分为两个 `tabularx` 环境。

2.8.3.3 排版横版表格的举例

2.9 公式

与正常 \LaTeX 使用方法一致，此处略。关于公式中符号样式的定义在 ‘`hithesis.sty`’ 有示例。

2.10 其他杂项

2.10.1 右翻页

对于双面打印的论文，强制使每章的标题页出现右手边为右翻页。规范中没有明确规定是否是右翻页打印。模板给出了右翻页选项。为了应对用户的个人喜好，在希望设置成右翻页的位置之前添加 `\cleardoublepage` 命令即可。

2.10.2 算法

我工算法有以下几大特点。

- (1) 算法不在规范中要求。
- (2) 算法常常被使用（至少计算机学院）。
- (3) 格式乱，甚至出现了每个实验室的格式要求都不一样。

此处不给出示例，因为没法给，在 <https://github.com/dustincys/PlutoThesis> 的

表 2-4 不在规范中规定的横版表格
Table 2-4 A table style which is not stated in the regulation

$D(\text{in})$	$P_u(\text{lbs})$	$u_u(\text{in})$	β	$G_f(\text{psi.in})$
5	269.8	0.000674	1.79	0.04089
10	421.0	0.001035	3.59	0.04089
20	640.2	0.001565	7.18	0.04089

readme 文件中有不同实验室算法要求说明。

2.10.3 脚注

不在再规范^①中要求，模板默认使用清华大学的格式。

2.10.4 源码

也不在再规范中要求。如果有需要最好使用 `minted` 包，但在编译的时候需要添加 “-shell-escape” 选项且安装 `pygmentize` 软件，这些不在模板中默认载入，如果需要自行载入。

2.10.5 思源宋体

如果要使用思源字体，需要思源字体的定义文件，此文件请到模板的开发版网址 `github: https://github.com/dustincys/hithesis` 或者 `oschia: https://git.oschina.net/dustincys/hithesis` 处下载。

2.10.6 专业绘图工具

推荐使用 `tikz` 包，使用 `tikz` 源码绘图的好处是，图片中的字体与正文中的字体一致。具体如何使用 `tikz` 绘图不属于模板范畴。`tikz` 适合用来画不需要大量实验数据支撑示意图。但 `R` 语言等专业绘图工具具有画出各种、专业、复杂的数据图。`R` 语言中有 `tikz` 包，能自动生成 `tikz` 码，这样 `tikz` 几乎无所不能。对于排版有极致追求的小伙伴，可以参考 `http://www.texample.net/tikz/resources/` 中所列工具，几乎所有作图软件所作的图形都可转成 `tikz`，然后可以自由的在 `tikz` 中修改图中内容，定义字体等等。实现前文窝工规范中要求的图中字体的一致性的终极目标。

2.10.7 术语词汇管理

推荐使用 `glossaries` 包管理术语、缩略语，可以自动生成首次全写，非首次缩写。

2.10.8 T_EX 源码编辑器

推荐：（1）付费软件 `Winedt`；（2）免费软件 `kile`；（3）`vim` 或 `emaces` 或 `sublime`

^① 规范是指《哈尔滨工业大学研究生学位论文撰写规范》和《哈尔滨工业大学本科生毕业论文撰写规范》

等神级编译器（需要配置）。

2.10.9 L^AT_EX 排版重要原则

格式和内容分离是 L^AT_EX 最大优势，所有多次出现的内容、样式等等都可以定义为简单命令、环境。这样的好处是方便修改、管理。例如，如果想要把所有的表示向量的符号由粗体 `\mathbf` 变换到花体 `\mathcal`，只需修改该格式的命令的定义部分，不需要像 MS word 那样处处修改。总而言之，使用自定义命令和环境才是正确的使用 L^AT_EX 的方式。

2.11 关于捐助

各位刀客和大侠如用的嗨，要解囊相助，请参照图 ?? 中提示操作（二维码被矢量化后之后去除了头像等冗余无用的部分~）。



图 2-14 捐助，注意此处是子图只用汉语图题的形式，我工规定可以不用英语图题
Fig. 2-14 Donation, please note that it is OK to use Chinese caption only

第 3 章 哈尔滨工业大学研究生学位论文 撰写规范

研究生学位论文是研究生科学研究工作的全面总结，是描述其研究成果、代表其研究水平的重要学术文献资料，是申请和授予相应学位的基本依据。学位论文撰写是研究生培养过程的基本训练之一，必须按照确定的规范认真执行。研究生应严肃认真地撰写学位论文，指导教师应加强指导，严格把关。

学位论文撰写应实事求是，杜绝造假和抄袭等行为；应符合国家及各专业部门制定的有关标准，符合汉语语法规则。硕士和博士学位论文，除在字数、理论研究的深度及创造性成果等方面的要求不同外，撰写规范要求基本一致。人文与社会科学、管理学科可在本撰写规范的基础上补充制定专业的学术规范。

3.1 内容要求

3.1.1 题目

题目应以简明的词语，恰当、准确、科学地反映论文最重要的特定内容（一般不超过 25 字），应中英文对照。题目通常由名词性短语构成，不能含有标点符号；应尽量避免使用不常用的缩略词、首字母缩写字、字符、代号和公式等。

如题目内容层次很多，难以简化时，可采用题目和副题目相结合的方法。题目与副题目字数之和不应超过 35 字，中文的题目与副题目之间用破折号相连，英文则用冒号相连。副题目起补充、阐明题目的作用。题目和副题目在整篇学位论文中的不同地方出现时，应保持一致。

3.1.2 摘要与关键词

3.1.2.1 摘要

摘要是论文内容的高度概括，应具有独立性和自含性，即不阅读论文的全文，就能通过摘要了解整个论文的必要信息。摘要应包括本论文研究的目的、理论与

实际意义、主要研究内容、研究方法等，重点突出研究成果和结论。

摘要的内容要完整、客观、准确，应做到不遗漏、不拔高、不添加。摘要应按层次逐段简要写出，避免将摘要写成目录式的内容介绍。摘要在叙述研究内容、研究方法和主要结论时，除作者的价值和经验判断可以使用第一人称外，一般使用第三人称，采用“分析了……原因”、“认为……”、“对……进行了探讨”等记述方法进行描述。避免主观性的评价意见，避免对背景、目的、意义、概念和一般性（常识性）理论叙述过多。

摘要需采用规范的名词术语（包括地名、机构名和人名）。对个别新术语或无中文译文的术语，可用外文或在中文译文后加括号注明外文。摘要中不宜使用公式、化学结构式、图表、非常用的缩写词和非公知公用的符号与术语，不标注引用文献编号。

博士学位论文摘要应包括以下几个方面的内容：

（1）论文的研究背景及目的。简洁准确地交代论文的研究背景与意义、相关领域的研究现状、论文所针对的关键科学问题，使读者把握论文选题的必要性和重要性。此部分介绍不宜写得过多，一般不多于 400 字。

（2）论文的主要研究内容。介绍论文所要解决核心问题开展的主要研究工作以及研究方法或研究手段，使读者可以了解论文的研究思路、研究方案、研究方法或手段的合理性与先进性。

（3）论文的主要创新成果。简要阐述论文的新思想、新观点、新技术、新方法、新结论等主要信息，使读者可以了解论文的创新性。

（4）论文成果的理论 and 实际意义。客观、简要地介绍论文成果的理论 and 实际意义，使读者可以快速获得论文的学术价值。

3.1.2.2 关键词

关键词是供检索用的主题词条。关键词应集中体现论文特色，反映研究成果的内涵，具有语义性，在论文中有明确的出处，并应尽量采用《汉语主题词表》或各专业主题词表提供的规范词，应列取 3~6 个关键词，按词条的外延层次从大到小排列。

3.1.3 目录

论文中各章节的顺序排列表，包括论文中全部章、节、条三级标题及其页码。

3.1.4 论文正文

论文正文包括绪论、论文主体及结论等部分。

3.1.4.1 绪论

绪论一般作为第 1 章。绪论应包括：本研究课题的来源、背景及其理论意义与实际意义；国内外与课题相关研究领域研究进展及成果、存在的不足或有待深入研究的问题，归纳出将要开展研究的理论分析框架、研究内容、研究程序和方法。

绪论部分要注意对论文所引用国内外文献的准确标注。绪论的主要研究内容的撰写宜使用将来时态，切忌将论文目录直接作为研究内容。

3.1.4.2 论文主体

论文主体是学位论文的主要部分，应该结构严谨，层次清晰，重点突出，文字简练、通顺。论文各章之间应该前后关联，构成一个有机的整体。论文给出的数据必须真实可靠，推理正确，结论明确，无概念性和科学性错误。对于科学实验、计算机仿真的条件、实验过程、仿真过程等需加以叙述，避免直接给出结果、曲线和结论。引用他人研究成果或采用他人成说时，应注明出处，不得将其与本人提出的理论分析混淆在一起。

论文主体各章后应有一节“本章小结”，实验方法或材料等章节可不写“本章小结”。各章小结是对各章研究内容、方法与成果的简洁准确的总结与概括，也是论文最后结论的依据。

3.1.4.3 结论

结论作为学位论文正文的组成部分，单独排写，不加章标题序号，不标注

第 4 章 哈尔滨工业大学研究生学位论文 撰写规范

研究生学位论文是研究生科学研究工作的全面总结，是描述其研究成果、代表其研究水平的重要学术文献资料，是申请和授予相应学位的基本依据。学位论文撰写是研究生培养过程的基本训练之一，必须按照确定的规范认真执行。研究生应严肃认真地撰写学位论文，指导教师应加强指导，严格把关。

学位论文撰写应实事求是，杜绝造假和抄袭等行为；应符合国家及各专业部门制定的有关标准，符合汉语语法规则。硕士和博士学位论文，除在字数、理论研究的深度及创造性成果等方面的要求不同外，撰写规范要求基本一致。人文与社会科学、管理学科可在本撰写规范的基础上补充制定专业的学术规范。

4.1 内容要求

4.1.1 题目

题目应以简明的词语，恰当、准确、科学地反映论文最重要的特定内容（一般不超过 25 字），应中英文对照。题目通常由名词性短语构成，不能含有标点符号；应尽量避免使用不常用的缩略词、首字母缩写字、字符、代号和公式等。

如题目内容层次很多，难以简化时，可采用题目和副题目相结合的方法。题目与副题目字数之和不应超过 35 字，中文的题目与副题目之间用破折号相连，英文则用冒号相连。副题目起补充、阐明题目的作用。题目和副题目在整篇学位论文中的不同地方出现时，应保持一致。

4.1.2 摘要与关键词

4.1.2.1 摘要

摘要是论文内容的高度概括，应具有独立性和自含性，即不阅读论文的全文，就能通过摘要了解整个论文的必要信息。摘要应包括本论文研究的目的、理论与

实际意义、主要研究内容、研究方法等，重点突出研究成果和结论。

摘要的内容要完整、客观、准确，应做到不遗漏、不拔高、不添加。摘要应按层次逐段简要写出，避免将摘要写成目录式的内容介绍。摘要在叙述研究内容、研究方法和主要结论时，除作者的价值和经验判断可以使用第一人称外，一般使用第三人称，采用“分析了……原因”、“认为……”、“对……进行了探讨”等记述方法进行描述。避免主观性的评价意见，避免对背景、目的、意义、概念和一般性（常识性）理论叙述过多。

摘要需采用规范的名词术语（包括地名、机构名和人名）。对个别新术语或无中文译文的术语，可用外文或在中文译文后加括号注明外文。摘要中不宜使用公式、化学结构式、图表、非常用的缩写词和非公知公用的符号与术语，不标注引用文献编号。

博士学位论文摘要应包括以下几个方面的内容：

（1）论文的研究背景及目的。简洁准确地交代论文的研究背景与意义、相关领域的研究现状、论文所针对的关键科学问题，使读者把握论文选题的必要性和重要性。此部分介绍不宜写得过多，一般不多于 400 字。

（2）论文的主要研究内容。介绍论文所要解决核心问题开展的主要研究工作以及研究方法或研究手段，使读者可以了解论文的研究思路、研究方案、研究方法或手段的合理性与先进性。

（3）论文的主要创新成果。简要阐述论文的新思想、新观点、新技术、新方法、新结论等主要信息，使读者可以了解论文的创新性。

（4）论文成果的理论 and 实际意义。客观、简要地介绍论文成果的理论 and 实际意义，使读者可以快速获得论文的学术价值。

4.1.2.2 关键词

关键词是供检索用的主题词条。关键词应集中体现论文特色，反映研究成果的内涵，具有语义性，在论文中有明确的出处，并应尽量采用《汉语主题词表》或各专业主题词表提供的规范词，应列取 3~6 个关键词，按词条的外延层次从大到小排列。

4.1.3 目录

论文中各章节的顺序排列表，包括论文中全部章、节、条三级标题及其页码。

4.1.4 论文正文

论文正文包括绪论、论文主体及结论等部分。

4.1.4.1 绪论

绪论一般作为第 1 章。绪论应包括：本研究课题的来源、背景及其理论意义与实际意义；国内外与课题相关研究领域的研究进展及成果、存在的不足或有待深入研究的问题，归纳出将要开展研究的理论分析框架、研究内容、研究程序和方法。

绪论部分要注意对论文所引用国内外文献的准确标注。绪论的主要研究内容的撰写宜使用将来时态，切忌将论文目录直接作为研究内容。

4.1.4.2 论文主体

论文主体是学位论文的主要部分，应该结构严谨，层次清晰，重点突出，文字简练、通顺。论文各章之间应该前后关联，构成一个有机的整体。论文给出的数据必须真实可靠，推理正确，结论明确，无概念性和科学性错误。对于科学实验、计算机仿真的条件、实验过程、仿真过程等需加以叙述，避免直接给出结果、曲线和结论。引用他人研究成果或采用他人成说时，应注明出处，不得将其与本人提出的理论分析混淆在一起。

论文主体各章后应有一节“本章小结”，实验方法或材料等章节可不写“本章小结”。各章小结是对各章研究内容、方法与成果的简洁准确的总结与概括，也是论文最后结论的依据。

4.1.4.3 结论

结论作为学位论文正文的组成部分，单独排写，不加章标题序号，不标注

结 论

学位论文的结论作为论文正文的最后一章单独排写，但不加章标题序号。

结论应是作者在学位论文研究过程中所取得的创新性成果的概要总结，不能与摘要混为一谈。博士学位论文结论应包括论文的主要结果、创新点、展望三部分，在结论中应概括论文的核心观点，明确、客观地指出本研究内容的创新性成果（含新见解、新观点、方法创新、技术创新、理论创新），并指出今后进一步在本研究方向进行研究工作的展望与设想。对所取得的创新性成果应注意从定性和定量两方面给出科学、准确的评价，分（1）、（2）、（3）…条列出，宜用“提出了”、“建立了”等词叙述。

参考文献

- [1] Young-Shin Kang, Bum-Jin Park, Chang-Sun Yoo, et al. Ground test results of rotor governor and rate SAS for small tilt rotor UAV[C] // 2007 International Conference on Control, Automation and Systems. 2007 : 830-835.
- [2] Keyworth S, Wolfe S. UAVS for land use applications: UAVs in the civilian airspace institution of engineering and technology[C] // IET Seminar on UAVs in the Civilian Airspace. 2013 : 1-13.
- [3] Chu Y. Hi!Thesis!,Harbin Institue of Technology[J]. Github, 2017, 001(0001) : 000-999.

附录 A 带章节的附录

完整的附录内容，包含章节，公式，图表等

A.1 附录节的内容

这是附录的节的内容

附录中图的示例：



图 A-1 打高尔夫球的人

附录中公式的示例：

$$a = b \times c \quad (\text{A-1})$$

$$E = mc^2 \quad (\text{A-2})$$

附录 B 这个星球上最好的免费 Linux 软件列表

B.1 系统

FVWM 自从上世纪诞生以来，此星球最强大的窗口管理器。推荐基于 FVWM 的桌面设计 hifvwm：<https://github.com/dustincys/hifvwm>。

B.1.1 hifvwm 的优点

1. 即使打开上百个窗口也不会“蒙圈”。计算机性能越来越强大，窗口任务的管理必须要升级到打怪兽级别。
2. 自动同步 Bing 搜索主页的壁纸。每次电脑开机，午夜零点自动更新，用户也可以手动更新，从此审美再也不疲劳。
3. 切换窗口自动聚焦到最上面的窗口。使用键盘快捷键切换窗口时候，减少操作过程，自动聚焦到目标窗口。这一特性是虚拟窗口必须的人性化设计。
4. 类似 window 右下角的功能的最小化窗口来显示桌面的功能此处类似 win7/win10，实现在一个桌面之内操作多个任务。
5. 任务栏结合标题栏。采用任务栏和标题栏结合，节省空间。
6. 同类窗口切换。可以在同类窗口之内类似 alt-tab 的方式切换。
7.

B.2 其他

goldendict 星球最强大的桌面字典。

iodine，“HIT-WLAN + 锐捷”时代的福音。

aircrack，Wifi “安全性评估”工具。

ledger，前“金融区块链”时代最好的复式记账系统。

orgmode，最强大的笔记系统，从来没有之一。

坚果云，国内一款支持 WebDav 的云盘系统，国内真正的云盘没有之一。

mutt，“All mail clients suck. This one just sucks less.”

B.3 vim

实现中英文每一句一行，以及实现每一句折叠断行的简单正则式，tex 源码更加乖乖。

```
vnoremap <leader>fae J:s /[.!?]\ zs\s \+/\=" r". matchstr( getline ('.') , '^s*')/g<CR>
```

```
vnoremap <leader>fac J:s/[。！？]\Λ=submatch(0)." n". matchstr( getline ('.') , '^s*')/g<CR>
```

```
vnoremap <leader>fle :!fmt -80 -s<CR>
```

攻读硕士学位期间发表的论文及其他成果

发表的相关论文

- [1] XXX, XXX. Static Oxidation Model of Al-Mg/C Dissipation Thermal Protection Materials[J]. Rare Metal Materials and Engineering, 2010, 39(Suppl. 1): 520-524. (SCI 收录, IDS 号为 669JS, IF=0.16)
- [2] XXX, XXX. 精密超声振动切削单晶铜的计算机仿真研究 [J]. 系统仿真学报, 2007, 19 (4): 738-741, 753. (EI 收录号: 20071310514841)
- [3] XXX, XXX. 局部多孔质气体静压轴向轴承静态特性的数值求解 [J]. 摩擦学学报, 2007 (1): 68-72. (EI 收录号: 20071510544816)
- [4] XXX, XXX. 硬脆光学晶体材料超精密切削理论研究综述 [J]. 机械工程学报, 2003, 39 (8): 15-22. (EI 收录号: 2004088028875)
- [5] XXX, XXX. 基于遗传算法的超精密切削加工表面粗糙度预测模型的参数辨识以及切削参数优化 [J]. 机械工程学报, 2005, 41 (11): 158-162. (EI 收录号: 2006039650087)
- [6] XXX, XXX. Discrete Sliding Mode Control with Fuzzy Adaptive Reaching Law on 6-PEES Parallel Robot[C]. Intelligent System Design and Applications, Jinan, 2006: 649-652. (EI 收录号: 20073210746529)

(二) 申请及已获得的专利（无专利时此项不必列出）

- [1] XXX, XXX. 一种温热外敷药制备方案: 中国, 88105607.3[P]. 1989-07-26.

(三) 参与的科研项目及获奖情况

- [1] XXX, XXX. XX 气体静压轴承技术研究, XX 省自然科学基金项目. 课题编号: XXXX.
- [2] XXX, XXX. XX 静载下预应力混凝土房屋结构设计统一理论. 黑龙江省科学技术二等奖, 2007.

索引

	D	
du		
段誉		5
	Q	
qi		
乔峰		5
	S	
shu		
树结构折筷过程		5
	T	
ti		
体细胞拷贝数变异		5
	Q	
Qiao Feng		5
	S	
Somatic copy number alternation		5
	T	
Tree-structured	Stick-breaking	pro-
cess		5
	X	
Xu Zhu		5

哈尔滨工业大学学位论文原创性声明和使用权限

学位论文原创性声明

本人郑重声明：此处所提交的学位论文《基于分布式协同算法的无人机集群搜索研究》，是本人在导师指导下，在哈尔滨工业大学攻读学位期间独立进行研究工作所取得的成果，且学位论文中除已标注引用文献的部分外不包含他人完成或已发表的研究成果。对本学位论文的研究工作做出重要贡献的个人和集体，均已在文中以明确方式注明。

作者签名：日期：年 月 日

学位论文使用权限

学位论文是研究生在哈尔滨工业大学攻读学位期间完成的成果，知识产权归属哈尔滨工业大学。学位论文的使用权限如下：

(1) 学校可以采用影印、缩印或其他复制手段保存研究生上交的学位论文，并向国家图书馆报送学位论文；(2) 学校可以将学位论文部分或全部内容编入有关数据库进行检索和提供相应阅览服务；(3) 研究生毕业后发表与此学位论文研究成果相关的学术论文和其他成果时，应征得导师同意，且第一署名单位为哈尔滨工业大学。

保密论文在保密期内遵守有关保密规定，解密后适用于此使用权限规定。

本人知悉学位论文的使用权限，并将遵守有关规定。

作者签名：日期：年 月 日

导师签名：日期：年 月 日

致 谢

衷心感谢导师 XXX 教授对本人的精心指导。他的言传身教将使我终生受益。

... ..

感谢哈工大 L^AT_EX 论文模板 hiThesis !

个人简历

XXXX 年 XX 月 XX 日出生于 XXXX。

XXXX 年 XX 月考入 XX 大学 XX 院（系）XX 专业，XXXX 年 XX 月本科毕业并获得 XX 学学士学位。

XXXX 年 XX 月——XXXX 年 XX 月在 XX 大学 XX 院（系）XX 学科学习并获得 XX 学硕士学位。

XXXX 年 XX 月——XXXX 年 XX 月在 XX 大学 XX 院（系）XX 学科学习并获得 XX 学博士学位。

获奖情况：如获三好学生、优秀团干部、X 奖学金等（不含科研学术获奖）。

工作经历：

（除全日制硕士生以外，其余学生均应增列此项。个人简历一般应包含教育经历和工作经历。）