

UNIVERSIDAD DON BOSCO  
FACULTAD DE INGENIERIA  
ESCUELA DE INGENIERIA EN  
COMPUTACIÓN



Integrantes.

Menjívar Batres, David Alejandro

MB180702

Docente. Ing. Karens Medrano

Asignatura. Diseño y Programación de Software Multiplataforma

Actividad. Segundo Desafío Practico

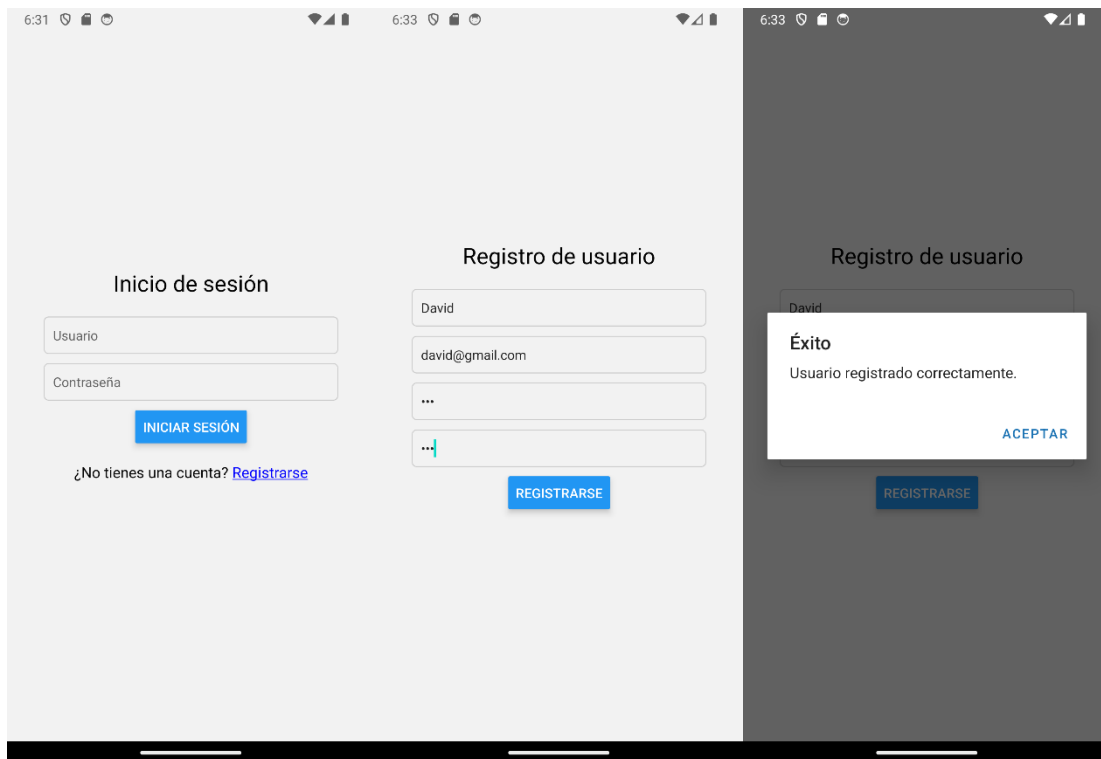
Grupo. 01L

Soyapango, 09 Abril 2024

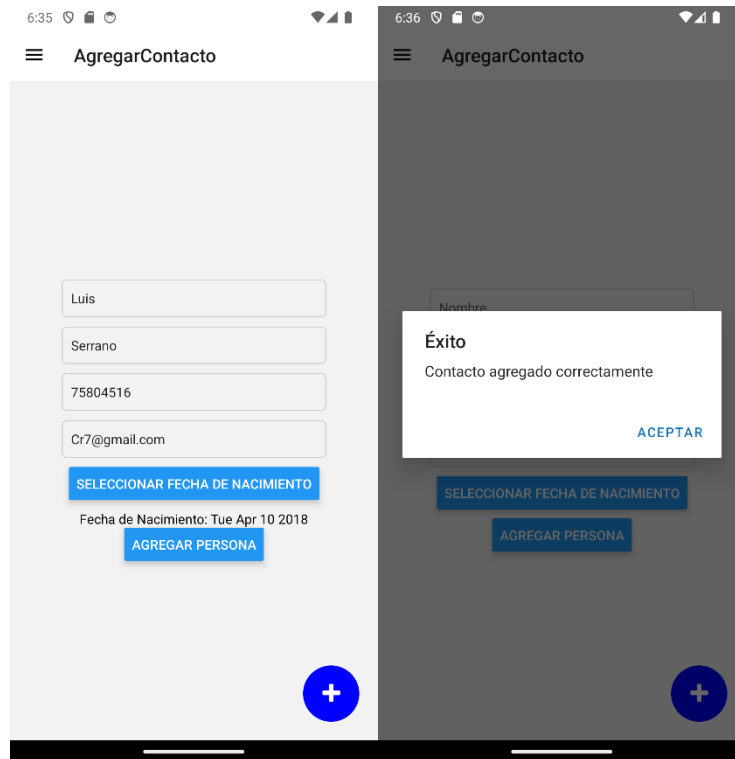
## EJERCICIO 1 (100%)

Diseñar una aplicación móvil para ayudarte a gestionar contactos de manera eficiente y recordar los cumpleaños importantes de tus amigos, familiares y colegas.

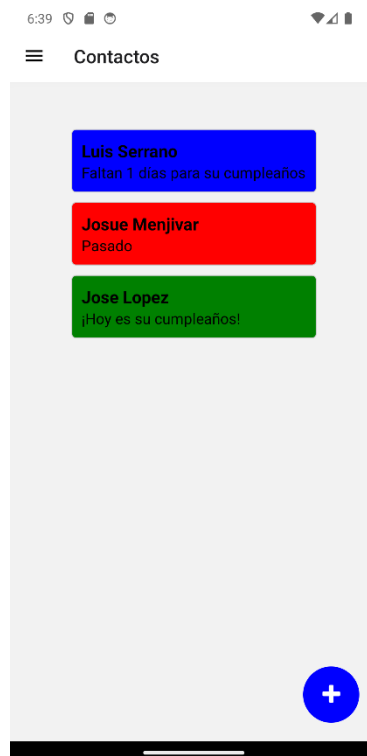
- **Inicio de Sesión:** La aplicación cuenta con un sistema de inicio de sesión seguro que protege los datos del usuario. o Los usuarios deben crear una cuenta e iniciar sesión para acceder a todas las funciones de la aplicación.
- **Registro de Contactos:** Permite a los usuarios agregar fácilmente nuevos contactos, incluyendo nombres, números de teléfono, direcciones de correo electrónico. Los usuarios pueden registrar la fecha de nacimiento de cada contacto en su agenda.



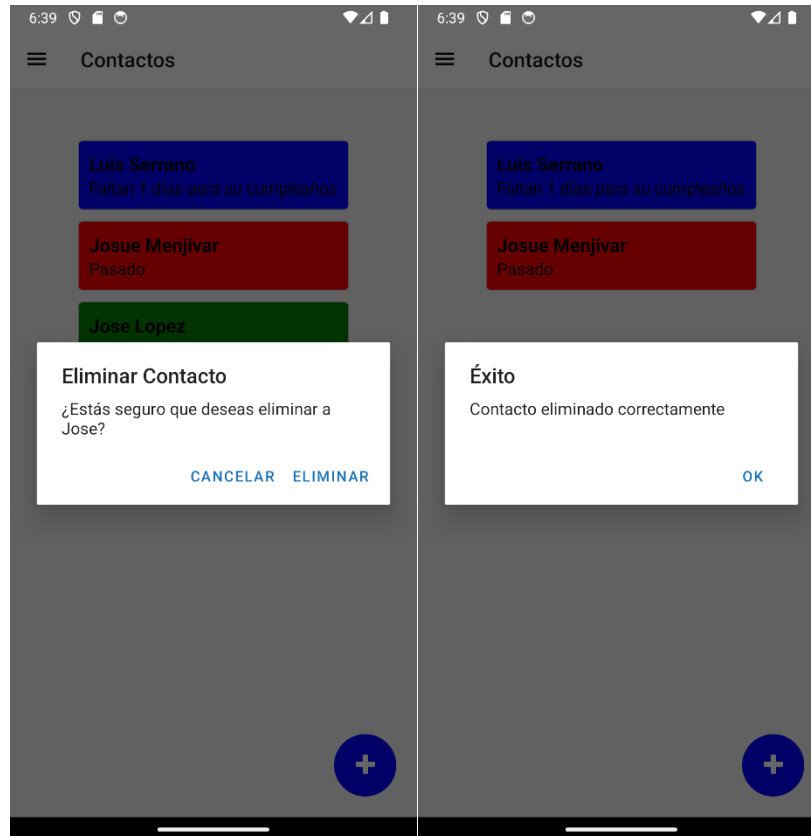
- **Registro de Contactos:** Permite a los usuarios agregar fácilmente nuevos contactos, incluyendo nombres, números de teléfono, direcciones de correo electrónico. Los usuarios pueden registrar la fecha de nacimiento de cada contacto en su agenda.



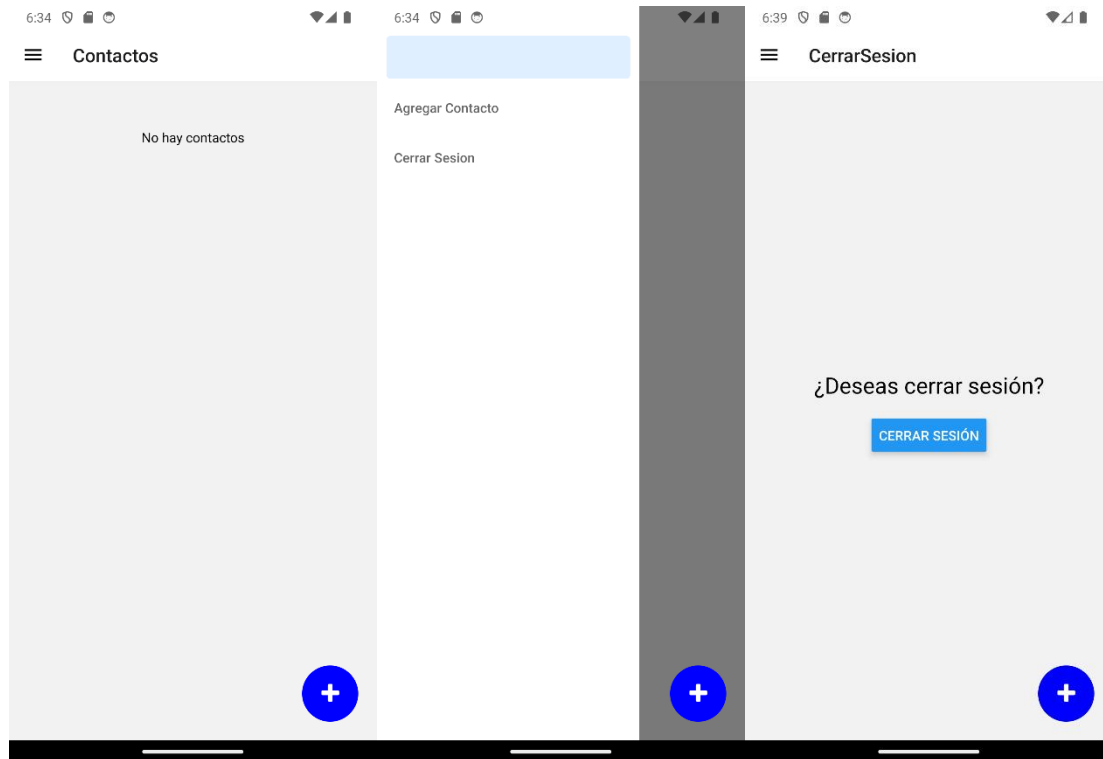
- **Recordatorios de Cumpleaños:** CumpleAgenda tiene recordatorios para los cumpleaños de tus contactos. En donde se muestra la lista de cumpleaños y los clasifica por colores según la fecha de su nacimiento:
  - Verde: Cumpleañeros del día de hoy
  - Rojo: Cumpleaños que ya paso la fecha
  - Azul: Cumpleaños que aún faltan días para su cumpleaños



- **Eliminar Usuario:** CumpleAgenda permite a los usuarios eliminar a los contactos fácilmente al mantener presionado al contacto deberá mostrar una ventana emergente que preguntara si deseamos eliminar el contacto.



- **Interfaz Intuitiva:** CumpleAgenda presenta una interfaz fácil de usar que permite a los usuarios navegar rápidamente a través de un menú desplegable para registrar contactos y cumpleaños. Esta pantalla muestra automáticamente si la lista esta vacía, proporciona una explicación clara de que no hay registros de contactos. Además, para añadir nuevos cumpleaños, los usuarios pueden acceder al formulario tanto desde el menú como a través del botón flotante circular de "Agregar".



## EJERCICIO 2

\*Explicacion del no desarrollo del ejercicio 2 en el block de notas donde envíe el enlace del repositorio\*