


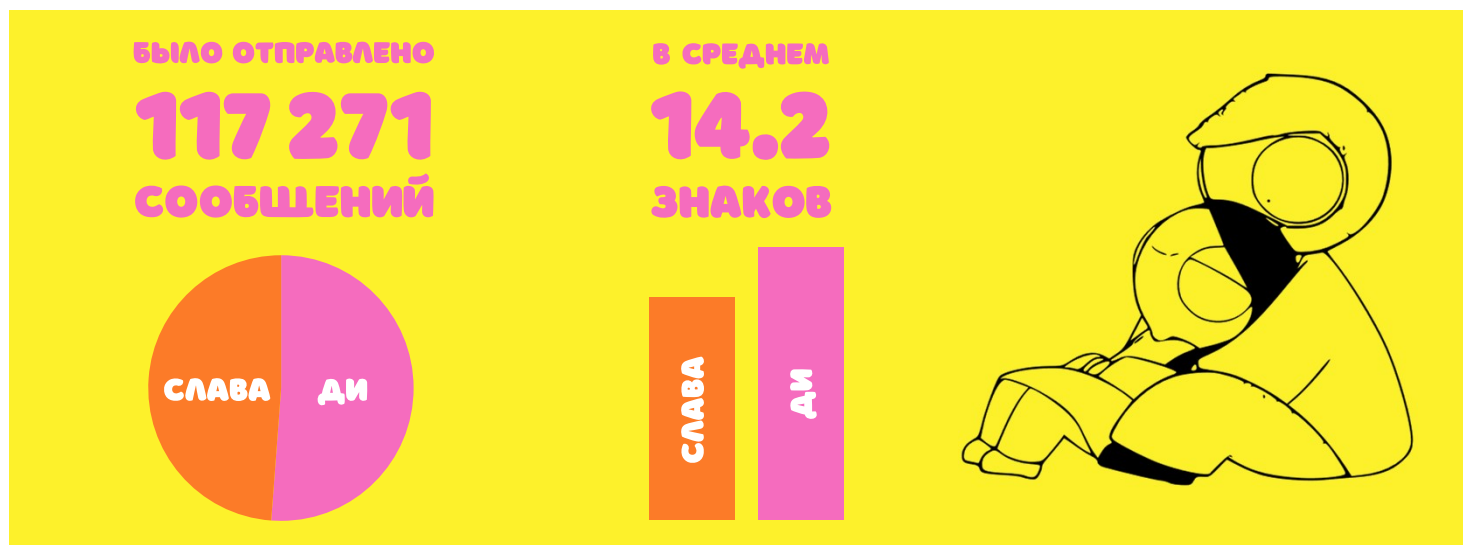
# 1307

## ДНЕЙ ПЕРЕПИСКИ



# ДАННЫЕ МОЖНО НАЙТИ ПОВСЮДУ

Мы с мужем большую часть отношений общаемся в Telegram. Так что я подумала о том, чтобы **отразить наши отношения в цифрах и графиках**, а также найти поведенческие паттерны в нашем письменном общении. Для этого я выгрузила наши текстовые сообщения за период с января 2020 по июль 2023



Уже из информации выше следует, что в наших отношениях «поболтать» в текстовом формате чуть больше люблю я

График справа иллюстрирует динамику среднего количества знаков в день в разрезе лет. В 2021 г. Я постепенно переходила с удаленного формата работы на офисный, а в 2022 вышел в офис и мой муж, видимо, из-за этого мы и стали меньше переписываться. А в 2023 г. мы активно готовились к свадьбе и тем для обсуждения, которые нельзя было отложить до личной встречи, было достаточно



Далее я хочу посмотреть более детально, насколько много и часто мы общались в Телеграм, а также кто из нас писал больше

## 3.5 ГОДА В ТОЧКАХ

### Цвет



100%

50/50

100%

Слава

Ди

### Размер



0-4k

1k-4k

4k-9k

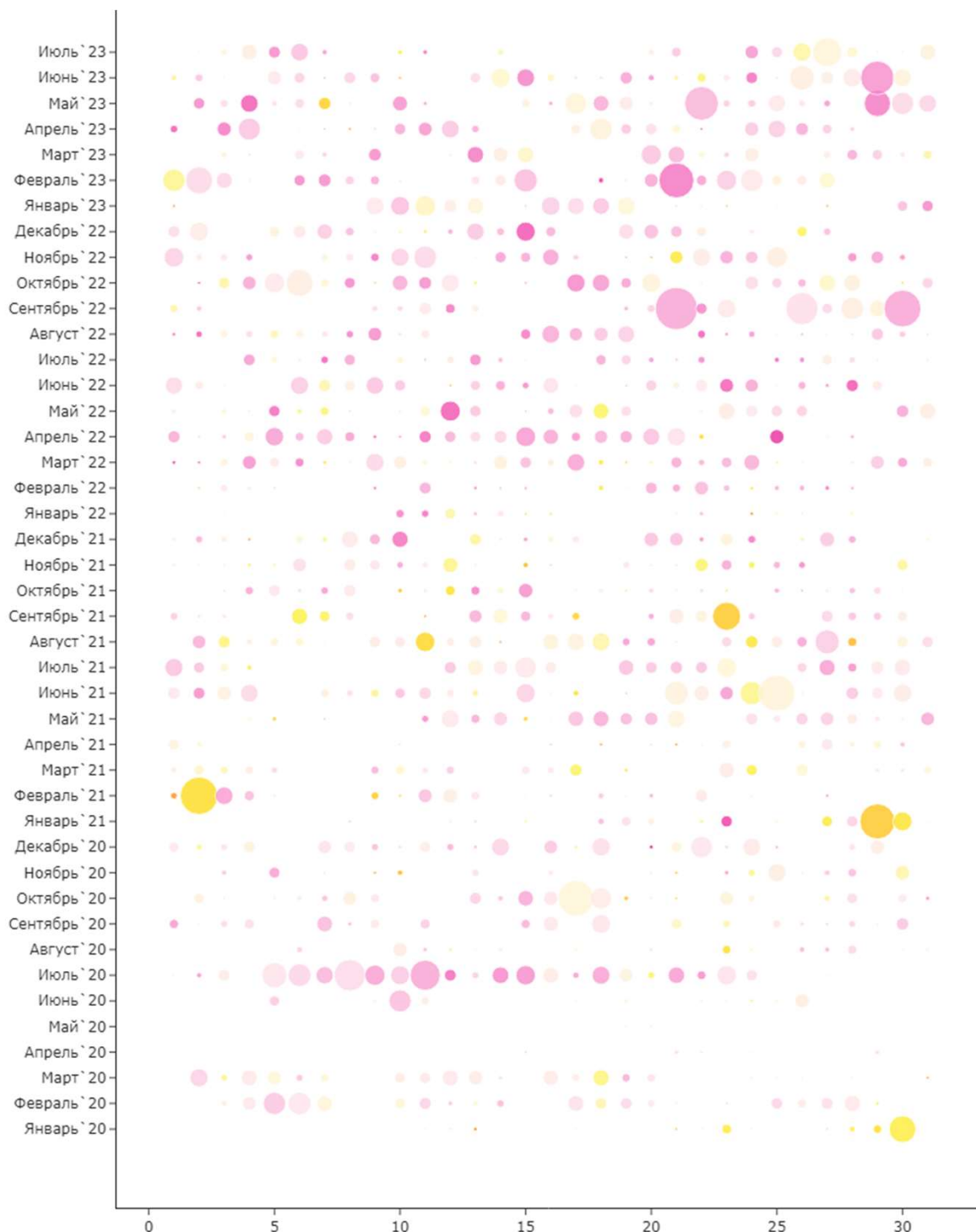
9k+

знаков

знаков

знаков

знаков



## 3.5 ГОДА В ТОЧКАХ: СМОТРИМ ДЕТАЛЬНЕЕ

График, который я привела на предыдущем слайде в целом имеет более розовый оттенок, нежели оранжевый, что снова подтверждает мысль о том, что я пишу больше. Также на том графике видны «пробелы» в общении, которые связаны со следующими событиями:



**Новогодние  
праздники**



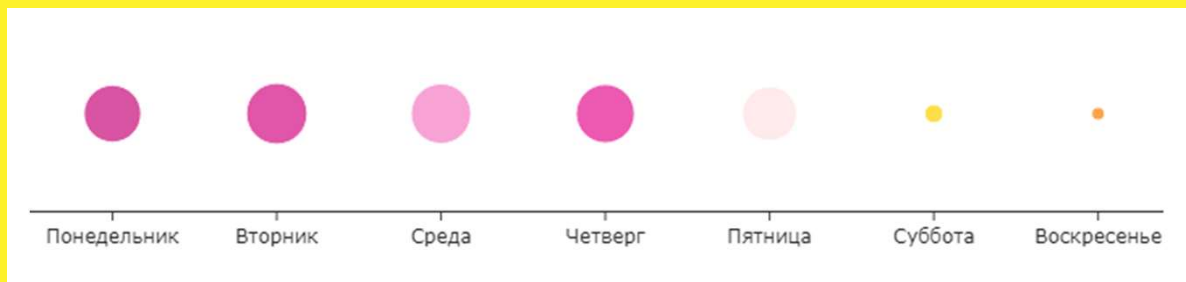
**Карантин**



**Отпуск**

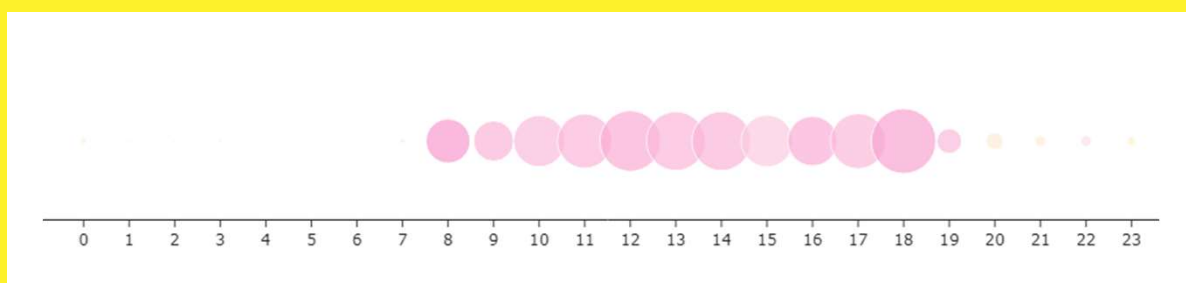
### ДНИ НЕДЕЛИ

Больше всего мы общаемся в будни, что неудивительно, т.к. мы оба работаем в офисе. Видно, что мы чаще проводим вместе воскресенья, чем субботы



### ЧАСЫ

К счастью, по ночам мы спим, а общаемся больше всего по пути с работы домой и в обеденное время



Кстати, на «дневном» и «часовом» графиках снова все розовое, общаться с мужем в ТГ я люблю 😊

## ЧТО МЫ ПИШЕМ ДРУГ ДРУГУ

Наиболее часто используемые в нашей переписке слова приведены ниже. **Чем крупнее слово, тем чаще мы его используем.** Мне нравится, что чаще мы пишем друг другу «да», чем «нет». Нужно отметить, что я предварительно почистила сообщения от предлогов и слов-паразитов (таких, как, например, «ну»). Однако я не стала удалять в целях построения графика местоимения и другие короткие части речи, т.к. это в целом отражает общие черты нашей переписки 😊



## КОЛИЧЕСТВО СООБЩЕНИЙ ПО ГРУППАМ

Я также выделила некоторые группы слов, например, милые обращения – «милый», «любимая» и т.д., обсуждение нашего котика – упоминания его клички и прочее. Ниже представлен ТОП групп сообщений. Вышло, что мы очень много смеемся, не скупимся на нежности, и, конечно же, много обсуждаем нашего кота

**3 244** смех

**2 439** обращения

## 988 нежности

784 КОТИК

# 1307

## ДНЕЙ ПЕРЕПИСКИ

Связаться со мной:  
[diana.andreeva.e@gmail.com](mailto:diana.andreeva.e@gmail.com)



Иллюстрации: Catana Comics  
Идея проекта: Gabrielle Merite