

회고 할 거

④. 가계부개제유에 따라 어떻게 작성하였는지.

A. 개체당으로 말고 가구단위로.

전체 서비스 워크 플로우

A.

제시판 7161모지

1. 보험 종류와 범위

1) 넉넉자면 어떻게?

2. 요약 모델 하는건가?

재민

1. 어떤 기능에?

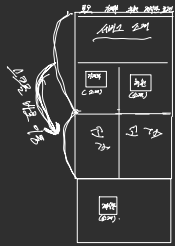


중요 키워드 목록


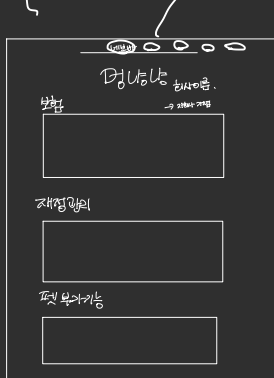
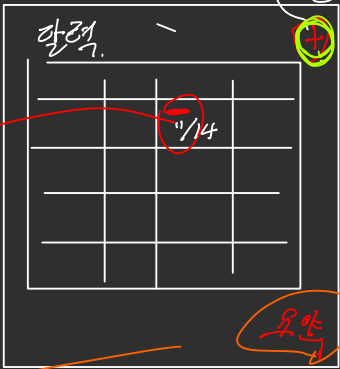
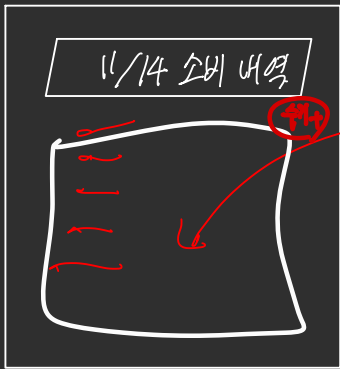
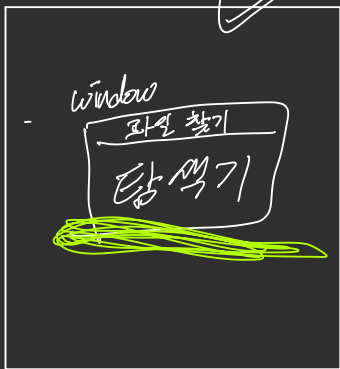
My Page

파일 저장

하디마리알래?

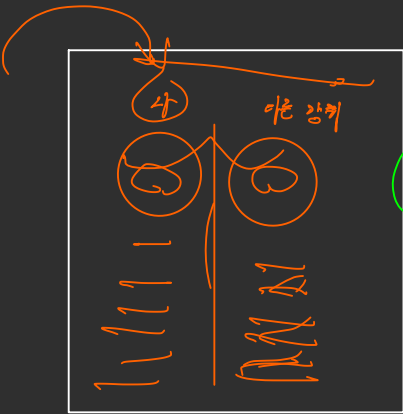
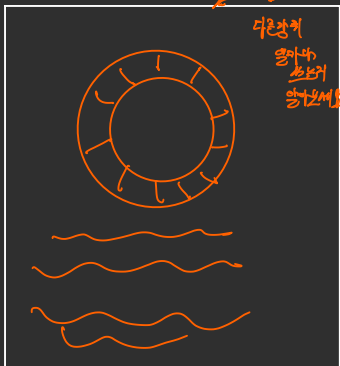


1. 로그인 확인 → 로그인 페이지
2. 회원가입 → 회원가입 페이지
3. 마이페이지 → 마이페이지
4. 로그인 → 로그인

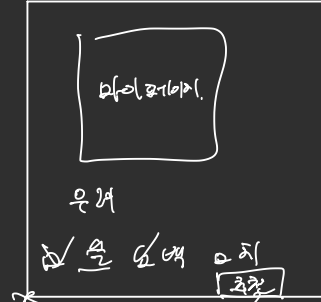
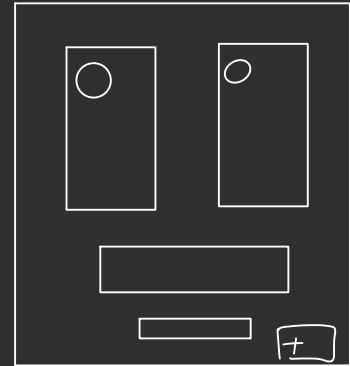


입력사항
My Page
/ basic-info

1. 로그인
2. 회원가입
3. 마이페이지
4. 로그인

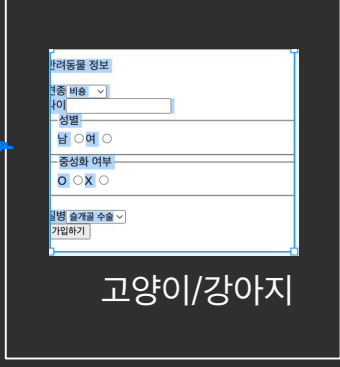
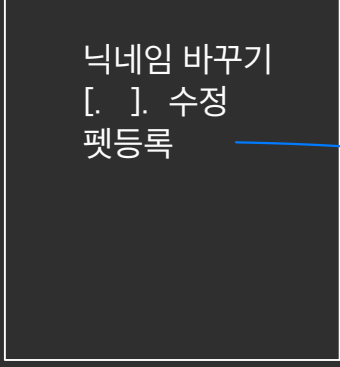


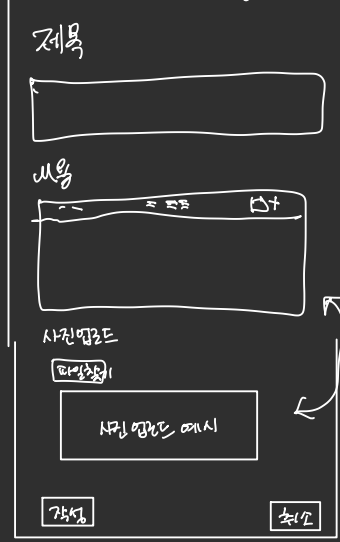

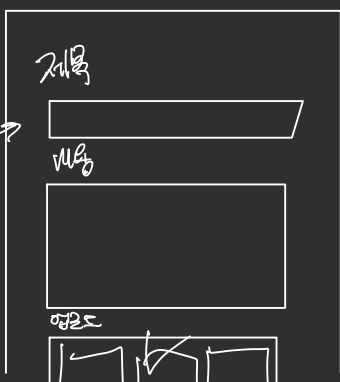


☆
회원가입
로그인



로그인
회원 정보

로그인



로그인

회원가입

마이페이지

< 질문 사항 >

• 가계부

1. 소비내역 보여줄때, 달력에도 있고
하루 누르게 되면 → 때 소비내역 쓰는것?) 분리되는 이유

2. 왜냐면 소비내역 보여줄때 카테고리별로 나누어서 보여줄수 그래프 형식도
있을것 아닌가?

3. 다른 사람 이랑 비교할수 있 (비교)

→ 이것도 아직 구현 안하는 중인지, 이미 하는 중인지

• 계산단

1. 요약 할수있가?

• 보험

1. 보험 추천이유 → 멘트 정해져 있는지
정해져 있다면 원지

2. 보험 선택하고 제출 되는지 맞는지

3. 전장 계산기 내용 → 넣을지 말지 고민했는지 고지인지

4. 무조건 로그인만 되어 있는 상태는 하기도 했는데, 정보 불러오기 필요할까?

→ 나중에 로그인 가능 여부 기능


5. 내가 지금 로그인 했나 ...

조건 걸어주실지 수정할것지
이제 따라 할것

가 나 나

가 나 나

가 나



가 나 나

1

가 나 나

```
/* 전체 컨테이너
{
  display: flex;
  flex-direction: column;
  align-items: center;
  padding: 20px;
  border: 1px solid black;
  border-radius: 10px;
  background-color: #f0f0f0;
  box-shadow: 0 0 10px #ccc;
  max-width: 100%;
  margin: 0 auto;
}

/* 헤더 스타일
.title {
  font-size: 24px;
  font-weight: bold;
  margin-bottom: 10px;
  text-align: center;
}

/* 입력 필드 컨테이너
.inputContainer {
  display: flex;
  align-items: center;
  justify-content: space-between;
  width: 100%;
  margin-bottom: 10px;
  padding: 0 10px;
}

/* 레이블 스타일
.label {
  font-size: 16px;
  width: 25%;
  text-align: center;
}
```

