













































01	02	03	04	05	06	13	14	15	
Scherenbühne Inv.-Nr.: 4010 01	Scherenbühne Inv.-Nr.: 4010 02	Scherenbühne Inv.-Nr.: 4010 03	Teleskopbühne Inv.-Nr.: 4010 04	Scherenbühne Inv.-Nr.: 4010 05	Scherenbühne Inv.-Nr.: 4010 06	Scherenbühne Inv.-Nr.: 4010 13	Teleskopbühne Diesel/EI Inv.-Nr.: 4010 14	Scherenbühne elektr. Inv.-Nr.: 4010 15	Scherenbühne elektr. Inv.-Nr.: 4010 16
									
Fabrikat: Genie Typ: GS-3246 Serien-No.: Farbe: Blau Plattform: 9.75 Masse: 2.41x1.17x2.39 Leistung: Gewicht: 2812 KG Reichw.: Nutzlast: 310 kg Antrieb: elektrisch Baujahr: 2008 SpezHinwei Weissrad	Fabrikat: Genie Typ: GS 2646 Serien-No.: GS4612C-10129 Farbe: Blau Plattform: 7.92 Masse: 2.34x1.45x2.41 Leistung: Gewicht: 2446 KG Reichw.: Nutzlast: 450 kg Antrieb: elektrisch Baujahr: 2012 SpezHinweis:	Fabrikat: Genie Typ: GS 2646 Serien-No.: GS4606-78121 Farbe: Blau Plattform: 7.92 Masse: 2.34x1.45x2.41 Leistung: Gewicht: 2370 kg Reichw.: Nutzlast: 450 kg Antrieb: elektrisch Baujahr: 2006 SpezHinweis:	Fabrikat: Genie Typ: Z-45/25JRT Serien-No.: 17054 Farbe: Blau/Grau Plattform: 14.00 Masse: 6.78x2.23x2.08 Leistung: Gewicht: 6400 kg Reichw.: Nutzlast: 220 kg Antrieb: Diesel Baujahr: 2000 SpezHinweis:	Fabrikat: Genie Typ: GS 3246 Serien-No.: GS4612C10134 Farbe: Blau/Grau Plattform: 9.75 Masse: 2.41x1.17x2.39 Leistung: Gewicht: 2812 KG Reichw.: Nutzlast: 310 kg Antrieb: elektrisch Baujahr: 2012 SpezHinweis:	Fabrikat: Genie Typ: GS-3246 Serien-No.: GS4611C-767 Farbe: Grau/Orange Plattform: 9.75 Masse: 2.41x1.17x2.39 Leistung: Gewicht: 2812 kg Reichw.: Nutzlast: 310 kg Antrieb: elektrisch Baujahr: 2011 SpezHinwei Weissrad	Fabrikat: Haulotte Typ: Compact 12DX Serien-No.: CD104852 Farbe: blau/grau Plattform: 10 Masse: 2.65x1.80x2.54 Leistung: 18KW Gewicht: 4030 kg Reichw.: Nutzlast: 450 kg Antrieb: Diesel Baujahr: 2003 SpezHinwei Aussenbereich	Fabrikat: Leguan Typ: 160 Serien-No.: 20193 Farbe: Rot Plattform: 13.90 Masse: 4.94x 1.30 x 2.02 Leistung: Gewicht: 2100 kg Reichw.: Nutzlast: 200 kg / 2 Pers. Antrieb: Diesel / elektrisch Baujahr: 2010 SpezHinweis:	Fabrikat: Aichi Typ: RM 040 Serien-No.: 675359 Farbe: Blau Plattform: 4.00 Masse: 1.45X 0.80x 1.85 Leistung: Gewicht: 850 kg Reichw.: Nutzlast: Antrieb: elektrisch Baujahr: 1999 SpezHinweis Raupen Weiss	Fabrikat: Typ: Serien-No.: Farbe: Plattform: Masse: Leistung: Gewicht: Reichw.: Nutzlast: Antrieb: Baujahr: SpezHinweis
Kaufjahr 2019	Kaufjahr 2021	Kaufjahr 2013	Kaufjahr 2009	Kaufjahr 2021	Kaufjahr 2015	Kaufjahr 2023	Kaufjahr 2011	Kaufjahr 2012	Kau
Geprüft bis 03.2025	Geprüft bis 01.2026	Geprüft bis 06.2026	Geprüft bis 05.2025	Geprüft bis 11.2025	Geprüft bis 03.2026	Geprüft bis 10.2024	Geprüft bis 03.2026	Geprüft bis 04.2026	Geprüft
Gekauft HS DE	Gekauft	Gekauft	Gekauft	Gekauft	Gekauft HS DE	Gekauft Scherbel	Gekauft	Gekauft	Gekauft
Abgas- wartung	Abgas- wartung	Abgas- wartung	Abgas- wartung bis 03.2024	Abgas- wartung	Abgas- wartung	Abgas- wartung bis 03.2026	Abgas- wartung bis 03.2026	Abgas- wartung	Abgas- wartung
Datum Baustelle	Datum Baustelle	Datum Baustelle	Datum Baustelle	Datum Baustelle	Datum Baustelle	Datum Baustelle	Datum Baustelle	Datum Baustelle	Datum
KW 36 Landi Frauenfeld	KW 25 Werkhof	KW 9 Unterhalt	KW 36 Landi Frauenfeld	KW 48 Burri Glattbrugg	KW 24 Unterhalt	KW 34 Stutz Affoltern	KW 9 Unterhalt	KW 15 Unterhalt	KW 13
KW 28 Unterhalt	KW 19 Dänkfabrik	KW 26 Dänkfabrik	KW 50 Werkhof	KW 20 Unterhalt	KW 26 Dänkfabrik	KW 9 Unterhalt	KW 9 Outlook	KW 18 Mecana Reichenburg	KW 19
			Mit InvNr Neu Markiert				Mit Inv Neu Markiert	Mit Inv Neu Markiert	
						Wackelig weil schmale Schere / Servicefachschlüssel im Servicewagen	Benötigt Anhänger m. Rampe		
				Ermatingen Antonio Grillo KW 33					

16	17		21		22		24		25		28		29		30		31	
nbühne elektr. Nr.: 4010 16	Scherenbühne elektr. Inv.-Nr.: 4010 17		Teleskop Bühne Diesel/EI Inv.-Nr.: 4010 21		Scherenbühne elektr. Inv.-Nr.: 4010 22		Scherenbühne elektr. Inv.-Nr.: 4010 24		Teleskopbühne Diesel Inv.-Nr.: 4010 25		Teleskop-Gelenkbühne Inv.-Nr.: 4010 28		Teleskop-Gelenkbühne Inv.-Nr.: 4010 29		Scherenbühne elektr. Inv.-Nr.: 4010 30		Teleskopbühne Inv.-Nr.: 4010 31	
																		
Genie GS2646 GS4606-78290 Blau 7.80 2.26x 1.17x 2.26 3.3 kW 2447 kg 450 kg elektrisch 2006 Weissrad	Fabrikat: Genie Typ: GS2646 Serien-No.: GS4605-63435 Farbe: Blau Plattform: 7.80 Masse: 2.26x 1.17x 2.26 Leistung: 3.3 kW Gewicht: 2447 kg Reichw.: 450 kg Nutzlast: elektrisch Antrieb: elektrisch Baujahr: 2006 SpezHinweis: Weissrad	Fabrikat: Leguan Typ: 160 Serien-No.: 20255 Farbe: Grün Plattform: 13.90 Masse: 4.94x 1.30x 2.02 Leistung: 3.3 kW Gewicht: 2100 kg Reichw.: 200 kg / 2 Pers. Nutzlast: Diesel / elektrisch Antrieb: elektrisch Baujahr: 2012 SpezHinweis:	Fabrikat: Haulotte Typ: Compact 10N Serien-No.: CE117838 Farbe: Gelb Plattform: 8.00 Masse: 2.31x 0.81x 2.17 Leistung: 3.3 kW Gewicht: 2160 kg Reichw.: 230 kg Nutzlast: elektrisch Antrieb: elektrisch Baujahr: 2005 SpezHinwei Weissrad	Fabrikat: Haulotte Typ: Compact 10N Serien-No.: CE118075 Farbe: Gelb Plattform: 8.00 Masse: 2.31x 0.81x 2.17 Leistung: 35.8 kW Gewicht: 2160 kg Reichw.: 230 kg Nutzlast: elektrisch Antrieb: elektrisch Baujahr: 2005 SpezHinweis: Weissrad	Fabrikat: Genie Typ: S65 Serien-No.: S6005-11744 Farbe: Blau/Grau Plattform: 20.00 Masse: 9.42x 2.49x 2.72 Leistung: 35.8 kW Gewicht: 10'102 kg Reichw.: 220 kg Nutzlast: Diesel Antrieb: Diesel Baujahr: 2005 SpezHinweis: Allrad	Fabrikat: Manitou Typ: 150TP Serien-No.: 583161 Farbe: rot Plattform: 13.00 Masse: 5.00x2.00x1.50 Leistung: 8000 kg Gewicht: 1000 kg max.: 5 Pers.u Mat. Antrieb: Diesel Baujahr: 2010 SpezHinweis:	Fabrikat: Haulotte Typ: HA20PX Serien-No.: AD115803 Farbe: gelb Plattform: 18.65 Masse: 6.80x2.38x2.67 Leistung: 11'710 kg Gewicht: 230 kg Reichw.: 230 kg Nutzlast: Diesel Antrieb: Diesel Baujahr: 2007 SpezHinweis: 360° Drehung	Fabrikat: Genie Typ: GS2632 Serien-No.: GS 3213C-10437 Farbe: Blau Plattform: 7.92 Masse: 2.45x 0.81x 2.26 Leistung: 3.3 kW Gewicht: 1960 kg Betriebst.: 175 h Nutzlast: 220 kg Antrieb: elektrisch Baujahr: 2012 SpezHinweis: Weissrad	Fabrikat: Genie Typ: Z-45/25JRT Serien-No.: Z452506-28233 Farbe: Blau/Grau Plattform: 14.00 Masse: 6.78x2.23x2.08 Leistung: 35.8 KW Gewicht: 6550 kg Betriebbst.: 1500 h Nutzlast: 2 P (230 kg) Antrieb: Diesel Baujahr: 2006 SpezHinweis:									
Kaufjahr 2012	Kaufjahr 2012		Kaufjahr 2013		Kaufjahr 2013		Kaufjahr 2013		Kaufjahr 2013		Kaufjahr 2014		Kaufjahr 2014		Kaufjahr 2015		Kaufjahr 2015	
bis 01.2026	Geprüft	bis 02.2025	Geprüft	bis 08.2026	Geprüft	bis 05.2025	Geprüft	bis 05.2025	Geprüft	bis 01.2026	Geprüft	bis 8.2025	Geprüft	bis 10.2025	Geprüft	bis 07.2026	Geprüft	bis 7.2025
	Gekauft		Gekauft		Gekauft		Gekauft		Gekauft		Gekauft		Gekauft		Gekauft		Gekauft	
	Abgas- wartung		Abgas- wartung	bis 03.2026	Abgas- wartung		Abgas- wartung		Abgas- wartung	bis 03.2026	Abgas- wartung	bis 03.2026	Abgas- wartung	bis 03.2026	Abgas- wartung	bis 03.2026	Abgas- wartung	bis 03.2026
Baustelle	Datum	Baustelle	Datum	Baustelle	Datum	Baustelle	Datum	Baustelle	Datum	Baustelle	Datum	Baustelle	Datum	Baustelle	Datum	Baustelle	Datum	Baustelle
Unterhalt	KW 42	Landi Frauenfeld	KW 28	Bucan Buchs	KW 10	Eurobus Bassersdorf	KW 38	Stutz	KW 15	Landi Frauenfeld	KW 33	Stutz	KW 17	Stutz Affoltern	KW 50	Stadthof Süd	KW 50	Werkhof
Dänkfabrik Wädenswil	KW 5	Unterhalt		Outlook	KW 20	Mecana Reichenburg	KW 5	Amriville	KW 36	Unterhalt	KW 50	Werkhof	KW 33	Werkhof	KW 21	Unterhalt	KW 11	Dänkfabrik
Mit Inv Neu Markiert		Mit Inv Neu Markiert		Mit Inv Neu Markiert		Reperatur		Mit Inv Neu Markiert		Mit Inv Neu Markiert		Mit Inv Neu Markiert		Mit Inv Neu Markiert		Mit Inv Neu Markiert		Mit InvNr Neu Markiert
		Benötigt Anhänger m. Rampe		Achtung: Betrieb nur im Innenbereich erlaubt		Achtung: Betrieb nur im Innenbereich erlaubt												
																Kather kw 33		

33		34		35		36		37		39		40		41		42		43	
Gelenkteleskop Inv.-Nr.: 4010 33		Teleskopbühne Diesel Inv.-Nr.: 4010 34		Scherenbühne Inv.-Nr.: 4010 35		Vertikalmastbühne Inv.-Nr.: 4010 36		Vertikalmastbühne Inv.-Nr.: 4010 37		Teleskopbühne Diesel Inv.-Nr.: 4010 39		Scherenbühne elektr. Inv.-Nr.: 4010 40		Scherenbühne elektr. Inv.-Nr.: 4010 41		Scherenbühne elektr. Inv.-Nr.: 4010 42		Scherenbühne elektr. Inv.-Nr.: 4010 43	
																			
Fabrikat: Haulotte Typ: HA SPX 18 Serien-No.: AD109673 Farbe: Blau Plattform: 15.30 Masse: 7.60x2.20x2.26 Leistung: 30.9 Gewicht: 7900 KG Betriebst.: 2800 Nutzlast: 232 kg Antrieb: Diesel Baujahr: 2005 SpezHinweis:		Fabrikat: Genie Typ: S65 Serien-No.: S 6008-18310 Farbe: Blau/Grau Plattform: 20.00 Masse: 9.42x 2.49x 2.72 Leistung: 35.8 kW Gewicht: 10'102 kg Reichw.: Nutzlast: 220 kg Antrieb: Diesel Baujahr: 2008 SpezHinweis Allrad		Fabrikat: Haulotte Typ: H 18 SX Serien-No.: CD 114707 Farbe: Gelb Plattform: 16.00 Masse: 4.12x2.25x2.96 Leistung: 24 kW Gewicht: 7300 kg Reichw.: Nutzlast: 500 kg Antrieb: Diesel Baujahr: 2008 SpezHinweis Allrad		Fabrikat: Upright Typ: TM 12 Serien-No.: 52213 Farbe: Blau Plattform: 3.70 Masse: 1.36 x0.76 x 1.70 Leistung: Gewicht: 780 kg Reichw.: Nutzlast: 220 kg Antrieb: Elektro Baujahr: 2008 SpezHinweis:		Fabrikat: Upright Typ: TM 12 Serien-No.: 52217 Farbe: Blau Plattform: 3.70 Masse: Leistung: Gewicht: 780 kg Reichw.: Nutzlast: 220 kg Antrieb: Elektro Baujahr: 2008 SpezHinweis:		Fabrikat: Snorkel Typ: AB60JRT Serien-No.: MY07001 Farbe: Weiss/Orange Plattform: 18.3m Masse: 8.90x2.40x2.50 Leistung: Gewicht: 11'250 kg Reichw.: Nutzlast: 227 kg Antrieb: Diesel Baujahr: 2007 SpezHinweis:		Fabrikat: Aichi Typ: RM 040 Serien-No.: 676 976 Farbe: Blau Plattform: 4.00 Masse: 1.45X 0.80x 1.85 Leistung: Gewicht: 850 kg Reichw.: Nutzlast: 200 kg Antrieb: elektrisch Baujahr: SpezHinweis Raupen Weiss		Fabrikat: Aichi Typ: RM 040 Serien-No.: 676 540 Farbe: Blau Plattform: 4.00 Masse: 1.45X 0.80x 1.85 Leistung: Gewicht: 850 kg Reichw.: Nutzlast: 200 kg Antrieb: elektrisch Baujahr: SpezHinweis Raupen Weiss		Fabrikat: Aichi Typ: RM 040 Serien-No.: 676 945 Farbe: Blau Plattform: 4.00 Masse: 1.45X 0.80x 1.85 Leistung: Gewicht: 850 kg Reichw.: Nutzlast: 200 kg Antrieb: elektrisch Baujahr: SpezHinweis Raupen Weiss		Fabrikat: Aichi Typ: RM 040 Serien-No.: 676 938 Farbe: Blau Plattform: 4.00 Masse: 1.45X 0.80x 1.85 Leistung: Gewicht: 850 kg Reichw.: Nutzlast: 200 kg Antrieb: elektrisch Baujahr: SpezHinweis: Raupen Weiss	
		Kaufjahr 2016		Kaufjahr 2016		Kaufjahr 2016		Kaufjahr 2016		Kaufjahr 2017		Kaufjahr 2017		Kaufjahr 2017		Kaufjahr 2017		Kaufjahr 2017	
Geprüft	bis.03.2026	Geprüft	bis 6.2024	Geprüft	bis 01.2026	Geprüft	bis 08.2025	Geprüft	bis 01.2026	Geprüft	bis 07.2025	Geprüft	bis 11.2025	Geprüft		Geprüft	bis 02.2026	Geprüft	bis 07.2024
Gekauft		Gekauft		Gekauft		Gekauft		Gekauft		Gekauft		Gekauft		Gekauft		Gekauft		Gekauft	
Abgas- wartung	bis 03.2026	Abgas- wartung	bis 03.2026	Abgas- wartung	bis 03.2026	Abgas- wartung		Abgas- wartung		Abgas- wartung	bis 03.2026	Abgas- wartung		Abgas- wartung		Abgas- wartung		Abgas- wartung	
Datum	Baustelle	Datum	Baustelle	Datum	Baustelle	Datum	Baustelle	Datum	Baustelle	Datum	Baustelle	Datum	Baustelle	Datum	Baustelle	Datum	Baustelle	Datum	Baustelle
KW 7	Unterhalt	KW 12	Weinfelderstra sse	KW 18	Stadthof Süd	KW 5	Unterhalt	KW 45	Werkhof	KW 45	Landi Frauenfeld	KW 48	Unterhalt	KW 21	Unterhalt	KW 35	Stutz	KW 44	Mooi Biel
KW 24	Amrville	KW 29	Unterhalt	KW 28	Werkhof	KW 6	Amrville	KW 5	Amrville	KW 7	Werkhof	KW 8	Dänkfabrik	KW 29	Clever fit Bachen-bülach	KW 6	Amrville	KW 9	Unterhalt
	Mit InvNr Neu Markiert		Mit Inv Neu Markiert				Rümlang				Mit InvNr Neu Markiert		Mit Inv Neu Markiert		Mit Inv Neu Markiert		Mit Inv Neu Markiert		
						Ladegerät richtig montieren		Ladegerät richtig montieren											

44		45		46		47		48		50		51	
Vertikalmastbühne Inv.-Nr.: 4010 44		Vertikalmastbühne Inv.-Nr.: 4010 45		Vertikalmastbühne Inv.-Nr.: 4010 46		Vertikalmastbühne Inv.-Nr. 4010 47		Vertikalmastbühne Inv.-Nr. 4010 48		Vertikalmastbühne Inv.-Nr. 4010 50		Vertikalmastbühne Inv.-Nr. 4010 51	
													
Fabrikat:	JLG	Fabrikat:	Upright	Fabrikat:	Upright	Fabrikat:	Tadano	Fabrikat:	Tadano	Fabrikat:	Tadano	Fabrikat:	Tadano
Typ:	41 AM	Typ:	TM 12	Typ:	TM 12	Typ:	AC-40-1-80102	Typ:	AC-40-1-80102	Typ:	AC-40-1-80102	Typ:	AC-40-1-80102
Serien-No.:	900017351	Serien-No.:	51657	Serien-No.:	52359	Serien-No.:	ZD-1933	Serien-No.:	ZD-1925	Serien-No.:	ZD-1943	Serien-No.:	ZD-1882
Farbe:	schwarz/silber	Farbe:	Blau	Farbe:	Blau	Farbe:	Hellblau	Farbe:	Hellblau	Farbe:	Hellblau	Farbe:	Hellblau
Plattform:	12.42	Plattform:	3.70	Plattform:	3.70	Plattform:	4.0	Plattform:	4.0	Plattform:	4.0	Plattform:	4.0
Masse:	1.46X 0.74X 1.96	Masse:	1.36 x0.76 x 1.70	Masse:	1.36 x0.76 x 1.70	Masse:	1.3x0.78x1.76	Masse:	1.3x0.78x1.76	Masse:	1.3x0.78x1.76	Masse:	1.3x0.78x1.76
Leistung:		Leistung:		Leistung:		Leistung:		Leistung:		Leistung:		Leistung:	
Gewicht:	550 kg	Gewicht:	780 kg	Gewicht:	780 kg	Gewicht:	700 kg	Gewicht:	700 kg	Gewicht:	700 kg	Gewicht:	700 kg
Reichw.:		Reichw.:		Reichw.:		Reichw.:		Reichw.:		Reichw.:		Reichw.:	
Nutzlast:	135 kg	Nutzlast:	220 kg	Nutzlast:	220 kg	Nutzlast:	150 kg	Nutzlast:	150 kg	Nutzlast:	150 kg	Nutzlast:	150 kg
Antrieb:	elektrisch	Antrieb:	Elektro	Antrieb:	Elektro	Antrieb:	Elektro	Antrieb:	Elektro	Antrieb:	Elektro	Antrieb:	Elektro
Baujahr:	2002	Baujahr:	2007	Baujahr:	2008	Baujahr:	2004	Baujahr:	2004	Baujahr:	2004	Baujahr:	2004
SpezHinweis:		SpezHinweis:		SpezHinweis:		SpezHinweis:		SpezHinweis:		SpezHinweis:		SpezHinweis:	
Kaufjahr 2017		Kaufjahr 2017		Kaufjahr 2017		Kaufjahr 2017		Kaufjahr 2017		Kaufjahr 2017		Kaufjahr 2017	
Geprüft	bis 09.2025	Geprüft	bis 08.2025	Geprüft	bis 06.2026	Geprüft	bis 6.2026	Geprüft	bis 2.2026	Geprüft		Geprüft	bis 08.2025
Gekauft		Gekauft		Gekauft		Gekauft		Gekauft		Gekauft		Gekauft	
Abgas- wartung		Abgas- wartung		Abgas- wartung		Abgas- wartung		Abgas- wartung		Abgas- wartung		Abgas- wartung	
Datum	Baustelle	Datum	Baustelle	Datum	Baustelle	Datum	Baustelle	Datum	Baustelle	Datum	Baustelle	Datum	Baustelle
KW 38	Stadthof Süd	KW 10	Unterhalt	KW 21	Unterhalt	KW 25	Joga Med	KW 4	Unterhalt	KW 25	Unterhalt	KW 20	Unterhalt
KW 39	Werkhof	KW 12	Amrville	KW 29	Bachen bülach	KW 26	Unterhalt	KW 5	Amrville	KW 8	Dänkfabrik	KW 24	Amrville
	Mit Inv Neu Markiert		Service										
				"Bauleiterbühne" Ausgabe nicht auf Baustelle, nur nach Rücksprache Dispo									
		Defekt											

52		53		54		55		56		06		07		01	
Vertikalmastbühne Inv.-Nr. 4010 52		Scherenbühne elektr. Inv.-Nr.: 4010 53		Scherenbühne elektr. Inv.-Nr.: 4010 54		Scherenbühne elektr. Inv.-Nr.: 4010 55		Scherenbühne elektr. Inv.-Nr.: 4010 56		Mauerbühne Inv.-Nr.: 4220 06		Mauerbühne Inv.-Nr.: 4220 07		Raupendumper Inv.-Nr.: 5110 01	
Fabrikat:	Haulotte	Fabrikat:	Genie	Fabrikat:	Genie	Fabrikat:	Genie	Fabrikat:	Genie	Fabrikat:	Mauermat	Fabrikat:	Mauermat	Fabrikat:	Yanmar
Type:	Star 10	Type:	GS2646	Type:	GS1932	Type:	GS1932	Type:	GS1932	Type:		Type:		Type:	Ruki 1200
Serien-No.:	2072367	Serien-No.:	GS4615C-15417	Serien-No.:		Serien-No.:	GS3009C-1853	Serien-No.:		Serien-No.:		Serien-No.:		Serien-No.:	CRMCMF12JLO
Farbe:	gelb	Farbe:	Blau	Farbe:	blau	Farbe:	blau	Farbe:	blau	Farbe:	grau	Farbe:	grau	Farbe:	weiss schwarz
Plattform:	8.00	Plattform:	7.80	Plattform:	5.80	Plattform:	5.80	Plattform:	5.80	Plattform:		Plattform:		Plattform:	
Masse:	2.62x0.99x1.99	Masse:	2.26x 1.17x 2.26	Masse:		Masse:		Masse:		Masse:		Masse:		Masse:	2.25x0.86x1.37m
Leistung:		Leistung:		Leistung:		Leistung:		Leistung:		Leistung:		Leistung:		Leistung:	
Gewicht:	2735 kg	Gewicht:	2447kg	Gewicht:	1503	Gewicht:	1503	Gewicht:	1503	Gewicht:	1030 kg	Gewicht:	1030 kg	Gewicht:	1'035 kg
Reichw.:		Reichw.:		Reichw.:		Reichw.:		Reichw.:		Reichw.:		Reichw.:		Reichw.:	
Nutzlast:	200 kg	Nutzlast:		Nutzlast:	220 kg	Nutzlast:	220 kg	Nutzlast:	220 kg	Nutzlast:	2500 kg	Nutzlast:	2500 kg	Nutzlast:	1'200kg
Antrieb:	elektrisch	Antrieb:	elektrisch	Antrieb:		Antrieb:		Antrieb:		Antrieb:		Antrieb:		Antrieb:	
Baujahr:	2019	Baujahr:	2015	Baujahr:	2009	Baujahr:	2009	Baujahr:	2009	Baujahr:	2018	Baujahr:	2018	Baujahr:	2020
SpezHinweis	Weissrad	SpezHinweis	Weissrad	SpezHinweis	Weissrad	SpezHinweis	Weissrad	SpezHinweis	Weissrad	SpezHinweis		SpezHinweis		SpezHinweis	
Kaufjahr 2020		Kaufjahr 2020		Kaufjahr 2020		Kaufjahr 2020		Kaufjahr 2020		Kaufjahr 01.12.2018		Kaufjahr 01.12.2018		Kaufjahr 2020	
Geprüft	bis 07.2026	Geprüft	bis 08.2025	Geprüft	bis 06.2026	Geprüft	bis 07.2026	Geprüft	bis 06.2026	Geprüft	bis 02.2026	Geprüft	bis 02.2026	Geprüft	bis 300h o. 202
Gekauft		Gekauft		Gekauft		Gekauft		Gekauft		Gekauft		Gekauft		Gekauft	
Abgas-wartung		Abgas-wartung		Abgas-wartung		Abgas-wartung		Abgas-wartung		Abgas-wartung		Abgas-wartung		Abgas-wartung	
Datum	Baustelle	Datum	Baustelle	Datum	Baustelle	Datum	Baustelle	Datum	Baustelle	Datum	Baustelle	Datum	Baustelle	Datum	Baustelle
KW 40	Burri Glatbrugg	KW 39	Burri Glatbrugg	KW 17	Unterhalt	KW 17	Willi Wittenbach	KW 20	Unterhalt	KW 1	Weinfelderstrasse	KW 1	Weinfelderstrasse	KW 40	Wagner Pool
KW 25	Unterhalt	KW 39	Unterhalt	KW 26	Horn Hotel Schiff	KW 21	Unterhalt	KW 25	Amriville	KW 6	Werkhof	KW 6	Werkhof	KW 46	Werkhof
															Mit Inv Neu Markiert
		KW 28 HWC													











02		03		04		05		06		07		08	
Teleskop Frontlader Inv.-Nr.: 5230 02		Teleskop Frontlader Inv.-Nr.: 5230 03		Teleskop Frontlader Inv.-Nr.: 5230 04		Teleskop Frontlader Inv.-Nr.: 5230 05		Teleskop Frontlader Inv.-Nr.: 5230 06		Teleskop Frontlader Inv.-Nr.: 5230 07		Teleskop Frontlader Inv.-Nr.: 5230 08	
													
Fabrikat:	Manitou	Fabrikat:	Wacker Neuson	Fabrikat:	Manitou	Fabrikat:	Wacker Neuson	Fabrikat:	Wacker Neuson	Fabrikat:	Wacker Neuson	Fabrikat:	Wacker Neuson
Typ:	MT 1440EP	Typ:	TH412	Typ:	MT 1840 ST4	Typ:	TH412	Typ:	TH412	Typ:	TH412	Typ:	TH412
Serien-No.:	125 000 2	Serien-No.:	3038445	Serien-No.:		Serien-No.:	3041475	Serien-No.:	3040049	Serien-No.:	3038451	Serien-No.:	30401478
Farbe:	Rot	Farbe:	gelb	Farbe:	Rot	Farbe:	gelb / grau	Farbe:	gelb / grau	Farbe:	gelb / grau	Farbe:	gelb / grau
Kennzeichen	TG 2265	Kennzeichen	TG 4684	Kennzeichen	TG 2272	Kennzeichen	TG 2511	Kennzeichen	TG 2793	Kennzeichen	TG 2852	Kennzeichen	TG 2500
Masse:	7.33x2.64x3.79	Masse:	3.88x1.56x1.94	Masse:	6.27x2.40x 2.50	Masse:	3.88x1.56x1.94	Masse:	3.88x1.56x1.94	Masse:	3.88x1.56x1.94	Masse:	3.88x1.56x1.94
Leistung:		Leistung:	29.6 Kw	Leistung:		Leistung:	29.9	Leistung:	29.9	Leistung:	29.9	Leistung:	29.9
Gewicht:	10'800 kg	Gewicht:	2700 kg	Gewicht:	11380 kg	Gewicht:	2700 kg	Gewicht:	2700 kg	Gewicht:	2700 kg	Gewicht:	2700 kg
Reichw.:		Reichw.:		Reichw.:		Reichw.:		Reichw.:		Reichw.:		Reichw.:	
Nutzlast:	4000 kg	Nutzlast:	1200 kg	Nutzlast:	4000 kg	Nutzlast:	1200 kg	Nutzlast:	1200 kg	Nutzlast:	1200 kg	Nutzlast:	1200 kg
Antrieb:		Antrieb:	Diesel	Antrieb:		Antrieb:	Diesel	Antrieb:	Diesel	Antrieb:	Diesel	Antrieb:	Diesel
Baujahr:	2008	Baujahr:	2016	Baujahr:	2008	Baujahr:	2017	Baujahr:	2016	Baujahr:	2016	Baujahr:	2017
SpezHinweis: Russpartikelfilter		SpezHinweis Russpartikelfilter		SpezHinweis Russpartikelfilter		SpezHinwei Russpartikelfilter		SpezHinwei Russpartikelfilter		SpezHinwei Russpartikelfilter		SpezHinwei Russpartikelfilter	
Kaufjahr 2009		Kaufjahr 2016		Kaufjahr 2017		Kaufjahr 2017		Kaufjahr 2018		Kaufjahr 2018		Kaufjahr 2020	
Geprüft	Bis 05.2025	Geprüft		Geprüft	SP 10.2025 Service 2500h	Geprüft	bis 01.10.2022	Geprüft	bis 01.2022	Geprüft	bis 07.2022	Geprüft	bis 08.2025
Gekauft		Gekauft		Gekauft		Gekauft		Gekauft		Gekauft		Gekauft	
Abgas- wartung	bis 03.2026	Abgas- wartung	bis 03.2026	Abgas- wartung	bis 03.2026	Abgas- wartung	bis 03.2026	Abgas- wartung	bis 03.2026	Abgas- wartung	bis 03.2026	Abgas- wartung	bis 03.2026
Datum	Baustelle	Datum	Baustelle	Datum	Baustelle	Datum	Baustelle	Datum	Baustelle	Datum	Baustelle	Datum	Baustelle
KW 50	Dänkfabrik	KW 4	Unterhalt	KW 12	Unterhalt	KW 21	Joga Med Altnau	KW 19	Casa Alberti Davos	KW 19	Unterhalt	KW 40	Burri Glattbrugg
KW 13	Werkhof	KW 11	Amrville	KW 33	Amrville	KW 25	Unterhalt	KW 24	Unterhalt	KW 28	Bachen-bülach	KW 20	Unterhalt
	Mit Inv Neu Markiert		Mit Inv Neu Markiert				Mit Inv Neu Markiert		Mit Inv Neu Markiert		Mit Inv Neu Markiert		Mit Inv Neu Markiert
							Res. KW 29 Mecana						

Baumaschinenstandorte

Aktualisiert : 17.02.2026

METHABAU

entwickelt | plant | baut

09	10	01	03	04	02	03	03	08	
Teleskop Frontlader Inv.-Nr.: 5230 09	Frontlader Inv.-Nr.:5230 10	Kleinbagger Inv.-Nr.: 5010 01	Baggerlader Inv.-Nr.: 5010 03	Baggerlader Inv.-Nr.: 5010 04	Minikran C6 Inv.-Nr.: 3020 02	Minikran C10 Inv.-Nr.: 3020 03	Turm Drehkran Inv.-Nr.: 3010 03	Turmdrehkran Inv.-Nr.: 3010 08	
									
Fabrikat: Wacker Neuson Typ: TH412 Serien-No.: 3054705 Farbe: gelb / grau Kennzeichen TG 2899 Masse: 3.88x1.56x1.94 Leistung: 29.9 Gewicht: 2700 kg Reichw.: 1200 kg Nutzlast: 1200 kg Antrieb: Diesel Baujahr: 2018 SpezHinweis Russpartikelfilter	Fabrikat: Wacker Neuson Typ: WL20e Serien-No.: 3068455 Farbe: Gelb/Schwarz Kennzeichen Masse: 3.69x1.08x2.35 Leistung: 6.5 kW Gewicht: 2400 kg Reichw.: 626 kg Antrieb: elektrisch Baujahr: 2020 SpezHinweis Ladezeit ca. 6 h	Fabrikat: Takeuchi Typ: TB 210 R Serien-No.: 211007561 Farbe: grau/rot Plattform: Masse: 3.175x0.75x2.190 Leistung: 8.8kW Gewicht: 1210 kg Reichw.: Nutzlast: Antrieb: Baujahr: 2022 SpezHinweis:	Fabrikat: Wacker Neuson Typ: EZ 28 Serien-No.: PAL00160 Farbe: gelb Plattform: Masse: Leistung: Gewicht: 2883 kg Reichw.: Nutzlast: Antrieb: Baujahr: 2015 SpezHinweis:	Fabrikat: Takeuchi Typ: TB 250 Serien-No.: 1250020112 Farbe: grau Plattform: Masse: Leistung: 29.5 Kw Gewicht: 4965 kg Reichw.: Nutzlast: Antrieb: Baujahr: 2011 SpezHinweis:	Fabrikat: Hoeflon Typ: C6 Serien-No.: 03151224C6 Farbe: gelb Ausladung Hakenhöhe Leistung: Gewicht: 2800 kg Reichw.: Nutzlast: Antrieb: Elektro / Diesel Baujahr: 2015 SpezHinweis:	Fabrikat: Hoeflon Typ: C10 Serien-No.: 20302099C10 Farbe: gelb Ausladung Hakenhöhe Leistung: Gewicht: 4700 Reichw.: Nutzlast: Antrieb: Elektro / Diesel Baujahr: 2020 SpezHinweis:	Fabrikat: Liebherr Typ: 63K Serien-No.: 16335514 Farbe: Gelb Ausladung 43m Hakenhöhe Leistung: Gewicht: Reichw.: Nutzlast: Antrieb: Baujahr: 1992 SpezHinweis: Untendreher	Fabrikat: Spierings Typ: SK 2400-R S-Nr.: 2412418-014 Farbe: orange Ausladung 42m (54 to) Hakenhöhe 56m (30° Ausleg) Leistung: Gewicht: Reichw.: Nutzlast: Antrieb: Baujahr: 2019 SpezHinweis:	Fabrikat: Typ: S-Nr.: Farbe: Ausladung Hakenhöhe Leistung: Gewicht: Reichw.: Nutzlast: Antrieb: Baujahr: SpezHinweis:
Kaufjahr 2020	Kaufjahr 2021	Kaufjahr 2022			Kaufjahr ?	Kaufjahr 2021	Kaufjahr ?	Kaufjahr 2019	Ka
Geprüft bis 02.2021	Geprüft bis 12.2022	Geprüft bis 9.2023	Geprüft	Geprüft	Geprüft Suva 02.2029 Service 01.2026	Geprüft Suva 02.2028 Service 07.2026	Geprüft bis 04.2026	Geprüft Suva 06.2027 Service 06.2026	Geprüft
Gekauft	Gekauft	Gekauft	Gekauft	Gekauft	Gekauft	Gekauft	Gekauft	Gekauft	Gekauft
Abgas- wartung bis 03.2026	Abgas- wartung keine	Abgas- wartung	Abgas- wartung bis 03.2026	Abgas- wartung bis 03.2026	Abgas- wartung	Abgas- wartung	Abgas- wartung keine	Abgas- wartung AdBlue	Abgas- wartung
Datum Baustelle	Datum Baustelle	Datum Baustelle	Datum Baustelle	Datum Baustelle	Datum Baustelle	Datum Baustelle	Datum Baustelle	Datum Baustelle	Datum
KW 11 Eurobus Bassersdorf	KW 51 Werkhof	KW 13 Amrville	KW 24 Brändli Chur	KW 21 Joga Med Altnau	KW 28 Stadthof Süd	KW 28 Wädenswil	KW 33 Interkran	KW 15 Storz Medical	KW 14
KW 13 Dänkfabrik Wädenswil	KW 7 Amrville	KW 29 Unterhalt	KW 33 Werkhof	KW 26 Werkhof	KW 20 Outlook	KW 20 Outlook	KW 14 Lager Buschor	KW 22 Dänkfabrik	KW 50
Mit Inv Neu Markiert					Mit InvNr Neu Markiert	Mit InvNr Neu Markiert	Mit Inv Neu Markiert	Mit InvNr Neu Markiert	
	Schaufel / Palettengabel	1 Zahnlöffel klein 1 Zahnlöffel gross 1 Planierlöffel breit	Planierlöffel Aushublöffel Aushublöffel Abbauhammer SB 102	Planierlöffel Aushublöffel Aushublöffel Abbauhammer			Montiert mit 43m Ausladung.		
							Res. KW 38 bis auf weiteres für Felix Störchli Ausbildungs zentrum beringen		Re: bis für f Ausbil E



09
Turmdrehkran iv.-Nr.: 3010 09

Spierings SK 2400-R 2418-026 orange 42m (54 to) 56m (30° Ausleg)
2020
S: aufjahr 4.1.2021
Suva 04.2026 Service 04.2025
AdBlue
Baustelle
Landi Frauenfeld
Lager KIFA
Mit InvNr Neu Markiert
s. ab KW 38 auf weiteres Felix Störchli
Idungszentrum 3ehringen