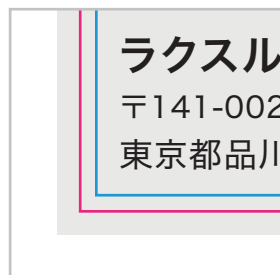


これは印刷仕上りの確認用PDFデータです

ピンクのガイド線は仕上がり位置、青のガイド線は文字切れ・デザイン切れの位置を示した線です。

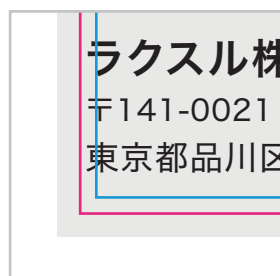
本PDFの確認方法・ガイド線の隠し方などは下記をご確認ください。

<https://raksul.com/guide/submit-data/preview-pdf/>



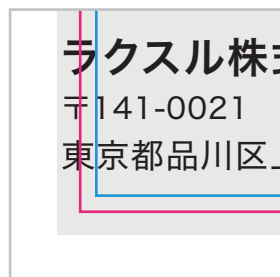
OK 問題なし

仕上がり線、印刷保証線の外側に印刷データが無いので文字が切れる事はありません。



注意 文字が切れる可能性があります

印刷保証線の外側に印刷データがありますので、この例では、文字が切れる可能性があります。



警告 文字が切れます

仕上がり線の外側に印刷データがありますので、この例では、文字が切れます。

— 仕上がり線

— 印刷保証線

仕上がり線、印刷保証線の各線自体が印刷される事はありません

※ご注意点

- ・ 本PDFは印刷仕上りの確認用です。データ入稿にはご利用いただけません。
- ・ データ内の斜めに記載の「Sample」の透かし文字は印刷されません。
- ・ 入稿されたデータと間違いないか、解像度は問題ないか、ページ数やフチの仕上がり、お客様自身の誤字脱字が無いかなどをご確認ください。
- ・ このデータで印刷して問題ない場合には、ラクスルのサイトに戻り印刷データを確定させてください。
- ・ PDFに細線（細い線）が入っている場合には、<https://raksul.com/guide/pdf-saisen/>をご確認ください。

ご注文時に白版ありを選択された場合は、確認用PDFで白版の確認をお願いいたします。

確認方法については下記をご確認ください。

<https://raksul.com/guide/submit-data/pdf-preview/common/#white>

