

Introduzione degli update da fare al programma

punto primo:

iscrizione degli argomenti in modo preciso

punto secondo:

lista e motivazioni degli optional, con relativa importanza di realizzazione

punto terzo:

lista argomenti, piu cose metti piu soldi vale.

prima idea:

aggiunta di modelli modificabili,

es: planner di cose da fare

problemi: trovare abbastanza planner per tutti gli utenti,
renderli modificabili.

pro: possibilita di avere un diario personale

avere tanti planner per ogni ambito personale

es: planner scolastico, planner uscite, planner spesa, lavorativo

seconda idea:

avere un calendario che si collega ai planner

es: imposto che devo studiare dalle 18 alle 20 ma gia a quellora
avevo un obbiettivo sportivo

problemi: database complesso

pro: avere un calendario aggiornato con i vari colori delle cose che si fa e

avere laccesso immediato per aggiungere determinate cose

Puntiamo tutto sulla comodita di avere solo un foglio e di avercelo

sempre sul proprio smartphone in linea con obbiettivi personale

e l bellezze di scrivere qualcosa su un modello e non a pagine bianca


Terza idea:

risoluzione di esercizi tramite timeline di eventi per completarlo

insieme ai suoi requisiti per completarlo ed abilitare la collaborazione di esterni

a=b

casella di cerca,



ranking

piano di studio, esercizi... commenti degli esercizi e piani di studio

spunte agenda

$$x^2 + b$$

$$x^2 + b$$

50

DI Sord

$$5 > 0$$

trd

$$5^2 > 1$$



descrizione PRIMO CASO

$$x^2 - m$$

Inserimento link (SECONDO CASO)


www
youtube

esercizio prec

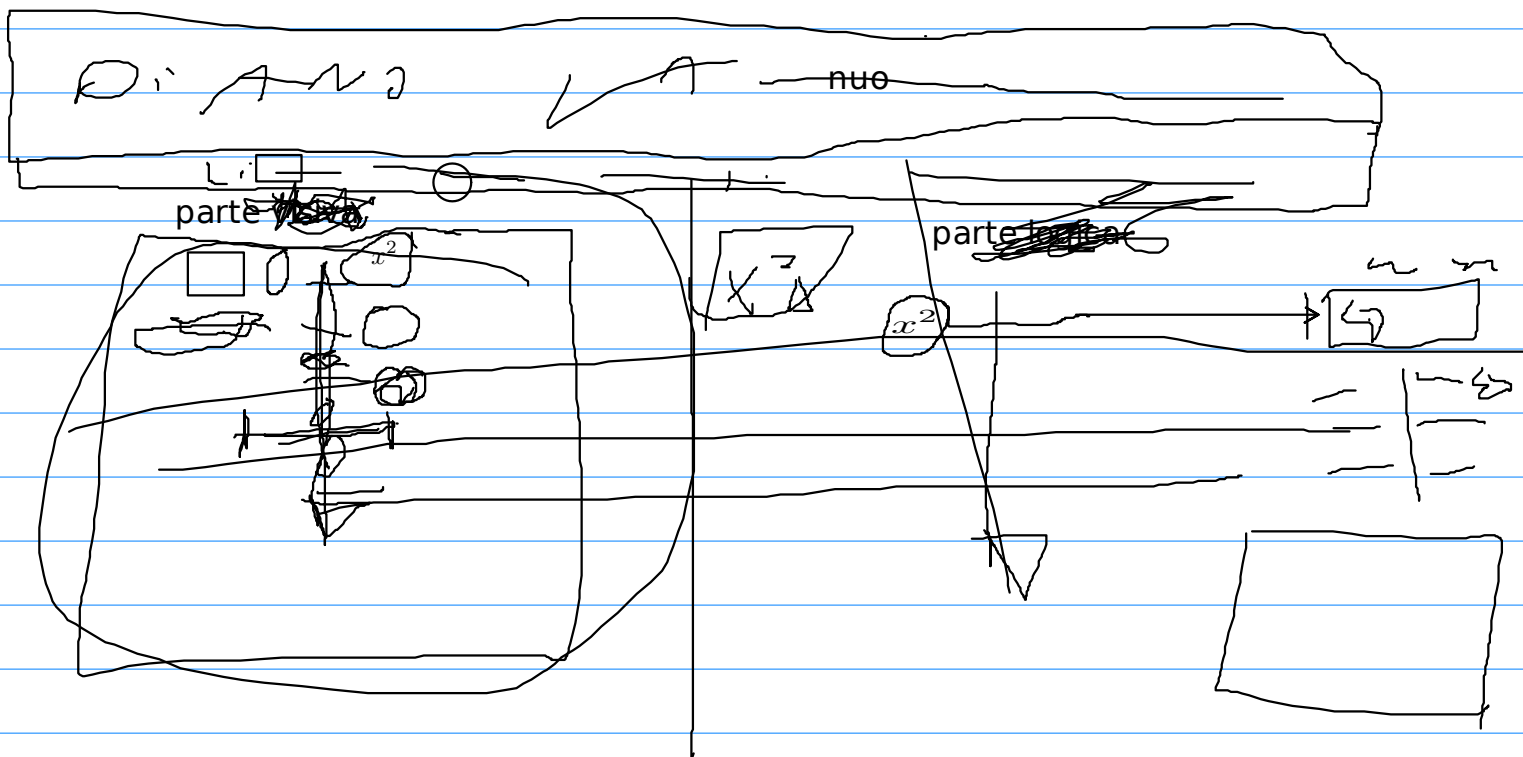

$$x^2 > 0$$



recall

ritrovamento
diseguazioni


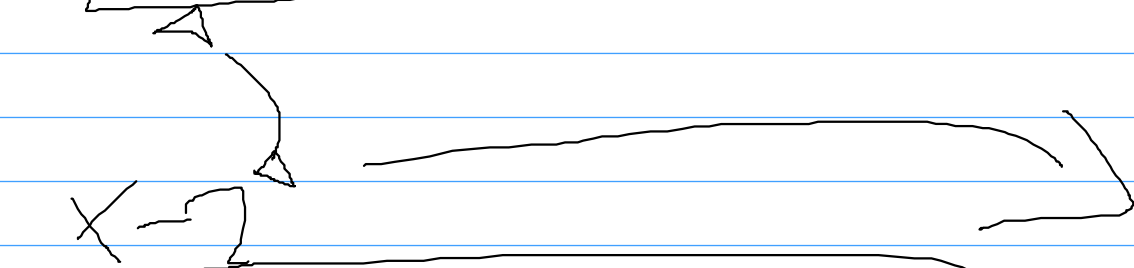


$A = B$





NAV



DESC
LINK
REAL ARG

