

Подсистема: Справочники (новая)

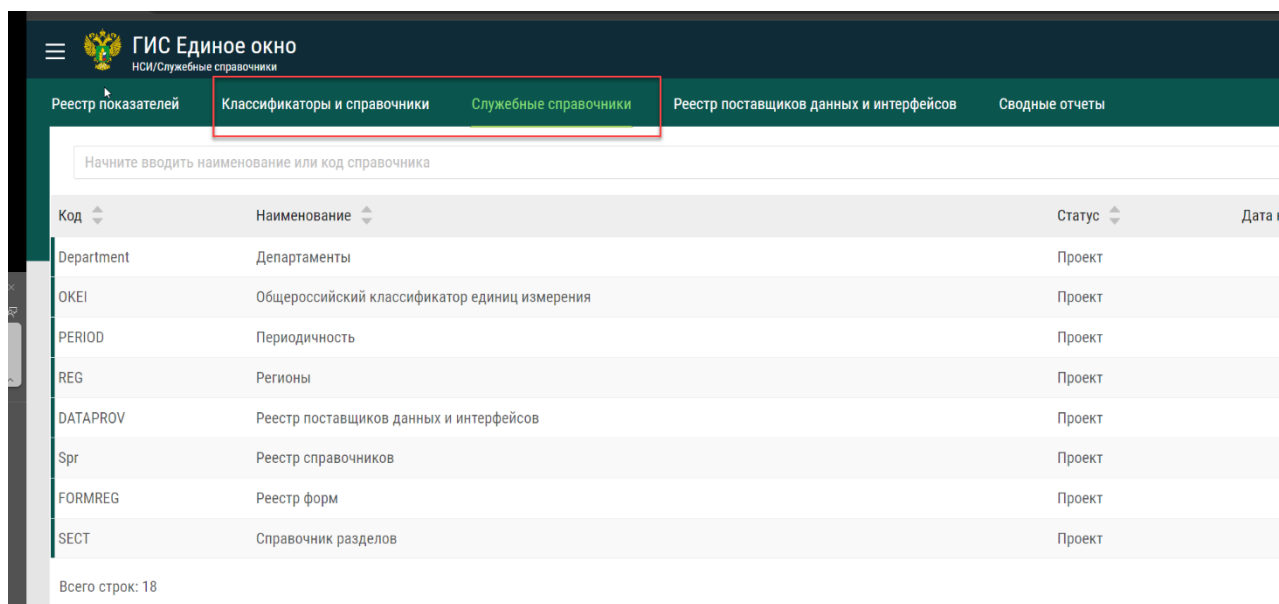
Задача: создать подсистему «Справочники» в UI.

Модуль: Реестр показателей

As-is

В UI в подсистеме ЦХД (модуль «Реестр показателей») доступны следующие разделы с соответствующим функционалом:

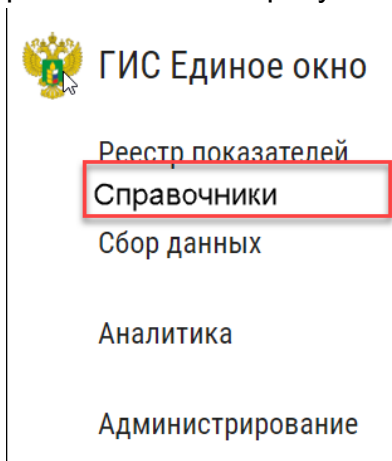
- Классификаторы и справочники,
- Служебные справочники.



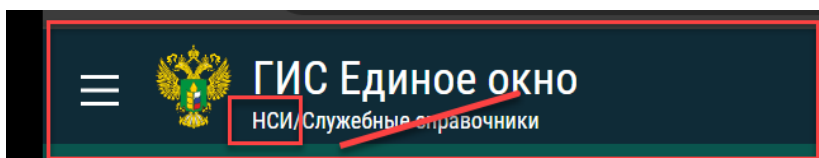
ГИС Единое окно НСИ/Служебные справочники			
Реестр показателей	Классификаторы и справочники	Служебные справочники	Реестр поставщиков данных и интерфейсов
Сводные отчеты			
Начните вводить наименование или код справочника			
Код	Наименование	Статус	Дата
Department	Департаменты	Проект	
OKEI	Общероссийский классификатор единиц измерения	Проект	
PERIOD	Периодичность	Проект	
REG	Регионы	Проект	
DATAPROV	Реестр поставщиков данных и интерфейсов	Проект	
Spr	Реестр справочников	Проект	
FORMREG	Реестр форм	Проект	
SECT	Справочник разделов	Проект	
Всего строк: 18			

To-be

1. Добавить в UI в меню слева новый модуль (подсистему) «Справочники», расположив его сразу после реестра показателей.



2. В UI поместить в новый модуль Справочники весь функционал и содержимое указанных выше 2х разделов (Классификаторы и справочники и Служебные справочники), исключив указанные разделы из модуля «Реестр показателей». Соответственно в модуле «Реестр показателей» скорректировать расположение разделов, следующих за исключенными.
3. Переименовать модуль «Реестр показателей» в «НСИ».
4. Под иконкой ГИС Единое окно в модуле «НСИ» скорректировать текст на «НСИ».



5. Под иконкой раздела «Справочники» указать «Классификаторы и справочники».

