

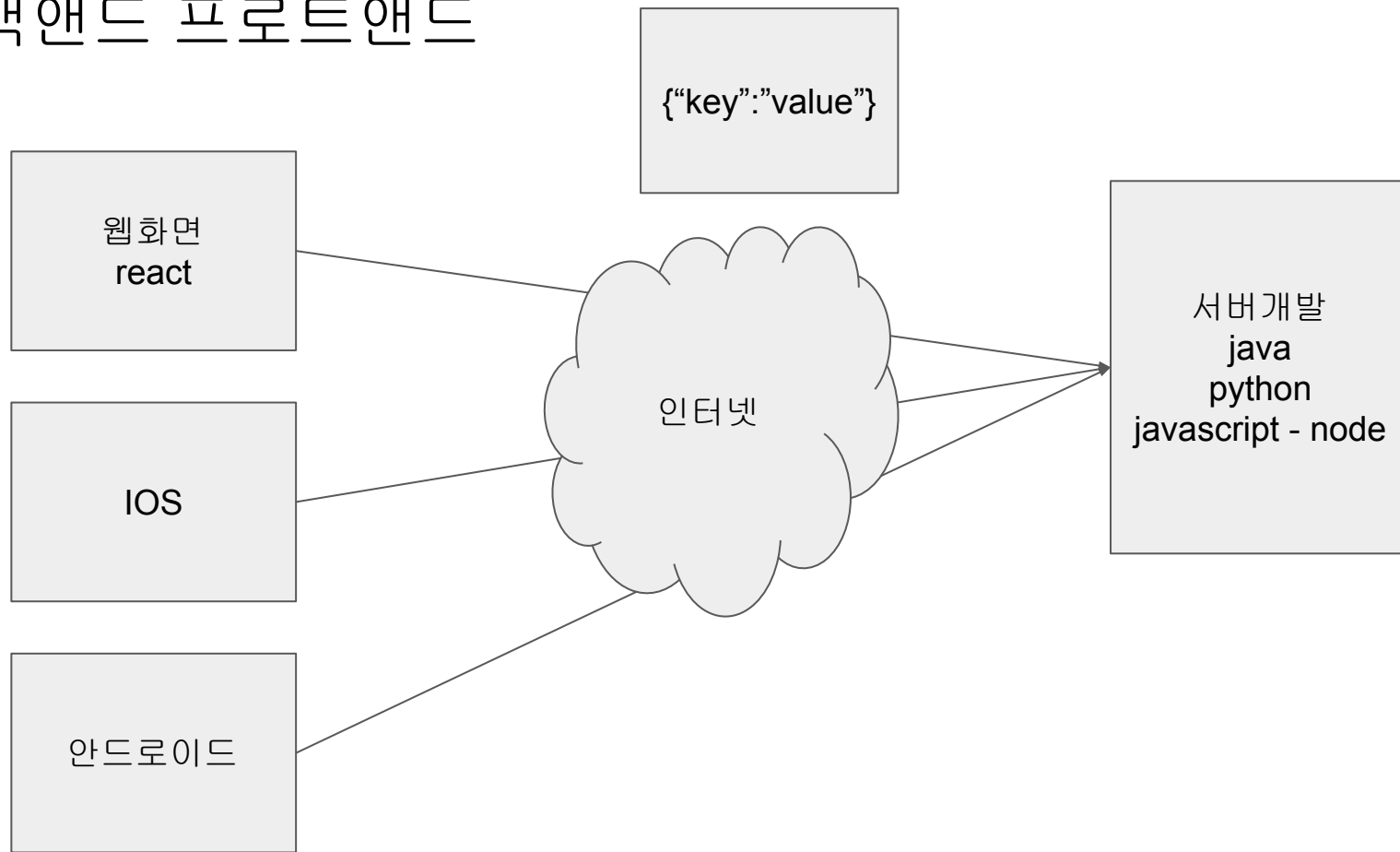
은평 자바스크립트

설명 자료

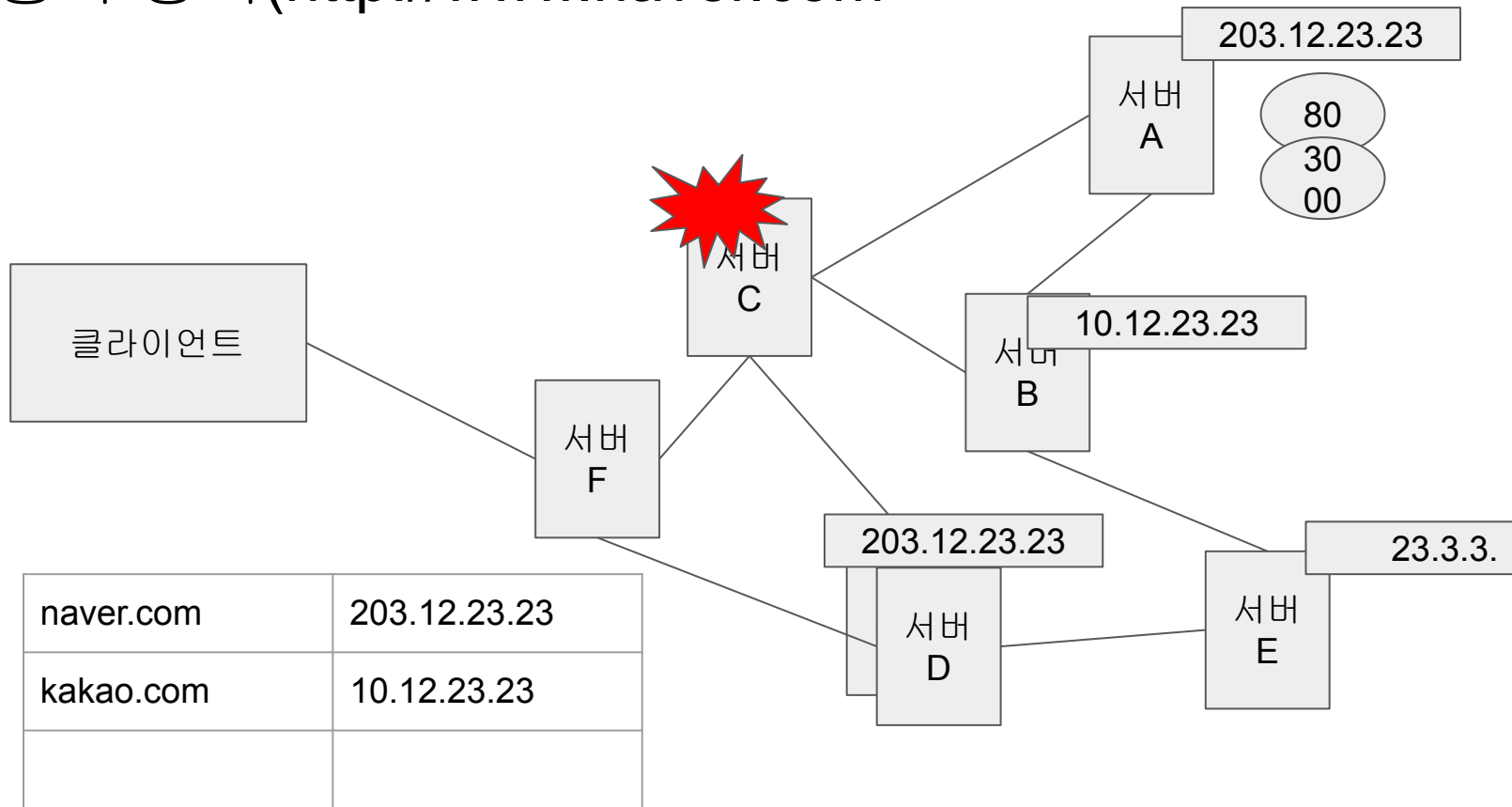
소스코드 다운로드

<https://github.com/mhb8436/javascript>

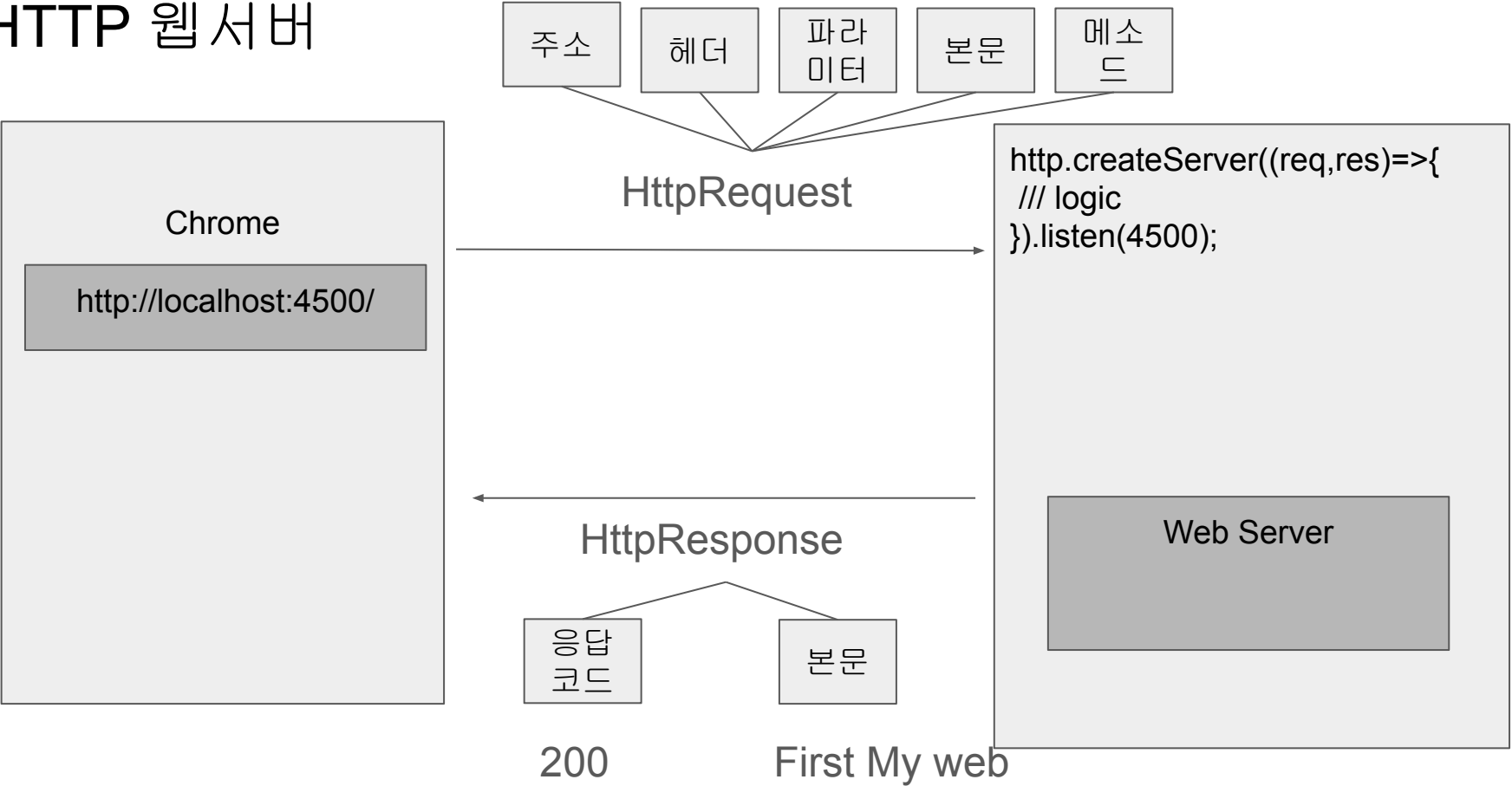
백앤드 프론트앤드



인터넷 동작 방식(<http://www.naver.com>)



HTTP 웹 서버



응답코드

200 : 성공 , 201, 204 ...

300 : 리다이렉트

400 : 401 -> 인증되지 않았어 404 -> 페이지가 없어

500 : 서버에러

HTTP 메서드

GET : 서버에서 데이터를 요청 가지올때

POST: 서버에 데이터를 보낼때 하는 요청

PUT : 서버에 데이터를 수정할 보내는 요청

DELETE : 서버에 데이터를 삭제할 때 보내는 요청

게시판 - 답변

posts	
<hr/>	
id	←
title	
content	
author	
createdAt	
count	

comments	
<hr/>	
id	
content	
postId	

게시글 1 번 : “내란 죄....”,

게시글 1번의 답변 1 : “ 맞아요. 화이팅”, postId; 1

게시글 1번의 답변 2 : “ 맞아요. 화이팅”, postId; 1

게시글 1번의 답변 3 : “ 맞아요. 화이팅”, postId; 1

게시글 2 번 : “오늘점심 먹먹지 ”,

게시글 2번의 답변 1 : “ 우동 ”, postId; 2

게시판 페이징



offset 계산식
 $(\text{page} - 1) * \text{limit}$

1페이지

```
select * from posts  
limit 5 offset 0  
page :1 => offset 0
```

2페이지

```
select * from posts  
limit 5 offset 5  
page :2=> offset 5
```

DOM(Document Object Model)

