

GIP Fragebogen W36

PDF generated by Impact Distillery

17. Mai 2019

Question 1

META INFORMATIONEN

Source: Replikation 1:1 der Frageseite 1.00 aus Welle 26 (November 2016)

Filter: -

Experimental split: -

Question format: Text only (Response format: -)

Variable: (-/-)

Programming instructions: -

Help text: -

Images (by variable name):

Image (extra): -

Liebe Teilnehmerin/lieber Teilnehmer an „Gesellschaft im Wandel“,

wir freuen uns, dass Sie unseren Fragebogen gestartet haben.

Die Teilnahme dauert diesen Monat insgesamt ungefähr 20 bis 25 Minuten. Sobald Sie den Fragebogen bis zum Ende ausgefüllt haben, schreiben wir Ihnen 4 Euro auf Ihrem Studienkonto gut.

Sie können die Befragung jederzeit auch unterbrechen und dann später fortfahren.

Sollten Sie Fragen haben, so können Sie uns gerne eine E-Mail schreiben oder unsere Hotline anrufen:

info@gesellschaft-im-wandel.de

0800-5892604 (kostenlos aus dem deutschen Fest- und Mobilfunknetz)

Wir wünschen Ihnen viel Freude beim Ausfüllen und danken Ihnen für die Unterstützung!

Ihr Forschungsteam der Universität Mannheim

Question 2

META INFORMATIONEN

Source: -

Filter: wenn expCG36098 = 1, 2, 3, 4 (wenn Befragte/-r in Experimentalgruppe expCG36098 1, 2, 3 oder 4)

Experimental split: -

Question format: Text only (Response format: -)

Variable: (GIP_W36_V1/expCG36098)

Programming instructions: -

Help text: -

Images (by variable name):

Image (extra): -

Im Folgenden geht es um die Europäische Union (EU). Bitte lesen Sie die folgende Aussage sorgfältig durch.

-- ITEM 1 --

-- ITEM 2 --

-- ITEM 3 --

-- ITEM 4 --

Question 3

META INFORMATIONEN

Source: -

Filter: wenn expCG36098 = 1, 2 (wenn Befragte/-r in Experimentalgruppe expCG36098 1 oder 2)

Experimental split: -

Question format: Single Choice (Response format: close-ended)

Variable: (GIP_W36_V1/CG36099)

Programming instructions: -

Help text: -

Images (by variable name):

Image (extra): -

Wie sehr stimmen Sie dieser Aussage zu?

- stimme überhaupt nicht zu [ANSWER 1]
- stimme nicht zu [ANSWER 2]
- stimme eher nicht zu [ANSWER 3]
- teils-teils [ANSWER 4]
- stimme eher zu [ANSWER 5]
- stimme zu [ANSWER 6]
- stimme voll und ganz zu [ANSWER 7]

Question 4

META INFORMATIONEN

Source: -

Filter: wenn expCG36098 = 3, 4

Experimental split: -

Question format: Single Choice (Response format: close-ended)

Variable: (GIP_W36_V1/CG36100)

Programming instructions: Fragetext abhängig von Experimentalvariable expCG36098

Help text: -

Images (by variable name):

Image (extra): -

Bitte geben Sie an, wie sehr Sie der folgenden Aussage zustimmen. Berücksichtigen Sie bei Ihrer Entscheidung bitte die vorherigen Informationen über die EU.

Wichtige EU-politische Fragen kann ich gut verstehen und einschätzen.

- stimme überhaupt nicht zu [ANSWER 1]
- stimme nicht zu [ANSWER 2]
- stimme eher nicht zu [ANSWER 3]
- teils-teils [ANSWER 4]
- stimme eher zu [ANSWER 5]
- stimme zu [ANSWER 6]
- stimme voll und ganz zu [ANSWER 7]

Question 5

META INFORMATIONEN

Source: -

Filter: wenn expCG36098 = 3, 4

Experimental split: -

Question format: Single Choice (Response format: close-ended)

Variable: (GIP_W36_V1/CG36101)

Programming instructions: Fragetext abhängig von Experimentalvariable expCG36098

Help text: -

Images (by variable name):

Image (extra): -

Bitte geben Sie an, wie sehr Sie der folgenden Aussage zustimmen. Berücksichtigen Sie bei Ihrer Entscheidung bitte die vorherigen Informationen über die EU. Die Politiker in der EU kümmern sich darum, was einfache Leute denken.

- stimme überhaupt nicht zu [ANSWER 1]
- stimme nicht zu [ANSWER 2]
- stimme eher nicht zu [ANSWER 3]
- teils-teils [ANSWER 4]
- stimme eher zu [ANSWER 5]
- stimme zu [ANSWER 6]
- stimme voll und ganz zu [ANSWER 7]

Question 6

META INFORMATIONEN

Source: -

Filter: wenn exp CG36098 = 1, 2, 5

Experimental split: -

Question format: Single Choice (Response format: close-ended)

Variable: (GIP_W36_V1/CG36102)

Programming instructions: Fragetext abhängig von Experimentalvariable expCG36098

Help text: -

Images (by variable name):

Image (extra): -

Bitte beantworten Sie die folgende Frage. Im Mai 2019 ist Europawahl. Dabei wählen die Bürger der Europäischen Union die Mitglieder des Europäischen Parlamentes. Wenn die Europawahl am nächsten Sonntag stattfinden würde, welche Partei würden Sie am ehesten wählen?

Question 6

META INFORMATIONEN

Source: -

Filter: [wenn exp CG36098 = 3, 4

Experimental split: -

Question format: - (Response format: -)

Variable: (-/-)

Programming instructions: -

Help text: -

Images (by variable name):

Image (extra): -

Bitte beantworten Sie die folgende Frage unter Beachtung der vorherigen Informationen über den derzeitigen Stillstand in der EU. Im Mai 2019 ist Europawahl. Dabei wählen die Bürger der Europäischen Union die Mitglieder des Europäischen Parlamentes. Wenn die Europawahl am nächsten Sonntag stattfinden würde, welche Partei würden Sie am ehesten wählen?

-- ITEM 1 --

☐ Christlich Demokratische Union/Christlich Soziale Union (CDU/CSU)

-- ITEM 2 --

☐ Sozialdemokratische Partei Deutschlands (SPD)

-- ITEM 3 --

☐ Alternative für Deutschland (AfD)

-- ITEM 4 --

☐ Freie Demokratische Partei (FDP)

-- ITEM 5 --

☐ Die Linke (Linke)

-- ITEM 6 --

☐ Bündnis 90 / Die Grünen (Grüne)

-- ITEM 7 --

☐ Freie Wähler(FW)

-- ITEM 8 --

☐ Die PARTEI

-- ITEM 9 --

☐ Nationaldemokratische Partei Deutschlands (NPD)

-- ITEM 10 --

☐ Piratenpartei Deutschland (Piraten)

-- ITEM 11 --

☐ Die Republikaner (REP)

-- ITEM 12 --

☐ andere Partei

-- ITEM 13 --

☐ Würde nicht wählen

-- ITEM -99 --

☐ weiß nicht

Question 7

META INFORMATIONEN

Source: Replikation der Frage ZH12032 aus Welle 12

Filter: -

Experimental split: -

Question format: Single Choice (Response format: close-ended)

Variable: (GIP_W36_V1/ZH36032)

Programming instructions: -

Help text: -

Images (by variable name):

Image (extra): -

Man hört manchmal, die europäische Einigung sollte weiter vorangetrieben werden. Andere sagen, dass sie schon zu weit gegangen ist. Was ist Ihre Meinung?

- weiter vorantreiben [ANSWER 1]
- - [ANSWER 2]
- - [ANSWER 3]
- - [ANSWER 4]
- - [ANSWER 5]
- - [ANSWER 6]
- - [ANSWER 7]
- - [ANSWER 8]
- - [ANSWER 9]
- - [ANSWER 10]
- zu weit gegangen [ANSWER 11]
- weiß ich nicht [ANSWER -99]

Question 8

META INFORMATIONEN

Source: Replikation der Fragen CG12001 – CG12007 aus Welle 12; geringfügig angepasst

Filter: -

Experimental split: -

Question format: Single Choice (Response format: close-ended)

Variable: (GIP_W36_V1/CG36001)

Programming instructions: Befragte bekommen zufällig eine der Fragen CG36001 bis CG36007 angezeigt, Information welche gezeigt wurde in Variable rndCG36001 randomization page 8.00f abspeichern

Help text: CDU/CSU

Images (by variable name):

Image (extra): -

Und wie ungefähr würden Sie die Ansichten der folgenden Partei zur europäischen Einigung einstufen?

- weiter vorantreiben [ANSWER 1]
- - [ANSWER 2]
- - [ANSWER 3]
- - [ANSWER 4]
- - [ANSWER 5]
- - [ANSWER 6]
- - [ANSWER 7]
- - [ANSWER 8]
- - [ANSWER 9]
- - [ANSWER 10]
- zu weit gegangen [ANSWER 11]
- kenne die Partei nicht [ANSWER 12]
- weiß nicht, wo ich die Partei platzieren soll [ANSWER 13]
- weiß ich nicht [ANSWER -99]

Question 9

META INFORMATIONEN

Source: Replikation der Fragen CG12001 – CG12007 aus Welle 12; geringfügig angepasst

Filter: -

Experimental split: -

Question format: Single Choice (Response format: close-ended)

Variable: (GIP_W36_V1/CG36001)

Programming instructions: Befragte bekommen zufällig eine der Fragen CG36001 bis CG36007 angezeigt, aber nicht die gleiche wie auf der vorherigen Seite, Information welche zwei Fragen gezeigt wurden in Variable rndCG36001 randomization page 8.00f abspeichern

Help text: CDU/CSU

Images (by variable name):

Image (extra): -

Und wie ungefähr würden Sie die Ansichten der folgenden Partei zur europäischen Einigung einstufen?

- weiter vorantreiben [ANSWER 1]
- - [ANSWER 2]
- - [ANSWER 3]
- - [ANSWER 4]
- - [ANSWER 5]
- - [ANSWER 6]
- - [ANSWER 7]
- - [ANSWER 8]
- - [ANSWER 9]
- - [ANSWER 10]
- zu weit gegangen [ANSWER 11]
- kenne die Partei nicht [ANSWER 12]
- weiß nicht, wo ich die Partei platzieren soll [ANSWER 13]
- weiß ich nicht [ANSWER -99]

-- ITEM 1 --

Wenn die EU viele Entscheidungen träge, denen die meisten Menschen nicht zustimmen, wäre es besser, die EU ganz abzuschaffen.

- stimme überhaupt nicht zu [ANSWER 1]
- stimme nicht zu [ANSWER 2]
- stimme eher nicht zu [ANSWER 3]

- teils-teils [ANSWER 4]
- stimme eher zu [ANSWER 5]
- stimme zu [ANSWER 6]
- stimme voll und ganz zu [ANSWER 7]

-- ITEM 2 --

-- ITEM 3 --

-- ITEM 4 --

-- ITEM 5 --

-- ITEM 1 --

Wie unzufrieden oder zufrieden sind Sie mit den Leistungen der EU?

- völlig unzufrieden [ANSWER 1]
- sehr unzufrieden [ANSWER 2]
- ziemlich unzufrieden [ANSWER 3]
- weder unzufrieden noch zufrieden [ANSWER 4]
- ziemlich zufrieden [ANSWER 5]
- sehr zufrieden [ANSWER 6]
- völlig zufrieden [ANSWER 7]

-- ITEM 2 --

-- ITEM 3 --

-- ITEM 4 --

-- ITEM 5 --

Question 12

META INFORMATIONEN

Source: -

Filter: wenn exp = 1 (wenn Experimentalgruppe expCD36129 = Grüne)

Experimental split: Befragte zufällig auf zwei Gruppen aufteilen.

- 50% der Befragten bekommen Fragen zu wichtigstem Thema von BÜNDNIS 90/DIE GRÜNEN (Gruppe 1)

- 50% der Befragten bekommen Fragen zu wichtigstem Thema von CDU/CSU (Gruppe 2)

Zuteilung zu den Experimentalgruppen in separater Variable mit dem Namen expCD36129 experiment page 12.00 ff. speichern.

Question format: Open Question (Response format: text)

Variable: (GIP_W36_V1/CD36129)

Programming instructions: -

Help text: Bitte tragen Sie Ihre Antwort in das Feld ein.

Images (by variable name): CD36129_2.PNG CD36129_1.PNG

Image (extra): -

 Gesellschaft im Wandel	Hilfe	 Gesellschaft im Wandel	Hilfe
Welches Thema ist Ihrer Meinung nach das wichtigste für die CDU/CSU?		Welches Thema ist Ihrer Meinung nach das wichtigste für BÜNDNIS 90/DIE GRÜNEN?	
Bitte tragen Sie Ihre Antwort in das Feld ein. <input type="text"/>		Bitte tragen Sie Ihre Antwort in das Feld ein. <input type="text"/>	
<input type="button" value="Zurück"/> <input type="button" value="Weiter >"/>		<input type="button" value="Zurück"/> <input type="button" value="Weiter >"/>	
			

Welches Thema ist Ihrer Meinung nach das wichtigste für BÜNDNIS 90/DIE GRÜNEN?

.....

Question 13

META INFORMATIONEN

Source: -

Filter: wenn expCD36129 = 1 (wenn Experimentalgruppe expCD36129 = Grüne); wenn expCD36130 = 1 (wenn Experimentalgruppe expCD36130 = Treatment 1) oder expCD36130 = 2 (wenn Experimentalgruppe expCD36130 = Treatment 2)

Experimental split: Wenn expCD36129 = 1 (Befragte, die Fragen zum wichtigsten Thema von BÜNDNIS 90/DIE GRÜNEN bekommen), in drei Gruppen aufteilen:

- Ein Drittel bekommen Treatment 1 (Gruppe 1)
- Ein Drittel bekommen Treatment 2 (Gruppe 2)
- Ein Drittel bekommen kein Treatment und gehen direkt weiter zu Frage CD36131.

Zuteilung zu den Experimentalgruppen in separater Variable mit dem Namen expCD36130 experiment page 13.00 ff. speichern.

Question format: Text only (Response format: -)

Variable: (GIP_W36_V1/-)

Programming instructions: -

Help text: -

Images (by variable name):

Image (extra): -

Im Folgenden sehen Sie einen Teil des Inhaltsverzeichnisses des Wahlprogramms, das BÜNDNIS 90/DIE GRÜNEN zur Bundestagswahl 2017 veröffentlicht haben. Bitte schauen Sie sich das Inhaltsverzeichnis aufmerksam an.

Question 14

META INFORMATIONEN

Source: -

Filter: wenn expCD36129 = 1 (wenn Experimentalgruppe expCD36001 = Grüne); wenn expCD36130 = 1 (wenn Experimentalgruppe expCD36130 = Treatment 1)

Experimental split: -

Question format: Text only (Response format: -)

Variable: (GIP_W36_V1/-)

Programming instructions: -

Help text: -

Images (by variable name):

Image (extra): -

A. Umwelt im Kopf

1. Wir erhalten unsere Natur
2. Wir sorgen für gesunde Lebensmittel und beenden Tierleid
3. Wir retten das Klima
4. Wir begrünen unsere Wirtschaft für Umweltschutz, Lebensqualität und Arbeitsplätze
5. Wir steigen um – komplett auf grüne Energien
6. Wir sorgen für saubere, bezahlbare und bequeme Mobilität

B. Gerechtigkeit im Sinn

1. Wir investieren in Kindertagesstätten, Schulen und Hochschulen
2. Wir kämpfen für bezahlbare Wohnungen und lebenswerte Kommunen
3. Wir teilen den Wohlstand gerechter
4. Wir machen den Sozialstaat sicher und zukunftsfest
5. Wir holen Kinder aus der Armut und fördern Familien
6. Wir kämpfen für gute Arbeit und bessere Vereinbarkeit
7. Wir gestalten Digitalisierung

Question 15

META INFORMATIONEN

Source: -

Filter: wenn expCD36129 = 1 (wenn Experimentalgruppe expCD36129 = Grüne); wenn expCD36130 = 2 (wenn Experimentalgruppe expCD36130 = Treatment 2)

Experimental split: -

Question format: Text only (Response format: -)

Variable: (GIP_W36_V1/-)

Programming instructions: -

Help text: -

Images (by variable name):

Image (extra): -

A. Gerechtigkeit im Sinn

1. Wir gestalten Digitalisierung
2. Wir kämpfen für gute Arbeit und bessere Vereinbarkeit
3. Wir holen Kinder aus der Armut und fördern Familien
4. Wir machen den Sozialstaat sicher und zukunftsfest
5. Wir teilen den Wohlstand gerechter
6. Wir kämpfen für bezahlbare Wohnungen und lebenswerte Kommunen
7. Wir investieren in Kindertagesstätten, Schulen und Hochschulen

B. Umwelt im Kopf

1. Wir sorgen für saubere, bezahlbare und bequeme Mobilität
2. Wir steigen um – komplett auf grüne Energien
3. Wir begrünen unsere Wirtschaft für Umweltschutz, Lebensqualität und Arbeitsplätze
4. Wir retten das Klima
5. Wir sorgen für gesunde Lebensmittel und beenden Tierleid
6. Wir erhalten unsere Natur

Question 16

META INFORMATIONEN

Source: -

Filter: wenn $\text{expCD36129} = 1$ (wenn Experimentalgruppe $\text{expCD36129} = \text{Grüne}$)

Experimental split: -

Question format: Open Question (Response format: text)


Variable: (GIP_W36_V1/CD36131)

Programming instructions: -

Help text: Bitte tragen Sie Ihre Antwort in das Feld ein.

Images (by variable name): CD36131.PNG

Image (extra): -



Welches Thema war Ihrer Meinung nach das wichtigste für BÜNDNIS 90/DIE GRÜNEN im vergangenen Wahlkampf?

.....

Question 17

META INFORMATIONEN

Source: -

Filter: wenn $\text{expCD36129} = 2$ (wenn Experimentalgruppe $\text{expCD36129} = \text{CDU/CSU}$)

Experimental split: -

Question format: Open Question (Response format: text)

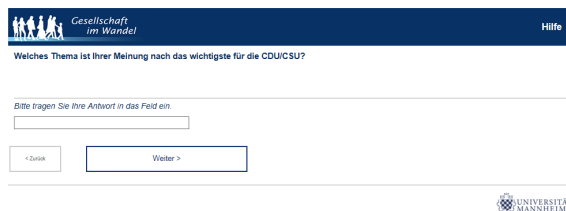
Variable: (GIP_W36_V1/CD36132)

Programming instructions: -

Help text: Bitte tragen Sie Ihre Antwort in das Feld ein.

Images (by variable name): CD36132.PNG

Image (extra): -



The screenshot shows a survey question interface. At the top, there is a dark blue header bar with the text "Gesellschaft im Wandel" and a "Hilfe" button. Below the header, the question text "Welches Thema ist Ihrer Meinung nach das wichtigste für die CDU/CSU?" is displayed. Underneath the question, there is a text input field with the placeholder text "Bitte tragen Sie Ihre Antwort in das Feld ein:". Below the input field, there are two buttons: "Zurück" and "Weiter". At the bottom right of the interface, there is a logo for the "UNIVERSITÄT MANNHEIM".

Welches Thema ist Ihrer Meinung nach das wichtigste für die CDU/CSU?

.....

Question 18

META INFORMATIONEN

Source: -

Filter: wenn $\text{expCD36129} = 2$ (wenn Experimentalgruppe $\text{expCD36129} = \text{CDU/CSU}$); wenn $\text{expCD36133} = 1$ (wenn Experimentalgruppe $\text{expCD36133} = \text{Treatment 1}$) oder wenn $\text{expCD36133} = 2$ (wenn Experimentalgruppe $\text{expCD36133} = \text{Treatment 2}$)

Experimental split: Wenn $\text{expCD36129} = 1$ (Befragte, die Fragen zum wichtigsten Thema von CDU/CSU bekommen), in drei Gruppen aufteilen: - Ein Drittel bekommen Treatment 1 (Gruppe 1)

- Ein Drittel bekommen Treatment 2 (Gruppe 2)

- Ein Drittel bekommen kein Treatment und gehen direkt weiter zu Frage CD36134 (Gruppe 3)

Zuteilung zu den Experimentalgruppen in separater Variable mit dem Namen `expCD36133` experiment page 18.00 ff. speichern

Question format: Text only (Response format: -)

Variable: (GIP_W36_V1/-)

Programming instructions: -

Help text: -

Images (by variable name):

Image (extra): -

Im Folgenden sehen Sie einen Teil des Inhaltsverzeichnisses des Wahlprogramms, das CDU/CSU zur Bundestagswahl 2017 veröffentlicht haben. Bitte schauen Sie sich das Inhaltsverzeichnis aufmerksam an.

Question 19

META INFORMATIONEN

Source: -

Filter: wenn expCD36129 = 2 (wenn Experimentalgruppe expCD36129 = CDU/CSU); wenn expCD36133 = 1 (wenn Experimentalgruppe expCD36133 = Treatment 1)

Experimental split: -

Question format: Text only (Response format: -)

Variable: (GIP_W36_V1/-)

Programming instructions: -

Help text: -

Images (by variable name):

Image (extra): -

Gute Arbeit auch für morgen – Vollbeschäftigung für Deutschland

Arbeitsplätze sichern

Neue Arbeitsplätze schaffen

Langzeitarbeitslosen helfen

Qualität von Arbeit ist uns wichtig

Selbstständigkeit und Mittelstand stärken

Tarifpartnerschaft stärken

Landwirtschaft hat Zukunft

Mehr Freiraum, weniger Bürokratie

Verkehrsinfrastruktur erneuern und ausbauen

Energiewende zum Erfolg führen

Forschung und neue Technologien fördern

Globalisierung für Deutschlands Zukunft nutzen

Was unser Land zusammenhält

Gemeinschaft und Zusammenhalt

Ehrenamt und Sport

Christliche Kirchen und Religionsgemeinschaften

Religionsfreiheit in Deutschland

Damit Integration gelingt

Question 20

META INFORMATIONEN

Source: -

Filter: wenn expCD36129 = 2 (wenn Experimentalgruppe expCD36129 = CDU/CSU); wenn expCD36133 = 2 (wenn Experimentalgruppe expCD36133 = Treatment 2)

Experimental split: -

Question format: Text only (Response format: -)

Variable: (GIP_W36_V1/-)

Programming instructions: -

Help text: -

Images (by variable name):

Image (extra): -

Was unser Land zusammenhält

Damit Integration gelingt

Religionsfreiheit in Deutschland

Christliche Kirchen und Religionsgemeinschaften

Ehrenamt und Sport

Gemeinschaft und Zusammenhalt

Gute Arbeit auch für morgen – Vollbeschäftigung in Deutschland

Globalisierung für Deutschlands Zukunft nutzen

Forschung und neue Technologien fördern

Energiewende zum Erfolg führen

Verkehrsinfrastruktur erneuern und ausbauen

Mehr Freiraum, weniger Bürokratie

Landwirtschaft hat Zukunft

Tarifpartnerschaft stärken

Selbstständigkeit und Mittelstand stärken

Qualität von Arbeit ist uns wichtig

Langzeitarbeitslosen helfen

Neue Arbeitsplätze schaffen

Arbeitsplätze sichern

Question 21

META INFORMATIONEN

Source: -

Filter: wenn $\text{expCD36129} = 2$ (wenn Experimentalgruppe $\text{expCD36129} = \text{CDU/CSU}$)

Experimental split: -

Question format: Open Question (Response format: text)

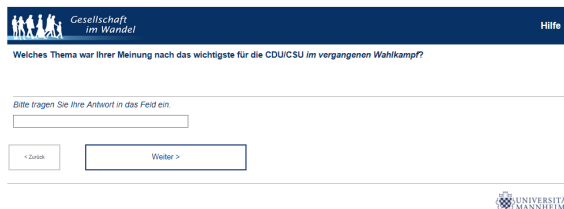
Variable: (GIP_W36_V1/CD36134)

Programming instructions: -

Help text: Bitte tragen Sie Ihre Antwort in das Feld ein.

Images (by variable name): CD36134.PNG

Image (extra): -



Gesellschaft im Wandel [Hilfe](#)

Welches Thema war Ihrer Meinung nach das wichtigste für die CDU/CSU im vergangenen Wahlkampf?

Bitte tragen Sie Ihre Antwort in das Feld ein.

[< Zurück](#) [Weiter >](#)

UNIVERSITÄT MANNHEIM

Welches Thema war Ihrer Meinung nach das wichtigste für die CDU/CSU im vergangenen Wahlkampf?

.....

Question 22

META INFORMATIONEN

Source: SOEP

Filter: -

Experimental split: -

Question format: Single Choice (Response format: close-ended)

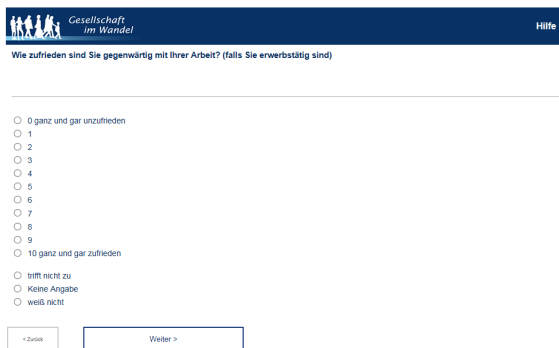
Variable: (GIP_W36_V1/AC36184)

Programming instructions: -

Help text: -

Images (by variable name): AC36184.PNG

Image (extra): -



Gesellschaft im Wandel Hilfe

Wie zufrieden sind Sie gegenwärtig mit Ihrer Arbeit? (falls Sie erwerbstätig sind)

☐ 0 ganz und gar unzufrieden

☐ 1

☐ 2

☐ 3

☐ 4

☐ 5

☐ 6

☐ 7

☐ 8

☐ 9

☐ 10 ganz und gar zufrieden

☐ trifft nicht zu

☐ Keine Angabe

☐ weiß nicht

< Zurück Weiter >



Wie zufrieden sind Sie gegenwärtig mit Ihrer Arbeit? (falls Sie erwerbstätig sind)

- 0 ganz und gar unzufrieden [ANSWER 0]
- 1 [ANSWER 1]
- 2 [ANSWER 2]
- 3 [ANSWER 3]
- 4 [ANSWER 4]
- 5 [ANSWER 5]
- 6 [ANSWER 6]
- 7 [ANSWER 7]
- 8 [ANSWER 8]
- 9 [ANSWER 9]
- 10 ganz und gar zufrieden [ANSWER 10]
- trifft nicht zu [ANSWER -97]

- Keine Angabe [ANSWER -98]
- weiß nicht [ANSWER -99]
- 0 sehr unzufrieden [ANSWER 0]
- 1 [ANSWER 1]
- 2 [ANSWER 2]
- 3 [ANSWER 3]
- 4 [ANSWER 4]
- 5 [ANSWER 5]
- 6 [ANSWER 6]
- 7 [ANSWER 7]
- 8 [ANSWER 8]
- 9 [ANSWER 9]
- 10 sehr zufrieden [ANSWER 10]
- trifft nicht zu [ANSWER -97]
- Keine Angabe [ANSWER -98]
- weiß nicht [ANSWER -99]

Question 23

META INFORMATIONEN

Source: SOEP

Filter: -

Experimental split: -

Question format: Single Choice (Response format: close-ended)

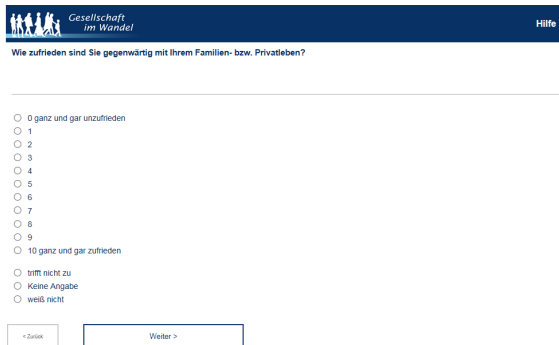
Variable: (GIP_W36_V1/AC36185)

Programming instructions: -

Help text: -

Images (by variable name): AC36185.PNG

Image (extra): -



Gesellschaft im Wandel Hilfe

Wie zufrieden sind Sie gegenwärtig mit Ihrem Familien- bzw. Privatleben?

☐ 0 ganz und gar unzufrieden
☐ 1
☐ 2
☐ 3
☐ 4
☐ 5
☐ 6
☐ 7
☐ 8
☐ 9
☐ 10 ganz und gar zufrieden
☐ trifft nicht zu
☐ Keine Angabe
☐ weiß nicht

< Zurück Weiter >



Wie zufrieden sind Sie gegenwärtig mit Ihrem Familien- bzw. Privatleben?

- 0 ganz und gar unzufrieden [ANSWER 0]
- 1 [ANSWER 1]
- 2 [ANSWER 2]
- 3 [ANSWER 3]
- 4 [ANSWER 4]
- 5 [ANSWER 5]
- 6 [ANSWER 6]
- 7 [ANSWER 7]
- 8 [ANSWER 8]
- 9 [ANSWER 9]
- 10 ganz und gar zufrieden [ANSWER 10]
- trifft nicht zu [ANSWER -97]

- Keine Angabe [ANSWER -98]
- weiß nicht [ANSWER -99]
- 0 sehr unzufrieden [ANSWER 0]
- 1 [ANSWER 1]
- 2 [ANSWER 2]
- 3 [ANSWER 3]
- 4 [ANSWER 4]
- 5 [ANSWER 5]
- 6 [ANSWER 6]
- 7 [ANSWER 7]
- 8 [ANSWER 8]
- 9 [ANSWER 9]
- 10 sehr zufrieden [ANSWER 10]
- trifft nicht zu [ANSWER -97]
- Keine Angabe [ANSWER -98]
- weiß nicht [ANSWER -99]

Question 24

META INFORMATIONEN

Source: pairfam

Filter: -

Experimental split: -

Question format: Single Choice (Response format: close-ended)

Variable: (GIP_W36_V1/AC36186)

Programming instructions: -

Help text: -

Images (by variable name): AC36186.PNG

Image (extra): -

Gesellschaft im Wandel Hilfe

Wie zufrieden sind Sie mit dem Verhältnis zwischen der Zeit, die Sie für Ihre berufliche Tätigkeit bzw. für Ihre Ausbildung oder Ihr Studium aufwenden und der Zeit, die Sie Ihrem Familien- und Privatleben widmen?

☐ 0 sehr unzufrieden
☐ 1
☐ 2
☐ 3
☐ 4
☐ 5
☐ 6
☐ 7
☐ 8
☐ 9
☐ 10 sehr zufrieden
☐ trifft nicht zu
☐ Keine Angabe
☐ weiß nicht

UNIVERSITÄT MANNHEIM

Wie zufrieden sind Sie mit dem Verhältnis zwischen der Zeit, die Sie für Ihre berufliche Tätigkeit bzw. für Ihre Ausbildung oder Ihr Studium aufwenden und der Zeit, die Sie Ihrem Familien- und Privatleben widmen?

- 0 ganz und gar unzufrieden [ANSWER 0]
- 1 [ANSWER 1]
- 2 [ANSWER 2]
- 3 [ANSWER 3]
- 4 [ANSWER 4]
- 5 [ANSWER 5]
- 6 [ANSWER 6]
- 7 [ANSWER 7]
- 8 [ANSWER 8]
- 9 [ANSWER 9]
- 10 ganz und gar zufrieden [ANSWER 10]

- trifft nicht zu [ANSWER -97]
- Keine Angabe [ANSWER -98]
- weiß nicht [ANSWER -99]
- 0 sehr unzufrieden [ANSWER 0]
- 1 [ANSWER 1]
- 2 [ANSWER 2]
- 3 [ANSWER 3]
- 4 [ANSWER 4]
- 5 [ANSWER 5]
- 6 [ANSWER 6]
- 7 [ANSWER 7]
- 8 [ANSWER 8]
- 9 [ANSWER 9]
- 10 sehr zufrieden [ANSWER 10]
- trifft nicht zu [ANSWER -97]
- Keine Angabe [ANSWER -98]
- weiß nicht [ANSWER -99]

Question 25

META INFORMATIONEN

Source: -

Filter: -

Experimental split: -

Question format: Open Question (Response format: numerical)

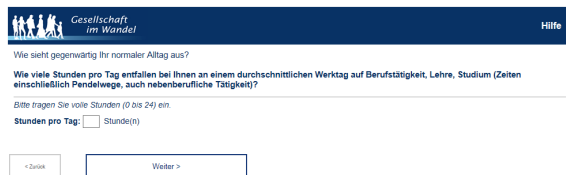
Variable: (GIP_W36_V1/AC36187)

Programming instructions: -

Help text: Bitte tragen Sie volle Stunden (0 bis 24) ein.

Images (by variable name): AC36187.PNG

Image (extra): -



Gesellschaft im Wandel Hilfe

Wie sieht gegenwärtig Ihr normaler Alltag aus?
Wie viele Stunden pro Tag entfallen bei Ihnen an einem durchschnittlichen Werktag auf Berufstätigkeit, Lehre, Studium (Zeiten einschließlich Pendelwege, auch nebenberufliche Tätigkeit)?

Bitte tragen Sie volle Stunden (0 bis 24) ein.

Stunden pro Tag: Stunden(n)

← Zurück Weiter >



Wie sieht gegenwärtig Ihr normaler Alltag aus? Wie viele Stunden pro Tag entfallen bei Ihnen an einem durchschnittlichen Werktag auf Berufstätigkeit, Lehre, Studium (Zeiten einschließlich Pendelwege, auch nebenberufliche Tätigkeit)?

.....

Question 26

META INFORMATIONEN

Source: -

Filter: -

Experimental split: -

Question format: Open Question (Response format: numerical)

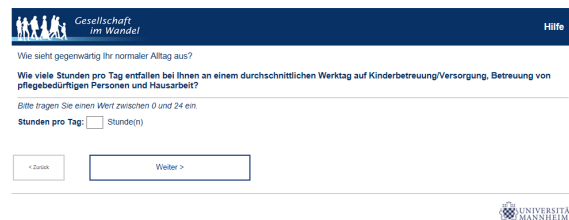
Variable: (GIP_W36_V1/AC36188)

Programming instructions: -

Help text: Bitte tragen Sie einen Wert zwischen 0 und 24 ein.

Images (by variable name): AC36188.PNG

Image (extra): -



Wie sieht gegenwärtig Ihr normaler Alltag aus?

Wie viele Stunden pro Tag entfallen bei Ihnen an einem durchschnittlichen Werktag auf Kinderbetreuung/Versorgung, Betreuung von pflegebedürftigen Personen und Hausarbeit?

.....

Question 27

META INFORMATIONEN

Source: -

Filter: -

Experimental split: -

Question format: Single Choice (Response format: close-ended)

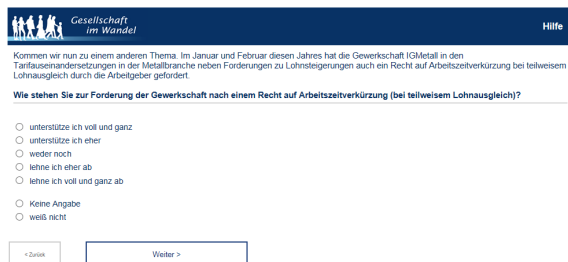
Variable: (GIP_W36_V1/AC36189)

Programming instructions: -

Help text: -

Images (by variable name): AC36189.PNG

Image (extra): -



Kommen wir nun zu einem anderen Thema. Im Januar und Februar diesen Jahres hat die Gewerkschaft IGMetall in den Tarifaufinandersetzungen in der Metallbranche neben Forderungen zu Lohnsteigerungen auch ein Recht auf Arbeitszeitverkürzung bei teilweisem Lohnausgleich durch die Arbeitgeber gefordert.

Wie stehen Sie zur Forderung der Gewerkschaft nach einem Recht auf Arbeitszeitverkürzung (bei teilweisem Lohnausgleich)?

- ☐ unterstütze ich voll und ganz
- ☐ unterstütze ich eher
- ☐ weder noch
- ☐ lehne ich eher ab
- ☐ lehne ich voll und ganz ab
- ☐ Keine Angabe
- ☐ weiß nicht



Kommen wir nun zu einem anderen Thema. Im Januar und Februar diesen Jahres hat die Gewerkschaft IGMetall in den Tarifaufinandersetzungen in der Metallbranche neben Forderungen zu Lohnsteigerungen auch ein Recht auf Arbeitszeitverkürzung bei teilweisem Lohnausgleich durch die Arbeitgeber gefordert.

Wie stehen Sie zur Forderung der Gewerkschaft nach einem Recht auf Arbeitszeitverkürzung (bei teilweisem Lohnausgleich)?

- unterstütze ich voll und ganz [ANSWER 1]
- unterstütze ich eher [ANSWER 2]
- weder noch [ANSWER 3]
- lehne ich eher ab [ANSWER 4]
- lehne ich voll und ganz ab [ANSWER 5]
- Keine Angabe [ANSWER -98]
- weiß nicht [ANSWER -99]

Question 28

META INFORMATIONEN

Source: -

Filter: -

Experimental split: -

Question format: Single Choice (Response format: close-ended)

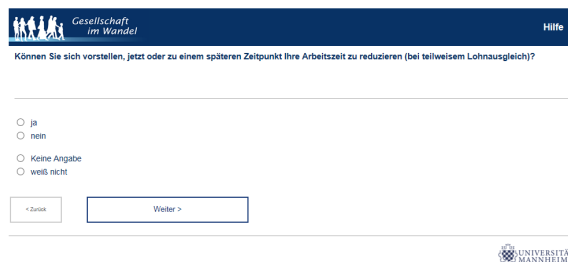
Variable: (GIP_W36_V1/AC36190)

Programming instructions: -

Help text: -

Images (by variable name): AC36190.PNG

Image (extra): -



Gesellschaft im Wandel Hilfe

Können Sie sich vorstellen, jetzt oder zu einem späteren Zeitpunkt Ihre Arbeitszeit zu reduzieren (bei teilweisem Lohnausgleich)?

☐ ja
☐ nein
☐ Keine Angabe
☐ weiß nicht

Zurück Weiter >

UNIVERSITÄT MANNHEIM

Können Sie sich vorstellen, jetzt oder zu einem späteren Zeitpunkt Ihre Arbeitszeit zu reduzieren (bei teilweisem Lohnausgleich)?

- ja [ANSWER 1]
- nein [ANSWER 2]
- Keine Angabe [ANSWER -98]
- weiß nicht [ANSWER -99]

Question 29

META INFORMATIONEN

Source: -

Filter: wenn AC36190 would reduce working time = 1

Experimental split: -

Question format: Single Choice (Response format: close-ended)

Variable: (GIP_W36_V1/AC36191)

Programming instructions: -

Help text: Bitte nennen Sie uns den wichtigsten Grund.

Images (by variable name): AC36191.PNG

Image (extra): -



Die Möglichkeit meine Arbeitszeit zu reduzieren würde ich in Anspruch nehmen, denn...

-- ITEM 1 --

[] ich hätte gerne mehr Zeit für meine Kinder.

-- ITEM 2 --

[] ich hätte gerne mehr Zeit für die Pflege von Menschen, die mir nahe stehen.

-- ITEM 3 --

[] ich hätte gerne mehr Zeit für mich.

-- ITEM 4 --

[] ich habe gesundheitliche Beschwerden.

-- ITEM 5 --

[] ich habe andere Gründe.

-- ITEM -98 --

[] Keine Angabe

-- ITEM -99 --

[] weiß nicht

Question 30

META INFORMATIONEN

Source: -

Filter: wenn AC36190 would reduce working time = 2

Experimental split: -

Question format: Single Choice (Response format: close-ended)

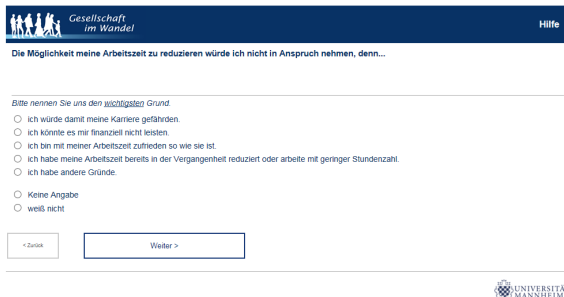
Variable: (GIP_W36_V1/AC36192)

Programming instructions: -

Help text: Bitte nennen Sie uns den wichtigsten Grund.

Images (by variable name): AC36192.PNG

Image (extra): -



Die Möglichkeit meine Arbeitszeit zu reduzieren würde ich nicht in Anspruch nehmen, denn...

-- ITEM 1 --

☐ ich würde damit meine Karriere gefährden.

-- ITEM 2 --

☐ ich könnte es mir finanziell nicht leisten.

-- ITEM 3 --

☐ ich bin mit meiner Arbeitszeit zufrieden so wie sie ist.

-- ITEM 4 --

☐ ich habe meine Arbeitszeit bereits in der Vergangenheit reduziert oder arbeite mit geringer Stundenzahl.

-- ITEM 5 --

☐ ich habe andere Gründe.

-- ITEM -98 --

☐ Keine Angabe

-- ITEM -99 --

[] weiß nicht

Question 31

META INFORMATIONEN

Source: -

Filter: -

Experimental split: -

Question format: Single Choice (Response format: close-ended)

Variable: (GIP_W36_V1/AC36193)

Programming instructions: -

Help text: -

Images (by variable name): AC36193.PNG

Image (extra): -

Gesellschaft im Wandel Hilfe

Wer sollte Ihrer Meinung nach Verantwortung für die Vereinbarkeit von Arbeit und familiären Verpflichtungen übernehmen?

Welcher der folgenden Aussagen stimmen Sie am ehesten zu?

☐ Berufstätige sind überwiegend selbst verantwortlich. Sie müssen ihr Privatleben so organisieren, dass sie ihre Verpflichtungen aus dem Berufsleben erfüllen können.

☐ Auch Arbeitgeber haben eine Verantwortung dafür, die Arbeitsbedingungen so zu gestalten, dass ihre Angestellten die notwendigen Freiräume und ggf. auch finanzielle Unterstützung durch den Arbeitgeber erhalten.

☐ Die Tarifparteien müssen entsprechende Regelungen in den Tarifverträgen schaffen und aushandeln wer ggf. entstehende Kosten trägt.

☐ Die Verantwortung sehe ich vor allem beim Staat. Es müssen bessere Gesetze geschaffen werden und auch die Finanzierung sollte staatlich besser unterstützt werden.

☐ Keine Angabe

☐ weiß nicht

< Zurück Weiter >



Wer sollte Ihrer Meinung nach Verantwortung für die Vereinbarkeit von Arbeit und familiären Verpflichtungen übernehmen?

Welcher der folgenden Aussagen stimmen Sie am ehesten zu?

-- ITEM 1 --

[] Berufstätige sind überwiegend selbst verantwortlich. Sie müssen ihr Privatleben so organisieren, dass sie ihre Verpflichtungen aus dem Berufsleben erfüllen können.

-- ITEM 2 --

[] Auch Arbeitgeber haben eine Verantwortung dafür, die Arbeitsbedingungen so zu gestalten, dass ihre Angestellten die notwendigen Freiräume und ggf. auch finanzielle Unterstützung durch den Arbeitgeber erhalten.

-- ITEM 3 --

[] Die Tarifparteien müssen entsprechende Regelungen in den Tarifverträgen schaffen und aushandeln wer ggf. entstehende Kosten trägt.

-- ITEM 4 --

[] Die Verantwortung sehe ich vor allem beim Staat. Es müssen bessere Gesetze geschaffen werden und auch die Finanzierung sollte staatlich besser unterstützt werden.

-- ITEM -98 --

☐ Keine Angabe

-- ITEM -99 --

☐ weiß nicht

Question 32

META INFORMATIONEN

Source: -

Filter: -

Experimental split: -

Question format: Single Choice (Response format: close-ended)

Variable: (GIP_W36_V1/AC36194)

Programming instructions: -

Help text: -

Images (by variable name): AC36194_2.PNG AC36194_1.PNG AC36194.PNG

Image (extra): -

The first screenshot shows a survey question: "Ihre Meinung zu mehr oder weniger Ausgaben für Renten hat sich im Vergleich zum Januar 2018 verändert. Können Sie uns sagen, weshalb sich Ihre Meinung geändert hat?". Below the question is a text input field and two buttons: "< Zurück" and "Weiter >".

The second screenshot shows a similar question: "Im Januar 2018 haben wir Ihnen diese Frage schon ein Mal gestellt. Damals haben Sie „weiß nicht“ geantwortet. Ihre Meinung hat sich im Vergleich zum Januar 2018 verändert. Können Sie uns sagen, weshalb sich Ihre Meinung geändert hat?". It also features a text input field and the same navigation buttons.

The third screenshot shows a question: "Inwiefern halten Sie folgende Aussage für zutreffend?". The statement is: "Die Forderungen der Gewerkschaften zur Arbeitszeitverkürzung mit anteiligem Lohnausgleich durch die Arbeitgeber würden die deutsche Wirtschaft zu stark belasten." Below the statement are six radio button options: "Ich stimme voll und ganz zu", "Ich stimme eher zu", "Weder noch", "Ich lehne eher ab", "Ich lehne voll und ganz ab", "Keine Angabe", and "weiß nicht". Navigation buttons are at the bottom.

Inwiefern halten Sie folgende Aussage für zutreffend?

Die Forderungen der Gewerkschaften zur Arbeitszeitverkürzung mit anteiligem Lohnausgleich durch die Arbeitgeber würden die deutsche Wirtschaft zu stark belasten.

- Stimme stark zu [ANSWER 1]
- Stimme zu [ANSWER 2]
- Weder noch [ANSWER 3]
- Lehne ab [ANSWER 4]
- Lehne stark ab [ANSWER 5]
- ich stimme voll und ganz zu [ANSWER 1]
- ich stimme eher zu [ANSWER 2]

- weder noch [ANSWER 3]
- ich lehne eher ab [ANSWER 4]
- ich lehne voll und ganz ab [ANSWER 5]
- Keine Angabe [ANSWER -98]
- weiß nicht [ANSWER -99]

Question 33

META INFORMATIONEN

Source: Replikation der Frage AA01005 aus Welle 01 (Core, September 2012); in Antwortkategorie 4 „400-Euro-Job“ geändert in „450-Euro-Job“, Antwortkategorie 9 „Wehrdienst/Zivildienst“ geändert in „Freiwilliger Wehrdienst, Bundesfreiwilligendienst“, Antwortkategorie 10 „Freiwilliges Soziales Jahr“ geändert in „Freiwilliges Soziales/Ökologisches/Kulturelles Jahr“, in Antwortkategorie 11 „Altersteilzeit unter 3 angeben“ geändert in „(Altersteilzeit oben angeben)“, Fehlermeldung angepasst

Filter: -

Experimental split: -

Question format: Single Choice (Response format: close-ended)

Variable: (GIP_W36_V1/AA36005)

Programming instructions: -

Help text: Bei dieser Frage können Sie nur eine Antwort geben.

Images (by variable name): AA36005.PNG

Image (extra): -

The screenshot shows a survey interface with a dark blue header bar containing the logo 'Gesellschaft im Wandel' and a 'Hilfe' button. Below the header, the question 'Welche (berufliche) Tätigkeit üben Sie derzeit hauptsächlich aus?' is displayed. A horizontal line separates the question from the answer options. Below the line, a small text says 'Bei dieser Frage können Sie nur eine Antwort geben.' followed by a list of 18 radio button options:
- ☐ Vollzeitbeschäftigt
- ☐ Teilzeiterwerbstätig
- ☐ Altersteilzeit (unabhängig davon, ob in der Arbeits- oder Freistellungsphase befindlich)
- ☐ Geringfügig erwerbstätig, 450-Euro-Job, Minijob
- ☐ „Ein-Euro-Job“ (bei Bezug von Arbeitslosengeld II)
- ☐ Gelegenlich oder unregelmäßig beschäftigt
- ☐ in einer beruflichen Ausbildung/Lehre
- ☐ in Umschulung
- ☐ Freiwilliger Wehrdienst, Bundesfreiwilligendienst
- ☐ Freiwilliges Soziales/Ökologisches/Kulturelles Jahr
- ☐ Mutterschafts-, Erziehungsurlaub, Elternzeit oder sonstige Beurlaubung (Altersteilzeit oben angeben)
- ☐ Schüler/-in an einer allgemeinbildenden Schule
- ☐ Student/-in
- ☐ Rentner/-in, Pensionär/-in, im Vorruhestand
- ☐ Arbeitslos
- ☐ Dauerhaft erwerbsunfähig
- ☐ Hausfrau/-Hausmann
At the bottom of the list are two buttons: '< Zurück' and 'Weiter >'. The University of Mannheim logo is visible at the bottom right of the screenshot.

Welche (berufliche) Tätigkeit üben Sie derzeit hauptsächlich aus?

-- ITEM 1 --

[] Vollzeiterwerbstätig

-- ITEM 2 --

[] Teilzeiterwerbstätig

-- ITEM 3 --

[] Altersteilzeit (unabhängig davon, ob in der Arbeits- oder Freistellungsphase befindlich)

-- ITEM 4 --

[] Geringfügig erwerbstätig, 450-Euro-Job, Minijob

-- ITEM 5 --

[] „Ein-Euro-Job“ (bei Bezug von Arbeitslosengeld II)

-- ITEM 6 --

☐ Gelegentlich oder unregelmäßig beschäftigt

-- ITEM 7 --

☐ In einer beruflichen Ausbildung/Lehre

-- ITEM 8 --

☐ In Umschulung

-- ITEM 9 --

☐ Freiwilliger Wehrdienst, Bundesfreiwilligendienst

-- ITEM 10 --

☐ Freiwilliges Soziales/Ökologisches/Kulturelles Jahr

-- ITEM 11 --

☐ Mutterschafts-, Erziehungsurlaub, Elternzeit oder sonstige Beurlaubung
(Altersteilzeit oben angeben)

-- ITEM 12 --

☐ Schüler/-in an einer allgemeinbildenden Schule

-- ITEM 13 --

☐ Student/-in

-- ITEM 14 --

☐ Rentner/-in, Pensionär/-in, im Vorruhestand

-- ITEM 15 --

☐ Arbeitslos

-- ITEM 16 --

☐ Dauerhaft erwerbsunfähig

-- ITEM 17 --

☐ Hausfrau/Hausmann

Question 34

META INFORMATIONEN

Source: Replikation der Frage AC10058, Gruppe 1 aus Welle 10 (März 2014); ohne Einleitungstext, ohne Hilfetext

Filter: -

Experimental split: Befragte mit missing in AC33058 kommen in Gruppe 3 (expAC36058=3)

Alle anderen Befragte zufällig auf zwei Gruppen aufteilen.

- 50% der Befragten bekommen in Frage AC36058 keinen Hinweis zu ihrer Antwort im Januar 2018 (Gruppe 1).

- 50% der Befragten bekommen in Frage AC36058 einen Hinweis was sie in 2018 geantwortet haben. (Gruppe 2).

EDV: Zuteilung zu den Experimentalgruppen in separater Variable mit dem Namen expAC36058 experiment page 34.00 speichern Filter:

Additional programming instructions: Jeder Befragte in Experimentalgruppe 2 (expAC36058 =2) soll über seine Antwort auf die gleiche Frage im Januar 2018 informiert werden. Diesen Wert bitte aus der Variable AC33058 auslesen und für ausgabenpräferenz_renten einsetzen

Question format: Single Choice (Response format: close-ended)

Variable: (GIP_W36_V1/AC36058)

Programming instructions: -

Help text: -

Images (by variable name): AC36058_2_2.PNG AC36058_3.PNG AC36058_2_1.PNG

Image (extra): -

Gesellschaft im Wandel Hilfe

Im Januar 2018 haben wir Ihnen diese Frage schon ein Mal gestellt. Uns interessiert nun insbesondere, ob sich Ihre Meinung zu diesem Thema geändert hat.

Damals haben sie „weiß nicht“ geantwortet. Was denken Sie darüber heute:

Sollten der Staat und die gesetzliche Rentenversicherung für Renten mehr oder weniger Geld ausgeben als momentan?

☐ sehr viel mehr ausgeben

☐ etwas mehr ausgeben

☐ die Ausgaben auf dem jetzigen Stand halten

☐ etwas weniger ausgeben

☐ sehr viel weniger ausgeben

☐ weiß nicht

Gesellschaft im Wandel Hilfe

Im Januar 2018 haben wir Ihnen diese Frage schon ein Mal gestellt. Uns interessiert nun insbesondere, ob sich Ihre Meinung zu diesem Thema geändert hat.

Sollten der Staat und die gesetzliche Rentenversicherung für Renten mehr oder weniger Geld ausgeben als momentan?

☐ sehr viel mehr ausgeben

☐ etwas mehr ausgeben

☐ die Ausgaben auf dem jetzigen Stand halten

☐ etwas weniger ausgeben

☐ sehr viel weniger ausgeben

☐ weiß nicht

Gesellschaft im Wandel Hilfe

Im Januar 2018 haben wir Ihnen diese Frage schon ein Mal gestellt. Uns interessiert nun insbesondere, ob sich Ihre Meinung zu diesem Thema geändert hat.

Damals waren Sie der Meinung, dass der Staat und die gesetzliche Rentenversicherung sehr viel mehr ausgeben sollte. Was denken Sie darüber heute:

Sollten der Staat und die gesetzliche Rentenversicherung für Renten mehr oder weniger Geld ausgeben als momentan?

☐ sehr viel mehr ausgeben

☐ etwas mehr ausgeben

☐ die Ausgaben auf dem jetzigen Stand halten

☐ etwas weniger ausgeben

☐ sehr viel weniger ausgeben

☐ weiß nicht

Sollten der Staat und die gesetzliche Rentenversicherung für Renten mehr oder weniger Geld ausgeben als momentan?

- viel mehr ausgeben als momentan [ANSWER 1]

- etwas mehr ausgeben als momentan [ANSWER 2]
- gleich viel wie momentan ausgeben [ANSWER 3]
- etwas weniger ausgeben als momentan [ANSWER 4]
- viel weniger ausgeben als momentan [ANSWER 5]
- sehr viel mehr ausgeben [ANSWER 1]
- etwas mehr ausgeben [ANSWER 2]
- die Ausgaben auf dem jetzigen Stand halten [ANSWER 3]
- etwas weniger ausgeben [ANSWER 4]
- sehr viel weniger ausgeben [ANSWER 5]
- weiß nicht [ANSWER -99]

-- ITEM 1 --

Im Januar 2018 haben wir Ihnen diese Frage schon ein Mal gestellt. Damals haben Sie „ausgaben-präferenz_renten“ geantwortet.

Ihre Meinung hat sich im Vergleich zum Januar 2018 verändert. Können Sie uns sagen, weshalb sich Ihre Meinung geändert hat?

.....

-- ITEM 2 --

Ihre Meinung zu mehr oder weniger Ausgaben für Renten hat sich im Vergleich zum Januar 2018 verändert. Können Sie uns sagen, weshalb sich Ihre Meinung geändert hat?

.....

-- ITEM 2 --

.....

Question 36

META INFORMATIONEN

Source: Replikation der Frage AC10067, Gruppe 1 aus Welle 10 (März 2014); ohne Einleitungstext, ohne Hilfetext

Filter: -

Experimental split: Befragte mit missing in AC33067 kommen in Gruppe 3 (expAC36067=3)

Alle anderen Befragte zufällig auf zwei Gruppen aufteilen.

- 50% der Befragten bekommen in Frage AC36067 keinen Hinweis zu ihrer Antwort im Januar 2018 (Gruppe 1).

- 50% der Befragten bekommen in Frage AC36067 einen Hinweis was sie in 2018 geantwortet haben. (Gruppe 2).

EDV: Zuteilung zu den Experimentalgruppen in separater Variable mit dem Namen expAC36067 experiment page 36.00 speichern

Question format: Single Choice (Response format: close-ended)

Variable: (GIP_W36_V1/AC36067)

Programming instructions: Jeder Befragte in Experimentalgruppe 2 (expAC36067 =2) soll über seine Antwort auf die gleiche Frage im Januar 2018 informiert werden. Diesen Wert bitte aus der Variable AC33067 auslesen und für ausgaben-präferenz_arbeitslose einsetzen.

Help text: -

Images (by variable name): AC36067_2_2.PNG AC36067_2_1.PNG AC36067_3.PNG

Image (extra): -

The image displays three screenshots of a survey interface. The top two screenshots show the question in German: "Sollte der Staat für die Unterstützung von Arbeitslosen mehr oder weniger Geld ausgeben als momentan?" with five radio button options: "sehr viel mehr ausgeben", "etwas mehr ausgeben", "die Ausgaben auf dem jetzigen Stand halten", "etwas weniger ausgeben", and "sehr viel weniger ausgeben". The bottom screenshot shows the same question in English: "Should the state spend more or less money on supporting unemployed people than at the moment?" with the same five radio button options. Each screenshot includes a header with the logo "Gesellschaft im Wandel" and a "Hilfe" button, and a footer with the University of Mannheim logo.

Sollte der Staat für die Unterstützung von Arbeitslosen mehr oder weniger Geld ausgeben als momentan?

- viel mehr ausgeben als momentan [ANSWER 1]
- etwas mehr ausgeben als momentan [ANSWER 2]
- gleich viel wie momentan ausgeben [ANSWER 3]

- etwas weniger ausgeben als momentan [ANSWER 4]
- viel weniger ausgeben als momentan [ANSWER 5]
- sehr viel mehr ausgeben [ANSWER 1]
- etwas mehr ausgeben [ANSWER 2]
- die Ausgaben auf dem jetzigen Stand halten [ANSWER 3]
- etwas weniger ausgeben [ANSWER 4]
- sehr viel weniger ausgeben [ANSWER 5]
- weiß nicht [ANSWER -99]

Question 37

META INFORMATIONEN

Source: -

Filter: if AC36067 != AC33067 & expAC36067!=3

Experimental split: -

Question format: Open Question (Response format: text)

Variable: (GIP_W36_V1/AC36195)

Programming instructions: Codierung der Variablen AC36195_TXT_na: 0 Item not answered, 1 Item answered

Help text: -

Images (by variable name): AC36195_1.PNG AC36195_2.PNG

Image (extra): -

Gesellschaft im Wandel	Hilfe	Gesellschaft im Wandel	Hilfe
Im Januar 2018 haben wir Ihnen diese Frage schon ein Mal gestellt. Damals haben Sie „weiß nicht“ geantwortet. Ihre Meinung hat sich im Vergleich zum Januar 2018 verändert. Können Sie uns sagen, weshalb sich Ihre Meinung geändert hat?		Ihre Meinung zur Unterstützung von Arbeitslosen hat sich im Vergleich zum Januar 2018 verändert. Können Sie uns sagen, weshalb sich Ihre Meinung geändert hat?	
<input type="text"/>		<input type="text"/>	
<input type="button" value="Zurück"/> <input type="button" value="Weiter >"/>		<input type="button" value="Zurück"/> <input type="button" value="Weiter >"/>	

.....

-- ITEM 1 --

Im Januar 2018 haben wir Ihnen diese Frage schon ein Mal gestellt. Damals haben Sie „ausgabenpräferenz_arbeitslose“ geantwortet.

Ihre Meinung hat sich im Vergleich zum Januar 2018 verändert. Können Sie uns sagen, weshalb sich Ihre Meinung geändert hat?

.....

-- ITEM 2 --

Ihre Meinung zur Unterstützung von Arbeitslosen hat sich im Vergleich zum Januar 2018 verändert. Können Sie uns sagen, weshalb sich Ihre Meinung geändert hat?

.....

Question 38

META INFORMATIONEN

Source: -

Filter: -

Experimental split: -

Question format: Text only (Response format: -)

Variable: (GIP_W36_V1/-)

Programming instructions: -

Help text: -

Images (by variable name):

Image (extra): -

Wir möchten Ihnen im Folgenden einige Fragen zum Steuersystem in Deutschland stellen. Dabei wird es insbesondere um die Einkommensteuer gehen und um die Frage, ob diese eher kompliziert oder eher leicht verständlich ist. Ob ein Steuersystem generell eher kompliziert oder eher leicht verständlich ist, hängt insbesondere von der Anzahl der Abzugsmöglichkeiten und Freibeträge ab.

Question 39

META INFORMATIONEN

Source: -

Filter: -

Experimental split: -

Question format: Single Choice (Response format: close-ended)

Variable: (GIP_W36_V1/CF36076)

Programming instructions: -

Help text: Bei dieser Frage können Sie nur eine Antwort geben.

Images (by variable name): CF36076.PNG

Image (extra): -

Gesellschaft im Wandel Hilfe

Als wie schwer empfinden Sie es, Ihre Steuererklärung auszufüllen?

Bei dieser Frage können Sie nur eine Antwort geben.

- ☐ 1 Sehr leicht
- ☐ 2
- ☐ 3
- ☐ 4
- ☐ 5 Sehr schwer
- ☐ Weiß nicht, weil für meine Person keine Steuererklärung abgegeben wird.
- ☐ Weiß nicht, weil ich meine Steuererklärung nicht selbst ausfülle (sondern Partner, Steuerberater, etc.)
- ☐ Keine Meinung

← Zurück Weiter →

UNIVERSITÄT
MANNHEIM

Als wie schwer empfinden Sie es, Ihre Steuererklärung auszufüllen?

- 1 Sehr leicht [ANSWER 1]
- 2 [ANSWER 2]
- 3 [ANSWER 3]
- 4 [ANSWER 4]
- 5 Sehr schwer [ANSWER 5]
- Weiß nicht, weil für meine Person keine Steuererklärung abgegeben wird. [ANSWER -99]
- Weiß nicht, weil ich meine Steuererklärung nicht selbst ausfülle (sondern Partner, Steuerberater, etc.) [ANSWER -98]
- Keine Meinung [ANSWER -97]

Question 40

META INFORMATIONEN

Source: -

Filter: -

Experimental split: Befragte zufällig auf drei Gruppen aufteilen.

- 1/3 der Befragten bekommt Treatment 1 (Gruppe 1).

- 1/3 der Befragten bekommt Treatment 2 (Gruppe 2).

- 1/3 der Befragten bekommt KEIN Treatment (Gruppe 3).

Zuteilung zu den Experimentalgruppen in separater Variable mit dem Namen expCF36077 experiment page 40.00 speichern.

Question format: Text only (Response format: -)

Variable: (GIP_W36_V1/-)

Programming instructions: Ab hier kein Zurück-Button, um vorherige Antworten zu ändern

Help text: -

Images (by variable name):

Image (extra): -

In Deutschland wird immer wieder diskutiert, ob das Einkommensteuersystem wegen vielfacher Abzugsmöglichkeiten und Freibeträgen zu kompliziert ist.

-- ITEM 1 --

Andererseits wird auch argumentiert, dass ein Steuersystem mit vielen Abzugsmöglichkeiten und Freibeträgen eine sozial- und verteilungspolitische Ausgleichsfunktion hat. Zum Beispiel können Steuerabzugsmöglichkeiten eingesetzt werden, um Steuerzahler, die aus unverschuldeten Gründen benachteiligt sind, steuerlich besser zu stellen.

-- ITEM 2 --

Dabei wird unter anderem argumentiert, dass ein Steuersystem mit vielen Abzugsmöglichkeiten und Freibeträgen mehr Raum für Steuerumgehungen und -anpassungen bietet. Zum Beispiel können Steuerabzugsmöglichkeiten genutzt werden, um die eigene Steuerzahlung, aufgrund besserer Kenntnis des Steuersystems oder aufgrund ungerechtfertigter Angaben in der Steuererklärung, zu reduzieren.

-- ITEM 3 --

Question 41

META INFORMATIONEN

Source: -

Filter: -

Experimental split: -

Question format: Single Choice (Response format: close-ended)

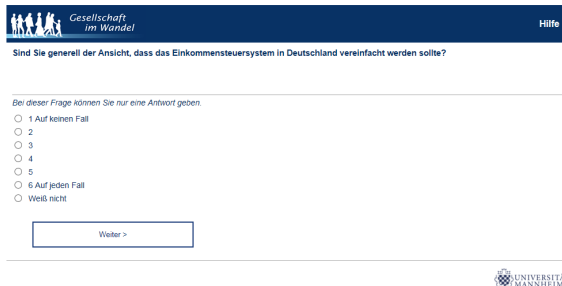
Variable: (GIP_W36_V1/CF36078)

Programming instructions: -

Help text: Bei dieser Frage können Sie nur eine Antwort geben.

Images (by variable name): CF36078.PNG

Image (extra): -



Gesellschaft im Wandel Hilfe

Sind Sie generell der Ansicht, dass das Einkommensteuersystem in Deutschland vereinfacht werden sollte?

Bei dieser Frage können Sie nur eine Antwort geben.

☐ 1 Auf keinen Fall

☐ 2

☐ 3

☐ 4

☐ 5

☐ 6 Auf jeden Fall

☐ Weiß nicht

Weiter >

UNIVERSITÄT MANNHEIM

Sind Sie generell der Ansicht, dass das Einkommensteuersystem in Deutschland vereinfacht werden sollte?

- 1 Auf keinen Fall [ANSWER 1]
- 2 [ANSWER 2]
- 3 [ANSWER 3]
- 4 [ANSWER 4]
- 5 [ANSWER 5]
- 6 Auf jeden Fall [ANSWER 6]
- Weiß nicht [ANSWER -99]

Question 42

META INFORMATIONEN

Source: -

Filter: -

Experimental split: -

Question format: Single Choice (Response format: close-ended)

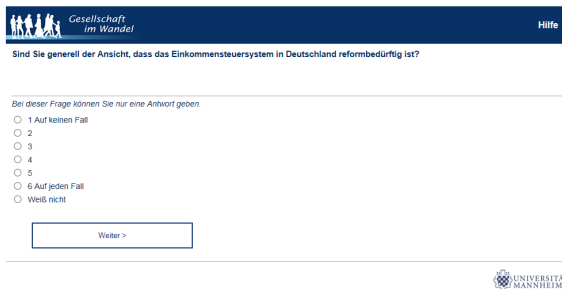
Variable: (GIP_W36_V1/CF36079)

Programming instructions: -

Help text: Bei dieser Frage können Sie nur eine Antwort geben.

Images (by variable name): CF36079.PNG

Image (extra): -



Gesellschaft im Wandel Hilfe

Sind Sie generell der Ansicht, dass das Einkommensteuersystem in Deutschland reformbedürftig ist?

Bei dieser Frage können Sie nur eine Antwort geben.

☐ 1 Auf keinen Fall

☐ 2

☐ 3

☐ 4

☐ 5

☐ 6 Auf jeden Fall

☐ Weiß nicht

Weiter >

UNIVERSITÄT MANNHEIM

Sind Sie generell der Ansicht, dass das Einkommensteuersystem in Deutschland reformbedürftig ist?

- 1 Auf keinen Fall [ANSWER 1]
- 2 [ANSWER 2]
- 3 [ANSWER 3]
- 4 [ANSWER 4]
- 5 [ANSWER 5]
- 6 Auf jeden Fall [ANSWER 6]
- Weiß nicht [ANSWER -99]

Question 43

META INFORMATIONEN

Source: -

Filter: -

Experimental split: -

Question format: Single Choice (Response format: close-ended)

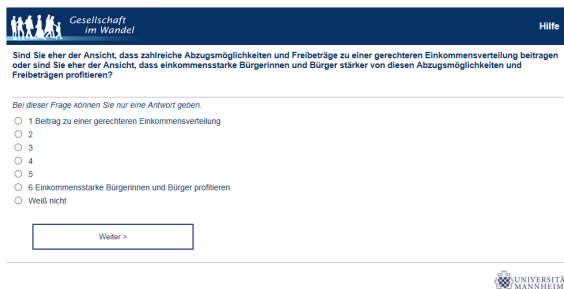
Variable: (GIP_W36_V1/CF36080)

Programming instructions: -

Help text: Bei dieser Frage können Sie nur eine Antwort geben.

Images (by variable name): CF36080.PNG

Image (extra): -



Gesellschaft im Wandel Hilfe

Sind Sie eher der Ansicht, dass zahlreiche Abzugsmöglichkeiten und Freibeträge zu einer gerechteren Einkommensverteilung beitragen oder sind Sie eher der Ansicht, dass einkommensstarke Bürgerinnen und Bürger stärker von diesen Abzugsmöglichkeiten und Freibeträgen profitieren?

Bei dieser Frage können Sie nur eine Antwort geben.

- ☐ 1 Beitrag zu einer gerechteren Einkommensverteilung
- ☐ 2
- ☐ 3
- ☐ 4
- ☐ 5
- ☐ 6 Einkommensstarke Bürgerinnen und Bürger profitieren
- ☐ Weiß nicht

[Weiter >](#)

UNIVERSITÄT MANNHEIM

Sind Sie eher der Ansicht, dass zahlreiche Abzugsmöglichkeiten und Freibeträge zu einer gerechteren Einkommensverteilung beitragen oder sind Sie eher der Ansicht, dass einkommensstarke Bürgerinnen und Bürger stärker von diesen Abzugsmöglichkeiten und Freibeträgen profitieren?

-- ITEM 1 --

[] 1 Beitrag zu einer gerechteren Einkommensverteilung

-- ITEM 2 --

[] 2

-- ITEM 3 --

[] 3

-- ITEM 4 --

[] 4

-- ITEM 5 --

[] 5

-- ITEM 6 --

[] 6 Einkommensstarke Bürgerinnen und Bürger profitieren

-- ITEM -99 --

☐ Weiß nicht

Question 44

META INFORMATIONEN

Source: -

Filter: -

Experimental split: -

Question format: Single Choice (Response format: half-open)

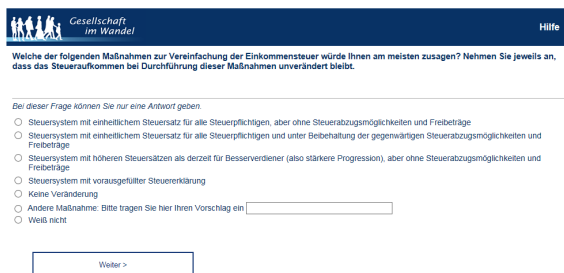
Variable: (GIP_W36_V1/CF36081)

Programming instructions: -

Help text: Bei dieser Frage können Sie nur eine Antwort geben.

Images (by variable name): CF36081.PNG

Image (extra): -



Welche der folgenden Maßnahmen zur Vereinfachung der Einkommensteuer würde Ihnen am meisten zusagen? Nehmen Sie jeweils an, dass das Steueraufkommen bei Durchführung dieser Maßnahmen unverändert bleibt.

-- ITEM 1 --

☐ Steuersystem mit einheitlichem Steuersatz für alle Steuerpflichtigen, aber ohne Steuerabzugsmöglichkeiten und Freibeträge

-- ITEM 2 --

☐ Steuersystem mit einheitlichem Steuersatz für alle Steuerpflichtigen und unter Beibehaltung der gegenwärtigen Steuerabzugsmöglichkeiten und Freibeträge

-- ITEM 3 --

☐ Steuersystem mit höheren Steuersätzen als derzeit für Besserverdiener (also stärkere Progression), aber ohne Steuerabzugsmöglichkeiten und Freibeträge

-- ITEM 4 --

☐ Steuersystem mit vorausgefüllter Steuererklärung

-- ITEM 5 --

☐ Keine Veränderung

-- ITEM 6 --

Andere Maßnahme: Bitte tragen Sie hier Ihren Vorschlag ein [answer field]

.....

-- ITEM -99 --

☐ Weiß nicht

Question 45

META INFORMATIONEN

Source: -

Filter: -

Experimental split: -

Question format: Single Choice (Response format: close-ended)

Variable: (GIP_W36_V1/CF36082)

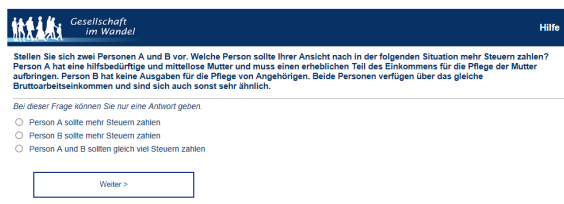
Programming instructions: Reihenfolge der Antwortmöglichkeiten randomisieren, Reihenfolge unten ist nur ein Beispiel

Randomisierung in separater Variable mit dem Namen rndCF36082

Help text: Bei dieser Frage können Sie nur eine Antwort geben.

Images (by variable name): CF36082.PNG

Image (extra): -



Gesellschaft im Wandel Hilfe

Stellen Sie sich zwei Personen A und B vor. Welche Person sollte Ihrer Ansicht nach in der folgenden Situation mehr Steuern zahlen? Person A hat eine hilfsbedürftige und mittellose Mutter und muss einen erheblichen Teil des Einkommens für die Pflege der Mutter aufbringen. Person B hat keine Ausgaben für die Pflege von Angehörigen. Beide Personen verfügen über das gleiche Bruttoarbeitseinkommen und sind sich auch sonst sehr ähnlich.

Bei dieser Frage können Sie nur eine Antwort geben.

☐ Person A sollte mehr Steuern zahlen

☐ Person B sollte mehr Steuern zahlen

☐ Person A und B sollten gleich viel Steuern zahlen

[Weiter >](#)



Stellen Sie sich zwei Personen A und B vor. Welche Person sollte Ihrer Ansicht nach in der folgenden Situation mehr Steuern zahlen? Person A hat eine hilfsbedürftige und mittellose Mutter und muss einen erheblichen Teil des Einkommens für die Pflege der Mutter aufbringen. Person B hat keine Ausgaben für die Pflege von Angehörigen. Beide Personen verfügen über das gleiche Bruttoarbeitseinkommen und sind sich auch sonst sehr ähnlich.

-- ITEM 1 --

☐ Person A sollte mehr Steuern zahlen

-- ITEM 2 --

☐ Person B sollte mehr Steuern zahlen

-- ITEM 3 --

☐ Person A und B sollten gleich viel Steuern zahlen

Question 46

META INFORMATIONEN

Source: -

Filter: -

Experimental split: -

Question format: Single Choice (Response format: close-ended)

Variable: (GIP_W36_V1/CF36083)

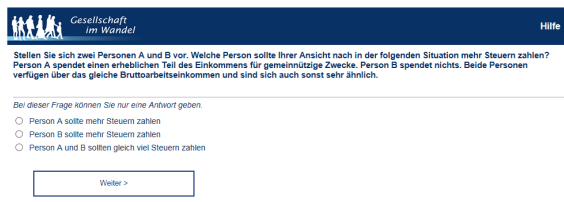
Programming instructions: Reihenfolge der Antwortmöglichkeitenrandomisieren, Reihenfolge unten ist nur ein Beispiel

Randomisierung in separater Variable mit dem Namen rndCF36083

Help text: Bei dieser Frage können Sie nur eine Antwort geben.

Images (by variable name): CF36083.PNG

Image (extra): -



Gesellschaft im Wandel Hilfe

Stellen Sie sich zwei Personen A und B vor. Welche Person sollte Ihrer Ansicht nach in der folgenden Situation mehr Steuern zahlen? Person A spendet einen erheblichen Teil des Einkommens für gemeinnützige Zwecke. Person B spendet nichts. Beide Personen verfügen über das gleiche Bruttoarbeitseinkommen und sind sich auch sonst sehr ähnlich.

Bei dieser Frage können Sie nur eine Antwort geben.

☐ Person A sollte mehr Steuern zahlen

☐ Person B sollte mehr Steuern zahlen

☐ Person A und B sollten gleich viel Steuern zahlen

Weiter >



Stellen Sie sich zwei Personen A und B vor. Welche Person sollte Ihrer Ansicht nach in der folgenden Situation mehr Steuern zahlen? Person A spendet einen erheblichen Teil des Einkommens für gemeinnützige Zwecke. Person B spendet nichts. Beide Personen verfügen über das gleiche Bruttoarbeitseinkommen und sind sich auch sonst sehr ähnlich.

-- ITEM 1 --

☐ Person A sollte mehr Steuern zahlen

-- ITEM 2 --

☐ Person B sollte mehr Steuern zahlen

-- ITEM 3 --

☐ Person A und B sollten gleich viel Steuern zahlen

Question 47

META INFORMATIONEN

Source: -

Filter: -

Experimental split: -

Question format: Single Choice (Response format: close-ended)

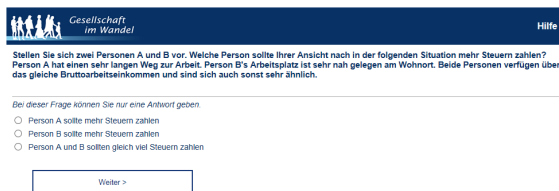
Variable: (GIP_W36_V1/CF36084)

Programming instructions: Reihenfolge der Antwortmöglichkeitenrandomisieren, Reihenfolge unten ist nur ein Beispiel
Randomisierung in separater Variable mit dem Namen rndCF36084

Help text: Bei dieser Frage können Sie nur eine Antwort geben.

Images (by variable name): CF36084.PNG

Image (extra): -



Gesellschaft im Wandel Hilfe

Stellen Sie sich zwei Personen A und B vor. Welche Person sollte Ihrer Ansicht nach in der folgenden Situation mehr Steuern zahlen?
Person A hat einen sehr langen Weg zur Arbeit. Person B's Arbeitsplatz ist sehr nah gelegen am Wohnort. Beide Personen verfügen über das gleiche Bruttoarbeitsseinkommen und sind sich auch sonst sehr ähnlich.

Bei dieser Frage können Sie nur eine Antwort geben.

☐ Person A sollte mehr Steuern zahlen
☐ Person B sollte mehr Steuern zahlen
☐ Person A und B sollten gleich viel Steuern zahlen

[Weiter >](#)



Stellen Sie sich zwei Personen A und B vor. Welche Person sollte Ihrer Ansicht nach in der folgenden Situation mehr Steuern zahlen? Person A hat einen sehr langen Weg zur Arbeit. Person B's Arbeitsplatz ist sehr nah gelegen am Wohnort. Beide Personen verfügen über das gleiche Bruttoarbeitsseinkommen und sind sich auch sonst sehr ähnlich.

-- ITEM 1 --

☐ Person A sollte mehr Steuern zahlen

-- ITEM 2 --

☐ Person B sollte mehr Steuern zahlen

-- ITEM 3 --

☐ Person A und B sollten gleich viel Steuern zahlen

Question 48

META INFORMATIONEN

Source: -

Filter: -

Experimental split: Befragte zufällig auf drei Gruppen aufteilen.

- 1/3 der Befragten bekommt Treatment 1 (Gruppe 1).

- 1/3 der Befragten bekommt Treatment 2 (Gruppe 2).

- 1/3 der Befragten bekommt KEIN Treatment (Gruppe 3).

Zuteilung zu den Experimentalgruppen in separater Variable mit dem Namen expCF36085 experiment page 48.00 speichern.

Question format: Text only (Response format: -)

Variable: (GIP_W36_V1/-)

Programming instructions: Informationstreatments abhängig von Experimentalvariable expCF36085

Help text: -

Images (by variable name):

Image (extra): -

Wir würden gerne erneut die Diskussion ansprechen, ob das deutsche Einkommensteuersystem wegen vielfacher Abzugsfähigkeiten und Freibeträgen zu kompliziert ist.

-- ITEM 1 --

Ein bisher noch nicht behandeltes Argument, das oft gegen Steuervereinfachung angebracht wird, ist, dass ein Steuersystem mit vielen Abzugsmöglichkeiten und Freibeträgen bessere Möglichkeiten bietet, entsprechend der persönlichen Leistungsfähigkeit zu besteuern und dadurch ökonomisch effizienter ist.

-- ITEM 2 --

Ein bisher noch nicht behandeltes Argument, das oft für eine Steuervereinfachung angebracht wird, ist, dass ein Steuersystem mit vielen Abzugsmöglichkeiten und Freibeträgen Interessensgruppen mehr Spielraum bietet, Ausnahmen für die eigene Klientel auszuhandeln.

-- ITEM 3 --

Question 49

META INFORMATIONEN

Source: -

Filter: -

Experimental split: -

Question format: Single Choice (Response format: close-ended)

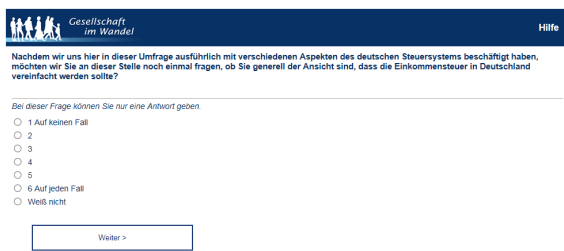
Variable: (GIP_W36_V1/CF36086)

Programming instructions: -

Help text: Bei dieser Frage können Sie nur eine Antwort geben.

Images (by variable name): CF36086.PNG

Image (extra): -



Gesellschaft im Wandel Hilfe

Nachdem wir uns hier in dieser Umfrage ausführlich mit verschiedenen Aspekten des deutschen Steuersystems beschäftigt haben, möchten wir Sie an dieser Stelle noch einmal fragen, ob Sie generell der Ansicht sind, dass die Einkommensteuer in Deutschland vereinfacht werden sollte?

Bei dieser Frage können Sie nur eine Antwort geben.

☐ 1 Auf keinen Fall
☐ 2
☐ 3
☐ 4
☐ 5
☐ 6 Auf jeden Fall
☐ Weiß nicht

[Weiter >](#)



Nachdem wir uns hier in dieser Umfrage ausführlich mit verschiedenen Aspekten des deutschen Steuersystems beschäftigt haben, möchten wir Sie an dieser Stelle noch einmal fragen, ob Sie generell der Ansicht sind, dass die Einkommensteuer in Deutschland vereinfacht werden sollte?

- 1 Auf keinen Fall [ANSWER 1]
- 2 [ANSWER 2]
- 3 [ANSWER 3]
- 4 [ANSWER 4]
- 5 [ANSWER 5]
- 6 Auf jeden Fall [ANSWER 6]
- Weiß nicht [ANSWER -99]

Question 50

META INFORMATIONEN

Source: -

Filter: wenn CF36076 != -99

Experimental split: -

Question format: Multiple Choice (Response format: close-ended)

Variable: (GIP_W36_V1/-)

Programming instructions: 0 Item not checked, 1 Item checked

Help text: Bitte geben Sie alle zutreffenden Abzugsmöglichkeiten oder Freibeträge an.

Images (by variable name):

Image (extra): -

Welche der folgenden Abzugsmöglichkeiten und/oder Freibeträge nehmen Sie im Rahmen der Einkommensteuer für gewöhnlich in Anspruch?

-- ITEM a --

☐ Doppelte Haushaltsführung

-- ITEM b --

☐ Arbeitszimmer

-- ITEM c --

☐ Pendlerpauschale (für den Weg zur Arbeit)

-- ITEM d --

☐ Andere berufsbedingte Ausgaben (Werbungskosten)

-- ITEM e --

☐ Vorsorgezahlungen für die Rente und/oder gesetzliche Rentenversicherung

-- ITEM f --

☐ Ausbildungskosten (für mich selbst oder meine Kinder)

-- ITEM g --

☐ Pflege von Angehörigen und Pflegeversicherungen

-- ITEM h --

☐ Kinderfreibeträge und/oder Kinderbetreuungskosten

-- ITEM i --

☐ Spenden für gemeinnützige Zwecke oder politische Parteien

-- ITEM j --

☐ Andere

-- ITEM k --

☐ Ich nehme nur den Grundfreibetrag und die Pauschalabzüge in Anspruch

-- ITEM l --

☐ Weiß nicht

Question 51

META INFORMATIONEN

Source: -

Filter: -

Experimental split: -

Question format: Single Choice (Response format: close-ended)

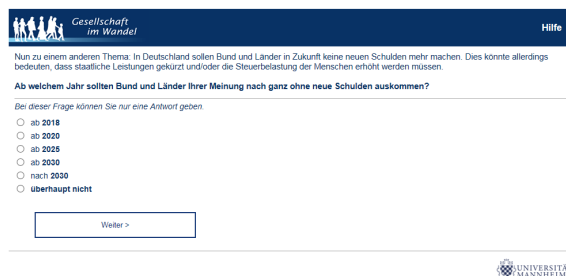
Variable: (GIP_W36_V1/CF36040)

Programming instructions: -

Help text: Bei dieser Frage können Sie nur eine Antwort geben.

Images (by variable name): CF36040.PNG

Image (extra): -



Gesellschaft im Wandel Hilfe

Nun zu einem anderen Thema: In Deutschland sollen Bund und Länder in Zukunft keine neuen Schulden mehr machen. Dies könnte allerdings bedeuten, dass staatliche Leistungen gekürzt und/oder die Steuerbelastung der Menschen erhöht werden müssen.

Ab welchem Jahr sollten Bund und Länder Ihrer Meinung nach ganz ohne neue Schulden auskommen?

Bei dieser Frage können Sie nur eine Antwort geben.

☐ ab 2018

☐ ab 2020

☐ ab 2025

☐ ab 2030

☐ nach 2030

☐ überhaupt nicht

[Weiter >](#)

UNIVERSITÄT MANNHEIM

Nun zu einem anderen Thema: In Deutschland sollen Bund und Länder in Zukunft keine neuen Schulden mehr machen. Dies könnte allerdings bedeuten, dass staatliche Leistungen gekürzt und/oder die Steuerbelastung der Menschen erhöht werden müssen.

-- ITEM 1 --

[] ab 2018

-- ITEM 2 --

[] ab 2020

-- ITEM 3 --

[] ab 2025

-- ITEM 4 --

[] ab 2030

-- ITEM 5 --

[] nach 2030

-- ITEM 6 --

[] überhaupt nicht

Question 52

META INFORMATIONEN

Source: Replikation 1:1 der Frage CF14002 aus Welle 14*

Filter: -

Experimental split: -

Question format: Single Choice (Response format: close-ended)

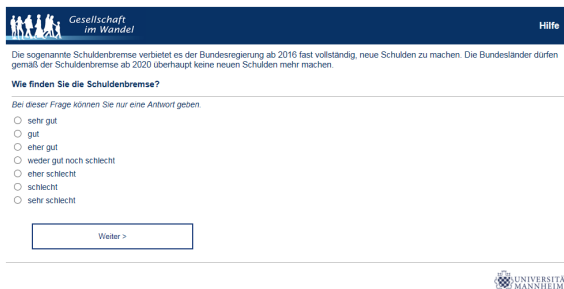
Variable: (GIP_W36_V1/CF36002)

Programming instructions: -

Help text: Bei dieser Frage können Sie nur eine Antwort geben.

Images (by variable name): CF36002.PNG

Image (extra): -



Gesellschaft im Wandel Hilfe

Die sogenannte Schuldenbremse verbietet es der Bundesregierung ab 2016 fast vollständig, neue Schulden zu machen. Die Bundesländer dürfen gemäß der Schuldenbremse ab 2020 überhaupt keine neuen Schulden mehr machen.

Wie finden Sie die Schuldenbremse?

Bei dieser Frage können Sie nur eine Antwort geben.

☐ sehr gut

☐ gut

☐ eher gut

☐ weder gut noch schlecht

☐ eher schlecht

☐ schlecht

☐ sehr schlecht

Weiter >

UNIVERSITÄT MANNHEIM

Die sogenannte Schuldenbremse verbietet es der Bundesregierung ab 2016 fast vollständig, neue Schulden zu machen. Die Bundesländer dürfen gemäß der Schuldenbremse ab 2020 überhaupt keine neuen Schulden mehr machen.

Wie finden Sie die Schuldenbremse?

- sehr gut [ANSWER 1]
- gut [ANSWER 2]
- eher gut [ANSWER 3]
- weder gut noch schlecht [ANSWER 4]
- eher schlecht [ANSWER 5]
- schlecht [ANSWER 6]
- sehr schlecht [ANSWER 7]

Question 53

META INFORMATIONEN

Source: Replikation 1:1 der Frage CF14003 aus Welle 14

Filter: -

Experimental split: -

Question format: Single Choice (Response format: close-ended)

Variable: (GIP_W36_V1/CF36003)

Programming instructions: -

Help text: Bei dieser Frage können Sie nur eine Antwort geben

Images (by variable name): CF36003.PNG

Image (extra): -

Gesellschaft im Wandel Hilfe

Ein Bundesland kommt ohne neue Schulden aus, wenn es alle seine Ausgaben mit Einnahmen aus Steuern und Abgaben bezahlen kann.

Für wie wahrscheinlich halten Sie es, dass das Bundesland, in dem Sie Ihren Hauptwohnsitz haben, ab 2020 ohne neue Schulden auskommt?

Bei dieser Frage können Sie nur eine Antwort geben.

☐ sehr wahrscheinlich

☐ wahrscheinlich

☐ eher wahrscheinlich

☐ eher unwahrscheinlich

☐ unwahrscheinlich

☐ sehr unwahrscheinlich

☐ weiß nicht

Weiter >



Ein Bundesland kommt ohne neue Schulden aus, wenn es alle seine Ausgaben mit Einnahmen aus Steuern und Abgaben bezahlen kann.

Für wie wahrscheinlich halten Sie es, dass das Bundesland, in dem Sie Ihren Hauptwohnsitz haben, ab 2020 ohne neue Schulden auskommt?

- sehr wahrscheinlich [ANSWER 1]
- wahrscheinlich [ANSWER 2]
- eher wahrscheinlich [ANSWER 3]
- eher unwahrscheinlich [ANSWER 4]
- unwahrscheinlich [ANSWER 5]
- sehr unwahrscheinlich [ANSWER 6]
- weiß nicht [ANSWER -99]

Question 54

META INFORMATIONEN

Source: Replikation 1:1 der Frage CF14004 aus Welle 14

Filter: -

Experimental split: Befragte zufällig auf sechs Gruppen aufteilen.

- 1/6 der Befragten bekommen Treatment 1 (Gruppe 1).
- 1/6 der Befragten bekommen Treatment 2 (Gruppe 2).
- 1/6 der Befragten bekommen Treatment 3 (Gruppe 3).
- 1/6 der Befragten bekommen Treatment 4 (Gruppe 4).
- 1/6 der Befragten bekommen Treatment 5 (Gruppe 5).
- 1/6 der Befragten bekommen Treatment 6 (Gruppe 6).

Zuteilung zu den Experimentalgruppen in separater Variable mit dem Namen expCF36004 experiment page 54.00 speichern

Question format: Single Choice (Response format: close-ended)


Variable: (GIP_W36_V1/CF36004)

Programming instructions: -

Help text: Bei dieser Frage können Sie nur eine Antwort geben.

Images (by variable name): CF36004_6.PNG CF36004_5.PNG CF36004_2.PNG CF36004_3.PNG CF36004_4.PNG CF36004_1.PNG

Image (extra): -

Hilfe

Niemand kann heute mit Sicherheit sagen, ob es allen 16 Bundesländern gelingen wird, ab 2020 keine neuen Schulden zu machen.
Angenommen, alle anderen Bundesländer halten sich an die Schuldenbremse und machen keine neuen Schulden.


Wie würden Sie es finden, wenn sich das Bundesland, in dem Sie Ihren Hauptwohnsitz haben, unter diesen Umständen an die Schuldenbremse hält?

Bei dieser Frage können Sie nur eine Antwort geben.

☐ sehr gut
☐ gut
☐ eher gut
☐ weder gut noch schlecht
☐ eher schlecht
☐ schlecht
☐ sehr schlecht

[Weiter >](#)



Hilfe

Niemand kann heute mit Sicherheit sagen, ob es allen 16 Bundesländern gelingen wird, ab 2020 keine neuen Schulden zu machen.
Angenommen, elf andere Bundesländer halten sich nicht an die Schuldenbremse und machen neue Schulden.


Wie würden Sie es finden, wenn sich das Bundesland, in dem Sie Ihren Hauptwohnsitz haben, unter diesen Umständen an die Schuldenbremse hält?

Bei dieser Frage können Sie nur eine Antwort geben.

☐ sehr gut
☐ gut
☐ eher gut
☐ weder gut noch schlecht
☐ eher schlecht
☐ schlecht
☐ sehr schlecht

[Weiter >](#)



Hilfe

Niemand kann heute mit Sicherheit sagen, ob es allen 16 Bundesländern gelingen wird, ab 2020 keine neuen Schulden zu machen.
Angenommen, drei andere Bundesländer halten sich nicht an die Schuldenbremse und machen neue Schulden.


Wie würden Sie es finden, wenn sich das Bundesland, in dem Sie Ihren Hauptwohnsitz haben, unter diesen Umständen an die Schuldenbremse hält?

Bei dieser Frage können Sie nur eine Antwort geben.

☐ sehr gut
☐ gut
☐ eher gut
☐ weder gut noch schlecht
☐ eher schlecht
☐ schlecht
☐ sehr schlecht

[Weiter >](#)



Hilfe

Niemand kann heute mit Sicherheit sagen, ob es allen 16 Bundesländern gelingen wird, ab 2020 keine neuen Schulden zu machen.
Angenommen, fünf andere Bundesländer halten sich nicht an die Schuldenbremse und machen neue Schulden.

Wie würden Sie es finden, wenn sich das Bundesland, in dem Sie Ihren Hauptwohnsitz haben, unter diesen Umständen an die Schuldenbremse hält?

Bei dieser Frage können Sie nur eine Antwort geben.

☐ sehr gut
☐ gut
☐ eher gut
☐ weder gut noch schlecht
☐ eher schlecht
☐ schlecht
☐ sehr schlecht

[Weiter >](#)



Hilfe

Niemand kann heute mit Sicherheit sagen, ob es allen 16 Bundesländern gelingen wird, ab 2020 keine neuen Schulden zu machen.

Angenommen, acht andere Bundesländer halten sich nicht an die Schuldenbremse und machen neue Schulden.

Wie würden Sie es finden, wenn sich das Bundesland, in dem Sie Ihren Hauptwohnsitz haben, unter diesen Umständen an die Schuldenbremse hält?

Bei dieser Frage können Sie nur eine Antwort geben.

☐ sehr gut
☐ gut
☐ eher gut
☐ weder gut noch schlecht
☐ eher schlecht
☐ schlecht
☐ sehr schlecht

Weiter >

Hilfe

Niemand kann heute mit Sicherheit sagen, ob es allen 16 Bundesländern gelingen wird, ab 2020 keine neuen Schulden zu machen.

Angenommen, ein anderes Bundesland hält sich nicht an die Schuldenbremse und macht neue Schulden.

Wie würden Sie es finden, wenn sich das Bundesland, in dem Sie Ihren Hauptwohnsitz haben, unter diesen Umständen an die Schuldenbremse hält?

Bei dieser Frage können Sie nur eine Antwort geben.

☐ sehr gut
☐ gut
☐ eher gut
☐ weder gut noch schlecht
☐ eher schlecht
☐ schlecht
☐ sehr schlecht

Weiter >

Niemand kann heute mit Sicherheit sagen, ob es allen 16 Bundesländern gelingen wird, ab 2020 keine neuen Schulden zu machen.

- sehr gut [ANSWER 1]
- gut [ANSWER 2]
- eher gut [ANSWER 3]
- weder gut noch schlecht [ANSWER 4]
- eher schlecht [ANSWER 5]
- schlecht [ANSWER 6]
- sehr schlecht [ANSWER 7]

-- ITEM 1 --

-- ITEM 2 --

-- ITEM 3 --

-- ITEM 4 --

-- ITEM 5 --

-- ITEM 6 --

Question 55

META INFORMATIONEN

Source: Replikation 1:1 der Frage CF14012 aus Welle 14

Filter: -

Experimental split: -

Question format: Single Choice (Response format: close-ended)

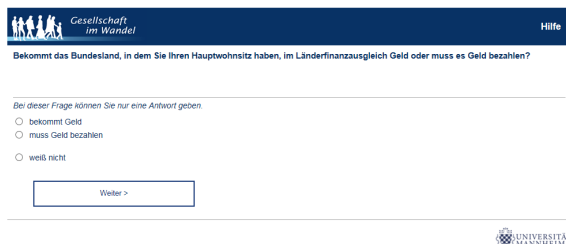
Variable: (GIP_W36_V1/CF36012)

Programming instructions: -

Help text: Bei dieser Frage können Sie nur eine Antwort geben.

Images (by variable name): CF36012.PNG

Image (extra): -



Bekommt das Bundesland, in dem Sie Ihren Hauptwohnsitz haben, im Länderfinanzausgleich Geld oder muss es Geld bezahlen?

-- ITEM 1 --

[] bekommt Geld

-- ITEM 2 --

[] muss Geld bezahlen

-- ITEM -99 --

[] weiß nicht

Question 56

META INFORMATIONEN

Source: Replikation von ZJ34032, Einleitungstext ergänzt

Filter: -

Experimental split: -

Question format: Single Choice (Response format: close-ended)

Variable: (GIP_W36_V1/ZJ36032)

Programming instructions: Reihenfolge der Antwortkategorien 1 bis 4 randomisieren: 1-2-3-4 oder 4-3-2-1; Reihenfolge unten ist ein Beispiel für die erstgenannte Randomisierung

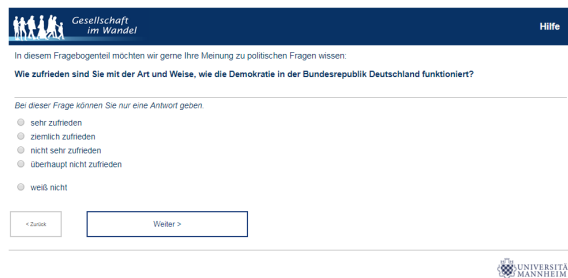
Antwortkategorie -99 „weiß nicht“ durch Leerzeile abgrenzen und nicht randomisieren

Randomisierung in separater Variable mit dem Namen rnd ZJ36032 randomization page XX.00 speichern

Help text: Bei dieser Frage können Sie nur eine Antwort geben.

Images (by variable name): ZJ36032.PNG

Image (extra): -



Gesellschaft im Wandel Hilfe

In diesem Fragebogenteil möchten wir gerne Ihre Meinung zu politischen Fragen wissen:

Wie zufrieden sind Sie mit der Art und Weise, wie die Demokratie in der Bundesrepublik Deutschland funktioniert?

Bei dieser Frage können Sie nur eine Antwort geben.

- ☐ sehr zufrieden
- ☐ ziemlich zufrieden
- ☐ nicht sehr zufrieden
- ☐ überhaupt nicht zufrieden
- ☐ weiß nicht

< Zurück Weiter >

UNIVERSITÄT MANNHEIM

In diesem Fragebogenteil möchten wir gerne Ihre Meinung zu politischen Fragen wissen:

Wie zufrieden sind Sie mit der Art und Weise, wie die Demokratie in der Bundesrepublik Deutschland funktioniert?

- sehr zufrieden [ANSWER 1]
- ziemlich zufrieden [ANSWER 2]
- nicht sehr zufrieden [ANSWER 3]
- überhaupt nicht zufrieden [ANSWER 4]
- weiß nicht [ANSWER -99]

Question 57

META INFORMATIONEN

Source: Replikation der Frage CE32152, Einleitungstext gestrichen

Filter: -

Experimental split: -

Question format: Single Choice (Response format: close-ended)

Variable: (GIP_W36_V1/CE36152)

Programming instructions: vertikale Antwortskala von „1 völlig unzufrieden“ bis „11 völlig zufrieden“, separate „weiß nicht“-Kategorie

Help text: Bei dieser Frage können Sie nur eine Antwort geben.

Images (by variable name): CE36152.PNG

Image (extra): -

Gesellschaft im Wandel [Hilfe](#)

Wie unzufrieden oder zufrieden sind Sie mit den Leistungen der Bundesregierung?

Bei dieser Frage können Sie nur eine Antwort geben.

☐ 1 völlig unzufrieden

☐ 2

☐ 3

☐ 4

☐ 5

☐ 6

☐ 7

☐ 8

☐ 9

☐ 10

☐ 11 völlig zufrieden

☐ weiß nicht

[< Zurück](#) [Weiter >](#)



Wie unzufrieden oder zufrieden sind Sie mit den Leistungen der Bundesregierung?

- 1 völlig unzufrieden [ANSWER 1]
- 2 [ANSWER 2]
- 3 [ANSWER 3]
- 4 [ANSWER 4]
- 5 [ANSWER 5]
- 6 [ANSWER 6]
- 7 [ANSWER 7]
- 8 [ANSWER 8]
- 9 [ANSWER 9]
- 10 [ANSWER 10]
- 11 völlig zufrieden [ANSWER 11]
- weiß nicht [ANSWER -99]

- 1 völlig unzufrieden [ANSWER 1]
- 2 [ANSWER 2]
- 3 [ANSWER 3]
- 4 [ANSWER 4]
- 5 [ANSWER 5]
- 6 [ANSWER 6]
- 7 [ANSWER 7]
- 8 [ANSWER 8]
- 9 [ANSWER 9]
- 10 [ANSWER 10]
- 11 völlig zufrieden [ANSWER 11]

Question 58

META INFORMATIONEN

Source: Replikation 1:1 der Frage CE32300

Filter: -

Experimental split: -

Question format: Single Choice (Response format: close-ended)

Variable: (GIP_W36_V1/CE36300)

Programming instructions: vertikale Antwortskala von „1 völlig unzufrieden“ bis „11 völlig zufrieden“, separate „weiß nicht“-Kategorie

Help text: -

Images (by variable name): CE36300.PNG

Image (extra): -

Gesellschaft im Wandel [Hilfe](#)

Wie unzufrieden oder zufrieden sind Sie mit den Leistungen der CDU/CSU (Christlich Demokratische Union Deutschlands/Christlich-Soziale Union) im Bundestag?

☐ 1 völlig unzufrieden
☐ 2
☐ 3
☐ 4
☐ 5
☐ 6
☐ 7
☐ 8
☐ 9
☐ 10
☐ 11 völlig zufrieden
☐ weiß nicht

[< Zurück](#) [Weiter >](#)



Wie unzufrieden oder zufrieden sind Sie mit den Leistungen der CDU/CSU (Christlich Demokratische Union Deutschlands/Christlich-Soziale Union) im Bundestag?

- 1 völlig unzufrieden [ANSWER 1]
- 2 [ANSWER 2]
- 3 [ANSWER 3]
- 4 [ANSWER 4]
- 5 [ANSWER 5]
- 6 [ANSWER 6]
- 7 [ANSWER 7]
- 8 [ANSWER 8]
- 9 [ANSWER 9]
- 10 [ANSWER 10]
- 11 völlig zufrieden [ANSWER 11]

- weiß nicht [ANSWER -99]
- 1 völlig unzufrieden [ANSWER 1]
- 2 [ANSWER 2]
- 3 [ANSWER 3]
- 4 [ANSWER 4]
- 5 [ANSWER 5]
- 6 [ANSWER 6]
- 7 [ANSWER 7]
- 8 [ANSWER 8]
- 9 [ANSWER 9]
- 10 [ANSWER 10]
- 11 völlig zufrieden [ANSWER 11]

Question 59

META INFORMATIONEN

Source: Replikation 1:1 der Frage CE26233

Filter: -

Experimental split: -

Question format: Single Choice (Response format: close-ended)

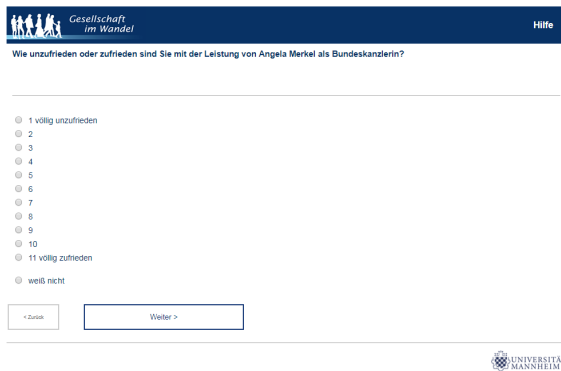
Variable: (GIP_W36_V1/CE36233)

Programming instructions: horizontale Antwortskala von „1 völlig unzufrieden“ bis „11 völlig zufrieden“, separate „weiß nicht“-Kategorie

Help text: -

Images (by variable name): CE36233.PNG

Image (extra): -



Gesellschaft
im Wandel

Hilfe

Wie unzufrieden oder zufrieden sind Sie mit der Leistung von Angela Merkel als Bundeskanzlerin?

☐ 1 völlig unzufrieden
☐ 2
☐ 3
☐ 4
☐ 5
☐ 6
☐ 7
☐ 8
☐ 9
☐ 10
☐ 11 völlig zufrieden
☐ weiß nicht

< Zurück Weiter >

UNIVERSITÄT
MANNHEIM

Wie unzufrieden oder zufrieden sind Sie mit der Leistung von Angela Merkel als Bundeskanzlerin?

- 1 völlig unzufrieden [ANSWER 1]
- 2 [ANSWER 2]
- 3 [ANSWER 3]
- 4 [ANSWER 4]
- 5 [ANSWER 5]
- 6 [ANSWER 6]
- 7 [ANSWER 7]
- 8 [ANSWER 8]
- 9 [ANSWER 9]
- 10 [ANSWER 10]
- 11 völlig zufrieden [ANSWER 11]
- weiß nicht [ANSWER -99]

- 1 völlig unzufrieden [ANSWER 1]
- 2 [ANSWER 2]
- 3 [ANSWER 3]
- 4 [ANSWER 4]
- 5 [ANSWER 5]
- 6 [ANSWER 6]
- 7 [ANSWER 7]
- 8 [ANSWER 8]
- 9 [ANSWER 9]
- 10 [ANSWER 10]
- 11 völlig zufrieden [ANSWER 11]

Question 60

META INFORMATIONEN

Source: Replikation 1:1 der Frage CE32307

Filter: -

Experimental split: -

Question format: Single Choice (Response format: close-ended)

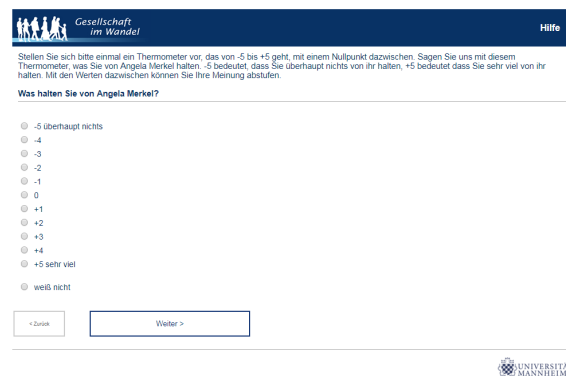
Variable: (GIP_W36_V1/CE36307)

Programming instructions: -

Help text: -

Images (by variable name): CE36307.PNG

Image (extra): -



Gesellschaft im Wandel [Hilfe](#)

Stellen Sie sich bitte einmal ein Thermometer vor, das von -5 bis +5 geht, mit einem Nullpunkt dazwischen. Sagen Sie uns mit diesem Thermometer, was Sie von Angela Merkel halten. -5 bedeutet, dass Sie überhaupt nichts von ihr halten, +5 bedeutet dass Sie sehr viel von ihr halten. Mit den Werten dazwischen können Sie Ihre Meinung abstimmen.

Was halten Sie von Angela Merkel?

☐ -5 überhaupt nichts
☐ -4
☐ -3
☐ -2
☐ -1
☐ 0
☐ +1
☐ +2
☐ +3
☐ +4
☐ +5 sehr viel
☐ weiß nicht

[< Zurück](#) [Weiter >](#)

UNIVERSITÄT MANNHEIM

Stellen Sie sich bitte einmal ein Thermometer vor, das von -5 bis +5 geht, mit einem Nullpunkt dazwischen. Sagen Sie uns mit diesem Thermometer, was Sie von Angela Merkel halten. -5 bedeutet, dass Sie überhaupt nichts von ihr halten, +5 bedeutet dass Sie sehr viel von ihr halten. Mit den Werten dazwischen können Sie Ihre Meinung abstimmen.

Was halten Sie von Angela Merkel?

- -5 überhaupt nichts [ANSWER 1]
- -4 [ANSWER 2]
- -3 [ANSWER 3]
- -2 [ANSWER 4]
- -1 [ANSWER 5]
- 0 [ANSWER 6]
- 1 [ANSWER 7]
- 2 [ANSWER 8]
- 3 [ANSWER 9]

- 4 [ANSWER 10]
- 5 sehr viel [ANSWER 11]
- weiß nicht [ANSWER -99]

Question 61

META INFORMATIONEN

Source: Replikation 1:1 der Frage QE28001 aus Welle 28 (März 2017) mit mobiloptimiertem Design

Filter: -

Experimental split: -

Question format: - (Response format: close-ended)

Variable: (GIP_W36_V1/-)

Programming instructions: -

Help text: -

Images (by variable name):

Image (extra): -

Fanden Sie den Fragebogen ...?

-- ITEM 1 --

interessant

- 1 überhaupt nicht [ANSWER 1]
- 2 [ANSWER 2]
- 3 [ANSWER 3]
- 4 sehr [ANSWER 4]
- 1 überhaupt nicht [ANSWER 1]
- 2 [ANSWER 2]
- 3 [ANSWER 3]
- 4 sehr [ANSWER 4]

-- ITEM 2 --

abwechslungsreich

- 1 überhaupt nicht [ANSWER 1]
- 2 [ANSWER 2]
- 3 [ANSWER 3]
- 4 sehr [ANSWER 4]
- 1 überhaupt nicht [ANSWER 1]
- 2 [ANSWER 2]
- 3 [ANSWER 3]
- 4 sehr [ANSWER 4]

-- ITEM 3 --

relevant

- 1 überhaupt nicht [ANSWER 1]
- 2 [ANSWER 2]
- 3 [ANSWER 3]
- 4 sehr [ANSWER 4]
- 1 überhaupt nicht [ANSWER 1]
- 2 [ANSWER 2]
- 3 [ANSWER 3]
- 4 sehr [ANSWER 4]

-- ITEM 4 --

lang

- 1 überhaupt nicht [ANSWER 1]
- 2 [ANSWER 2]
- 3 [ANSWER 3]
- 4 sehr [ANSWER 4]
- 1 überhaupt nicht [ANSWER 1]
- 2 [ANSWER 2]
- 3 [ANSWER 3]
- 4 sehr [ANSWER 4]

-- ITEM 5 --

schwierig

- 1 überhaupt nicht [ANSWER 1]
- 2 [ANSWER 2]
- 3 [ANSWER 3]
- 4 sehr [ANSWER 4]
- 1 überhaupt nicht [ANSWER 1]
- 2 [ANSWER 2]
- 3 [ANSWER 3]
- 4 sehr [ANSWER 4]

-- ITEM 6 --

zu persönlich

- 1 überhaupt nicht [ANSWER 1]

- 2 [ANSWER 2]
- 3 [ANSWER 3]
- 4 sehr [ANSWER 4]
- 1 überhaupt nicht [ANSWER 1]
- 2 [ANSWER 2]
- 3 [ANSWER 3]
- 4 sehr [ANSWER 4]

Question 67

META INFORMATIONEN

Source: Replikation 1:1 der Frage QE28007 aus Welle 28 (März 2017) mit mobiloptimiertem Layout

Filter: -

Experimental split: -

Question format: Single Choice (Response format: close-ended)

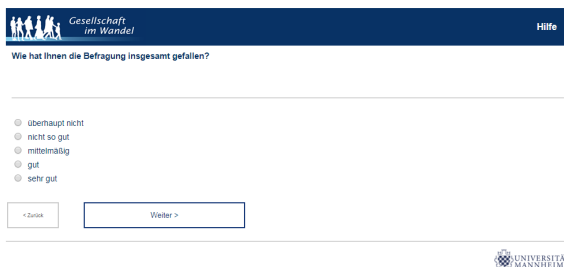
Variable: (GIP_W36_V1/QE36007)

Programming instructions: -

Help text: -

Images (by variable name): QE36007.PNG

Image (extra): -



Wie hat Ihnen die Befragung insgesamt gefallen?

- überhaupt nicht [ANSWER 1]
- nicht so gut [ANSWER 2]
- mittelmäßig [ANSWER 3]
- gut [ANSWER 4]
- sehr gut [ANSWER 5]
- überhaupt nicht [ANSWER 1]
- nicht so gut [ANSWER 2]
- mittelmäßig [ANSWER 3]
- gut [ANSWER 4]
- sehr gut [ANSWER 5]

Question 68

META INFORMATIONEN

Source: Replikation 1:1 der Fragen QE28008_TXT und QE28008_TXT_na aus Welle 28 (März 2017) mit mobiloptimiertem Layout

Filter: -

Experimental split: -

Question format: Open Question/Text only (Response format: text)

Variable: (GIP_W36_V1/QE36008)

Programming instructions: Codierung der Variablen QE32008_TXT_na: 0 Item not answered, 1 Item answered

Help text: -

Images (by variable name): QE36008.PNG

Image (extra): -

 Gesellschaft
im Wandel Hilfe

Haben Sie noch weitere Anmerkungen?
Hier können Sie Lob oder Kritik zum Fragebogen äußern.

Wenn Sie generell Fragen zur Studie haben oder uns etwas mitteilen möchten, können Sie uns telefonisch oder per E-Mail erreichen.
Telefon: 0600-5892604 (kostenlos aus dem deutschen Fest- und Mobilfunknetz)
E-Mail: info@gesellschaft-im-wandel.de

< Zurück Weiter >



Haben Sie noch weitere Anmerkungen?

Hier können Sie Lob oder Kritik zum Fragebogen äußern.

.....

Question 69

META INFORMATIONEN

Source: Replikation 1:1 der Frageseite 68.00 aus Welle 26 (November 2016)

Filter: -

Experimental split: -

Question format: Text only (Response format: -)

Variable: (GIP_W36_V1/-)

Programming instructions: nur Ende-Button, kein Zurück-Button

Help text: -

Images (by variable name):

Image (extra): -

Vielen Dank für die Teilnahme an der Befragung! Sie leisten damit einen wichtigen Beitrag zur Erforschung unserer Gesellschaft.

Für die Teilnahme an der aktuellen Befragung haben wir Ihnen 4 Euro auf Ihrem Studienkonto gutgeschrieben.

Bitte klicken Sie auf „Ende“, um den Fragebogen zu beenden. Sie werden dann automatisch auf Ihren persönlichen Bereich der Studie weitergeleitet.

Ihr Forschungsteam von der Universität Mannheim

BILDER OHNE FRAGENZUORDNUNG