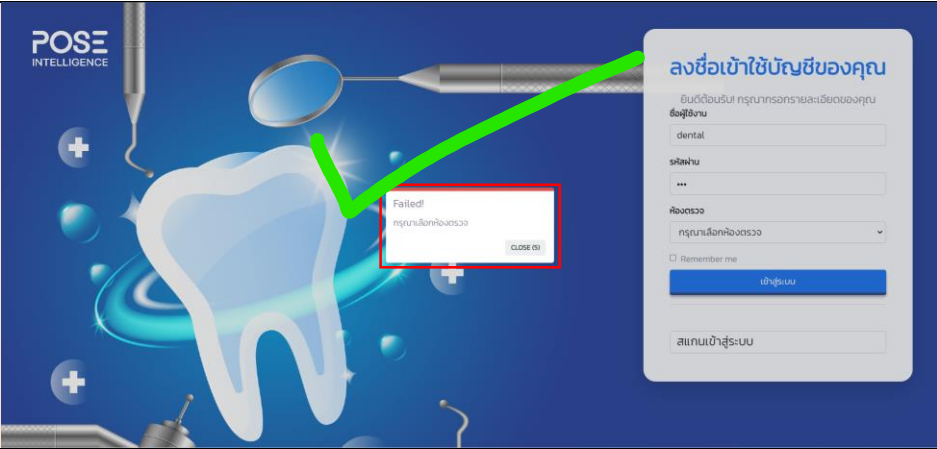

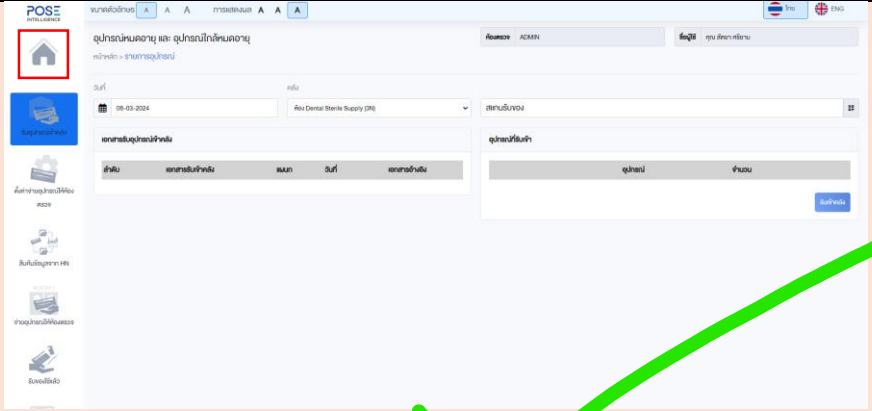
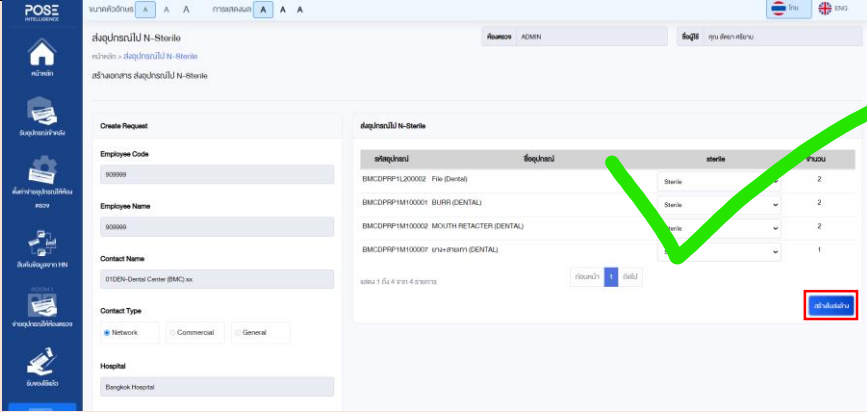
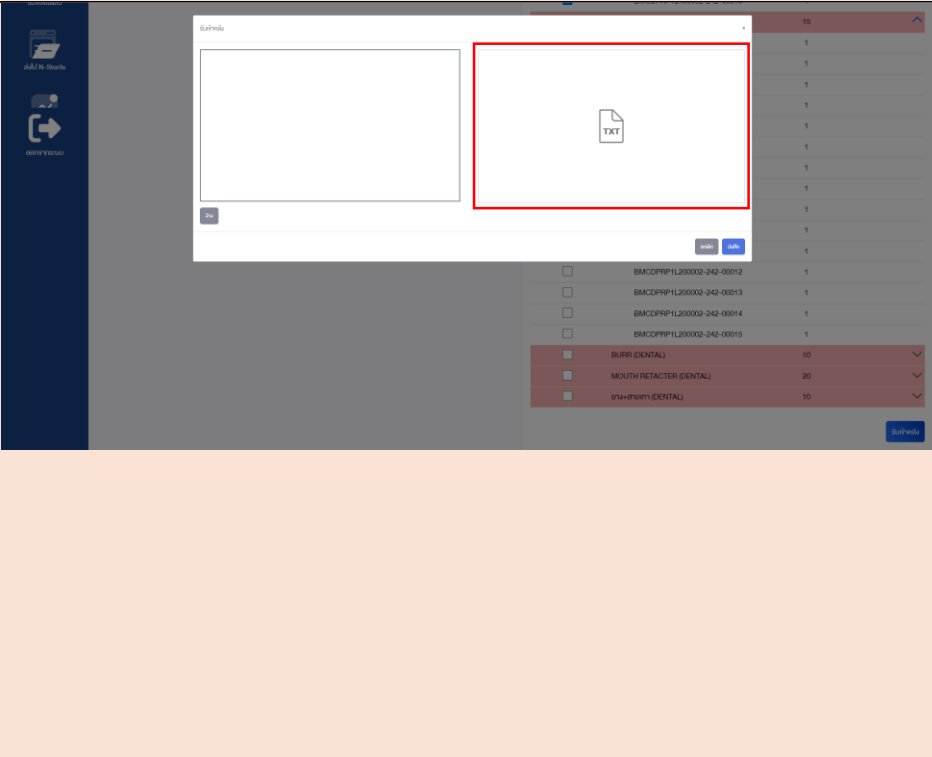
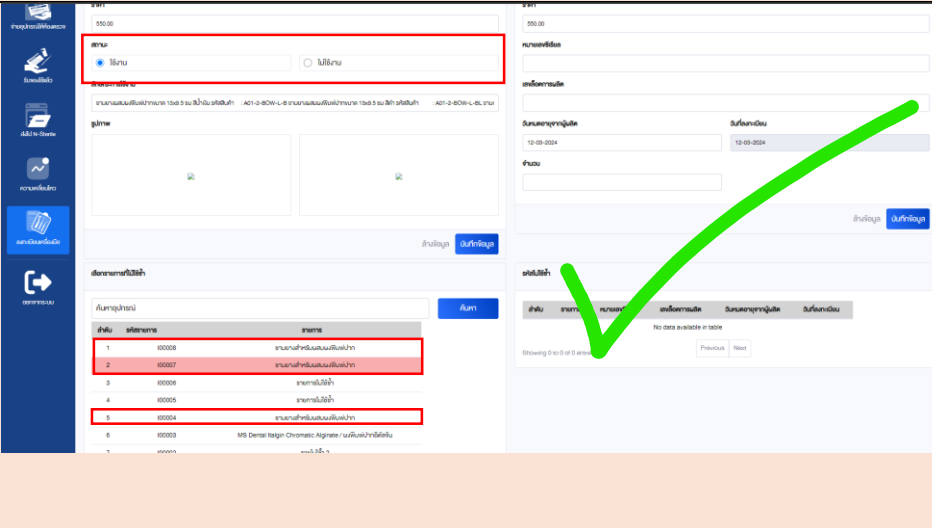
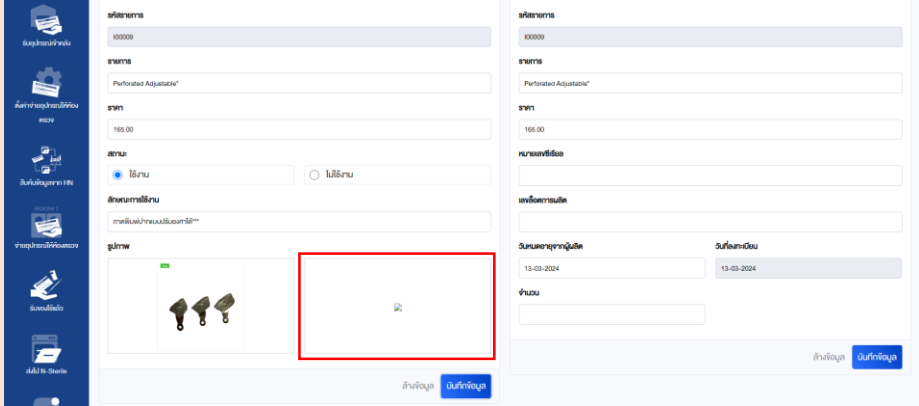
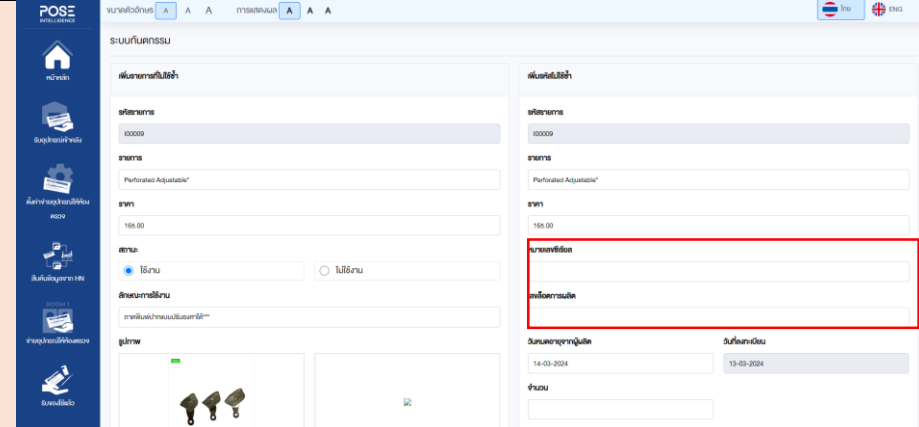
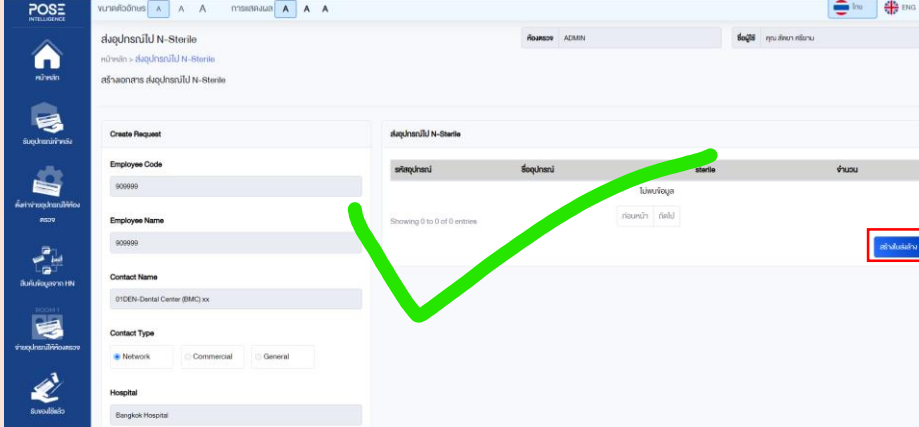
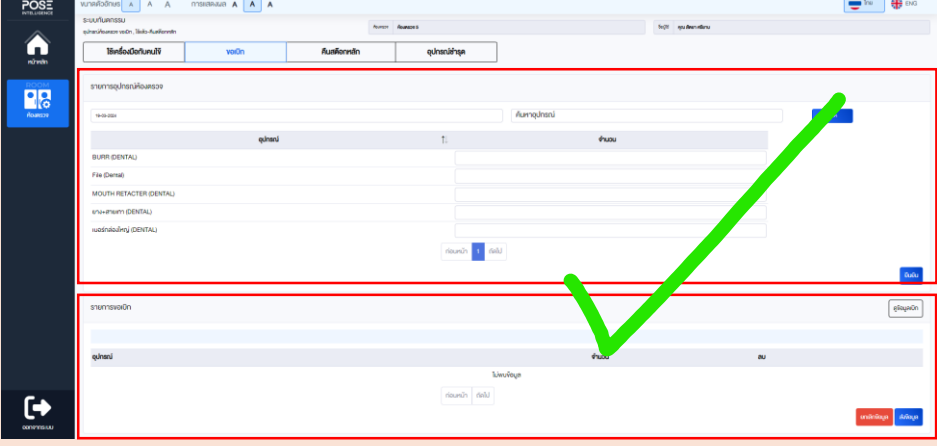
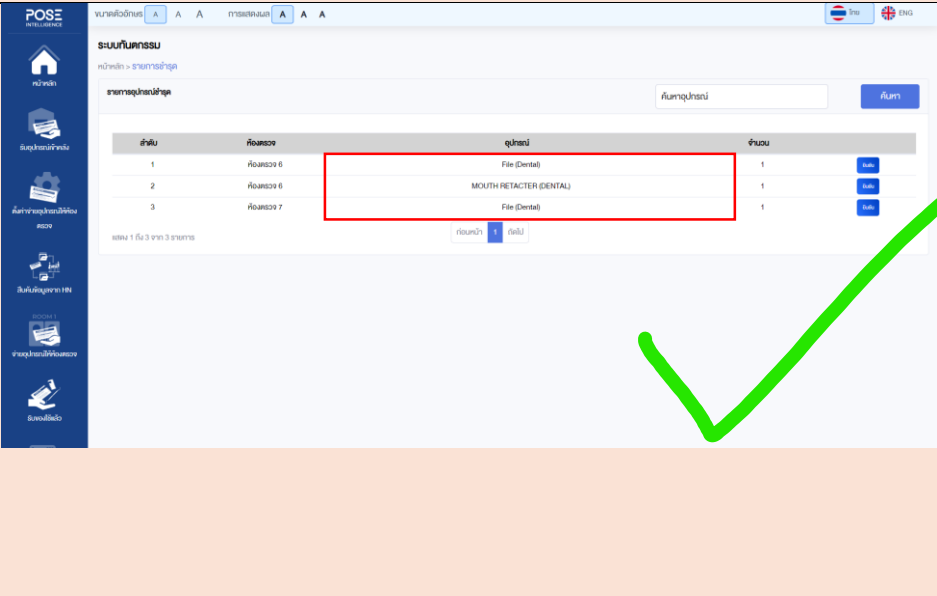
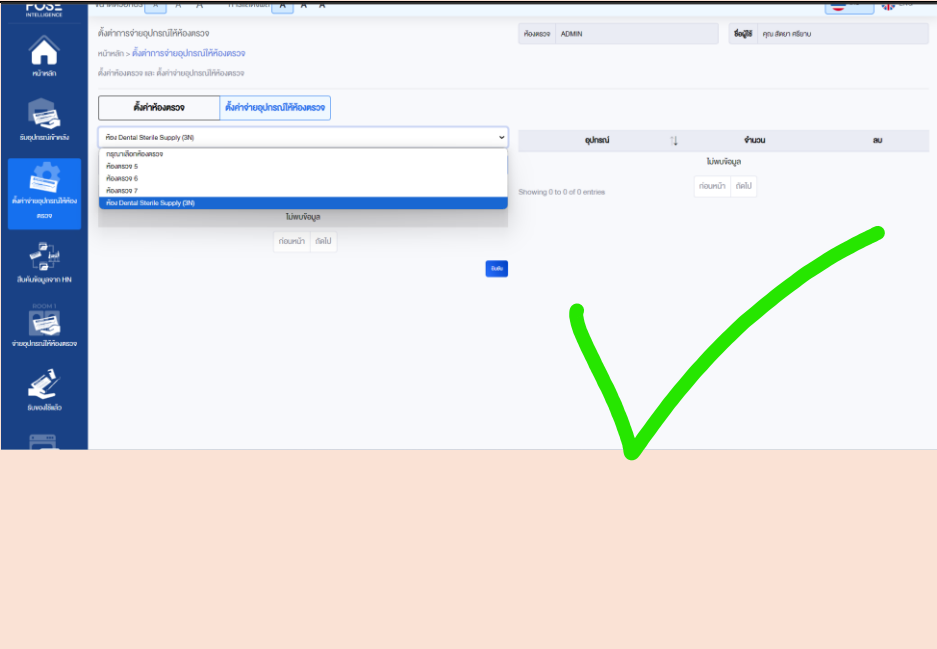


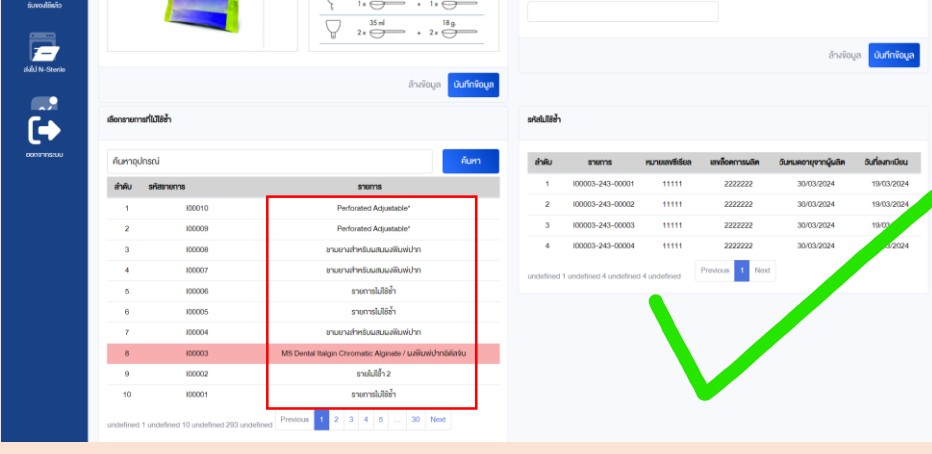
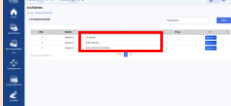
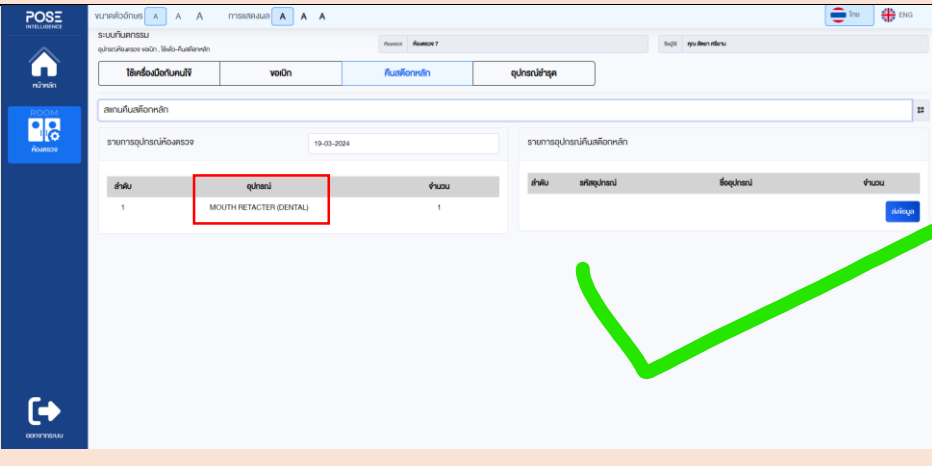

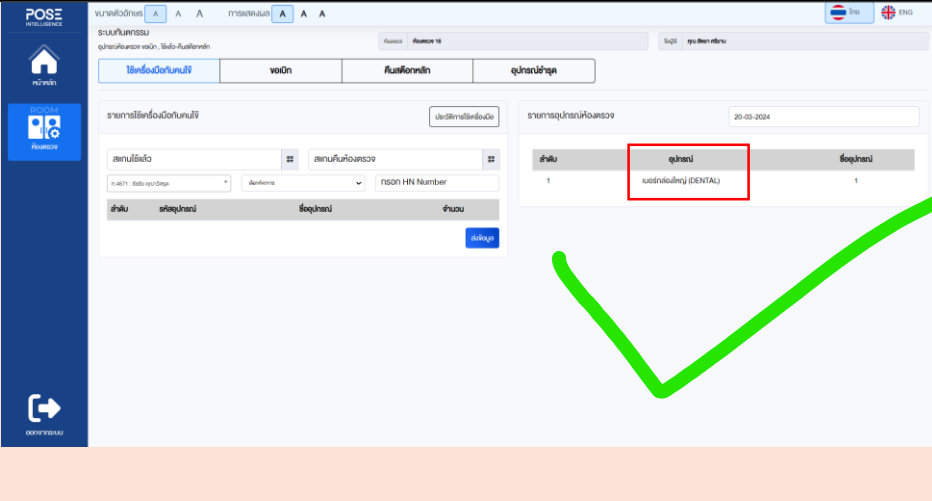

แก้ไข

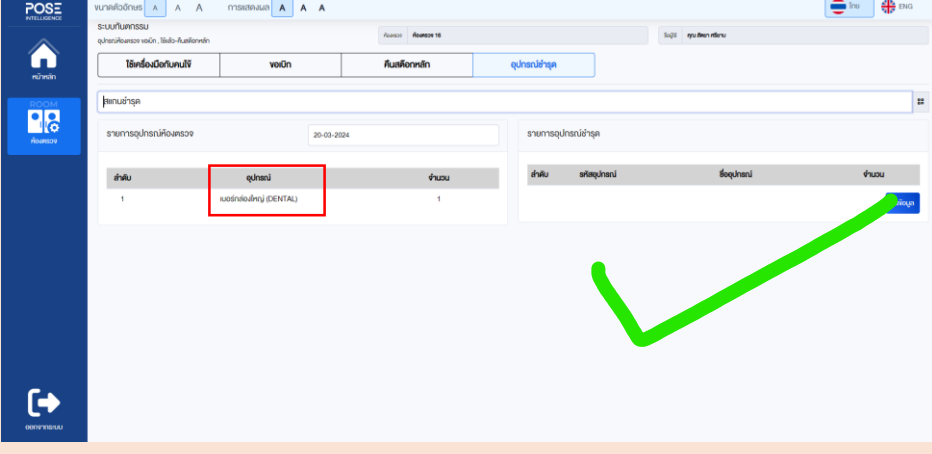
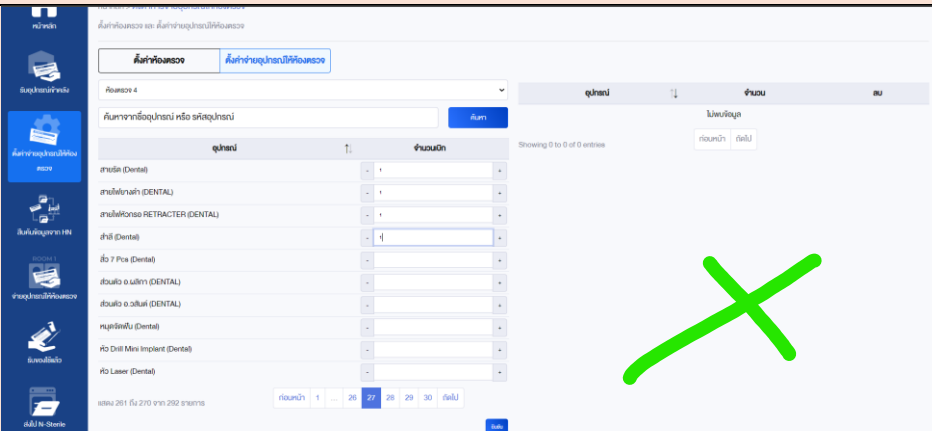
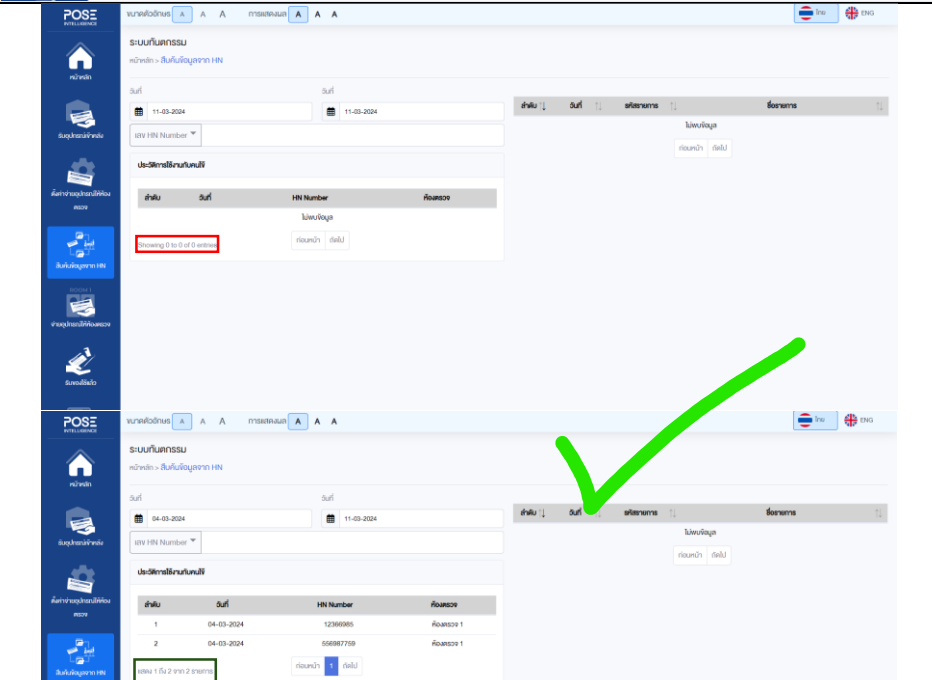
ลำดับ	รูปภาพ	อธิบาย
1		<p>แก้ไขรูปแบบ -แจ้งเตือนเลือกห้องตรวจ</p> 
2		<p>เมนู หน้าหลัก</p> <p>- การแสดงผลหน้าจอสีขาว ชื่อเมนูหาย เมื่อไม่ได้กดเลือกเมนูหน้าหลัก หากกดเลือกจะแสดงชื่อเมนู ทั้ง login Stock/Dental แก้ไข ไทย เป็น หน้าหลัก อังกฤษ เป็น Main Menu</p>

3		<p>เมนู ส่งไป N-Sterile - กด สร้างใบส่งล่าง ไม่ได้</p>
4		<p>เมนูรับอุปกรณ์เข้าคลัง</p> <ul style="list-style-type: none"> - ตรงยืนยันรับอุปกรณ์เข้าคลัง กดยังเล็ก แล้วไฟล์เอกสารที่แนบไว้ไม่หาย - ปุ่มล่าง กดแล้วไฟล์เอกสารที่แนบไม่หาย - เมื่อแนบไฟล์แล้วบันทึก และเลือกรับใหม่ อีกที ไฟล์เอกสารที่แนบไปก่อนหน้านั้นไม่หาย
5		<p>เมนูลงทะเบียนเครื่องมือ</p> <ul style="list-style-type: none"> - ไม่สามารถเปิดปิดการใช้งานได้ เมื่อทำการเปิดปิดรายการแล้วกดบันทึกระบบจะสร้างรายการใหม่ขึ้นมาแทน - ไม่สามารถแก้ไขข้อมูลได้

		เมื่อทำการแก้ไข จะแสดงรายการที่ แก้ไขแล้วกด บันทึก เป็น รายการใหม่ ขึ้นมาแทน
6		เมนู ลงทะเบียน เครื่องมือ - เพิ่มรายการที่ไม่ ใช้ซ้ำ เพิ่มรูปภาพแค่ รูปภาพเดียวแล้ว กดบันทึก พอกดดู รายการที่บันทึก ล่าสุด ช่องที่ไม่ได้ เพิ่มรูปภาพจะ แสดงรูปภาพเสีย
7		เมนู ลงทะเบียน เครื่องมือ - ช่องกรอก หมายเลขซีเรียล กับช่องกรอก เลขล็อตการผลิต ปรับเป็น free text
8		เมนูส่งไป N- Sterile แก้ไขปุ่ม ไทยเป็น ส่งไป N- Sterile อังกฤษเป็น Send to N-Sterile

9		<p>เมนูห้องตรวจ ขอเบิก</p> <p>รายการอุปกรณ์ ห้องตรวจ และ รายการขอเบิก แสดงผลคู่กันแบบ ตัวอย่าง</p>
10		<p>เมนูหน้าหลัก รายการชำระ ทั้ง Login Stock และ Dental</p> <p>เปลี่ยนจากแสดง รายการ center เป็นแสดงรายการ ชนิดซ้ำแบบ ตัวอย่างแทน</p>
11		<p>เมนู ตั้งค่าจ่าย อุปกรณ์ให้ห้อง ตรวจ</p> <p>ตั้งค่าจ่ายอุปกรณ์ ให้ห้องตรวจ</p> <p>ตรงเลือกห้อง ตรวจ ต้องไม่แสดง ห้อง Dental Sterile Supply(3N) แสดงแค่ห้องที่ เปิดเท่านั้น</p>

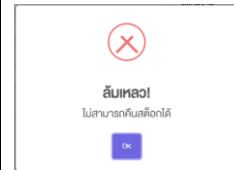
12		<p>เมนูลงทะเบียน เครื่องมือ</p> <p>เปลี่ยนจากแสดง รายการ center เป็นแสดงรายการ ชนิดซ้ายแบบ ตัวอย่างแทน</p> 
13		<p>เมนูห้องตรวจ คีนสต็อก</p> <p>เปลี่ยนจากแสดง รายการ center เป็นแสดงรายการ ชนิดซ้ายแบบ ตัวอย่างแทน</p> 
14		<p>เมนูห้องตรวจ ใช้เครื่องมือกับ คนไข้</p> <p>เปลี่ยนจากแสดง รายการ center เป็นแสดงรายการ ชนิดซ้ายแบบ ตัวอย่างแทน</p> 

15		<p>เมนูห้องตรวจ อุปกรณ์ชำรุด</p> <p>เปลี่ยนจากแสดง รายการ center เป็นแสดงรายการ ชนิดซ้ายแบบ ตัวอย่างแทน</p>
16		<p>เมนู ตั้งค่าจ่าย อุปกรณ์ให้ห้อง ตรวจ</p> <p>บางครั้งกรอก จำนวนแล้วกด ยืนยันสร้างไม่ได้</p>
17		<p>เมนูสืบค้นข้อมูล จาก HN</p> <p>- เลือกภาษาไทย เมื่อไม่มีรายการ สแกนใช้จะแสดง เป็นภาษาอังกฤษ แก้ไข Showing 0 to 0 of 0 entries เป็น แสดง 0 ถึง 0 จาก 0 รายการ</p>

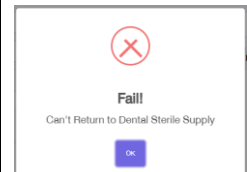
18

เมนู จ่ายอุปกรณ์
ให้ห้องตรวจ

เพิ่มแจ้งเตือน
ล้มเหลว สแกน
คีนสต็อก
ภาษาไทย
ล้มเหลว! ไม่
สามารถคีนสต็อก
ได้



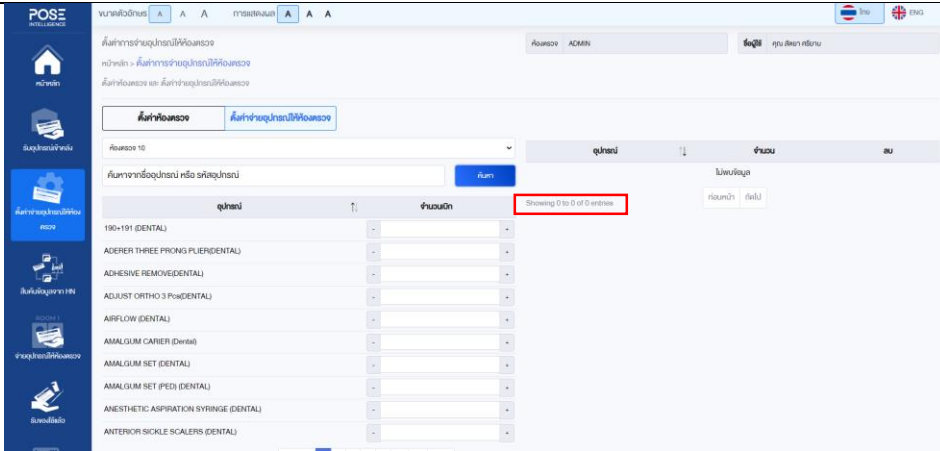
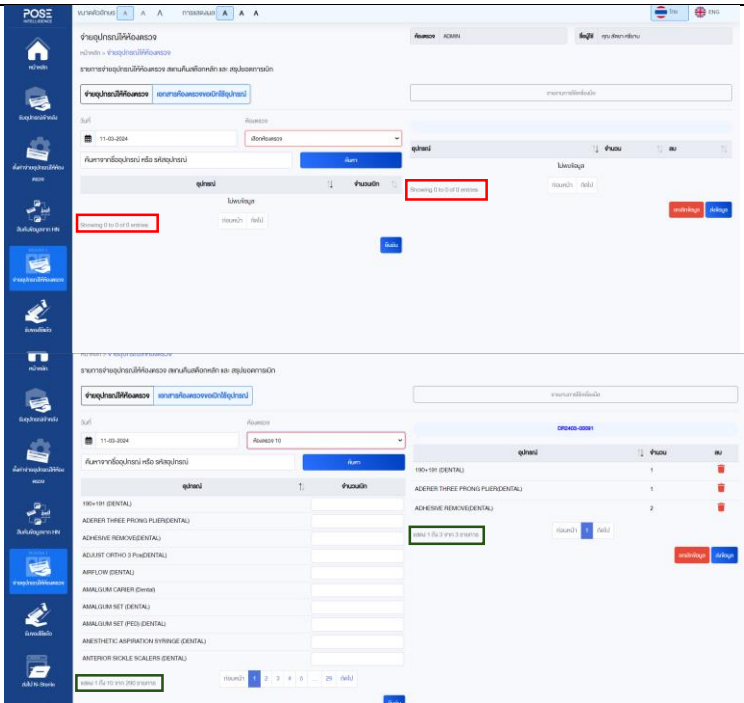
ภาษาอังกฤษ
Fail! Can't
Return to
Dental Sterile
Supply

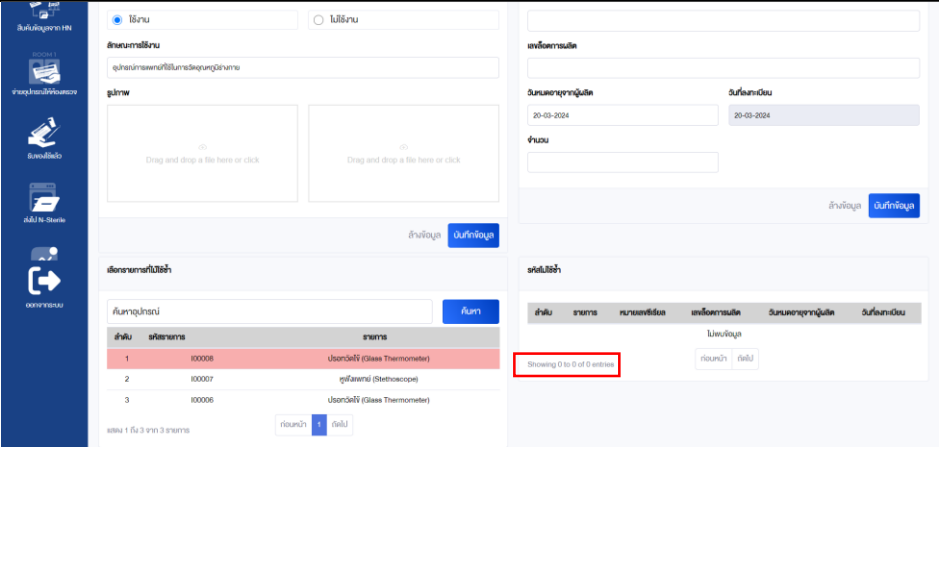
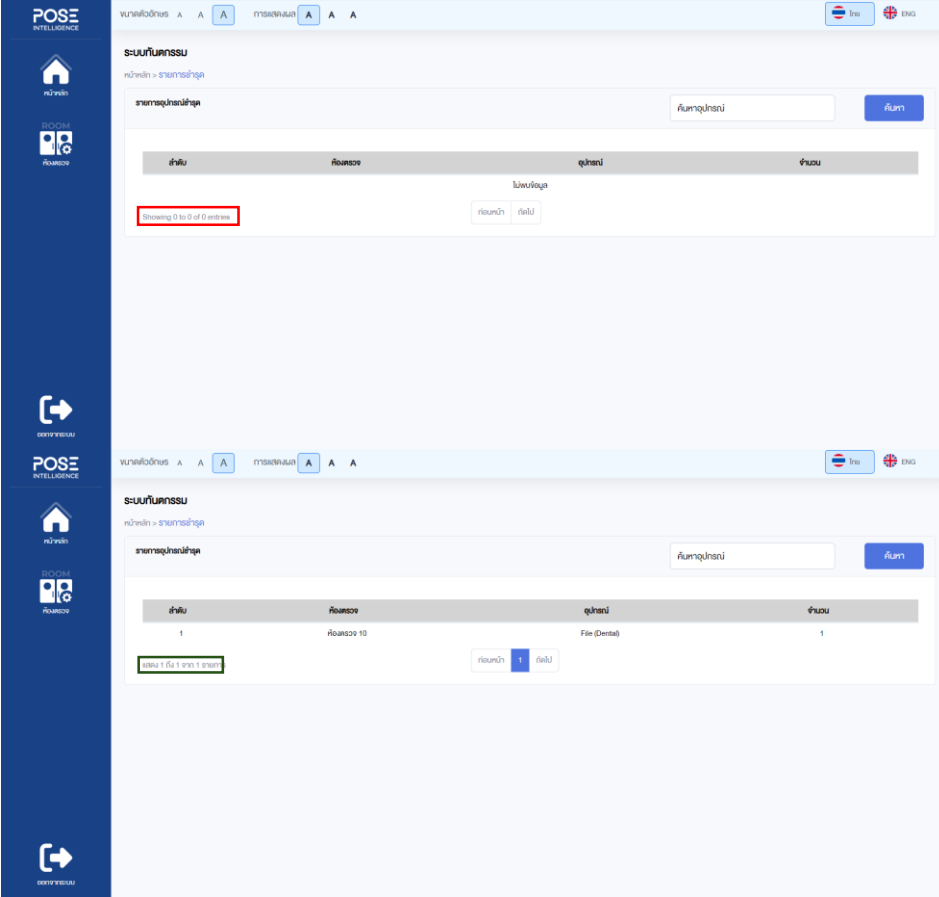


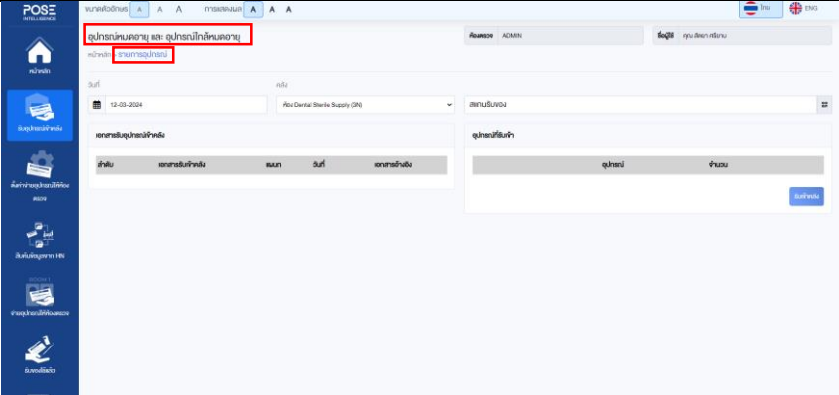
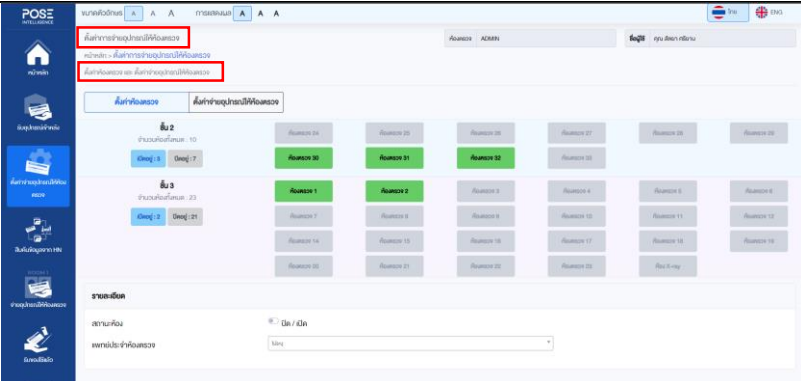
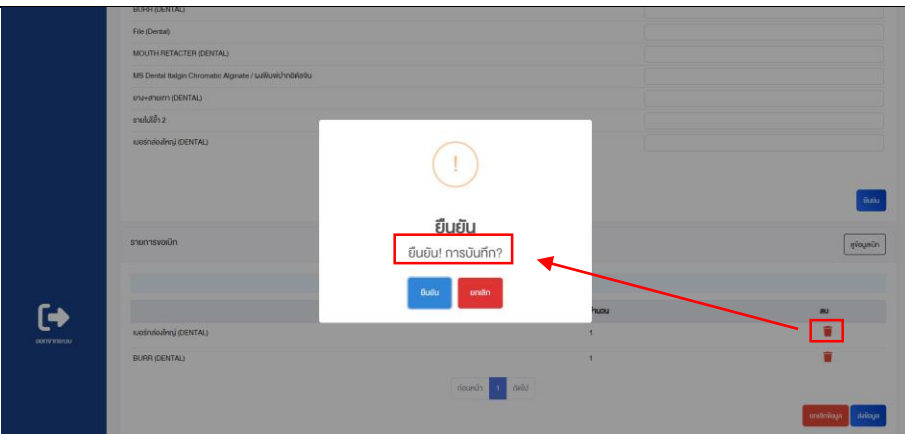
19

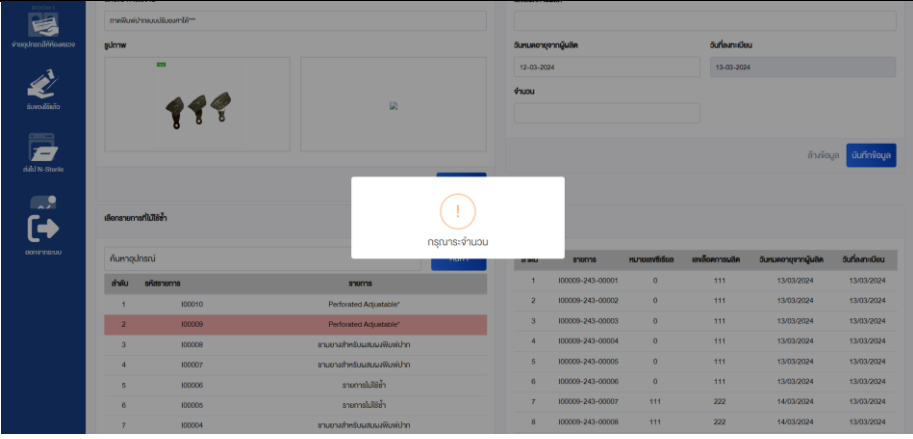
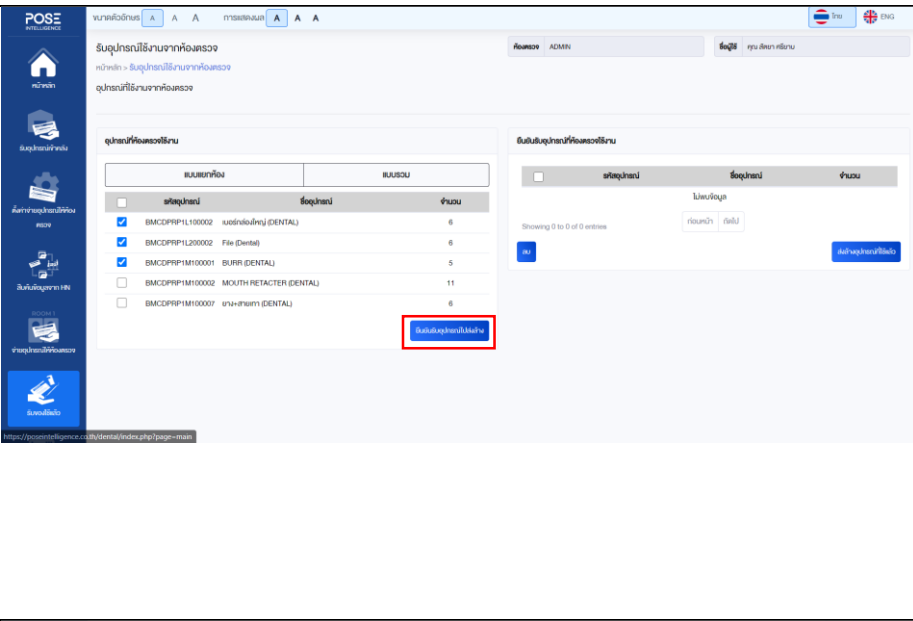
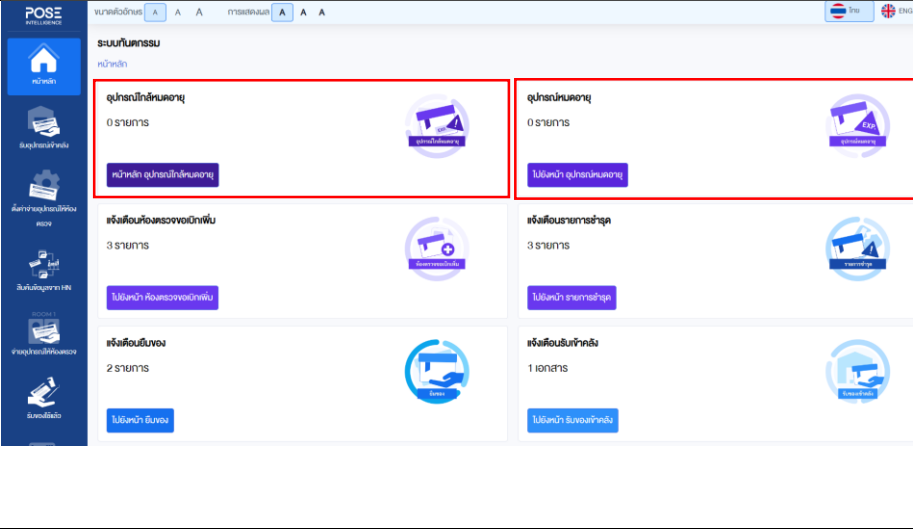
เมนูรับของใช้
แล้ว

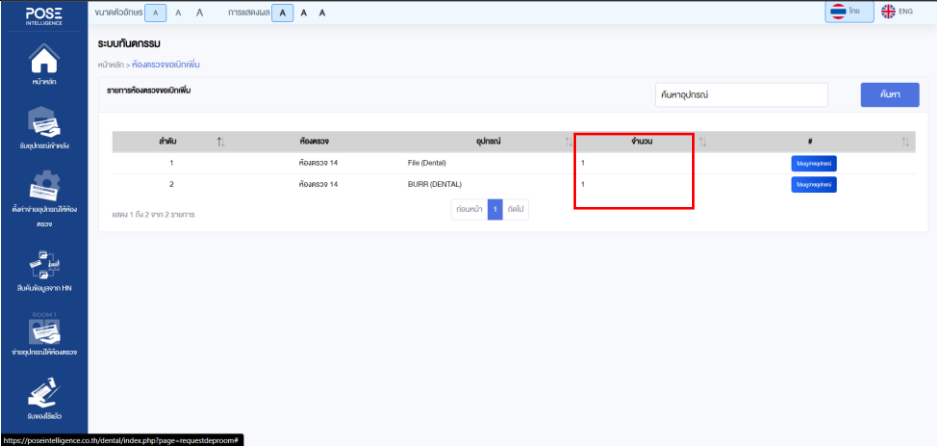
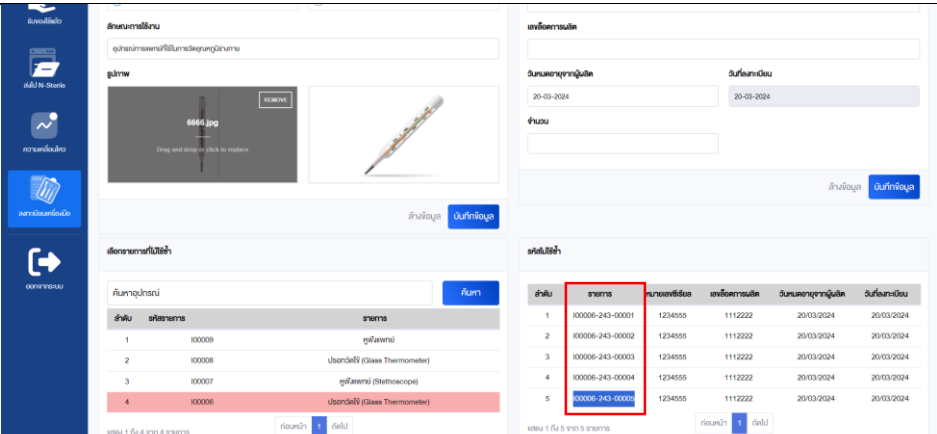
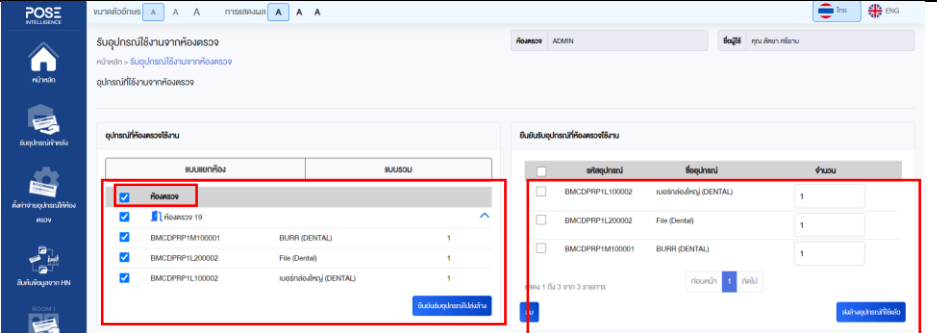
- เลือกภาษาไทย
แล้วไม่เปลี่ยน
ที่ยืนยันรับ
อุปกรณ์ที่ห้อง
ตรวจใช้งาน
แก้ไข Showing
0 to 0 of 0
entries

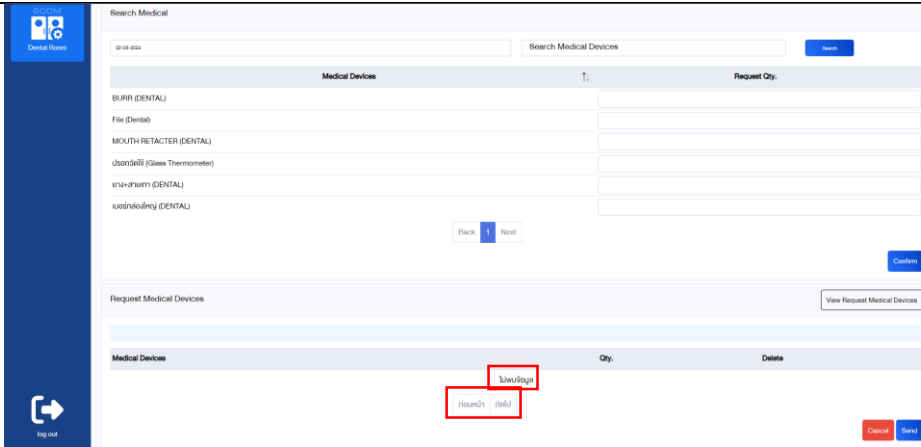
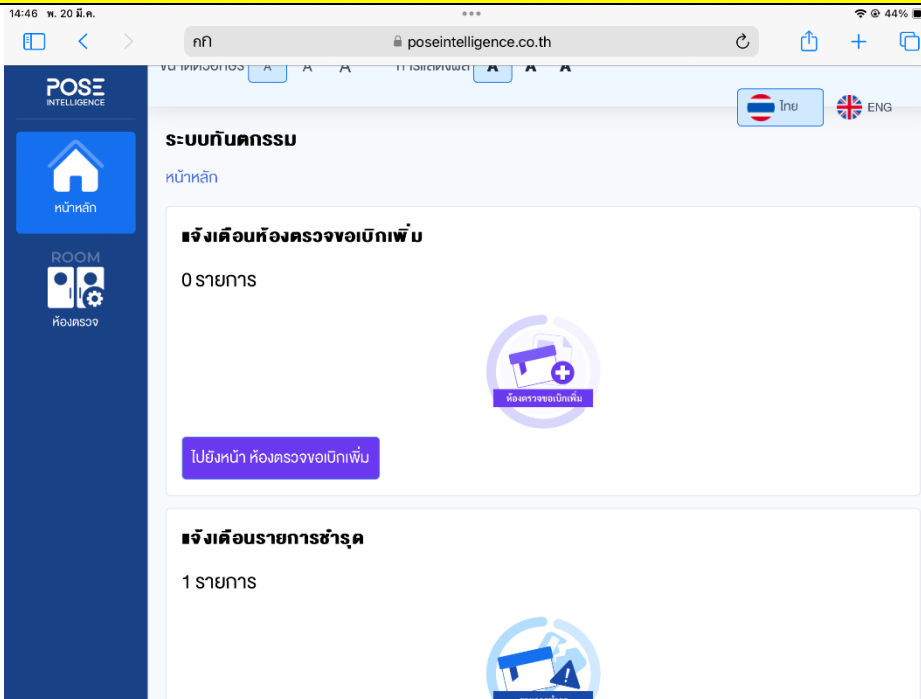
		เป็น แสดง 0 ถึง 0 จาก 0 รายการ
20		<p>เมนูตั้งค่าจ่ายอุปกรณ์ให้ห้องตรวจ</p> <p>- เลือกภาษาไทย เมื่อไม่มีรายการ จะแสดงเป็น ภาษาอังกฤษ แก้ไข Showing 0 to 0 of 0 entries</p> <p>เป็น แสดง 0 ถึง 0 จาก 0 รายการ</p>
21		<p>เมนูจ่ายอุปกรณ์ให้ห้องตรวจ</p> <p>- เลือกภาษาไทย เมื่อไม่มีรายการ จะแสดงเป็น ภาษาอังกฤษ แก้ไข Showing 0 to 0 of 0 entries</p> <p>เป็น แสดง 0 ถึง 0 จาก 0 รายการ</p>

22		<p>เมนูลงทะเบียน</p> <p>- เลือกภาษาไทย เมื่อไม่มีรายการ จะแสดงเป็น ภาษาอังกฤษ แก้ไข Showing 0 to 0 of 0 entries เป็น แสดง 0 ถึง 0 จาก 0 รายการ</p>
23		<p>Dental เมนูหน้าหลัก รายการชำรุด ทั้งLogin Stock/Dental</p> <p>- เลือกภาษาไทย เมื่อไม่มีรายการ จะแสดงเป็น ภาษาอังกฤษ แก้ไข Showing 0 to 0 of 0 entries เป็น แสดง 0 ถึง 0 จาก 0 รายการ</p>

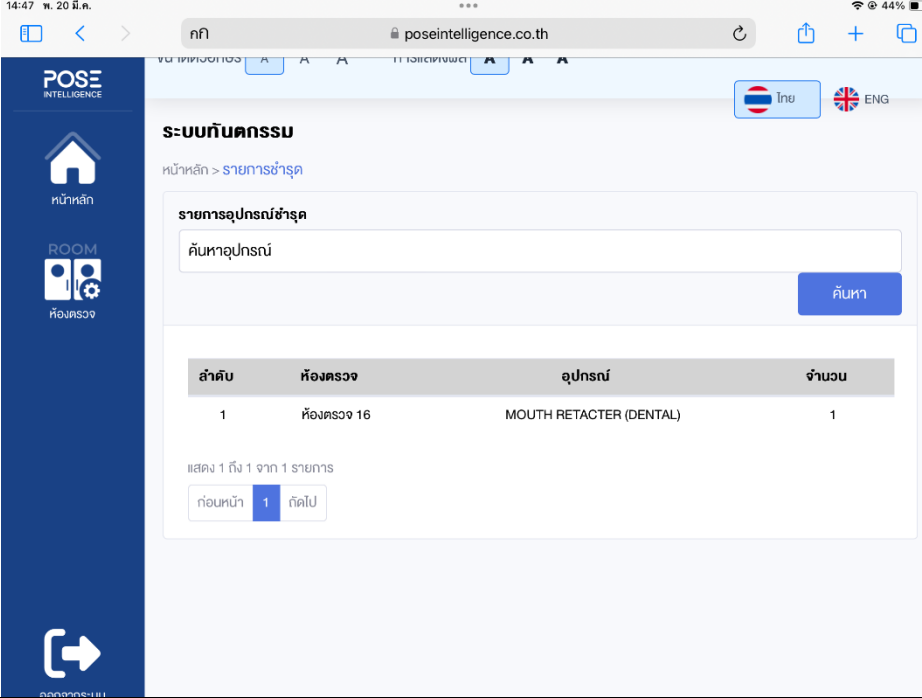
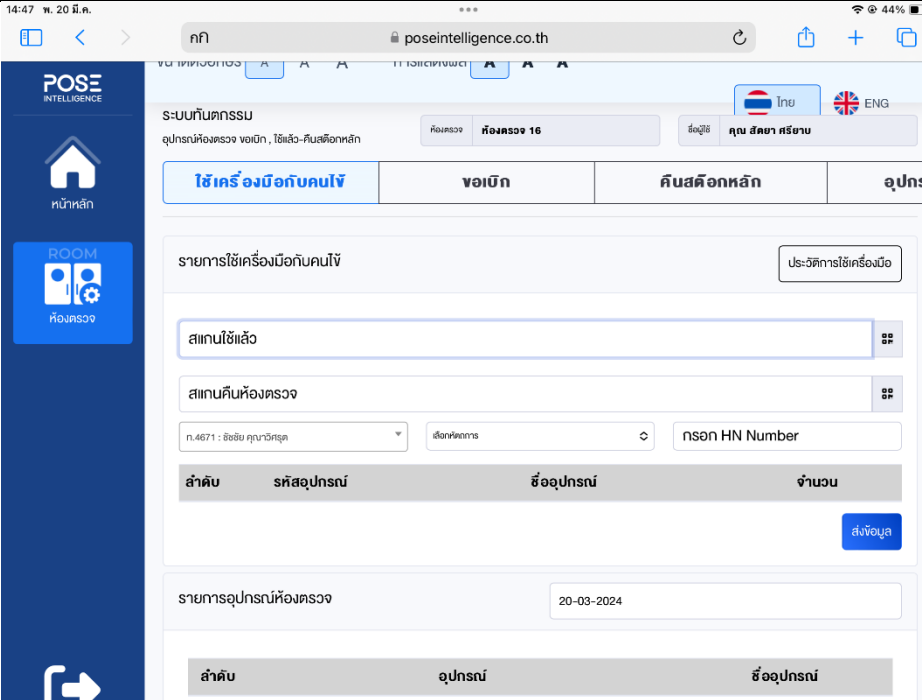
24		<p>เมนู รับอุปกรณ์เข้าคลัง</p> <p>- แก้ไขค่า ค่าตรงหัวมุมซ้าย อุปกรณ์หมดอายุ และ อุปกรณ์ใกล้ หมดอายุ เปลี่ยนเป็น รับ อุปกรณ์เข้าคลัง รายการอุปกรณ์ เปลี่ยนเป็น รับ อุปกรณ์เข้าคลัง</p>
25		<p>เมนู ตั้งค่าการจ่ายอุปกรณ์ให้ห้องตรวจ</p> <p>ปรับตัวอักษรเป็น สีดำ</p> <p>จ่ายอุปกรณ์ให้ห้องตรวจ หน้าถัดไป > จ่ายอุปกรณ์ให้ห้องตรวจ รายการจ่ายอุปกรณ์ให้ห้องตรวจ สถานะเป็นที่ยกเลิก และ อุปกรณ์ตก</p>
26		<p>เมนูห้องตรวจ ขอเบิก</p> <p>- แก้ไขค่าแจ้ง เตือนลบรายการ แก้ไข ยืนยัน! การบันทึก? เป็น ยืนยัน! การ ลบ?</p>

27		<p>เมนูลงทะเบียนเครื่องมือ</p> <p>- แก้ไขค่า แจ้งเตือนบันทึกข้อมูลเพิ่มรหัสไม่ซ้ำซ้ำแก้ไข กรณาระจำนวน เป็น กรณารอกจำนวน</p>
28		<p>เมนู รับของใช้แล้วแบบรวม</p> <p>-เมื่อเลือกรายการแล้วกดยืนยันรับอุปกรณ์ไปส่งล้างแบบรวม อุปกรณ์ที่เลือกจะไม่เข้าไปยืนยันรับอุปกรณ์ที่ห้องตรวจใช้งานทันทีต้องกดรีเฟรช 1 ครั้งก่อนจึงจะเข้า</p>
29		<p>เมนูหน้าหลัก</p> <p>แสดงรายการปกติ แต่หลังจากเล่นห้องตรวจสแกนใช้ ขอเบิกคืนสต็อก ชำรุดพอกกลับมาดูหน้าหลักรายการอุปกรณ์ใกล้หมดอายุ และหมดอายุหายไป</p>

30	 <p>POS system interface showing a list of items. A red box highlights the 'จำนวน' (Quantity) column.</p>	<p>เมนูหน้าหลัก รายการขอเบิก เพิ่ม ทั้ง Login Stock และ Dental เปลี่ยนจากแสดง รายการ จำนวน จากขีดซ้ายเป็น center</p>
31	 <p>POS system interface showing a list of items. A red box highlights the 'รายการ' (Item Name) column.</p>	<p>ลงทะเบียน เครื่องมือ - ไม่สามารถนำ รายการที่สร้างมา สแกนจ่ายได้</p>
32	 <p>POS system interface showing a list of items. A red box highlights the 'รายการ' (Item Name) column.</p>	<p>เมนูรับของใช้ แล้ว แบบแยกห้อง เมื่อกดติ๊กรับ ทั้งหมด แล้วกด ปุ่มยืนยันรับ อุปกรณ์ไปส่งล้าง รายการทั้งหมดที่ เลือกจะเข้าที่ ยืนยันรับอุปกรณ์ ที่ห้องตรวจใช้ งาน แต่รายการที่ รับด้านซ้ายไม่ หายไป ต้องกดรี หนึ่งครั้งจึงจะหาย</p>

33		<p>เมนู ห้องตรวจ</p> <p>เลือก ภาษาอังกฤษ คำ ยังไม่เปลี่ยน</p> <p>ไม่พบข้อมูล เป็น Not found</p> <p>ก่อนหน้านี้ เป็น Back ถัดไป เป็น Next</p>
	<p>IPad</p>	
34		<p>เมนูหน้าหลัก</p> <p>- ปรับให้ Responsive กับ หน้าจอ</p>

35		<p>เมนูหน้าหลัก แจ้งเตือนห้อง ตรวจขอเบิกเพิ่ม</p> <p>- ปรับให้ Responsiveกับ หน้าจอ</p>
36		<p>เมนูหน้าหลัก แจ้งเตือนยืมของ</p> <p>- ปรับให้ Responsiveกับ หน้าจอ</p>

37		<p>เมนูหน้าหลัก แจ้งเตือนรายการ ชำรุด</p> <p>- ปรับให้ Responsiveกับ หน้าจอ</p>
38		<p>เมนู ห้องตรวจ ใช้เครื่องมือกับ คนไข้</p> <p>- ปรับให้ Responsiveกับ หน้าจอ</p>

39

14:47 พ. 20 มี.ค. poseintelligence.co.th

INTELLIGENCE

ประวัติการใช้เครื่องมือ

วันที่
20-03-2024

ค้นหา

ลำดับ	วันที่	รหัสอุปกรณ์	อุปกรณ์	จำนวน	แพทย์	หัตถการ	HN No.
1	20/03/2024	BMCDPRP1M100001	BURR (DENTAL)	1	ก.2396 : อมร เทพ วีระมีต๊ะ สาร	ผ่าควักถุงน้ำในช่องปาก	95556574
2	20/03/2024	BMCDPRP1L200002	File (Dental)	1	ก.4671 : ชัชชัย คุณาวิศรุต	อุดฟันแบบออนเลย์	5455654
3	20/03/2024	BMCDPRP1M100002	MOUTH RETRACTOR	2	ก.4671 : ชัชชัย คุณาวิศรุต	ปิดปากเทียม	11651986

รายการอุปกรณ์ห้องตรวจ 20-03-2024

ลำดับ	อุปกรณ์	ชื่ออุปกรณ์
1	เบอร์กาล่องใหญ่ (DENTAL)	1

ออกจากระบบ

เมนู ห้องตรวจ
ปุ่ม ประวัติการใช้
เครื่องมือ

- ปรับให้
Responsive กับ
หน้าจอ

40

14:47 พ. 20 มี.ค. poseintelligence.co.th

INTELLIGENCE

ระบบกันดั้มระบบ
อุปกรณ์ห้องตรวจ หอพัก, ใช้แล้ว-คืนสต็อกหลัก

ห้องตรวจ 16

ข้อมูล คุณ สติยา ศรีงาม

ใช้เครื่องมือกับคนไข้ | **ขอเบิก** | คืนสต็อกหลัก | อุปกรณ์

รายการอุปกรณ์ห้องตรวจ

20-03-2024

ค้นหาอุปกรณ์

ค้นหา

อุปกรณ์	จำนวน
BURR (DENTAL)	
File (Dental)	
MOUTH RETACTOR (DENTAL)	
ปรอทวัดไข้ (Glass Thermometer)	
ยาง+สายเคา (DENTAL)	
เบอร์กาล่องใหญ่ (DENTAL)	

ก่อนหน้า 1 ถัดไป

ยืนยัน

เมนู ห้องตรวจ
ขอเบิก

- ปรับให้
Responsive กับ
หน้าจอ

41

เมนู ห้องตรวจ
ขอเบิก
ปุ่ม ดูข้อมูลเบิก

- ปรับให้
Responsive กับ
หน้าจอ

42

เมนู ห้องตรวจ
คืนสต็อกหลัก

- ปรับให้
Responsive กับ
หน้าจอ

14:47 พ. 20 มี.ค.

44%

poseintelligence.co.th

ไทย ENG

คุณ สยาม ศรีธานี

ระบบบันทึกกรรม

อุปกรณ์ห้องตรวจ ขอบปาก, ไร้อัด-คีนสติคหลัก

ห้องตรวจ ห้องตรวจ 16

ใช้เครื่องมือกับคนไข้

ขอเบิก

คีนสติคหลัก

อุปกรณ์

สแกนเข้าสู่ชุด

รายการอุปกรณ์ห้องตรวจ 20-03-2024

ลำดับ	อุปกรณ์	จำนวน
1	เบรคส์ส่อกใหญ่ (DENTAL)	1

รายการอุปกรณ์เข้าสู่ชุด

ลำดับ	รหัสอุปกรณ์	ชื่ออุปกรณ์	จำนวน
ส่งข้อมูล			

หน้าหลัก

ROOM ห้องตรวจ

ออกจากระบบ

- ปรับให้ Responsive กับหน้าจอ

ห้องตรวจ 7 [2 รายการ / 2 รายการ]

[ดูประวัติการนัด](#)

DMGDRPPI 200002-242-00008

สถานะเป็นสิทธิรักษา

อุปกรณ์	นัด	จ่าย	หักจ่าย
ทางอาหาร (DENTAL)	1	1	0
MOUTH RETACTER (DENTAL)	2	2	0

แสดง 1 ถึง 2 จาก 2 รายการ

ก่อนหน้า 1 ถัดไป

ห้องตรวจ 7 [2 รายการ / 3 รายการ]

[ดูประวัติการนัด](#)

เลือกจ่าย

สถานะเป็นสิทธิรักษา

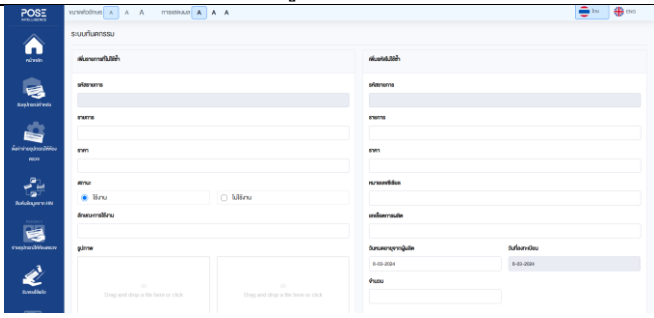
อุปกรณ์	นัด	จ่าย	หักจ่าย
File (Dental)	2	1	1
ทางอาหาร (DENTAL)	1	1	0
MOUTH RETACTER (DENTAL)	2	2	0

แสดง 1 ถึง 3 จาก 3 รายการ

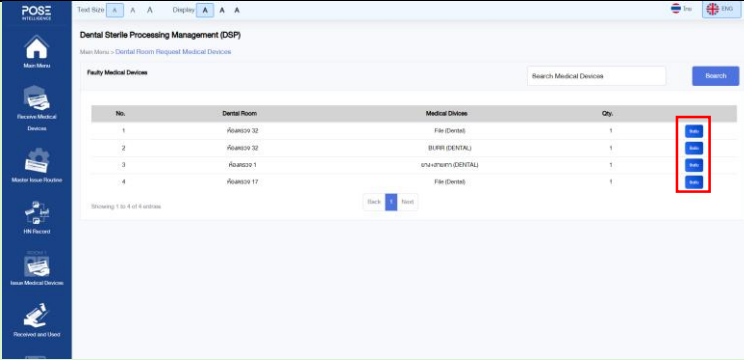
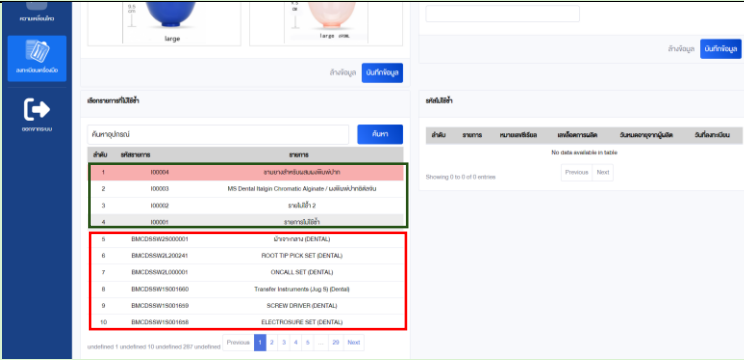
สแกนบางรายการ
แล้วขึ้น เบิก 2
จ่าย 1 ค้างจ่าย 1

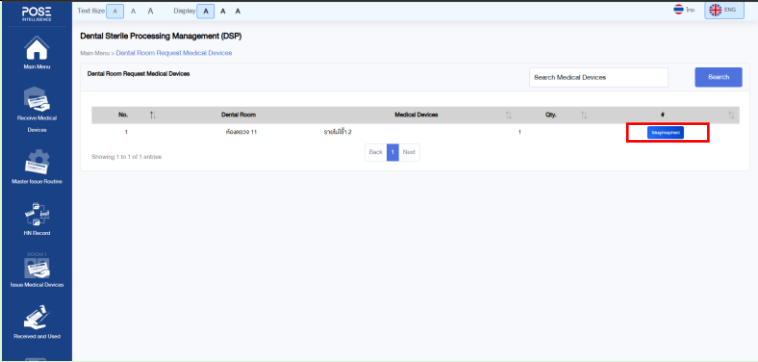
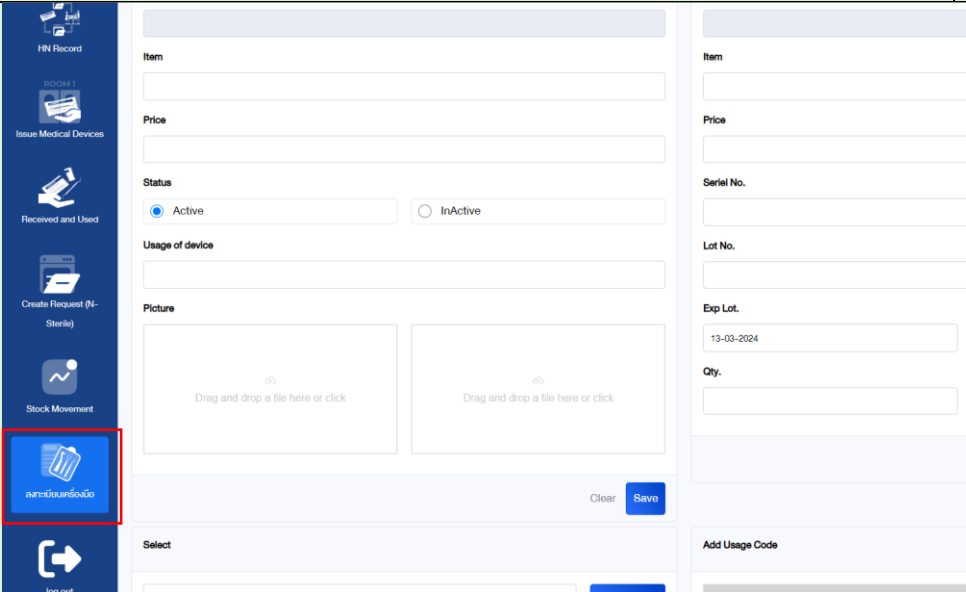
[illegible]

เพิ่ม

ลำดับ	รูปภาพ	อธิบาย
1		<p>เมนูลงทะเบียนเครื่องมือ</p> <p>- เพิ่ม แบนเอกสาร IFU ที่เมนูลงทะเบียนเครื่องมือ</p>

ผ่าน

		<p>เมนูหน้าหลัก</p> <p>- แจ้งเตือนรายการชำรุดเลือกภาษาอังกฤษปุ่ม ยืนยัน แก้ไข เป็น Confirm</p>
		<p>เมนูลงทะเบียนเครื่องมือ</p> <p>- โชว์รหัสรายการแค่ 1000 ไม่แสดงรหัสรายการ BMCDSSW (รายการวน)</p>

		- แสดงรายการ แค่ 5 รายการต่อ หนึ่งหน้า
		<p>เมนู หน้าหลัก ขอเบิกเพิ่ม</p> <p>ปุ่ม ไปเมนูจ่าย อุปกรณ์ เป็น Issue Medical Devices</p>
		<p>เมนูลงทะเบียน เครื่องมือ</p> <p>- เปลี่ยนเป็น ภาษาอังกฤษ ชื่อเมนูไม่เปลี่ยน แก้ไข ลงทะเบียน เครื่องมือ เป็น Register Implant Master</p>