

Guidance
Dashboard

BILLFAZZ

Your Financial Partner Solution



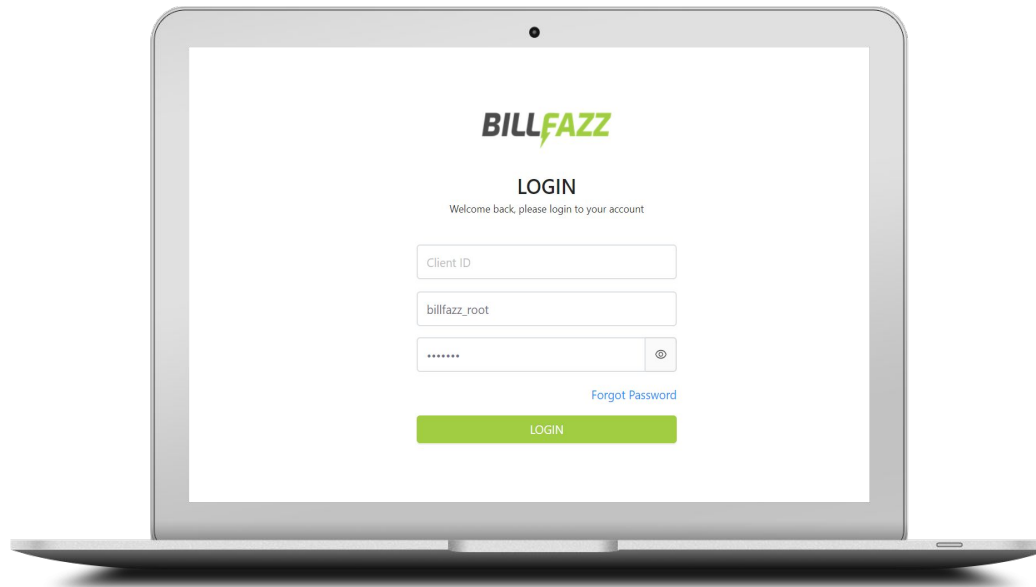
MEMBER OF **FAZZFINANCIAL** GROUP

www.billfazz.com

How to log-in?

01**Berikut link Dashboard Billfazz:****<https://secure.billfazz.com/external/>**

Client ID, username, dan password didapatkan dari link yang dikirimkan ke email PIC Bisnis yang didaftarkan. Setelah menerima email dari Billfazz, silahkan klik link di dalam email tersebut dan apabila sudah muncul pesan “Ok” silahkan cek kembali emailnya untuk menerima detail Loginnya



Menu Utama : Order

1

List

Export

2

#Orderid, !Client Ref, \$Destination Num..

< >

3

4

Show Data

Status

All Status

Wallet Type

All Wallet

Date

2021-03-31



-

2021-03-31



Order Id

Reference ID

Product

Wallet Type

Customer Number

Amount

Status

Action

1. **List** : Untuk menampilkan / melihat data order di dalam Dashboard
2. Silahkan melakukan pencarian data order berdasarkan:
 - **Order ID** dengan menyertakan “#” didepan nomor
 - **Client Ref** dengan menyertakan “!” didepan nomor
 - **Destination Number** dengan menyertakan “\$” didepan nomor
3. Anda juga dapat melakukan pencarian berdasarkan waktu dan tipe wallet. Silahkan **input tanggal** data order yang ingin dicari dan pilih wallet type yang digunakan
4. Klik “**Show Data**” untuk melihat hasil pencarian order

Order

List Export

#OrderId, !Client Ref, \$Destination Num... Q

Status: All Status Wallet Type: All Wallet Date: 2021-04-19 - 2021-04-19 Show Data

Order Id	Reference ID	Product	Wallet Type	Customer Number	Amount	Status	Action
22830		BPJSKS					
Created At: 18 Mar 2021, 19:19	1616069957787	referenceNo : 1616069958379 refNo : 1616069958379	Multibiller	88001122	Rp. 20.500	Success	Copy
Updated At: 18 Mar 2021, 19:19							
22829		DATA_XL80					
Created At: 18 Mar 2021, 19:15	1616069741243	referenceNo : 1616069742984 refNo : 1616069742984	Level 1	081	Rp. 10.000	Pending	Copy
Updated At: 18 Mar 2021, 19:15							
22828		PP_HALO					
Created At: 18 Mar 2021, 12:18	1616044729874	referenceNo : 1616044730667 refNo : 1616044730667	Level 2	08113213	Rp. 55.800	Failed	Copy
Updated At: 18 Mar 2021, 12:18							

1. Setelah Anda klik "Show Data" maka akan muncul detail order dengan detail yang menampilkan : **Order ID, Reference ID, Product, Wallet Type, Customer Number, Amount, dan Status (Pending/Success/Failed)**
2. Tombol "**Copy**" dapat digunakan untuk melakukan pengecekan transaksi di grup operasional kami. Cukup klik "Copy" lalu data order lengkapnya akan tercopy secara otomatis dan akan mempermudah pengecekan transaksi

Menu Utama : Order

The screenshot shows the BILLFAZZ web interface. At the top left is the BILLFAZZ logo. To its right is a hamburger menu icon. Further right is the word "Order". Below "Order" are two tabs: "List" and "Export". The "Export" tab is selected and highlighted with a green box and a yellow circle containing the number "1". Below the tabs is a large green-bordered box containing the "Export Order" form. This box is also highlighted with a green border and a yellow circle containing the number "2". Inside the form, there is a heading "Export Order" followed by the instruction "Please select the date you want to export the data!". Below this are three fields: "* Start Date" with a date picker, "* End Date" with a date picker, and "Wallet Type" with a dropdown menu currently showing "All Wallet". At the bottom left of the form is a green button with a document icon and the text "Export Data".

1. **Export** : untuk mengunduh / download data order ke email PIC Finance yang didaftarkan
2. Silahkan pilih tanggal yang diinginkan dimulai dari **"Start Date"** dan diakhiri di **"End Date"** lalu pilih tipe wallet yang diinginkan dalam menentukan data transaksi yang dibutuhkan dari masing-masing wallet. klik **"Export Data"** dan data akan otomatis kami kirimkan melalui email. *Batas maksimal data yang dapat ditarik yaitu mencapai 31 hari / 1 bulan.*

1

Level 1 Rp. 7.006.500

Multibiller Rp. 8.850.877.502

Top Up

2

Operation: All Operation

Wallet Type: Level 1

Start: Select date

Select time

End: Select date

Select time

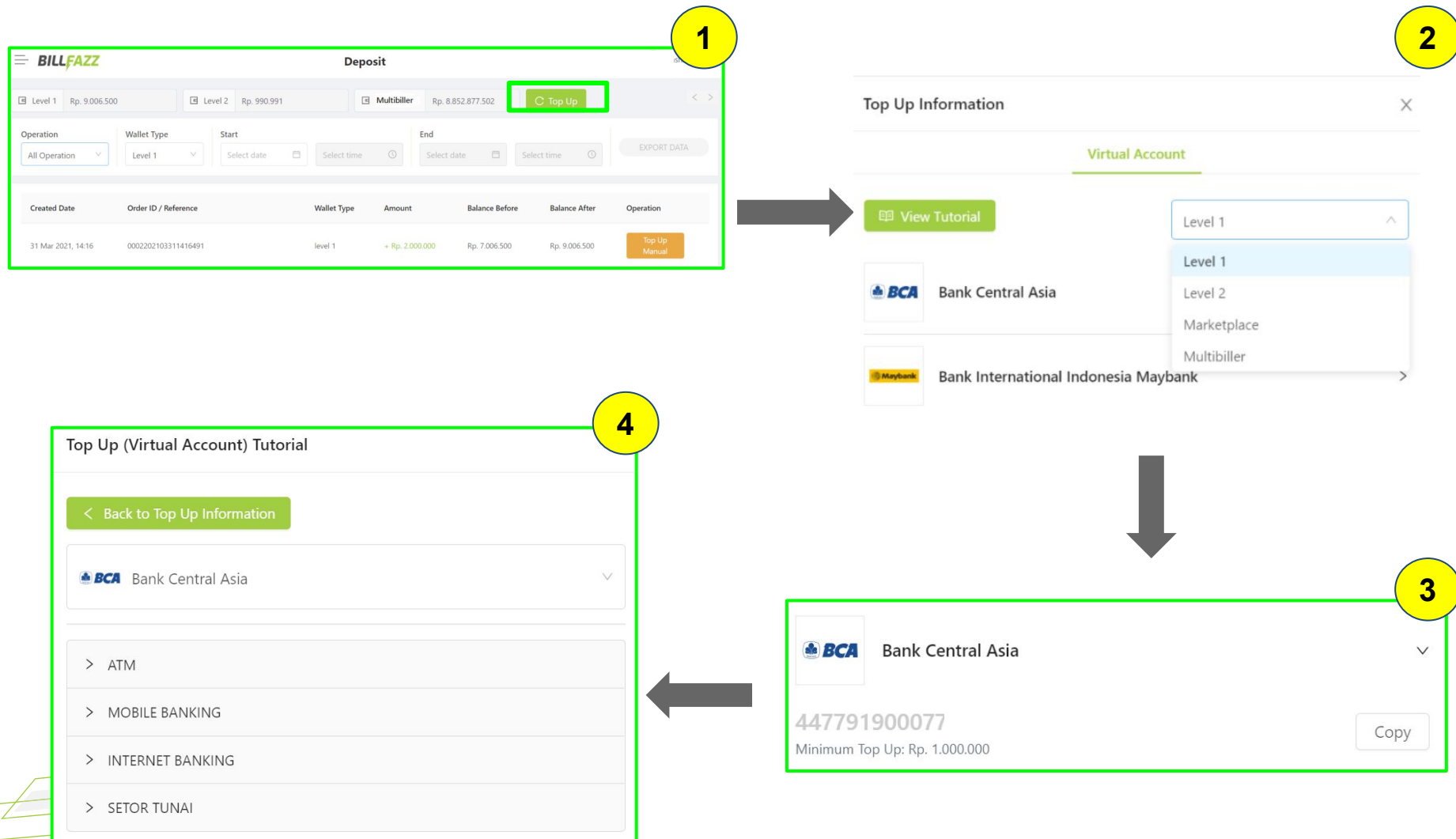
3

EXPORT DATA

Created Date	Order ID / Reference	Wallet Type	Amount	Balance Before	Balance After	Operation	4
30 Mar 2021, 16:58	0001IONPAYTEST02202002060902027510	level 1	- Rp. 3.500	Rp. 7.010.000	Rp. 7.006.500	Top Up Fee	
30 Mar 2021, 16:58	0001IONPAYTEST02202002060902027510	level 1	+ Rp. 3.000.000	Rp. 4.010.000	Rp. 7.010.000	Top Up VA	

1. Angka yang tertera merupakan sisa deposit Anda saat ini pada masing-masing wallet deposit yang aktif
2. Anda dapat memantau event deposit berdasarkan: Operation, Tipe Wallet, dan Tanggal. Silahkan pilih tipe wallet yang diinginkan disertai dengan tanggal transaksi dimulai dari **"Start Date"** dan diakhiri di **"End Date"**
3. Klik **"Export Data"** apabila anda ingin mengunduh data tersebut. Data akan secara otomatis kami kirimkan melalui email PIC Finance yang tercantum di dashboard.
Batas maksimal data yang dapat ditarik yaitu mencapai 31 hari / 1 bulan.
4. Data event deposit juga dapat dilihat/dipantau melalui dashboard dengan detail : **Created Date, Order ID/Reference, Wallet Type, Amount, Balance Before, Balance After, Operation**

Bagaimana cara generate nomor Virtual Account?



Bagaimana cara generate nomor Virtual Account?

1

Step 1

Masuk ke menu "Deposit" lalu klik **Top-up**

2

Step 2

Pada menu **Virtual Account** silahkan memilih tipe wallet yang akan di top-up dengan klik panah kebawah. Akan tersedia pilihan bank yang diinginkan. Silahkan dipilih sesuai kebutuhan

3

Step 3

Klik pada bank yang sesuai dengan bank pengirim Anda lalu akan muncul **Nomor Virtual Account** serta ketentuan minimum deposit dari Billfazz pada masing-masing bank. Anda juga dapat melakukan copy otomatis pada nomor Virtual Account dengan klik tombol **"Copy"**

4

Step 4

Untuk mengetahui tata cara transfer melalui Virtual Account pada masing-masing bank, silakan klik **"View Tutorial"** lalu pilih bank yang Anda inginkan beserta dengan metode pembayarannya (ATM, M-Banking, Internet Banking, dan SMS Banking)



Menu Product

The screenshot shows the BILLFAZZ Product menu interface. It includes a search bar, filter dropdowns, and a product list table. Numbered callouts highlight key features: 1. Search bar, 2. Filter dropdowns, 3. Product list table, and 4. Navigation arrows.

Product

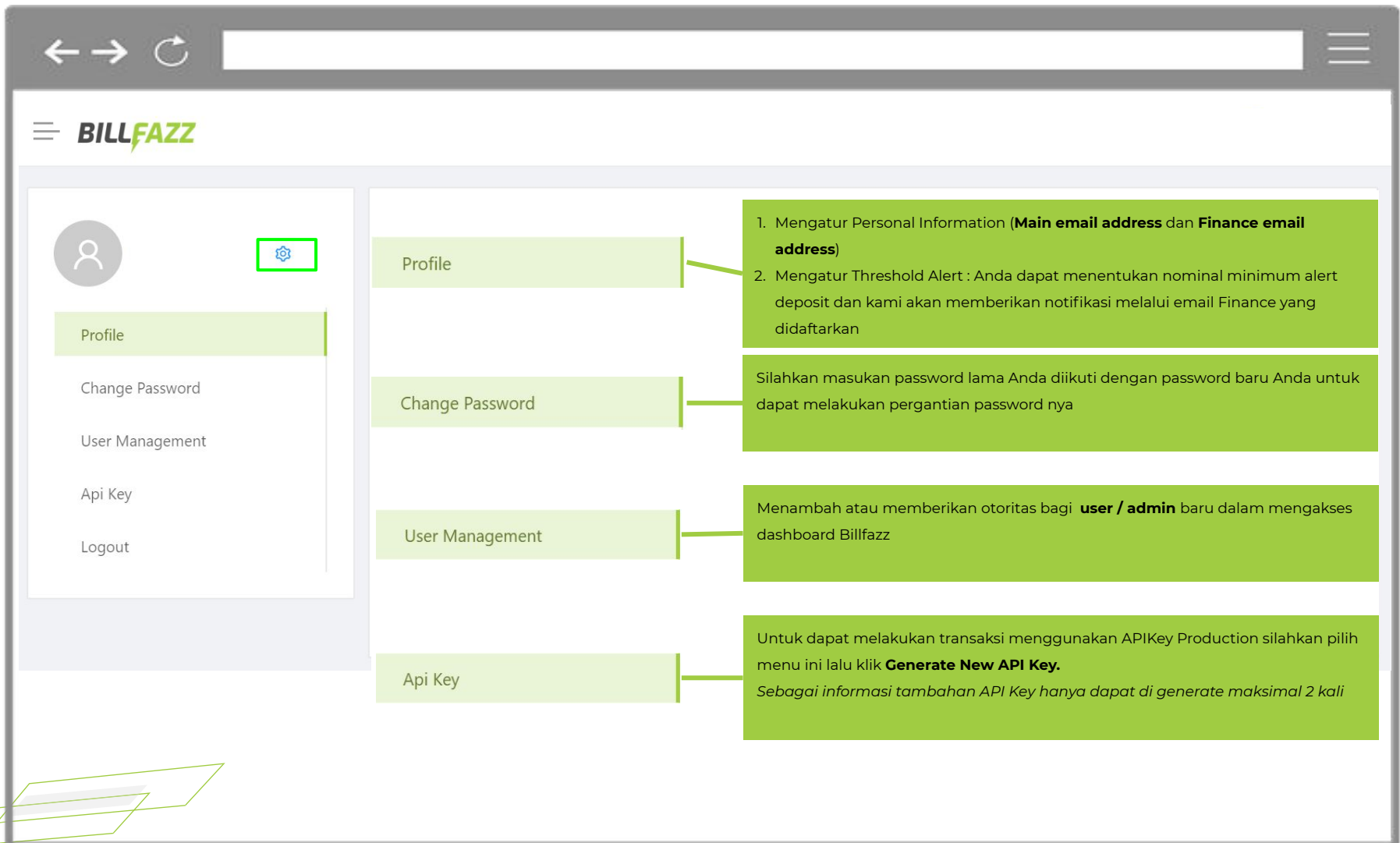
Product Name or Product code

Product Status: All, Operator Type: Semua, Wallet Type: Semua

Product Name & Code	Product Description	Wallet Type	Price	Admin Price Suggestion	Status
ADIRA FINANCE [PP_FNADIRA]		Multibiller	Rp. 3.162	Rp. 4.000	Inactive Problem
Axis 100.000 [AXIS100]		Level 1	Rp. 99.250	Rp. 0	Active

1. Anda dapat melakukan pencarian harga maupun deskripsi produk dengan memasukkan “Nama Produk” atau “Kode Produk” di search bar yang disediakan lalu “Enter”.
2. Untuk melihat lebih detail, Anda juga dapat melihat daftar produk berdasarkan **Product Status** (Active/Not Active) maupun berdasarkan **Operator Type** (Electricity, Mobile Postpaid, PDAM, dsb) maupun **Wallet Type** yang digunakan.
3. Setelah Anda klik Enter, maka list produk akan muncul dan menampilkan beberapa detail seperti: Nama Produk serta Kode Produk, Deskripsi Produk, Wallet Type, Harga, dan Status (Aktif/Tidak Aktif)
4. Untuk melihat ke **halaman selanjutnya**, silahkan klik tombol **panah hijau** di kanan atas

Menu Admin



Bagaimana cara set-up Threshold Deposit ?

Threshold Deposit merupakan notifikasi yang muncul ketika saldo deposit klien telah menyentuh batas minimum sesuai dengan nominal yang telah ditentukan dan tercatat di dashboard Billfazz. Notifikasi/alert deposit akan masuk ke email PIC Finance yang telah di register sebelumnya di dashboard.

1 Deposit Threshold Alert

2 Profile

Change Password

User Management

Api Key

Logout

Level 1 Active

Amount

Rp. 100.000

Save

Level 2 Active

Amount

Rp. 20.000

Save

Marketplace Inactive

Amount

Rp. 0

Save

Multibiller Inactive

Amount

Rp. 0

Save

1. Masuk ke menu admin
2. Klik **'Profile'**
3. Untuk mengatur Threshold Alert anda, silahkan input nominal batas minimum deposit yang diinginkan pada masing-masing wallet yang statusnya active dibagian **'Deposit Threshold Alert'** pada kolom **'amount'**
4. Klik **'Save'** untuk menyimpan pengaturan terupdate.

To be noted : Notifikasi/alert akan masuk melalui alamat email PIC Finance yang telah terdaftar di dashboard

CONTACT US

Our Office

: PT BILLFAZZ TEKNOLOGI NUSANTARA
Menara Prima Lt 12, Jl. DR. Ide Anak Agung Gde Agung
RT05/RW02, Kuningan Timur, Kecamatan
Setiabudi, Daerah Khusus Ibukota – Jakarta 12950

E-mail

: partners@billfazz.com



BILLFAZZ

MEMBER OF **FAZZFINANCIAL** GROUP