

Sommaire :

Installation

Découverte de l'application

Rechercher des personnages

Rechercher des comics

Gérer mes comics

Installation :

Pour assurer le fonctionnement de toutes les fonctionnalités de l'application, vous devez vous assurer de placer l'exécutable .jar et le fichier de la base de donnée dans le même dossier.

Assurer vous que votre ordinateur dispose d'un environnement JAVA.

Il est conseillé de copier l'application et la base de données sur votre disque dur.

Lancement :

Lancer l'application en fonction de votre environnement java et de votre système d'exploitation :

Par un clic droit : executer, ou un ligne de commande (ex : java -jar application.jar) dans le dossier contenant l'exécutable.

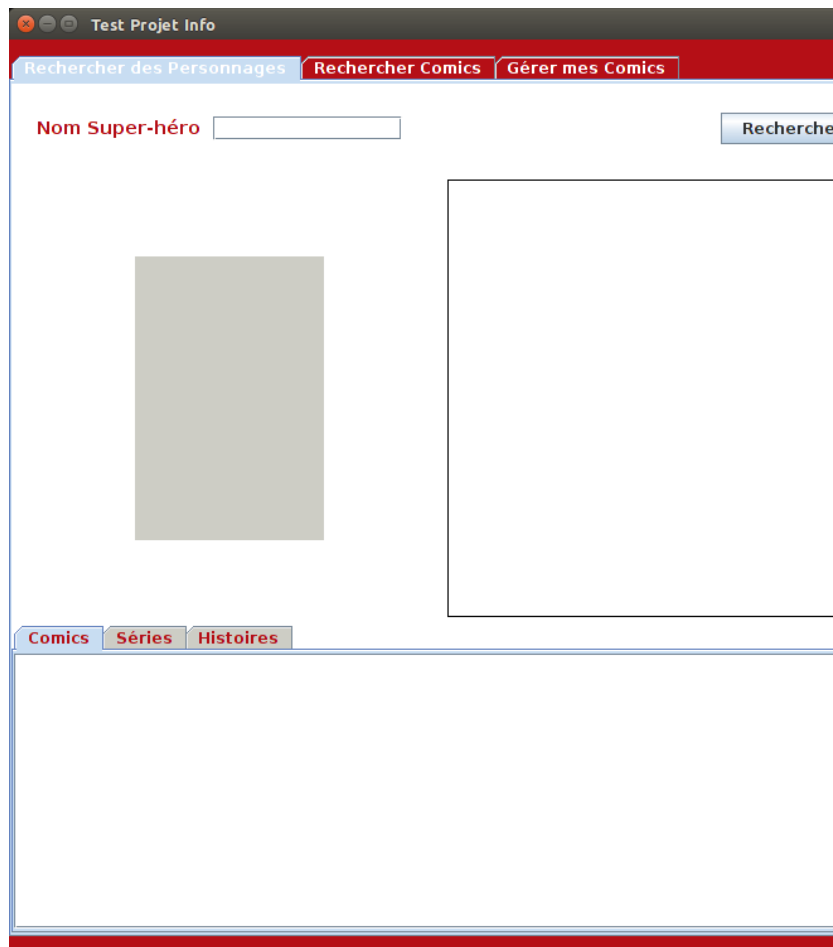
Découverte de l'application :

L'application se compose de 3 onglets :

- 1) Rechercher des personnages
- 2) Rechercher des comics
- 3) Gérer mes comics

Pour changer d'onglet, il suffit de cliquer dessus.

Vous trouverez dans la suite de cette documentation des détails sur chacun des onglets et leurs fonctionnalités.



Onglet Rechercher des personnages :


Pour utiliser cette fonctionnalité, il vous suffit d'entrer le nom d'un personnage de l'Univers Marvel, et de cliquer sur le bouton « Recherche » ou de presser la touche ENTREE de votre clavier.

Vous verrez ensuite s'afficher un ensemble d'informations :

Test Projet Info

Rechercher des PersonnagesRechercher ComicsGérer mes Comics

Nom Super-héroSpider-manRecherche



Spider-Man

Description :

Bitten by a radioactive spider, high school student Peter Parker gained the speed, strength and powers of a spider. Adopting the name Spider-Man, Peter hoped to start a career using his new abilities. Taught that with great power comes great responsibility, Spidey has vowed to use his powers to help people.

Liens Utiles :

[Wikidata](#)
<https://en.wikipedia.org/wiki/Spider-man>

Il y a 3116 comics disponible avec ce Personnage
Il y a 703 séries disponible avec ce Personnage
Il y a 4871 histoires disponible avec ce Personnage

ComicsSériesHistoires

Titre du Comic numero 0
[Spider-Man: 101 Ways to End the Clone Saga \(1997\) #1](#)

Titre du Comic numero 1
[A Year of Marvels \(Trade Paperback\)](#)

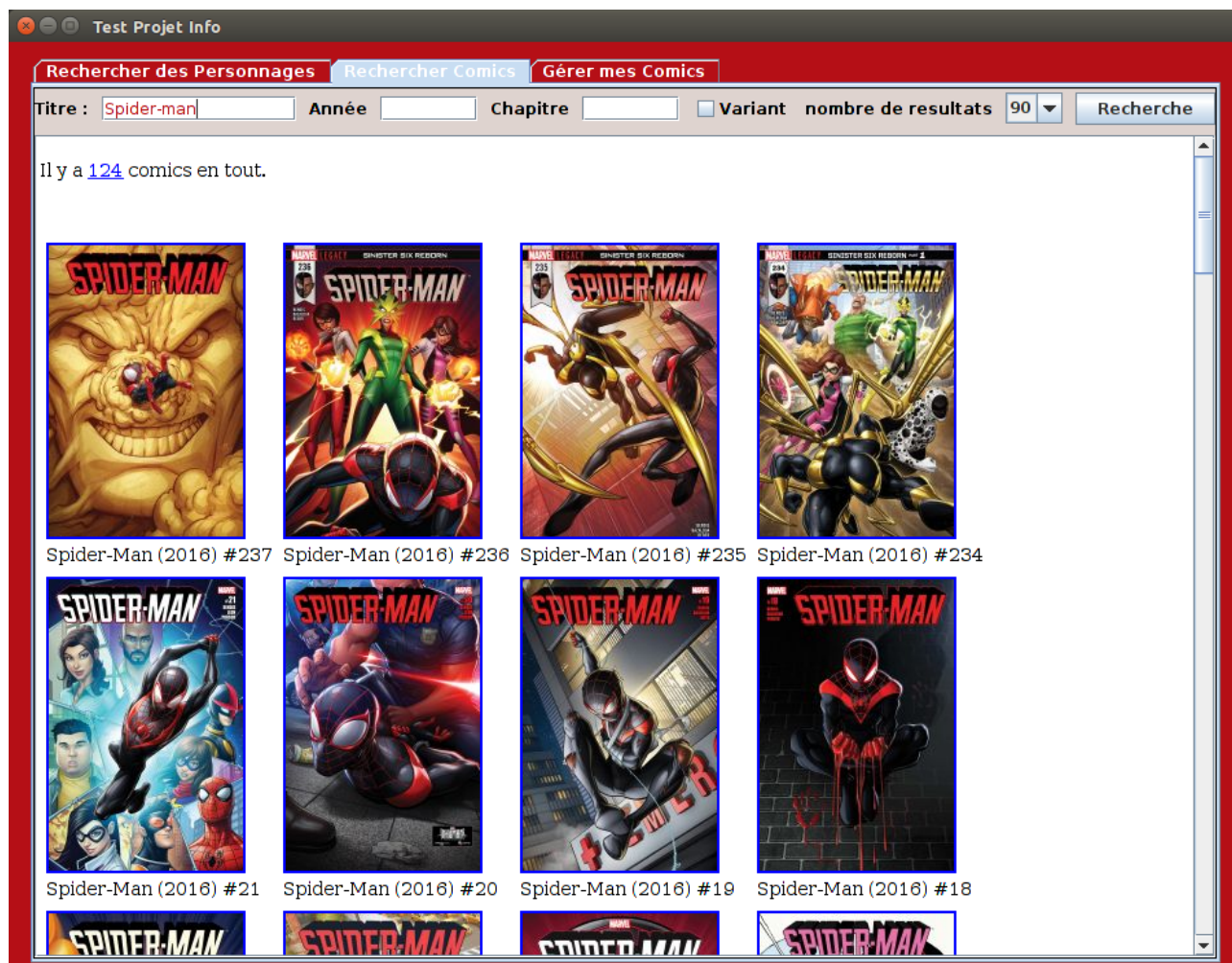
Titre du Comic numero 2
[A Year of Marvels: April Infinite Comic \(2016\) #1](#)

Titre du Comic numero 3
[A+X \(2012\) #4](#)

Onglet Recherche de Comics :

Ici, vous pouvez rechercher le titre d'un comics ou d'une série de comics. Tout comme sur l'onglet précédent, entrer le nom de celui-ci et appuyer sur le bouton « Recherche » ou pressez la touche ENTREE de votre clavier.

Voici le résultat afficher pour une recherche basique :



Il est possible d'afficher sa recherche en indiquant l'année de parution et/ou le chapitre du comics recherché.

Nombre de résultats : Vous pouvez faire varier ce nombre de 20 à 99.

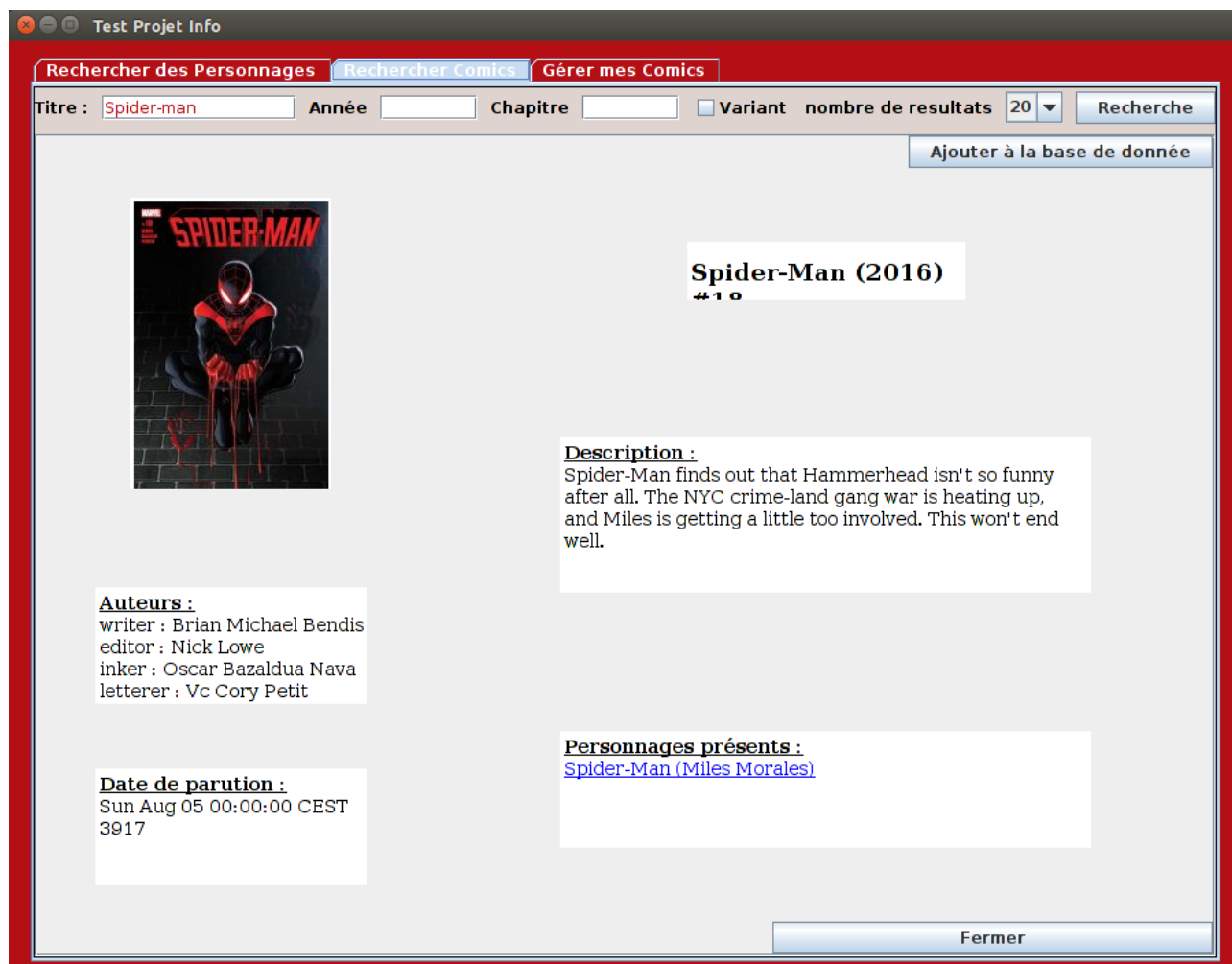
ATTENTION : plus le nombre de résultats affichés est conséquent, plus le temps de recherche sera long.

Ici, l'application vous indique le nombre total de comics correspondants à votre requête, si ce nombre est supérieur à 99, ils ne seront pas tous affichés dans l'application.

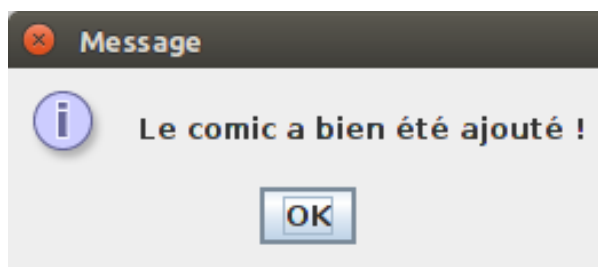
Vous pouvez cliquer sur le nombre en sur-brillance bleue pour accéder à la liste complète des comics.

Obtenir plus d'informations sur un comics :

Pour voir les détails sur un comics, il faut cliquer sur l'image. Vous obtenez la fenêtre suivante :



Outre les informations affichées, vous pouvez ajouter ce comics à votre base de données personnelle grâce au bouton dédié en haut à droite de l'écran.



Ce message s'affiche pour vous indiquer que le comics a bien été ajouté à la base de donnée. Pour gérer les comics que vous avez ajoutés, cliquez sur l'onglet « Gérer mes comics »

Gérer mes comics :

Vous voici sur l'onglet gérer mes comics, ici vous verrez tout les comics que vous avez ajouté via l'onglet de recherche de comics.


Test Projet Info

Rechercher des Personnages


Rechercher Comics

Gérer mes Comics


voir mes recommandations




Age of Ultron (2013)
#4




Avengers (2010) #1




Amazing Spider-Man
(1999) #519




Amazing Spider-Man
(1963) #120




Avengers (2016)
#685




Avengers (2016) #674




Age of Ultron (2013)
#3



Avengers (2016) #672

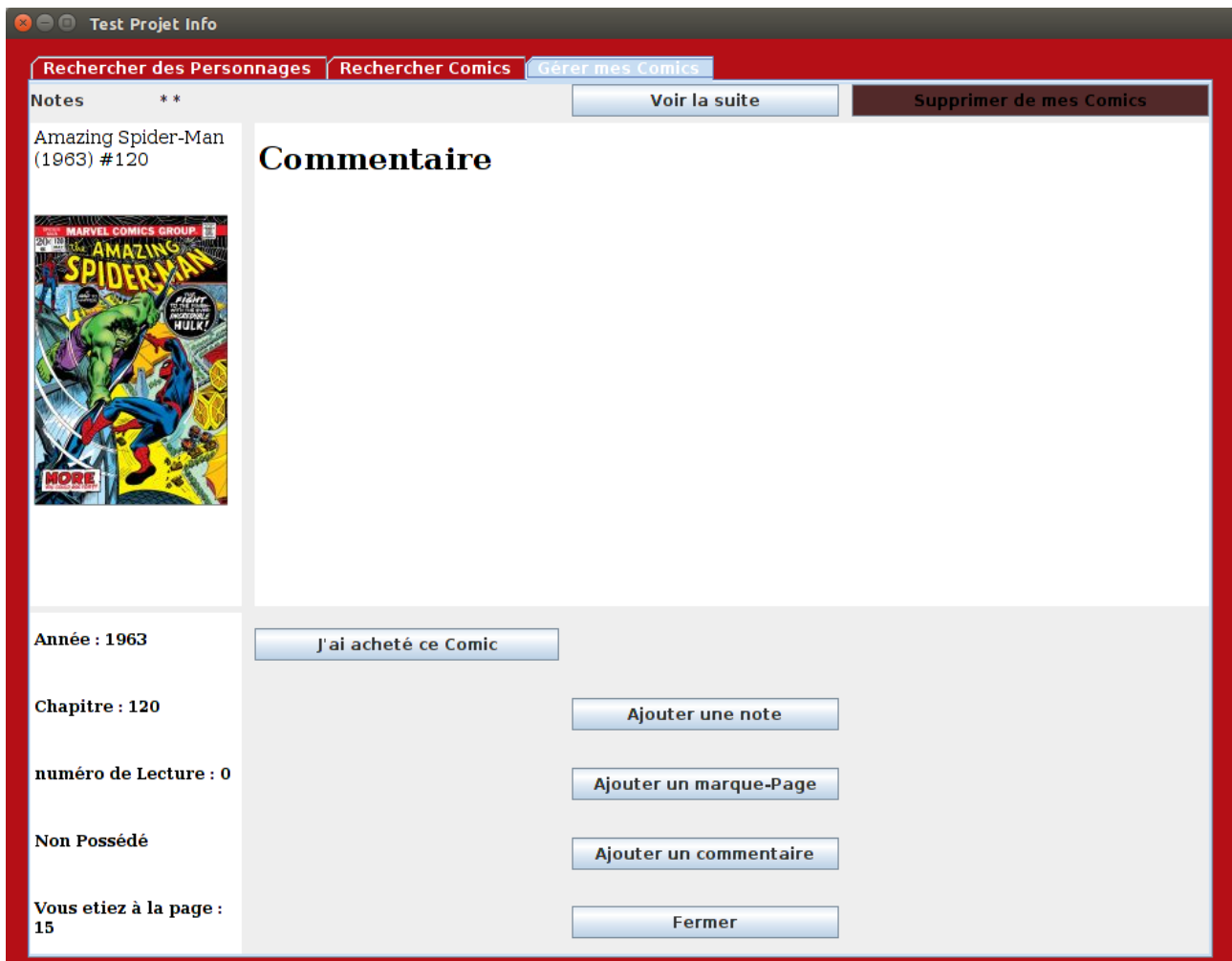


Spider-Man (2016) #18



Avengers (2016)
#684

En cliquant sur l'un deux, vous verrez de nouvelles fonctionnalités :

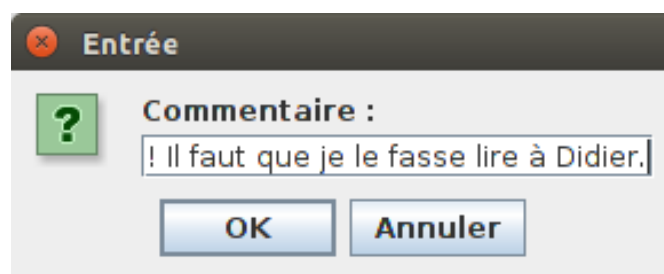


En cliquant sur j'ai acheter ce comics, vous l'incluez dans les comics que vous possédez.

Le bouton « voir la suite » vous permet (si le comics fait partie d'une série), de voir quels sont les chapitres suivants.

Ajouter un marque-page vous permet de garder en mémoire l'avancement de votre lecture, plus besoin de corner la page !

Vous pouvez ajouter divers commentaire, comme ceci :



Le commentaire apparaîtra ensuite dans le champ Commentaire

Test Projet Info

Rechercher des Personnages

Rechercher Comics


Gérer mes Comics

Notes**

Voir la suite

Supprimer de mes Comics

Amazing Spider-Man
(1963) #120



Année : 1963

Chapitre : 120

numéro de Lecture : 0

Non Possédé

Vous etiez à la page :
15

Commentaire

0)

Super Comics ! Il faut que je le fasse lire à Didier.

J'ai acheté ce Comic

Ajouter une note

Ajouter un marque-Page

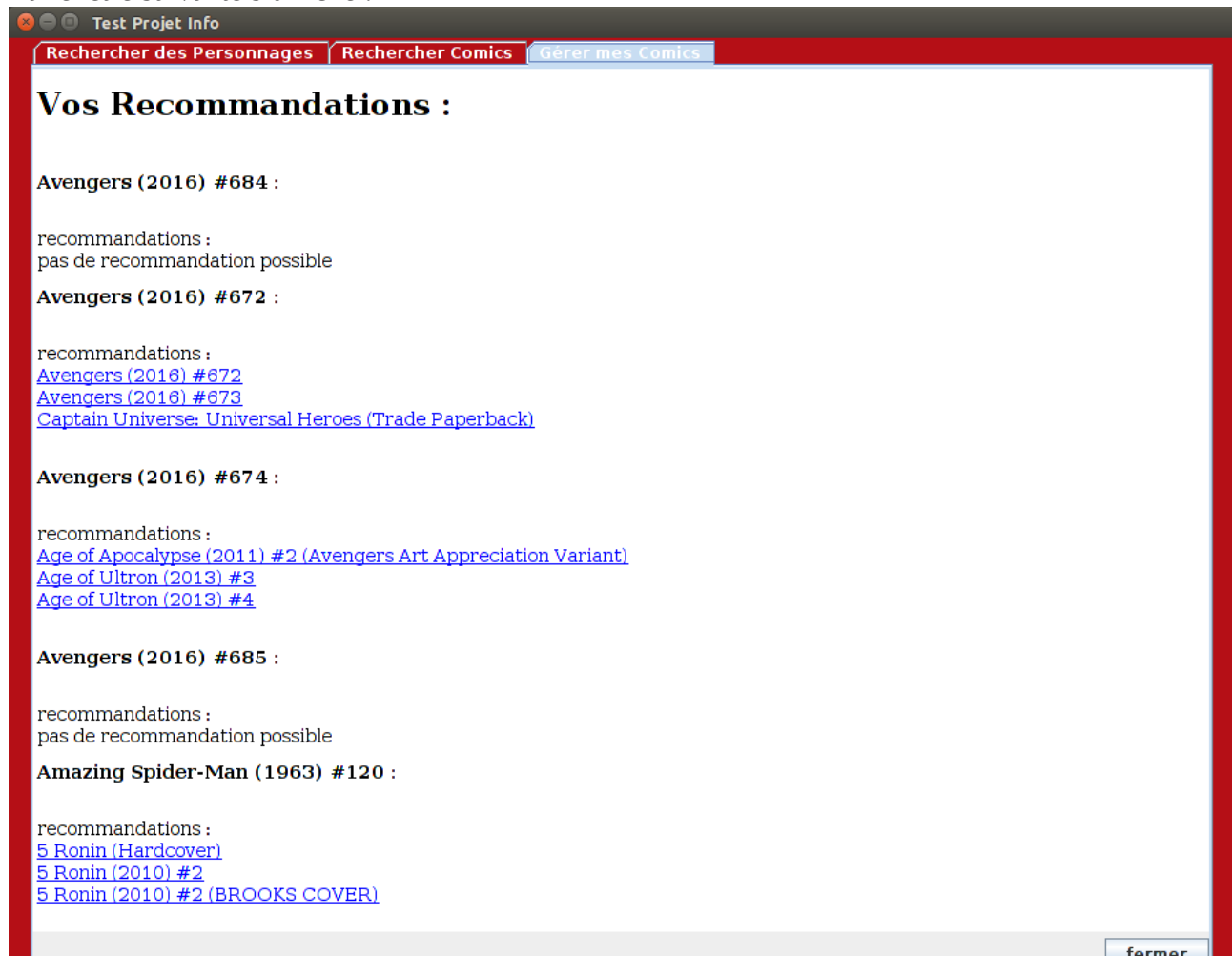
Ajouter un commentaire

Fermer

Suggestion de lecture :

Revenez ensuite sur l'accueil de l'onglet «Gérer mes comics » et cliquer sur le bouton « voir mes recommandations »

La fenêtre suivante s'affiche :



Les recommandations affichées dépendent des comics que vous avez ajouter à votre bibliothèque de comics.