



Total Transaksi  
672,458

Total Penjualan (Miliar)  
321.17

Total Keuntungan (Miliar)  
91.21

Rata-rata Nilai Transaksi  
477,608

Rata-rata Rating Cabang  
4.45

Select date range

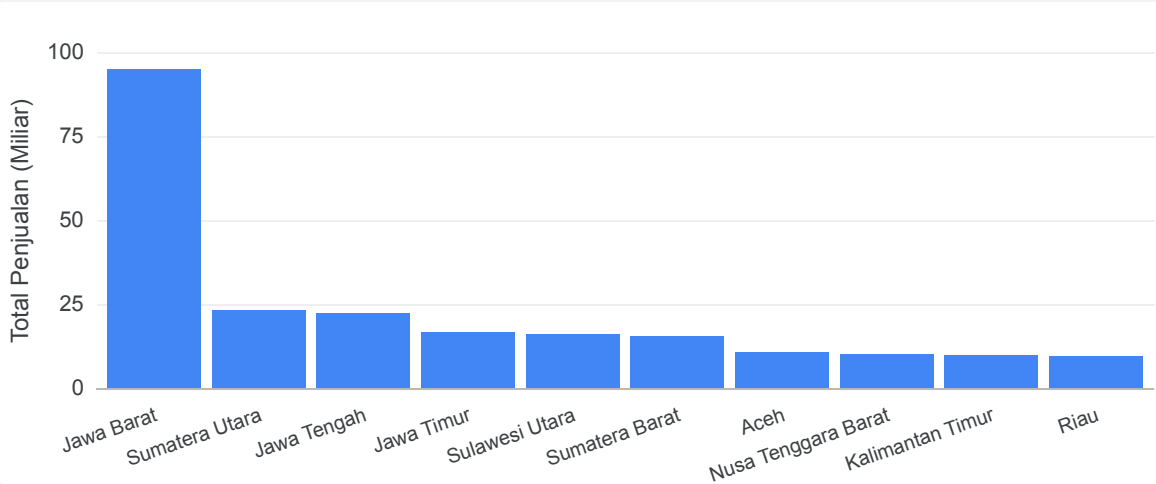
Provinsi

Kota

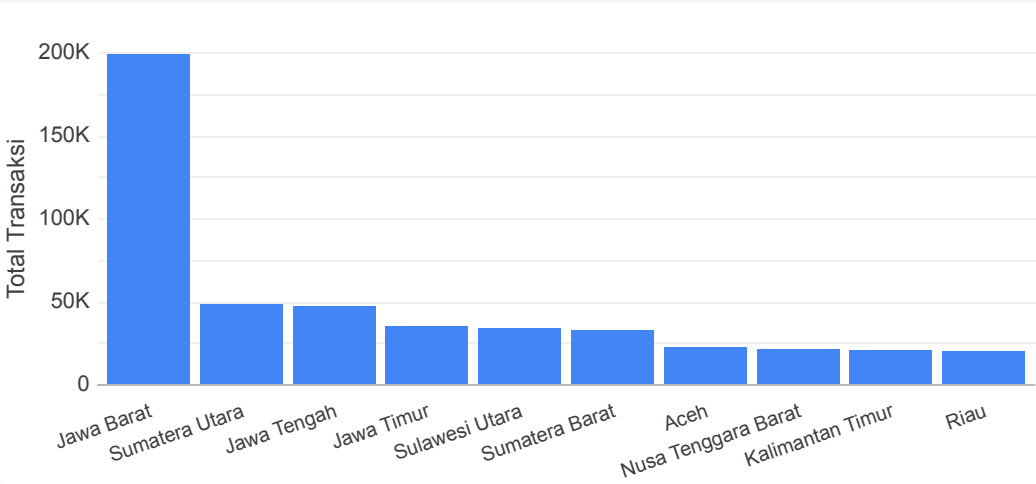
Kategori Cabang

Kategori Produk

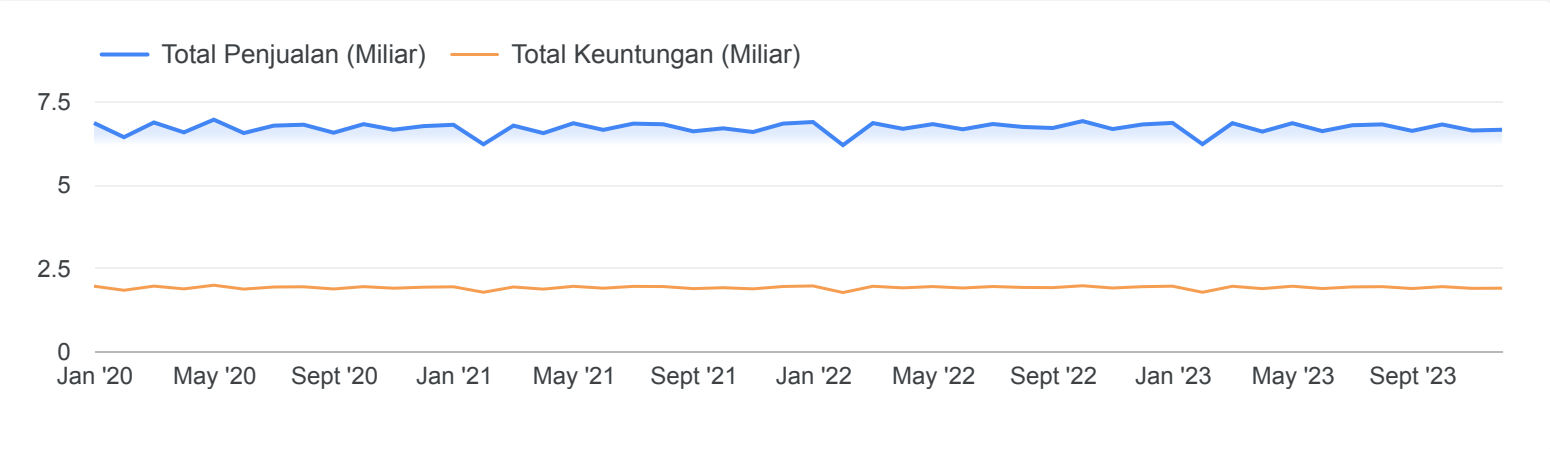
Top 10 Provinsi Berdasarkan Total Penjualan



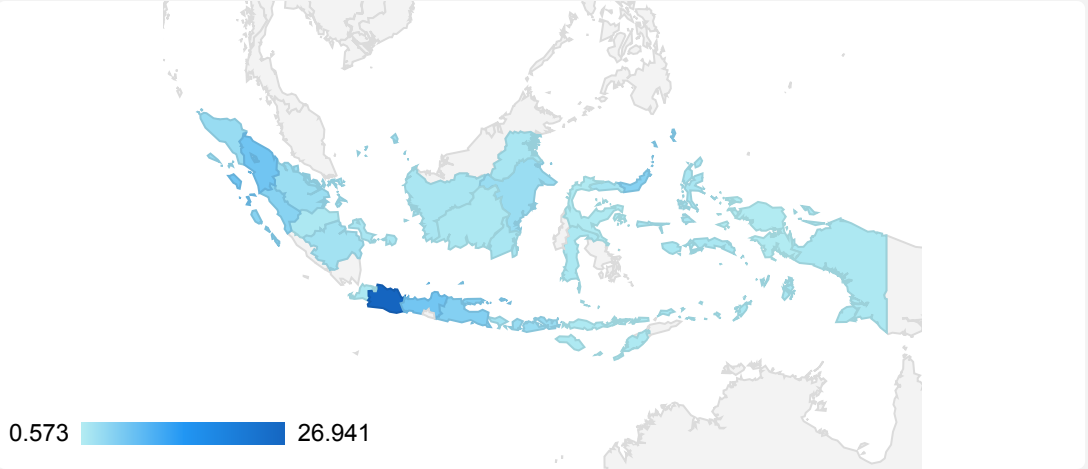
Top 10 Provinsi Berdasarkan Total Transaksi



Tren Penjualan dan Keuntungan



Total Keuntungan Berdasarkan Provinsi



1 Jan 2022 - 31 Dec 2

Provinsi

Kota

Kategori Cabang

Kategori Produk



Total Transaksi  
168,642  
0.6%

Total Penjualan (Miliar)  
80.58  
0.7%

Total Keuntungan (Miliar)  
22.88  
0.7%

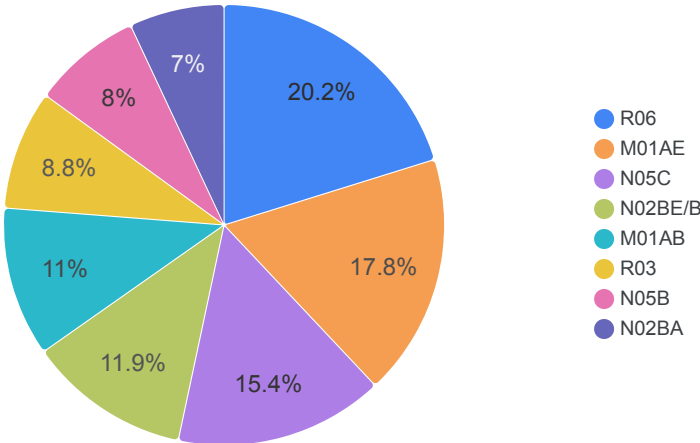
Rata-rata Nilai Transaksi  
477,808

Rata-rata Rating Cabang  
4.45

Top 5 Cabang: Rating Tinggi, Rating Transaksi Rendah

Nama Cabang	Kota	Rating Cabang	Rating Transaksi
Kimia Farma - Klinik-Apotek-Laboratorium	Pematangsiantar	4.83	4.00
Kimia Farma - Klinik & Apotek	Jambi	4.77	3.95
Kimia Farma - Apotek	Sorong	4.72	3.97
Kimia Farma - Klinik-Apotek-Laboratorium	Cikampek	4.72	4.02
Kimia Farma - Klinik-Apotek-Laboratorium	Batam	4.72	3.95

Perbandingan Penjualan Berdasarkan Kategori Produk



Detail Kinerja Seluruh Cabang

	Nama Cabang	Kota	Provinsi	Total Transaksi	Total Penjualan	Total Keuntungan	Rata-rata Rating Cabang
1.	Kimia Farma - Klinik-Apotek-Laboratorium	Subang	Jawa Barat	2,393	Rp1,156,384,115	Rp329,084,692.25	4.37
2.	Kimia Farma - Apotek	Subang	Jawa Barat	2,303	Rp1,076,121,921	Rp304,609,870.85	4.61
3.	Kimia Farma - Klinik-Apotek-Laboratorium	Garut	Jawa Barat	2,143	Rp1,025,097,306	Rp291,478,334.6	4.41
4.	Kimia Farma - Klinik & Apotek	Sukabumi	Jawa Barat	1,924	Rp933,347,951	Rp265,690,800.2	4.5
5.	Kimia Farma - Apotek	Garut	Jawa Barat	1,934	Rp912,792,349	Rp258,750,269.1	4.37
6.	Kimia Farma - Klinik-Apotek-Laboratorium	Semarang	Jawa Tengah	1,848	Rp878,636,881	Rp249,014,128	4.35
7.	Kimia Farma - Apotek	Cikampek	Jawa Barat	1,702	Rp858,382,824	Rp243,527,182.15	4.36