



Visibilidad del sitio Web

Impresiones mes actual

89.326

⬆ 215.7%

Impresiones mes anterior

111.038

Impresiones acumuladas

1.552.561

Impresiones año anterior

1.976.918

Trafico del sitio Web

Clics mes actual

10.858

⬆ 227.5%

Clics mes anterior

13.431

Clics acumulados

158.736

Clics año anterior

223.919

Usuarios mes actual

13.690

⬆ 239.4%

Usuarios mes anterior

16.155

Usuarios acumulados

183.657

Usuarios año anterior

16.277

CPC mes actual

\$244,80

⬆ 6.2%

CPC mes anterior

\$242,10

CPC acumulado

\$315,70

CPC año anterior

\$188,12

Conversiones del sitio Web

Formulario

702

⬆ 188.9%

Formularios mes anterior

886

Formularios acumulados

10.501

Formularios año anterior

14.914

Chat offline

156

⬆ 212.0%

Chat offline mes anterior

197

Chats offline acumulados

2.813

Chats offline año anterior

4.098

Porcentaje de rebote

62,03 %

⬆ -4.8%

Tasa rebote mes anterior

62,42 %

Tasa rebote acumulada

63,71 %

Tasa rebote año anterior

61,76 %

Tiempo por sesión promedio

00:01:07

⬆ -3.4%

Tiempo por sesión mes anterior

00:01:09

Tasa de Conversion

6,27 %

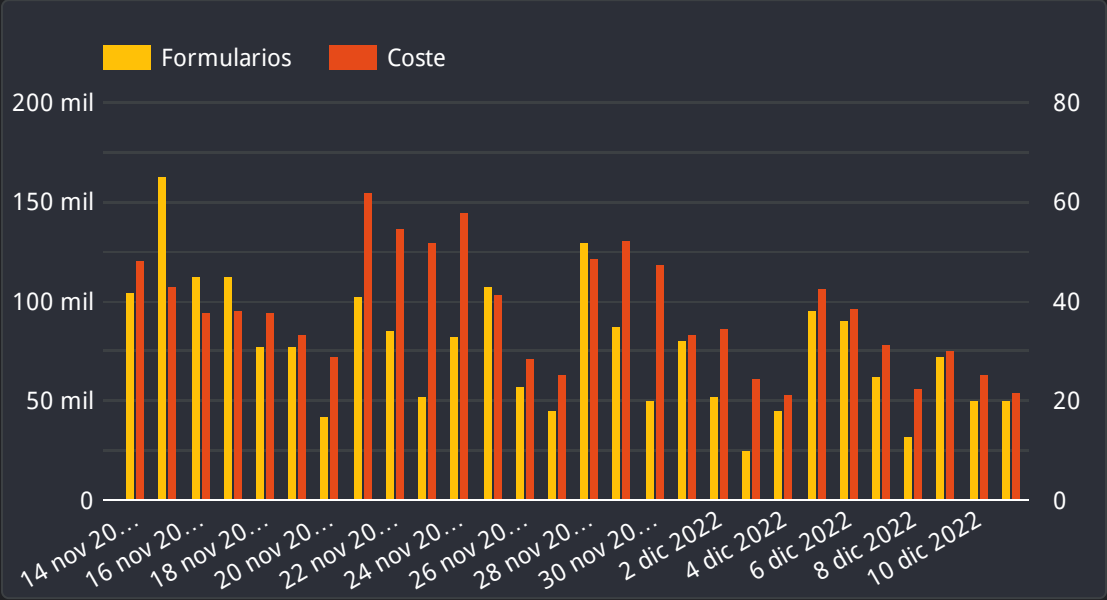
⬆ -13.7%

Tasa de Conversión mes anterior

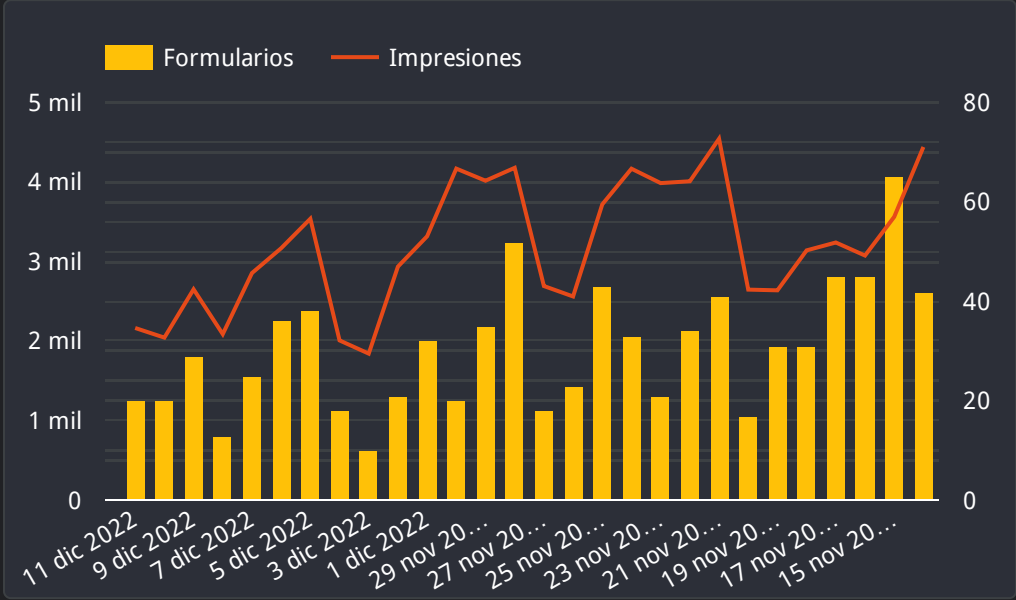
6,70 %

Tasa de conversion corregida (Forms+Forms Offline)

Tasa de conversión calculada sobre Usuarios/Conversiones



Coste vs Formularios



Impresiones vs Formularios

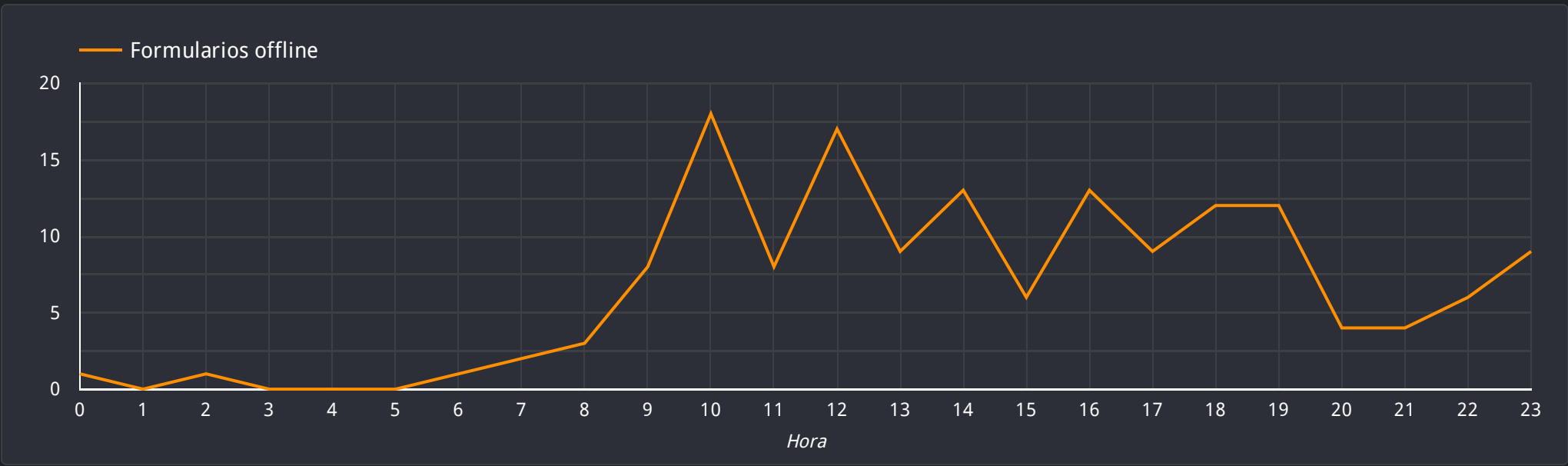
Trafico según el medio

	Fuente/Medio	Medio	Sesiones ▾	Clics	Usuarios	Formulario Off	Formulario
1.	google / cpc	Publicidad	11.603	10.858	9.306	101	519
2.	google / organic	Otro	4.191	0	3.577	43	118
3.	(direct) / (none)	Otro	1.133	0	876	8	44
4.	bing / organic	Otro	166	0	140	1	14
5.	cl.search.yahoo.com / referral	Otro	54	0	43	2	2
6.	archdaily.cl / website	Otro	32	0	30	0	0
7.	l.instagram.com / referral	Otro	29	0	27	1	3
8.	intranet.glsantiago.cl / referral	Otro	28	0	2	0	0
9.	baidu.com / referral	Otro	14	0	14	0	0
10.	yahoo / organic	Otro	12	0	11	0	0
11.	duckduckgo / organic	Otro	8	0	6	0	0
12.	es.search.yahoo.com / referral	Otro	8	0	8	0	0
13.	lanc.google.com / referral	Otro	7	0	4	0	0

1 - 33 / 33 < >

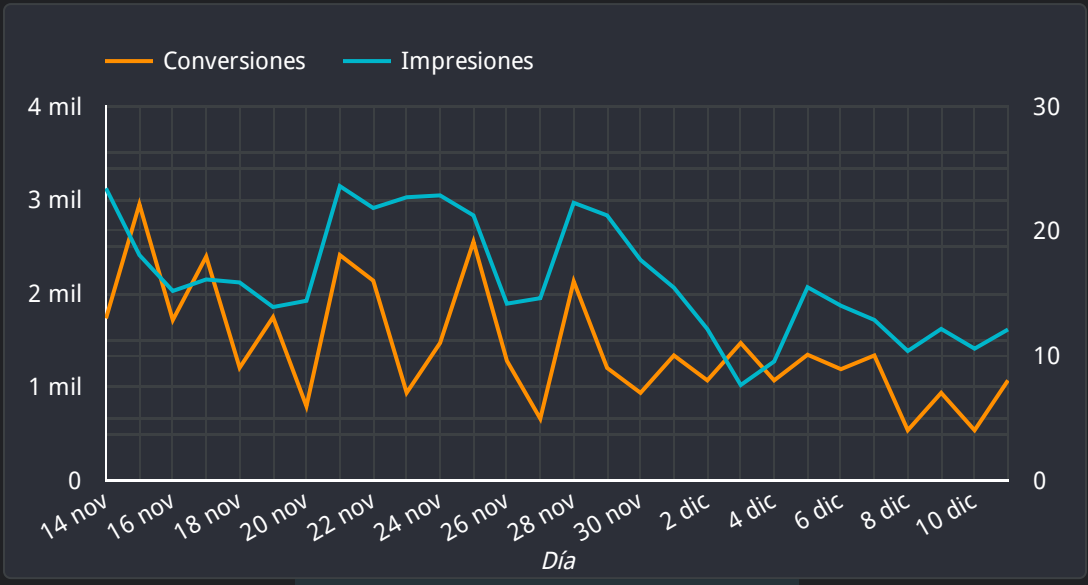


Formularios Offline

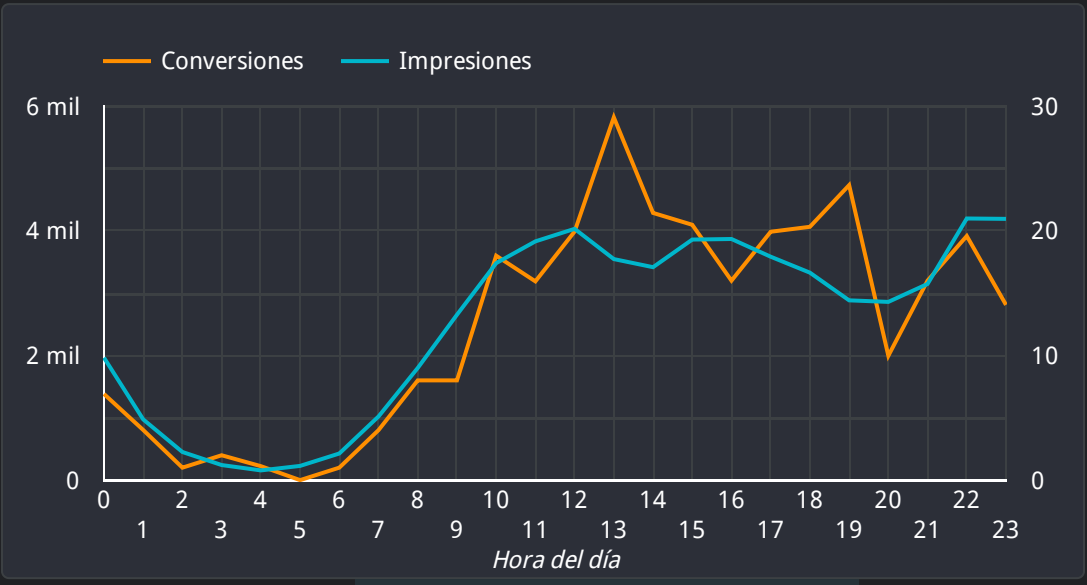


Detalle por campaña (día y horario)

Campaña Productos

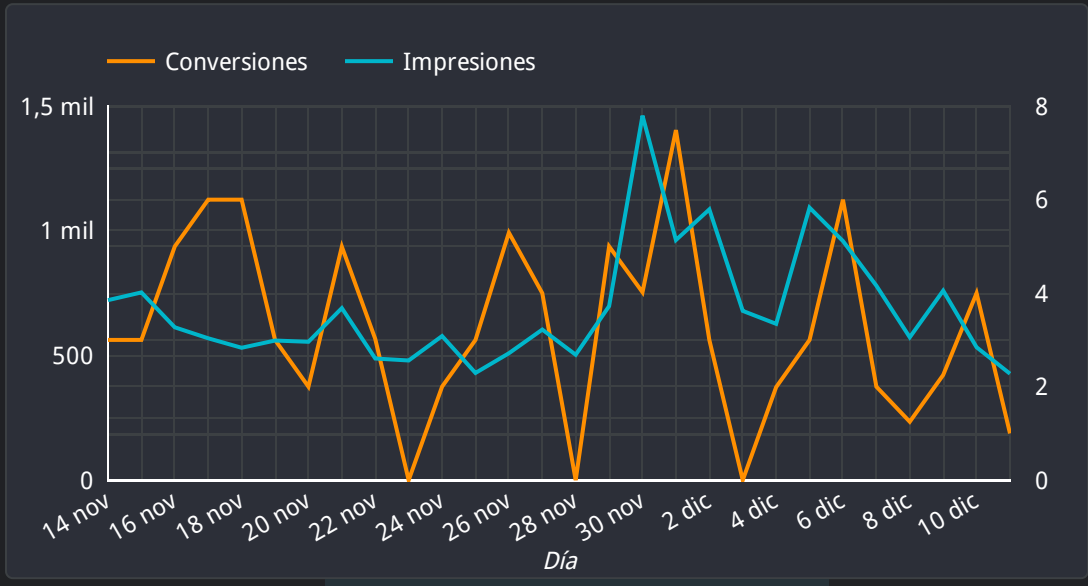


Día

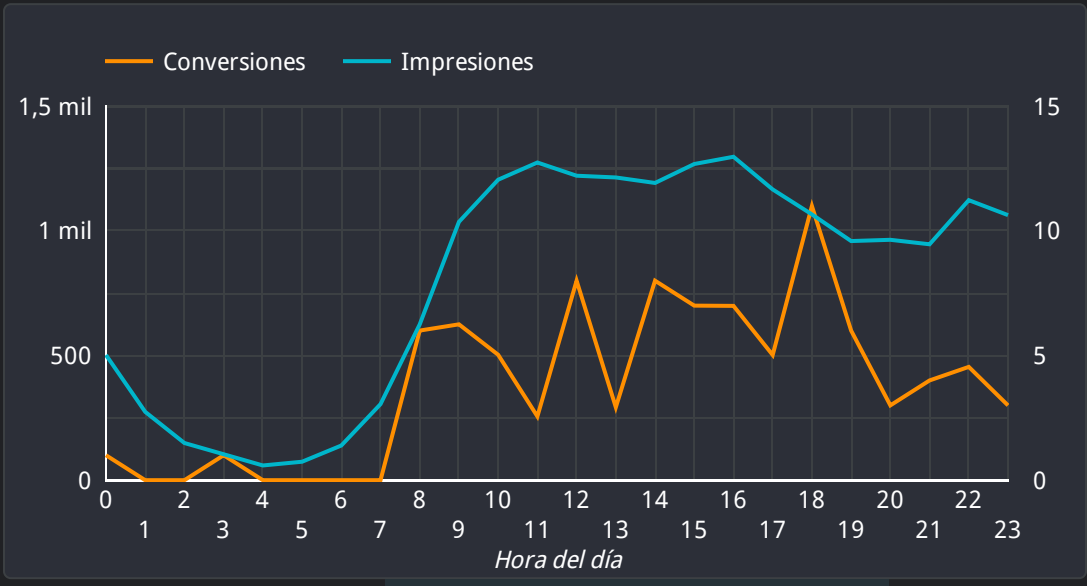


Hora

Campaña Max. Rendimiento

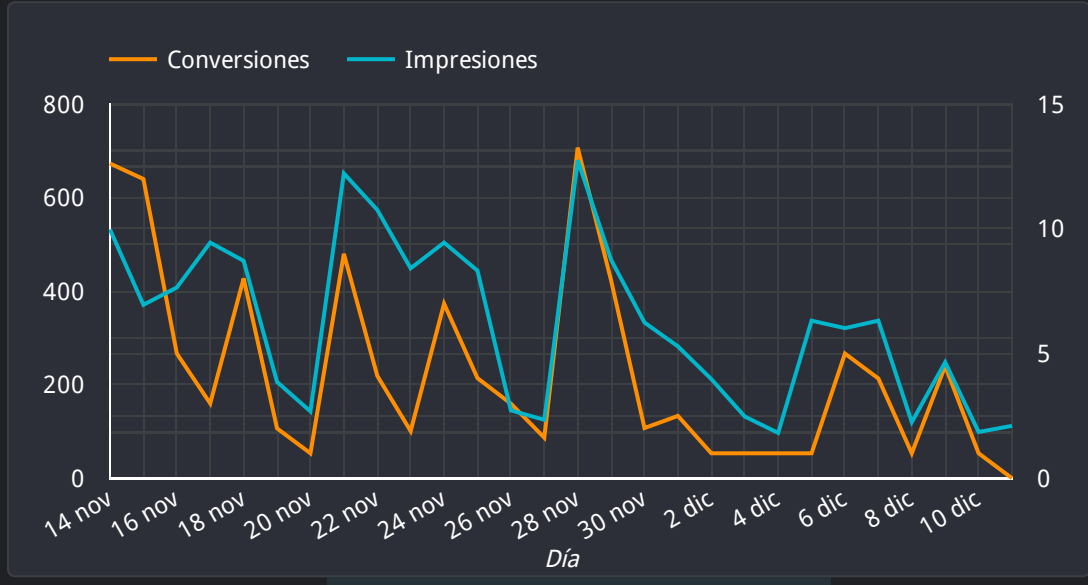


Día

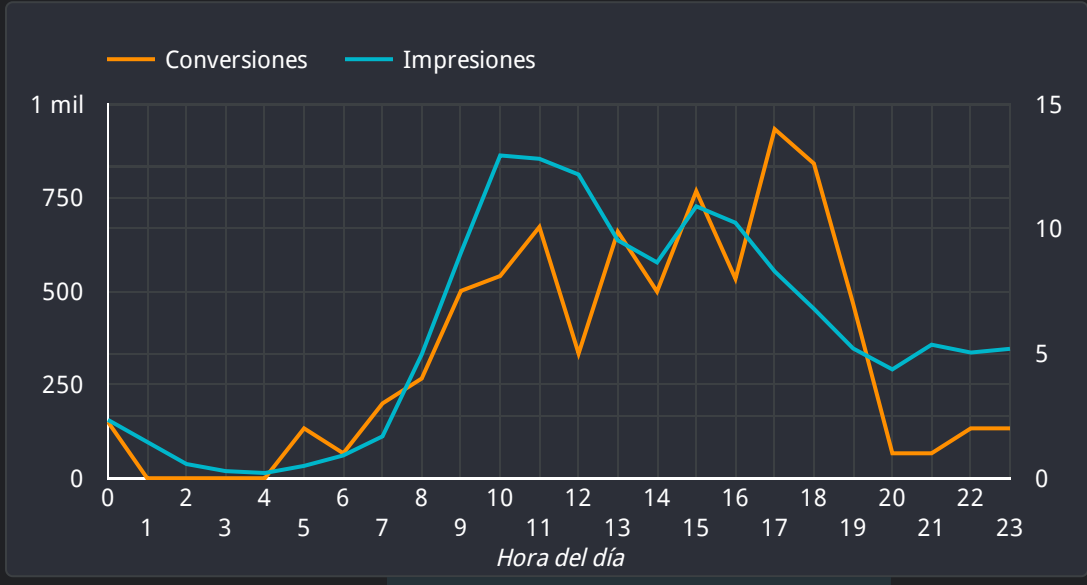


Hora

Campaña Brand

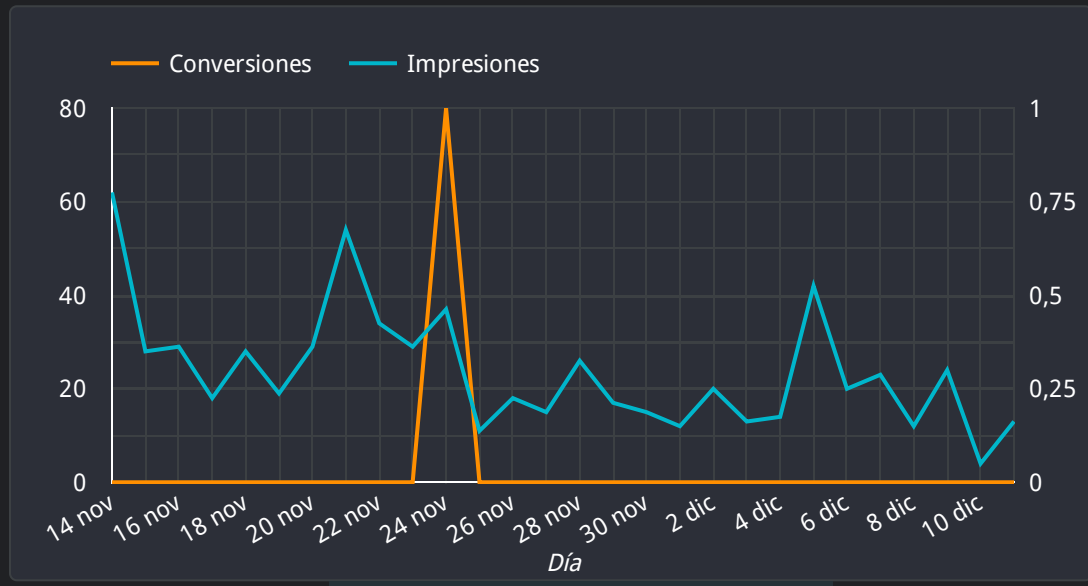


Día

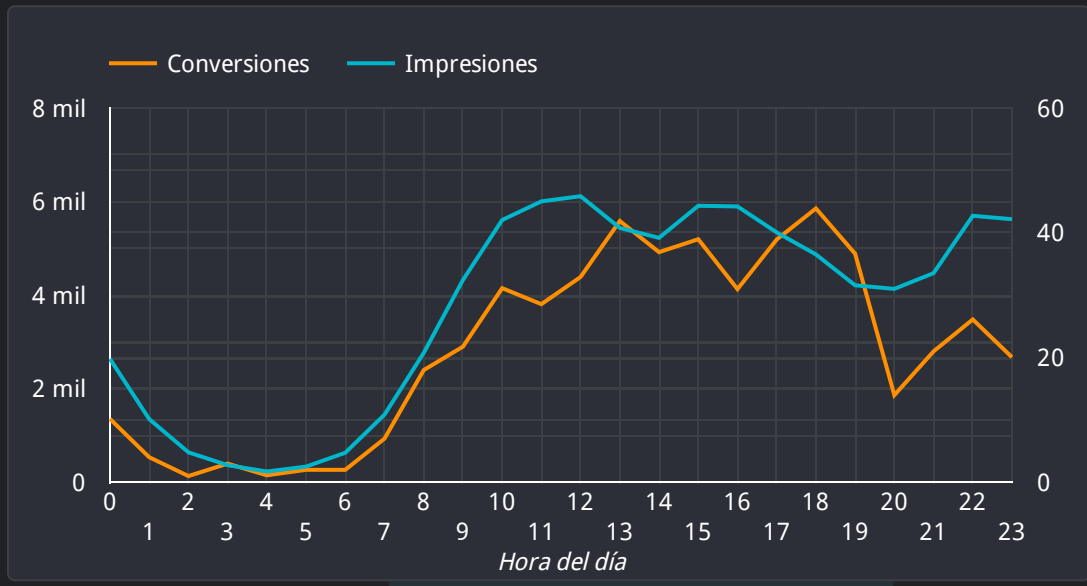


Hora

Campaña Competidores



Día



Hora



Evolucion de Palabras clave

	Palabra clave de búsqueda	Clics	Conversiones	Coste/conv.	Impresiones
1.	Glasstech	1.181	49,76	\$3.358,23	2.100
2.	construccion cancha padel	593	24,97	\$6.584,98	4.479
3.	vidrios templados	429	24,43	\$3.769,58	3.700
4.	vidrio templado a medida	417	20,6	\$4.691,63	2.864
5.	cancha de padel vidrio	388	21,06	\$5.693,67	2.216
6.	vidrio para mesa	195	6,51	\$6.903,88	992
7.	vidrios templados a medida	161	4,12	\$6.944,3	1.091
8.	venta de cristales	158	3	\$7.721,08	2.317
9.	vidrios a medida	149	2	\$12.211,5	1.368
10.	Glasstech Chile	125	8,75	\$6.379,61	333
11.	vidrios para mesas	99	7,99	\$7.484,51	600

1 - 100 / 244

Metricas relacionadas

Clics

10.858

-21.7%

Conversiones

512,23

-37.5%

Coste/conv.

\$5.189,13

+35.9%

Impresiones

89.326

-46.1%

Clics mes anterior

4.708

-71.3%

Conversiones mes anterior

228,06

-86.2%

Coste/conv mes anterior

\$2.032,30

0.0%

Impresiones mes anterior

193.486

0.0%

Audiencias

¿De que dispositivo provenian las audiencias?

Porcentaje de rebote

61,07 %

-8.9%

Rebote mes anterior

62,26 %

-5.9%

Duracion de sesion (seg)

61,35

+7.5%

Duracion mes anterior

62,16

+7.5%

Páginas/sesión

1,79

+1.2%

Pag/Sesion mes ante

1,81

+0.9%

Audiencias que mas convirtieron en el Sitio Web

¿De que dispositivo provenian las audiencias?

Conversiones diferenciadas (cpc)

Chatt Offline cpc

101

Formularios cpc

519

Evolucion de campañas segun la cantidad de conversiones

Detalle por campaña

	Base Campaign Name	Conversiones	Coste/conv.	Clics	CPC medio	Impresiones
1.	Productos	300,46	\$4.925,27	6.419	\$230,54	60.136
2.	Brand - RM y Regiones	119,47	\$4.875,61	2.454	\$237,35	9.299
3.	(Máximo Rendimiento)	91,31	\$6.491,68	1.962	\$302,11	19.225
4.	Competidores - RM y Regiones	1	\$2.992	23	\$130,09	666
5.	Araucanía - Cubierta Cristal	0	\$0	0	\$0	0

1 - 5 / 151

