

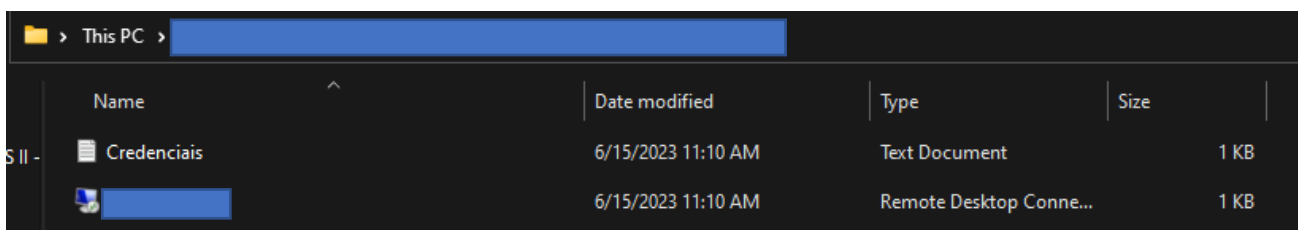
Manual Utilização RDP

Neste manual iremos explicar como utilizar corretamente o RDP (Remote Desktop Protocol)

1º Passo:

Fazer o download dos ficheiros que se encontrem em: **Portal do formando -> Curso que está a frequentar -> Condições de Acesso**

Após fazer o download dos ficheiros, deverá ter estes ficheiros semelhantes numa pasta no seu computador:



2º Passo:

Abrir o ficheiro do tipo **.RDP** e esperar pela janela seguinte:

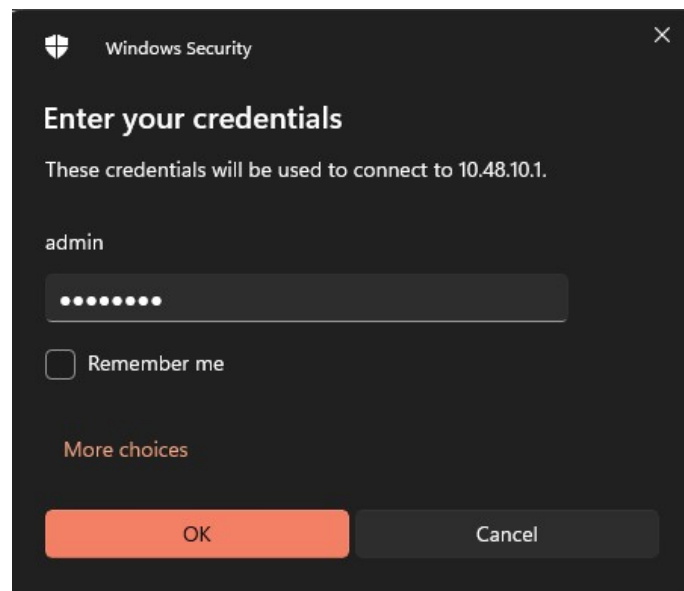


Verificar **“Don't ask me again for connections on this computer”**

Caso apareça a seguinte janela, fazer o mesmo que na de cima:

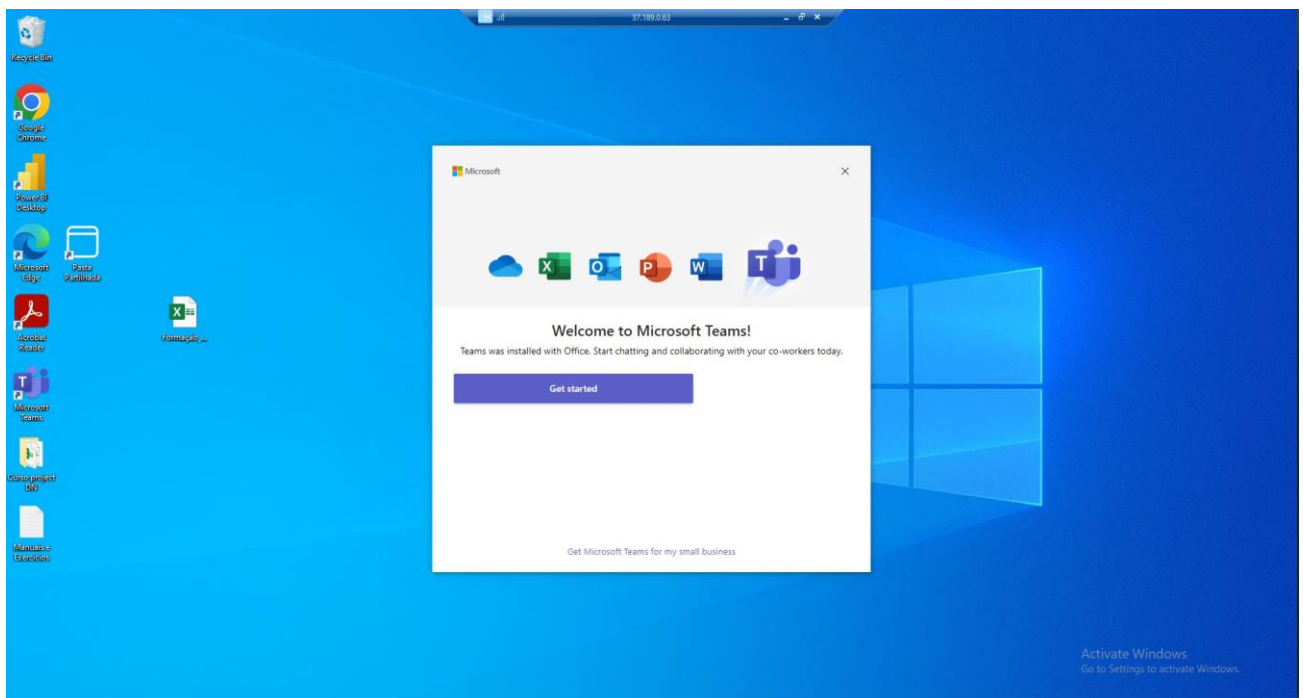


De seguida, colocar a **Palavra-Passe** que lhe foi fornecido no ficheiro de texto designado **Credenciais**



Verificar “**Remeber me**” para que deste modo, no futuro sempre que clicar no **.RDP** entre diretamente na máquina sem ter que repetir os passos acima.

Se tiver realizado a conexão com sucesso deverá ver uma imagem semelhante à de baixo:



Está neste momento apto para realizar os laboratórios/exercícios na máquina remota.