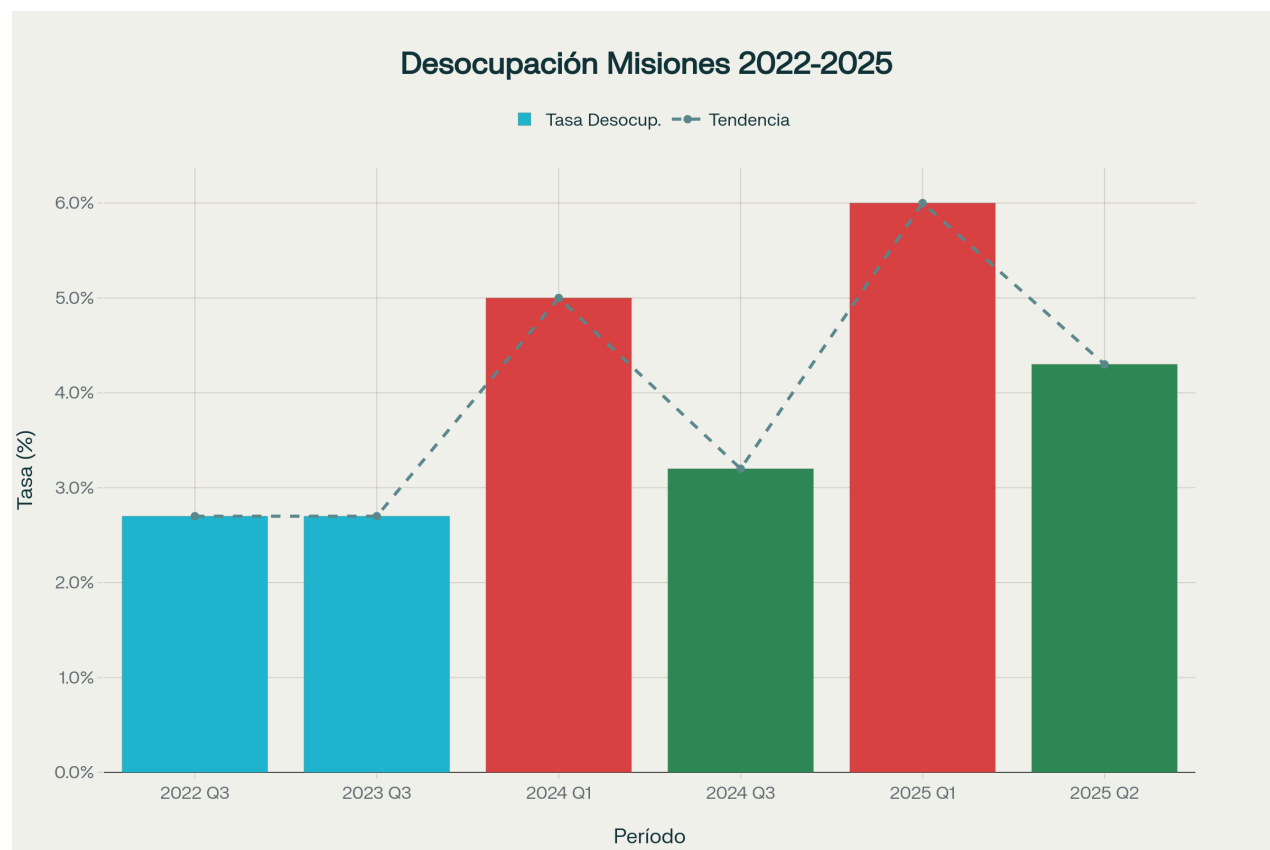




Análisis Exhaustivo del Desempleo Juvenil en Misiones, Argentina

Situación General del Mercado Laboral Provincial

Durante los últimos doce meses, **Misiones ha experimentado un incremento significativo en sus tasas de desocupación**, rompiendo con la estabilidad que había caracterizado a la provincia en años anteriores. La tasa de desocupación general pasó del **2.7% en 2022-2023 al 6.0% en el primer trimestre de 2025**, mostrando una recuperación parcial al **4.3% en el segundo trimestre de 2025**. ^[1] ^[2]



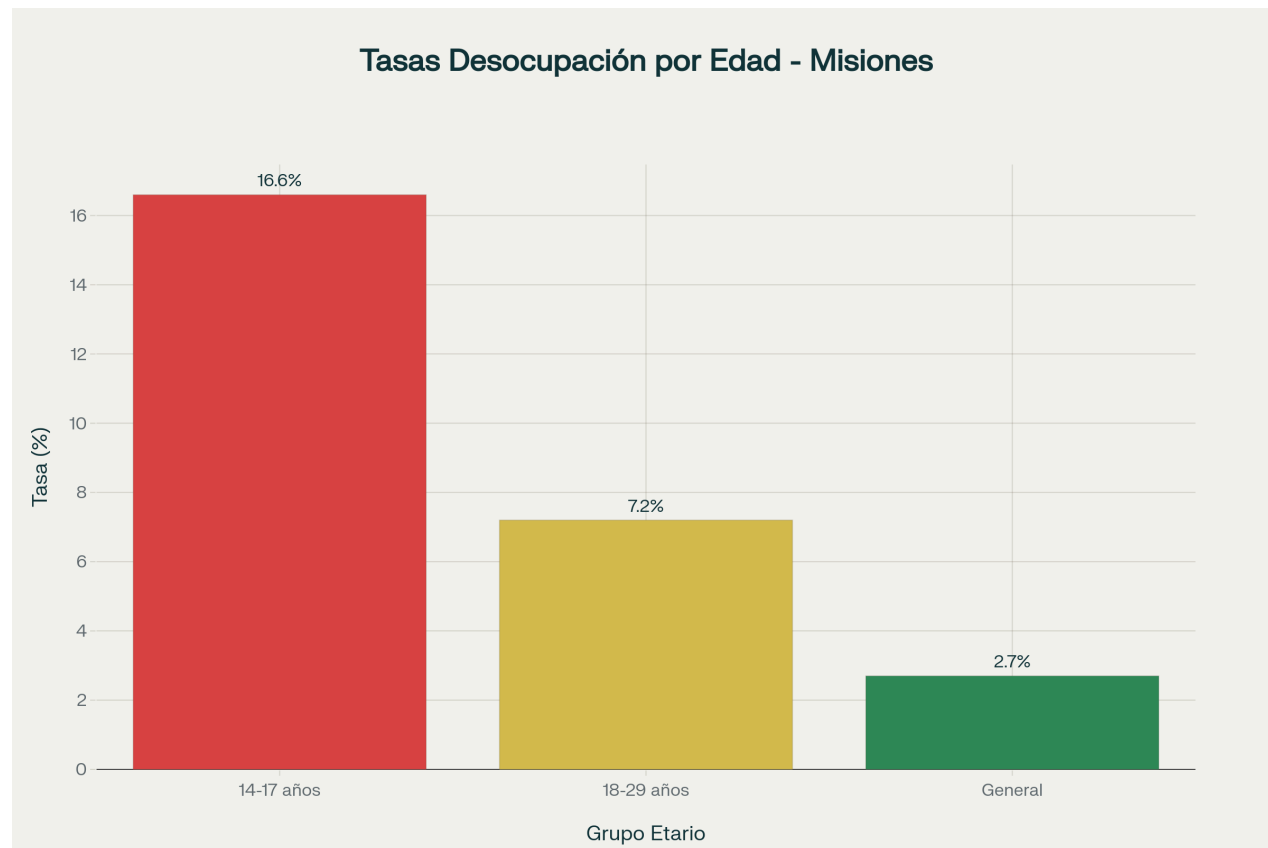
Evolución de la tasa de desocupación en Misiones (2022-2025)

Esta evolución sitúa a Misiones en una posición compleja: **mientras mantiene la tasa de desocupación más baja del Nordeste Argentino (NEA)**, los niveles actuales representan más del doble de los registrados en el período 2022-2023. ^[3] ^[4]

El Desempleo Juvenil: Una Problemática Estructural Agravada

Diferencias Críticas por Grupos Etarios

Los datos más recientes del Instituto Provincial de Estadística y Censos (IPEC) revelan una **realidad alarmante para los jóvenes misioneros**. Según el último relevamiento específico disponible (2022), las tasas de desocupación juvenil muestran disparidades dramáticas: ^[5] ^[6]



Tasas de desocupación por grupos etarios en Misiones (2022)

Los adolescentes de 14 a 17 años enfrentan una tasa de desocupación del 16.6%, aproximadamente **seis veces superior a la tasa general de la provincia**. Esta cifra es especialmente preocupante considerando que representa a jóvenes en edad de finalizar la educación secundaria y buscar sus primeras experiencias laborales. ^[5] ^[6]

Los jóvenes adultos de 18 a 29 años registran una tasa de desocupación del 7.2%, que, aunque significativamente menor que la de los adolescentes, sigue siendo **2.7 veces superior a la tasa general provincial**. ^[6] ^[5]

Participación Laboral Juvenil

A pesar de las altas tasas de desocupación, los jóvenes misioneros muestran una **participación laboral relativamente alta**. La tasa de actividad de los jóvenes de 18 a 29 años alcanza el **65.6%**, mientras que su tasa de empleo se sitúa en **60.9%**. Estos datos sugieren que los jóvenes buscan activamente insertarse en el mercado laboral, pero enfrentan barreras significativas. ^[5] ^[6]

Calidad del Empleo Juvenil: Precariedad y Informalidad

La Crisis de la Informalidad Juvenil

Uno de los aspectos más críticos del mercado laboral juvenil en Misiones es la **prevalencia de la informalidad**. Los datos nacionales del INDEC, aplicables a la realidad provincial, indican que **el 58.7% de los trabajadores menores de 29 años se encuentra en situación de informalidad laboral**.^{[7] [8] [9] [10]}

Esta cifra contrasta dramáticamente con la **informalidad general del 42.0%** en los principales aglomerados urbanos, evidenciando que **los jóvenes tienen 16.7 puntos porcentuales más probabilidad de trabajar en condiciones informales**.^{[9] [7]}

Dimensiones de la Precariedad Laboral

La investigación académica sobre el mercado laboral argentino revela que **aproximadamente el 50% de los jóvenes asalariados se encuentra en condiciones de precariedad laboral**. Esta precariedad se define por la ausencia de:^[11]

- Vacaciones pagas
- Aguinaldo
- Días pagos por enfermedad
- Obra social
- Descuentos jubilatorios

En Misiones, específicamente, el 48% de los trabajadores se encuentran en la informalidad, según datos provinciales de 2025. Esta situación se agrava en sectores específicos donde se concentra el empleo juvenil.^[7]

Diferencias de Género en la Precariedad

Los datos del IPEC muestran **diferencias significativas entre géneros** en la subocupación juvenil:

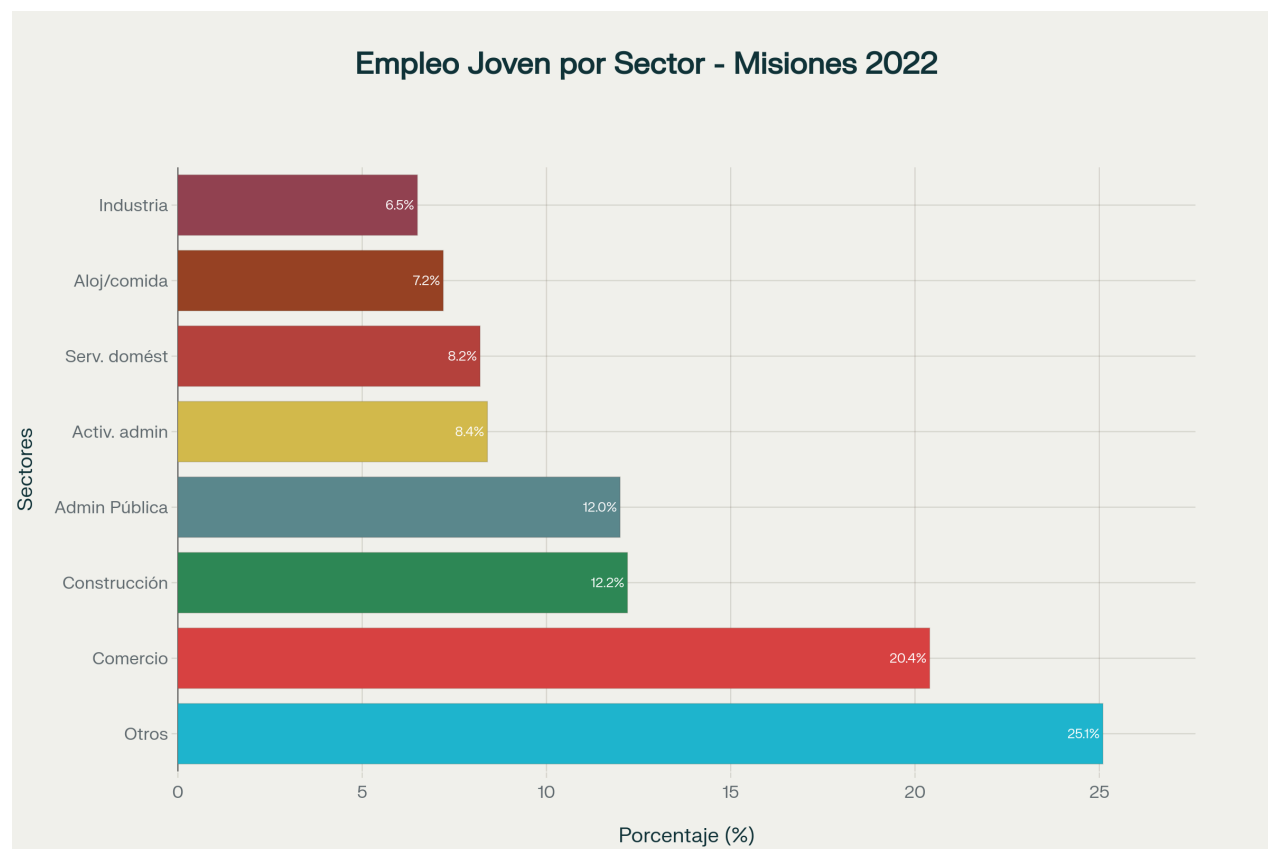
- **Mujeres jóvenes (18-29 años): 18.3% de subocupación**
- **Varones jóvenes (18-29 años): 6.7% de subocupación**^[6]

Esta brecha de **11.6 puntos porcentuales** refleja las **barreras adicionales que enfrentan las mujeres jóvenes** para acceder a empleos de calidad y tiempo completo.^[6]

Distribución Sectorial del Empleo Juvenil

Concentración en Sectores Específicos

El análisis sectorial del empleo juvenil en Misiones revela una **concentración significativa en siete sectores principales**, que absorben aproximadamente el **80% del empleo total de jóvenes de 14 a 29 años**. ^{[12] [13]}



Distribución sectorial del empleo joven en Misiones (2022)

El sector comercio se posiciona como el principal empleador juvenil, concentrando el **20.4% del empleo joven** con aproximadamente **24.690 trabajadores jóvenes**. Esta concentración tiene implicaciones importantes para la calidad del empleo, considerando que el comercio presenta una **tasa de informalidad del 51.9%** a nivel nacional. ^{[5] [12] [13] [9]}

Sectores con Mayor Vulnerabilidad

Los sectores que más emplean jóvenes coinciden frecuentemente con aquellos que presentan **mayor informalidad y precariedad**:

- **Construcción**: 12.2% del empleo joven, con **76.6% de informalidad general** ^{[5] [9]}
- **Servicio doméstico**: 8.2% del empleo joven, con **77% de informalidad** ^{[9] [5]}
- **Comercio**: 20.4% del empleo joven, con **51.9% de informalidad** ^{[5] [9]}

Esta coincidencia sugiere que **una proporción significativa de los jóvenes empleados se encuentra en sectores estructuralmente precarios**, limitando sus oportunidades de desarrollo profesional y estabilidad económica.

Evolución Reciente y Tendencias Preocupantes

Deterioro en el Período 2024-2025

Los últimos doce meses han mostrado **tendencias particularmente preocupantes** en el mercado laboral misionero:

- **Incremento de la desocupación:** +1.0 punto porcentual entre Q1 2024 (5.0%) y Q1 2025 (6.0%) ^[1] ^[2]
- **Caída en la tasa de empleo:** -4.6 puntos porcentuales (de 47.0% a 42.4%) ^[2] ^[1]
- **Crecimiento del empleo informal:** +1.7% interanual ^[8]
- **Caída del empleo registrado:** -3.9% interanual ^[8]

Estos datos sugieren un **proceso de precarización del mercado laboral** durante 2024-2025, que afecta particularmente a los segmentos más vulnerables, incluyendo a los jóvenes.

Recuperación Parcial en el Segundo Trimestre de 2025

El segundo trimestre de 2025 mostró signos de **recuperación parcial**, con la tasa de desocupación descendiendo al **4.3%** desde el **6.0%** del primer trimestre. Sin embargo, esta mejora no alcanza a revertir completamente el deterioro experimentado durante 2024. ^[2] ^[14]

Contexto Regional y Nacional

Posición Relativa de Misiones

A pesar de los desafíos, **Misiones mantiene una posición favorable en el contexto regional:**

- **Misiones (Q2 2025): 4.3% de desocupación**
- **Argentina nacional: 7.6% de desocupación** ^[4] ^[8]
- **Corrientes: 3.5%** ^[3]
- **Formosa: 4.1%** ^[3]
- **Chaco: 7.1%** ^[3]

Misiones lidera el empleo formal en la región NEA, concentrando el **37.7% del empleo registrado total de la región** con **106.733 trabajadores registrados en el sector privado**. ^[15] ^[16] ^[17]

Comparación con Indicadores Nacionales

La problemática juvenil en Misiones se enmarca en una **crisis nacional del empleo joven**. A nivel país, **los jóvenes enfrentan un desempleo que triplica al de los adultos**, con tasas de desocupación juvenil (15-24 años) del **19.4%** según datos del tercer trimestre de 2024. ^[18]

Respuestas Institucionales y Políticas Públicas

Iniciativas Provinciales

El gobierno de Misiones ha implementado **varios programas específicos** para abordar el desempleo juvenil:

Programa de Promoción de Empleo Joven: Dirigido a personas de 16 a 30 años, busca facilitar la inserción laboral mediante formación profesional, capacitación y mejora de competencias laborales.^[19] ^[20]

Programa de Fomento de la Producción y el Empleo Joven Misionero: Ofrece créditos subsidiados, bonificaciones en tarifas eléctricas y aportes no reintegrables de hasta el 50% de la masa salarial para nuevos empleos.^[21]

Programa Ahora Misiones: Incentiva el consumo local y la competitividad de las empresas provinciales.^[22]

Modernización y Digitalización

La provincia ha logrado **modernizar significativamente** la gestión del empleo:

- **5.000+ empresas** migradas al sistema digital del Ministerio de Trabajo^[15]
- **Registro Provincial de Jóvenes Aspirantes y Empleadores**^[19]
- **Digitalización de trámites** laborales^[15]

Desafíos Estructurales Identificados

Problemáticas del Sector Empresarial

Las encuestas empresariales revelan **obstáculos significativos** para la formalización del empleo:

- **24% de empresas** identifica la informalidad y competencia desleal como problema principal^[7]
- **29.4%** señala la presión fiscal como mayor problema nacional^[7]
- **24.9%** identifica el costo laboral como obstáculo^[7]

Estos factores contribuyen a **perpetuar la informalidad** como estrategia de supervivencia empresarial, afectando particularmente a los jóvenes trabajadores.

Limitaciones de las Políticas Actuales

A pesar de los programas existentes, **persisten limitaciones importantes**:

- **Ausencia de datos públicos desagregados** sobre el impacto real de las políticas en la reducción de la informalidad juvenil^[7]
- **Falta de un plan integral** de formalización con metas públicas y medición de resultados^[7]

- **Baja actividad legislativa** en temas laborales transformadores^[7]

Conclusiones y Perspectivas

Confirmación de la Hipótesis Principal

La investigación **confirma plenamente** la hipótesis planteada: **los jóvenes son efectivamente el grupo más afectado por el desempleo en Misiones**, con tasas que superan entre 2.7 y 6 veces la tasa general de desocupación, dependiendo del grupo etario considerado.

Calidad del Empleo Juvenil

Además, se **confirma que los jóvenes empleados enfrentan condiciones de trabajo de baja calidad**, caracterizadas por:

- **Alta informalidad** (58.7% para menores de 29 años)
- **Significativa precariedad** (50% de asalariados jóvenes en condiciones precarias)
- **Concentración en sectores vulnerables** (construcción, comercio, servicio doméstico)
- **Importantes brechas de género** (mujeres jóvenes más afectadas)

Perspectivas a Futuro

El desafío para Misiones radica en **consolidar su liderazgo regional** en empleo formal mientras aborda **estructuralmente la precariedad juvenil**. Esto requiere:

1. **Políticas específicas** para reducir la informalidad juvenil
2. **Incentivos empresariales** para la contratación formal de jóvenes
3. **Programas de capacitación** alineados con demandas sectoriales
4. **Reducción de costos** laborales y tributarios
5. **Fortalecimiento de la fiscalización** laboral
6. **Medición sistemática** del impacto de las políticas implementadas

La provincia se encuentra en una **encrucijada crítica**: puede consolidar su posición como líder regional en empleo de calidad o arriesgar la consolidación de una economía donde **la mitad de su fuerza laboral joven permanece en la informalidad**, perpetuando ciclos de precariedad que erosionan las bases del desarrollo sostenible.



1. https://www.ipec.misiones.gov.ar/wp-content/uploads/2025/06/COMUNICADO-Nº022-IPEC-Misiones-Mercado-de-Trabajo_1T-2025.pdf
2. <https://www.ipec.misiones.gov.ar/sociedad/trabajo-e-ingresos/mercado-laboral/aglomerado-posadas-1 trimestre-2025/>
3. <https://www.canal12misiones.com/noticias-de-misiones/economia/misiones-provincia-mayor-tasa-de-empleo-nea>

4. <https://www.canal12misiones.com/noticias-de-misiones/economia/desempleo-pais-misiones-tasas-bajas-nea>
5. <https://www.ipec.misiones.gov.ar/informe/empleo-joven-en-misiones-y-aglomerado-posadas3-trimestre-2022/>
6. <https://www.ipec.misiones.gov.ar/wp-content/uploads/2023/09/IPEC-Misiones-Informe-Empleo-Joven-3°-Trim.-2022.pdf>
7. <https://faronews.ar/misiones-y-la-informalidad-estructural-cuando-trabajar-no-alcanza-para-salir-de-la-precariedad/>
8. <https://www.primeraedicion.com.ar/nota/101042643/mercado-laboral-en-pausa-el-desempleo-no-baja-la-actividad-se-contrae-y-crece-el-empleo-no-registrado/>
9. <https://www.noticiasdelacalle.com.ar/noticias/2025/04/15/139047-indec-casi-la-mitad-de-los-trabajadores-argentinos-esta-en-la-informalidad>
10. <https://www.multimediosgenesis.com.ar/articulo/2025/09/black-argentina-el-empleo-informal-supero-el-43-en-el-primer-trimestre-de-2025.php>
11. <https://aset.org.ar/ponencias/empleo-joven-abordaje-en-la-region-y-politicas-de-empleo-en-argentina/>
12. <https://www.primeraedicion.com.ar/nota/100997666/el-80-del-empleo-joven-en-misiones-se-agrupa-en-siete-rubros-y-lo-lidera-el-comercio/>
13. <https://www.canal12misiones.com/noticias-de-misiones/economia/empleo-joven-tercer-trimiestre-2022>
14. <https://www.ipec.misiones.gov.ar/sociedad/trabajo-e-ingresos/mercado-laboral/aglomerado-posadas-2trimestre-2025/>
15. <https://portaldelinversor.posadas.gob.ar/2025/09/02/crecimiento-del-empleo-formal-en-misiones-durante-2025/>
16. <https://www.canal12misiones.com/noticias-de-misiones/economia/misiones-empleo-region-nea>
17. <https://www.instagram.com/reel/DOGacAwgHsw/>
18. <https://www.agrositio.com.ar/noticia/240240-por-que-el-desempleo-de-los-jovenes-triplica-al-de-los-adultos.html>
19. <https://mcgg.misiones.gob.ar/el-parlamento-misionero-promueve-el-empleo-joven-de-calidad/>
20. <https://trabajo.misiones.gob.ar/registroprograma/>
21. <https://hacienda.gob.ar/programa-de-fomento-de-la-produccion-y-el-empleo-joven-misionero/>
22. <https://ahora.misiones.gob.ar>
23. <https://online.unisc.br/seer/index.php/redes/article/download/8616/pdf>
24. <https://vinculategica.uanl.mx/index.php/v/article/download/318/248>
25. <https://www.primeraedicion.com.ar/nota/100889357/misiones-fue-la-provincia-donde-mas-crecio-el-empleo-formal-registrado-del-total-pais/>
26. <https://misionesonline.net/2024/12/03/misiones-crecimiento-de-empleo-en-la-construccion/>
27. <https://www.argentina.gob.ar/trabajo/fomentarempleo/jovenes>
28. <https://www.ipec.misiones.gov.ar/category/sociedad/trabajo-e-ingresos/empleo-registrado-del-sector-privado/>
29. <https://www.ipec.misiones.gov.ar/category/sociedad/trabajo-e-ingresos/>
30. <https://www.canal12misiones.com/noticias-de-misiones/economia/crece-el-empleo-no-registrado>

31. <https://misiones.gob.ar/trabajo-el-programa-empleo-joven-llega-a-puerto-rico-con-herramientas-clave-para-la-insercion-laboral/>
32. <https://faecys.org.ar/faecys/wp-content/uploads/2024/06/SEyE-Boletin-Digital-Mercado-de-trabajo-Junio-2024.pdf>
33. <https://misionesopina.com.ar/misiones-la-informalidad-laboral-alcanza-al-434-y-golpea-fuerte-en-medio-de-la-crisis/>
34. https://www.argentina.gob.ar/sites/default/files/trabajoregistrado_2412_informe.pdf
35. <https://ppl-ai-code-interpreter-files.s3.amazonaws.com/web/direct-files/47c07ac080f4cc8069f6ad0a893c2e86/e844ddaf-c4e8-4e30-bab0-de77278f9627/41db5f2a.csv>
36. <https://www.liebertpub.com/doi/10.1177/19475535251380706>
37. <https://ojs2.fch.unicen.edu.ar/ojs-3.1.0/index.php/estudios-ambientales/article/view/2769>
38. <http://www.scielo.cl/pdf/jotmi/v16n3/0718-2724-jotmi-16-03-57.pdf>
39. <http://ediciones.ucsh.cl/ojs/index.php/Perspectivas/article/download/1254/1169>
40. http://sedici.unlp.edu.ar/bitstream/handle/10915/128099/Documento_completo.pdf?sequence=1
41. <http://www.intangiblecapital.org/index.php/ic/article/download/584/469>
42. http://www.scielo.cl/scielo.php?script=sci_arttext&pid=S0250-71612000007800004&lng=en&nrm=iso&tlng=en
43. <https://dspace.palermo.edu/ojs/index.php/jcs/article/download/1005/6406>
44. <https://rince.unlam.edu.ar/index.php/rince/article/download/162/158/658>
45. http://sedici.unlp.edu.ar/bitstream/handle/10915/54371/Documento_completo_.pdf?sequence=3
46. <https://www.ipec.misiones.gov.ar/informe/mercado-de-trabajo-en-el-aglomerado-posadas-2016-2023/>
47. https://www.argentina.gob.ar/sites/default/files/informe_misiones_212s.pdf
48. <https://enfoquemisiones.com/el-desempleo-subio-al-79-en-el-primer-trimestre-el-nivel-mas-alto-en-la-era-de-javier-milei/>
49. <https://www.instagram.com/reel/DPEk7bHka-L/>
50. <https://datos.posadas.gob.ar/wp-content/uploads/2023/08/Estadisticas-Poblacion-de-Pdas-1o-Trim-23.pdf>
51. https://www.argentina.gob.ar/sites/default/files/misiones_infografia_2025.pdf
52. <https://www.indec.gob.ar/ftp/cuadros/menusuperior/archivo/shempleo1.xls>
53. <https://enfoquemisiones.com/el-desempleo-joven-es-casi-tres-veces-mayor-al-del-mercado-general-y-crece-la-informalidad/>
54. <https://radioup.com.ar/locales-alarman-aumento-desempleo-posadas-12-mil/>
55. <https://www.elterritorio.com.ar/noticias/2025/03/06/849551-jovenes-en-misiones-desafios-y-oportunidades-en-el-mercado-laboral-actual>
56. <https://datos.posadas.gob.ar/2024/06/25/mercado-laboral-tasas-generales-primer-trimestre-2024/>
57. <https://www.canal12misiones.com/noticias-de-misiones/locales-2/mercado-laboral>
58. <https://repositorio.banrep.gov.co/bitstream/handle/20.500.12134/10981/IPM-October2024>
59. <https://repositorio.banrep.gov.co/bitstream/handle/20.500.12134/10788/informe-politica-monetaria-abril-2024.pdf>
60. <https://repositorio.banrep.gov.co/bitstream/handle/20.500.12134/11091/IPM-Enero2025.pdf>

61. <https://repositorio.banrep.gov.co/bitstream/handle/20.500.12134/10883/IPM-Julio-2024.pdf>
62. <https://repositorio.banrep.gov.co/bitstream/handle/20.500.12134/11169/inf-pol-mont-spa.tr2-2025.pdf>
63. https://repositorio.banrep.gov.co/bitstream/handle/20.500.12134/11098/RML_33.pdf
64. https://repositorio.banrep.gov.co/bitstream/handle/20.500.12134/10985/RML_32.pdf
65. <https://repositorio.banrep.gov.co/bitstream/handle/20.500.12134/10708/informe-politica-monetaria-octubre-2023.pdf>
66. https://ugd.edu.ar/images/editorial/01_Informe_estadistico_ODEM.pdf
67. https://www.indec.gob.ar/uploads/informesdeprensa/mercado_trabajo_eph_2trim25C42A813B2A.pdf
68. <https://edicionesfhycs.fhycs.unam.edu.ar/index.php/vsidledf/article/download/413/360>
69. https://www.economia.gob.ar/dnap/economica/14.Fichas_Provinciales/misiones.pdf
70. https://www.indec.gob.ar/uploads/informesdeprensa/mercado_trabajo_eph_1trim254850EDE6DF.pdf
71. <https://www.ipec.misiones.gov.ar>
72. <https://misionesplural.net/2024/09/07/el-empleo-en-negro-crece-un-56-mas-rapido-y-ya-se-registran-15-trabajadores-en-informales-por-cada-formal/>
73. <https://misiones.gob.ar/el-ipec-presento-su-repositorio-digital-con-datos-abiertos-sobre-misiones/>
74. <https://www.indec.gob.ar>
75. <https://trabajo.misiones.gob.ar/wp-content/uploads/2024/10/Ley-de-Promocion-de-Empleo-Joven-1.pdf>
76. <https://www.instagram.com/ipecmisiones/>
77. <https://www.indec.gob.ar/indec/web/Nivel3-Tema-4-31>
78. <https://www.cippec.org/wp-content/uploads/2017/03/2414.pdf>
79. <https://revistapacha.religacion.com/index.php/about/article/view/308>
80. <https://encrucijadaamericana.uahurtado.cl/index.php/ea/article/view/277>
81. <https://www.revistahematologia.com.ar/index.php/Revista/article/view/649>
82. <https://scielo.conicyt.cl/pdf/udecada/v26n48/0718-2236-udecada-26-48-00133.pdf>
83. <https://temasydebates.unr.edu.ar/index.php/tyd/article/download/502/307>
84. <https://www.revistas.ufg.br/fcs/article/download/63396/36431>
85. <https://revistas.ucm.es/index.php/REVE/article/download/88653/4564456566776>
86. <https://www.scielo.br/j/soc/a/rDLLpFpzpDHnt6YQ3qzDSkf/?format=pdf&lang=es>
87. <http://revistas.up.edu.pe/index.php/apuntes/article/view/861>
88. <https://aset.org.ar/congresos-antiores/7/pdf/02007.pdf>
89. https://www.ipec.misiones.gov.ar/wp-content/uploads/2025/09/COMUNICADO-N°032-IPEC-Misiones-Mercado-Laboral-2T_-2025.pdf
90. <https://laurbedigital.com.ar/noticias/2024/10/02/precariedad-laboral-juvenil-seis-de-cada-diez-jovenes-no-tienen-empleo-formal/>
91. https://elauditor.info/transparencia-y-participacion/trabajo-y-juventud--cuales-son-las-perspectivas-y-los-desafios-en-argentina_a662147b955c7b7a250391e38
92. <https://oij.org/empleos-precarios-precariedad-laboral-y-juventudes/>
93. <https://www.indec.gob.ar/indec/web/Nivel4-Tema-4-31-58>

94. <https://radioestacionazul.com/black-argentina-el-empleo-informal-supero-el-43-en-el-primer-trimestre-de-2025/>
95. <https://misionessalesianas.org/noticias/empleo-juvenil-desarrollo-social-futuro-educacion/>
96. <https://www.noticiasdela calle.com.ar/noticias/2024/09/23/131962-mas-precariedad-menos-empleo-y-crisis-de-ingresos-por-que-empeoraron-las-condiciones-de-trabajo-en-2024>
97. <http://investigacionenjuventud.org/?p=793>
98. <https://revistes.uab.cat/anuarioiet/article/download/v3-verd-yepes-vacchiano/44-pdf-es>
99. <http://repositori.uji.es/xmlui/bitstream/10234/175064/1/20-Aída, M. Carmen, Eva.pdf>
100. <https://revistes.uab.cat/anuarioiet/article/download/v7-verd-rodriguez-gonzalez/97-pdf-es>
101. <http://revistas.up.edu.pe/index.php/apuntes/article/view/779>
102. <https://digibug.ugr.es/bitstream/10481/68145/1/10-20.pdf>
103. <https://revistas.pucp.edu.pe/index.php/economia/article/download/11412/11929>
104. <https://revistas.ucm.es/index.php/CRLA/article/download/54987/50106>
105. <https://revistas.pucp.edu.pe/index.php/economia/article/download/11414/11931>
106. <https://zenodo.org/records/6189501/files/ART20.pdf>
107. <https://revistas.pucp.edu.pe/index.php/economia/article/download/798/765>
108. <https://reis.cis.es/index.php/reis/article/download/1468/1819>
109. <https://revistaseletronicas.pucrs.br/index.php/civitas/article/download/43706/27912>
110. <http://revistas.ucm.es/index.php/NOMA/article/view/40742>
111. <https://revistas.pucp.edu.pe/index.php/economia/article/download/14673/15262>
112. <http://revistas.uned.es/index.php/empiria/article/download/18983/15863>