

米美股分析使用說明

三大特點：

1. 自美國證券交易委員會(United States Securities and Exchange Commission；縮寫 SEC)取得美國上市公司的財報。SEC 為美國證券業最高主管機關，取得的資料安心可信賴！
2. 藉由**資產負債**、**現金流量**、**營運狀況**、**競爭力**、**投資回報**等五個面向，帶您全方位了解公司狀況！
3. 以圖呈現分析結果，公司趨勢變化一目了然！且所有數據另外存成 csv 檔，方便您自行運用財報數據。

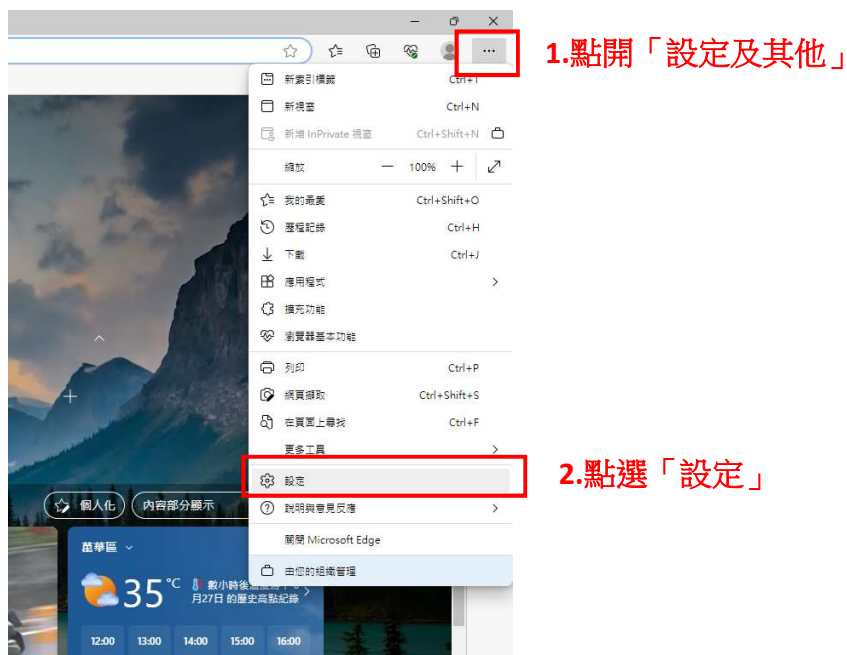
軟體需求：

- 可上網的環境。建議網速 20Mbps 以上(以 fast.com 測試)。
- Microsoft Edge 瀏覽器(電腦版)。
- 與 Microsoft Edge 同版本的 msedgedriver.exe(後面會說明)。
- 762MB 以上的儲存空間(除了基本的軟體相關資源之外。此軟體會下載公司財報相關資料。一家公司的資料約 250KB)

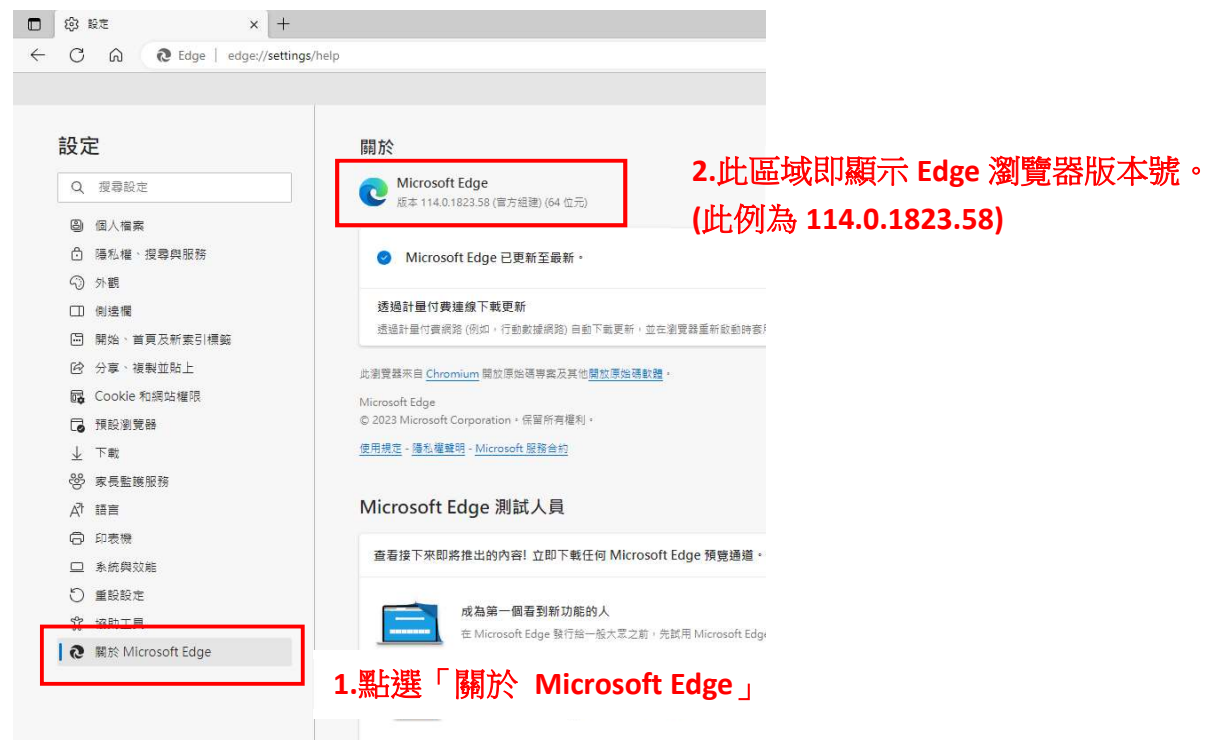
軟體需求說明：

查詢 Microsoft Edge 瀏覽器版本：

- 1.打開 Microsoft Edge 瀏覽器，點開右上角的「設定與其他」，再點選「設定」。



2.點選「關於 Microsoft Edge」，在「關於」區塊即有顯示當前 Microsoft Edge 瀏覽器版本號。



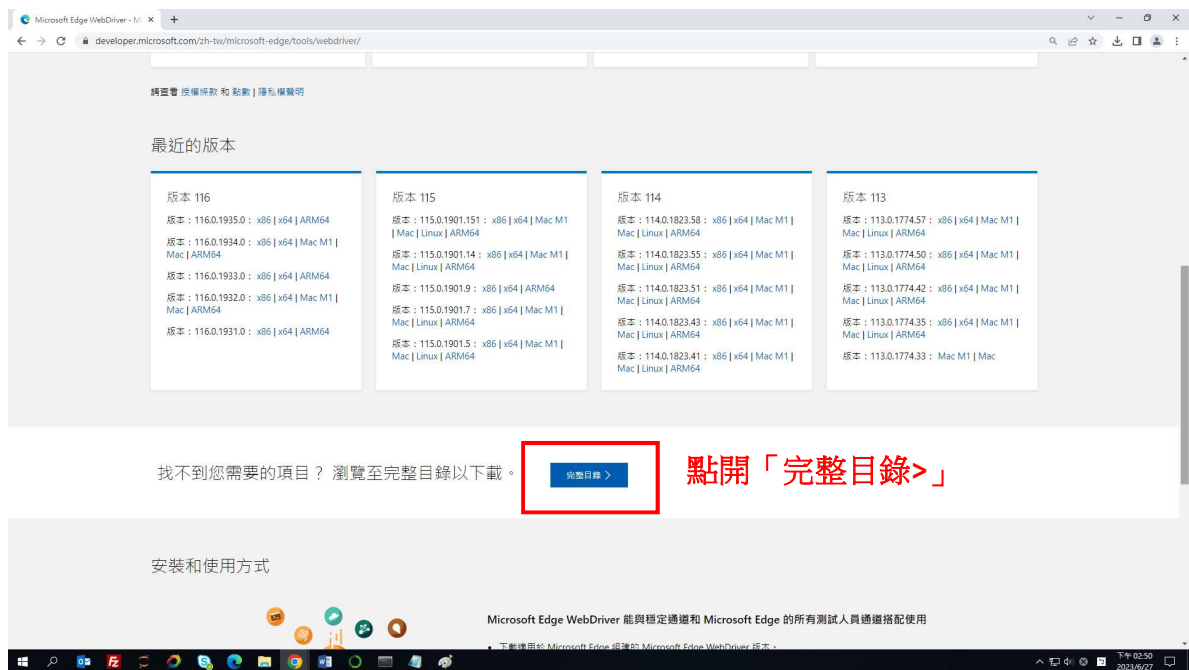
下載與 Microsoft Edge 同版本的 msedgedriver.exe

Microsoft 的 msedgedriver.exe 是一個 edge 瀏覽器的自動控制用應用程式。透過它可以自動控制同版本之 edge 瀏覽器執行各種不同的動作(例如滑鼠的點擊、在輸入框輸入文字並按下 enter 送出……等)。本軟體透過 msedgedriver.exe 去自動瀏覽 SEC 官網，並將網頁的資料下載下來做進一步的處理。

1.知道目前使用的 Microsoft Edge 瀏覽器版本號之後，先到 Microsoft Edge WebDriver 的官網（網址：<https://developer.microsoft.com/zh-tw/microsoft-edge/tools/webdriver/>）。找到對應的版本與作業系統後點下，即可下載 msedgedriver.exe。



※若在此找不到對應版本的 **msedgedriver.exe**，在網頁下方可點開「完整目錄>」，裡面有所有版本的 **edge** 對應的 **msedgedriver.exe**。

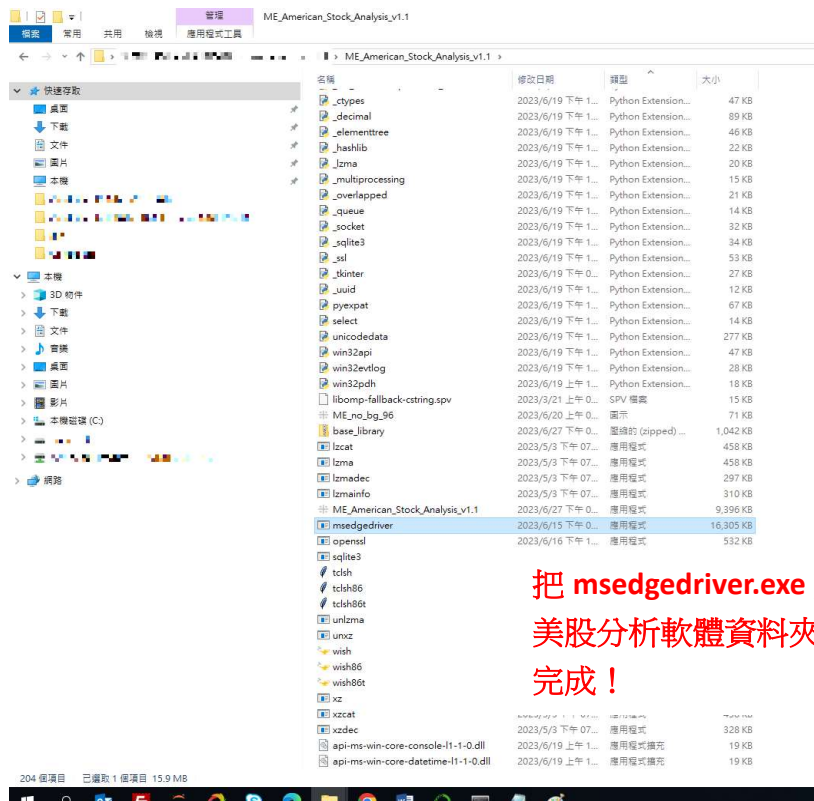




2.將下載下來的壓縮檔解壓縮，得到 msedgedriver.exe 檔。將此檔案放到美股分析軟體的資料夾中(ME_American_Stock_Analysis_v1.1)。

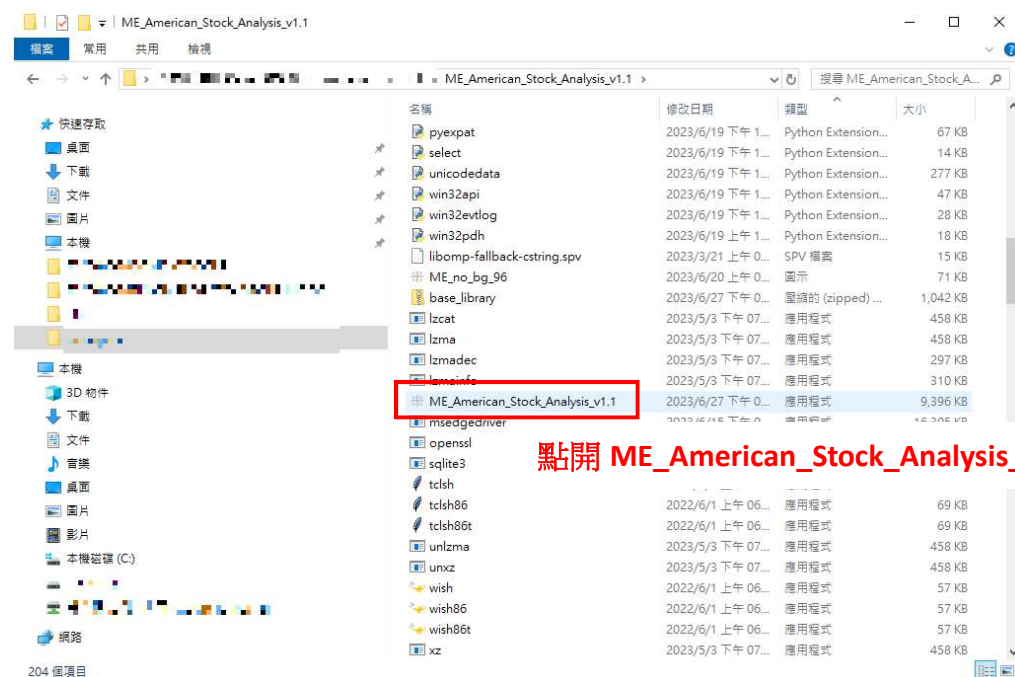


將下載下來的壓縮檔解壓縮，得到 msedgedriver.exe。
(此例中壓縮檔名稱為 edgedriver_win64.zip)



軟體操作說明

1.在美股分析軟體資料夾中，找到 ME_American_Stock_Analysis_v1.1.exe。點開。



2.第一次登入，請先按 Register(註冊)註冊帳號密碼。之後就用註冊好的帳號密碼登入。

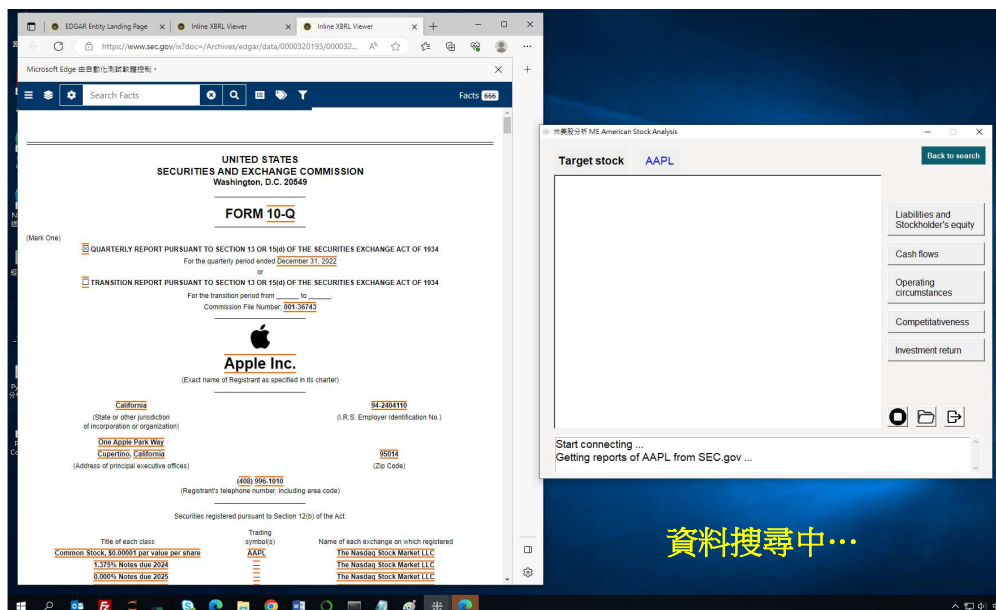
3. 在註冊頁面(Register)輸入帳號與密碼。密碼需輸入 2 次做確認。確認之後按下 Submit(送出)。

4. 在設定頁面(Setting)可修改現存帳號的密碼。確認之後按下 Submit(送出)。

5. 登入成功後，會進到搜尋頁面。輸入公司名稱或代碼，選擇想要看的財報數量(季數量)，然後按下 Search(搜尋)，軟體開始取得官網資料並處理。

※前面提到的 msedgedriver.exe 在這個時候作用，會自動開啟一個 edge 瀏覽器的新頁面，並連上 SEC 官網進行操作。過程中電腦並非受到遠端控制，也仍然可以繼續其他操作，請安心的讓軟體跑完搜尋過程即可！

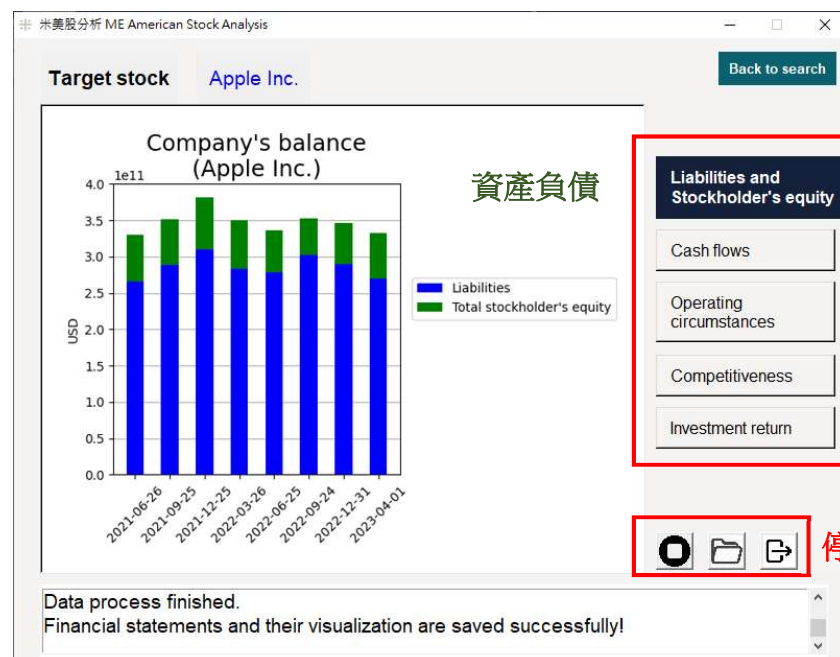
(更多關於 *msedgedriver.exe* 的介紹，詳見 Microsoft Edge WebDriver 官網：
<https://developer.microsoft.com/zh-tw/microsoft-edge/tools/webdriver/#installation>)



6. 搜尋完畢，五大面向的分析結果將呈現在軟體結果頁面中。可點選

- Liabilities and Stockholder's equity(資產負債)
- Cash flows(現金流量)
- Operating circumstances(營運狀況)
- Competitiveness(競爭力)
- Investment return(投資回報)

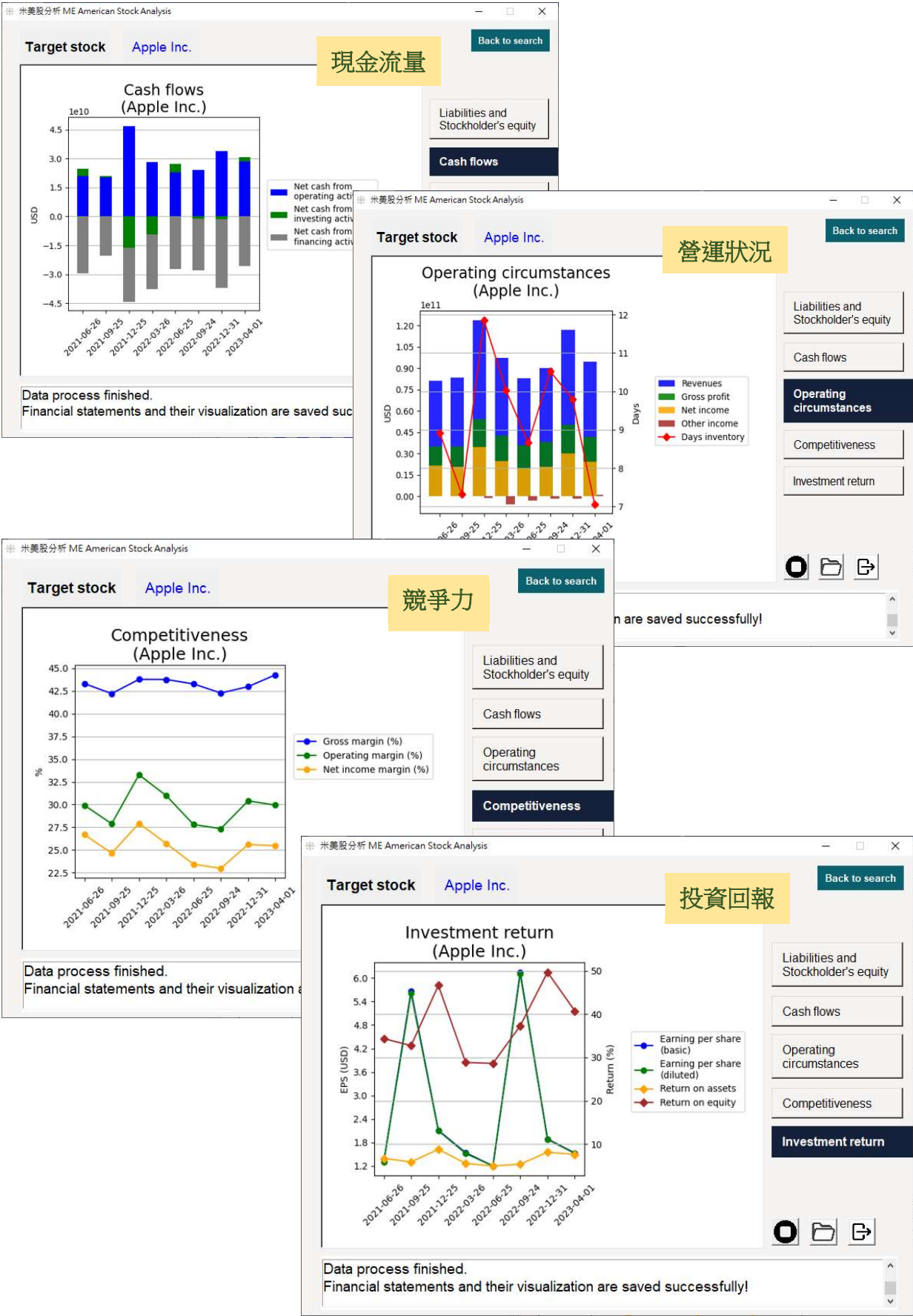
等五個按鈕來切換顯示結果。



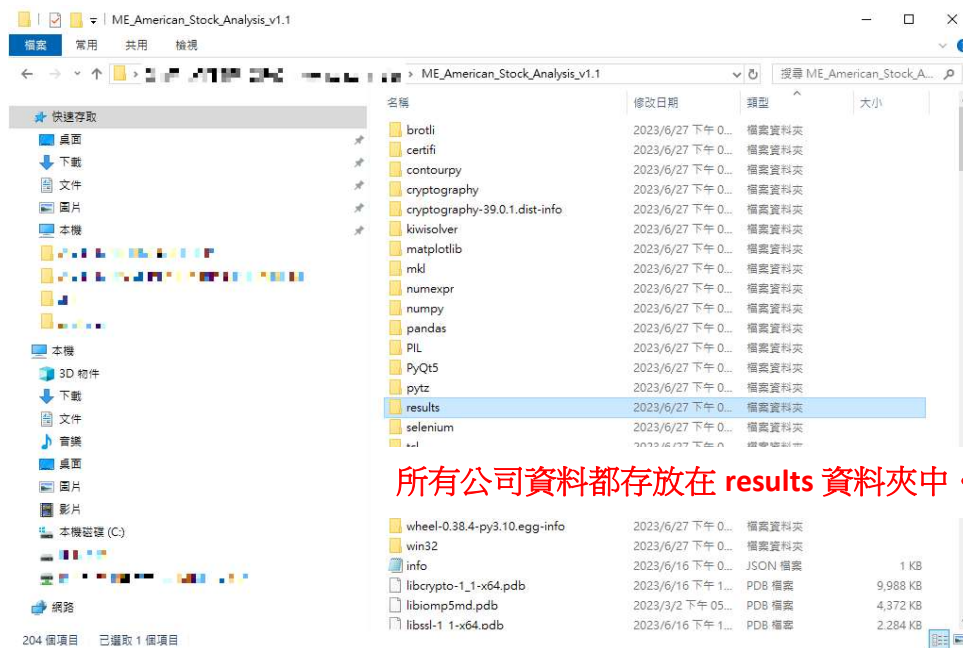
搜尋完畢！五大面向的分析結果可透過點選五個按鈕分別呈現。

停止搜尋 / 開啟舊檔 / 登出

其他四個面向分析的示意圖：



7.透過 Search(搜尋)取得的資料都會存在 results 資料夾中。



8. 剛剛搜尋的結果。以「搜尋日期 + 公司名稱」為資料夾名稱。



9. 搜尋結果包含五大面向的圖，以及原始數據的 csv 檔(Financial Statements)。



搜尋結果包含五大面向的圖，
以及原始數據的 csv 檔(Financial Statements)。

以上為米美股分析軟體使用說明，祝大家美股投資發大財！

※若有任何問題，歡迎透過 michael831107@gmail.com 來信告知，感謝您的支持！