



Zawodnicy			
Zawodnik	Liczba goli	Liczba asyst	Wartość rynkowa
Ivi López	20	7	4,000,000 €
Karol Angielski	18	1	1,500,000 €
Mikael Ishak	18	6	3,000,000 €
João Amaral	14	8	3,000,000 €
Lukasz Zwolinski	14	0	1,400,000 €
Lukasz Sekulski	13	3	650,000 €
Bartosz Spiaczka	11	0	350,000 €
Erik Expósito	11	2	1,800,000 €
Luka Zahovic	11	5	1,500,000 €
Muris Mesanovic	11	2	350,000 €
Patryk Szysz	11	5	1,500,000 €
Flávio Paixão	10	7	200,000 €
Adam Zrelak	9	2	600,000 €
Jakub Kaminski	8	8	10,000,000 €
Total	758	622	320,875,000 €

Król strzelców

Ivi López

Najwięcej asyst

Josué

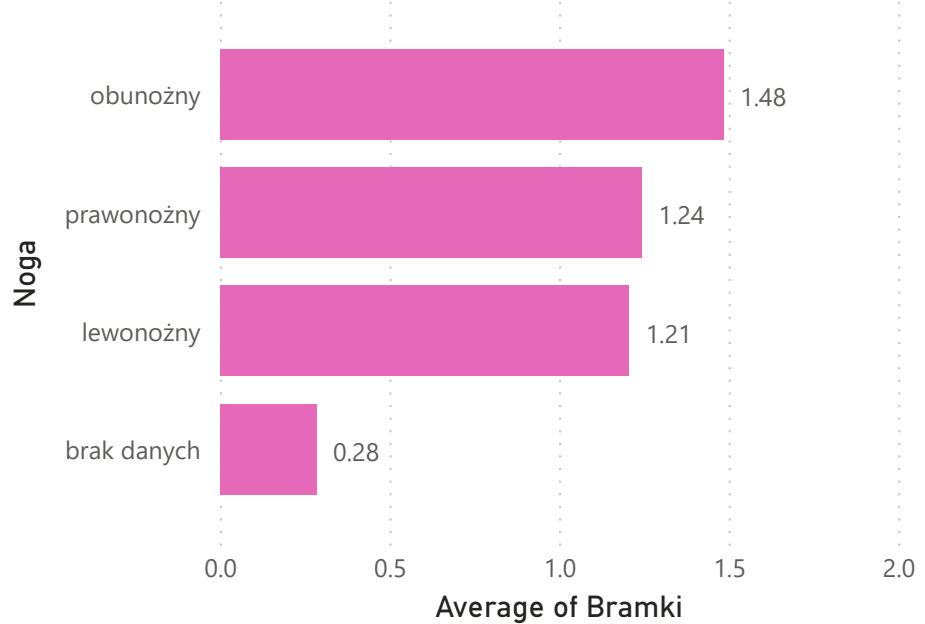
Najwyższa wartość rynkowa

Jakub Kaminski

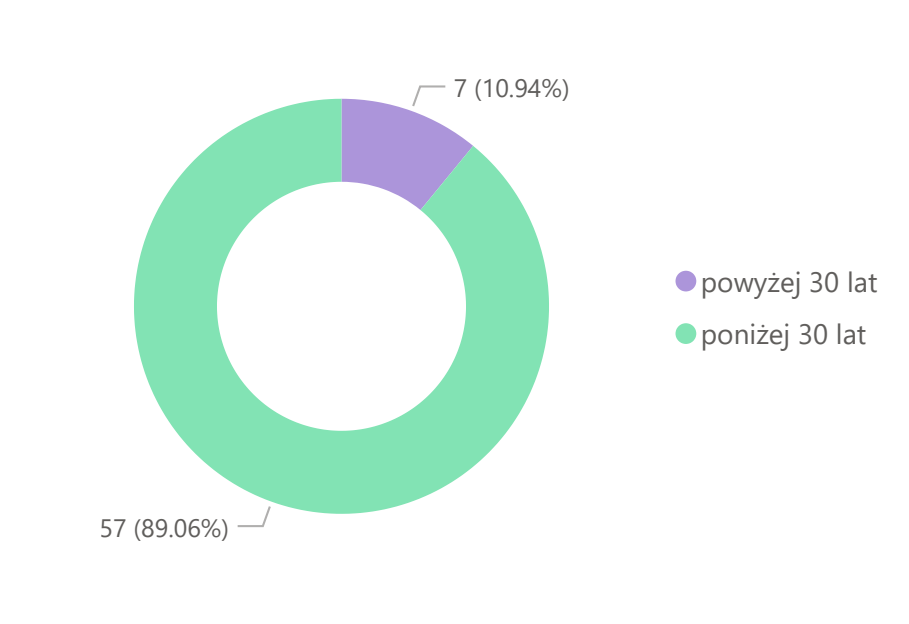


Klub		Pozycja
Bruk-Bet Termalica Nieciecza	Lech Poznań	<input type="checkbox"/> Bramkarz
Cracovia	Lechia Gdańsk	<input type="checkbox"/> Cofnięty napastnik
Górnik Łęczna	Legia Warszawa	<input type="checkbox"/> Defensywny pomocnik
Górnik Zabrze	Piast Gliwice	<input type="checkbox"/> Lewy napastnik
Jagiellonia Białystok	Pogoń Szczecin	<input type="checkbox"/> Lewy obrońca
		<input type="checkbox"/> Lewy pomocnik
		<input type="checkbox"/> Ofensywny pomocnik
		<input type="checkbox"/> Pomocnik
		<input type="checkbox"/> Prawy napastnik
		<input type="checkbox"/> Prawy obrońca

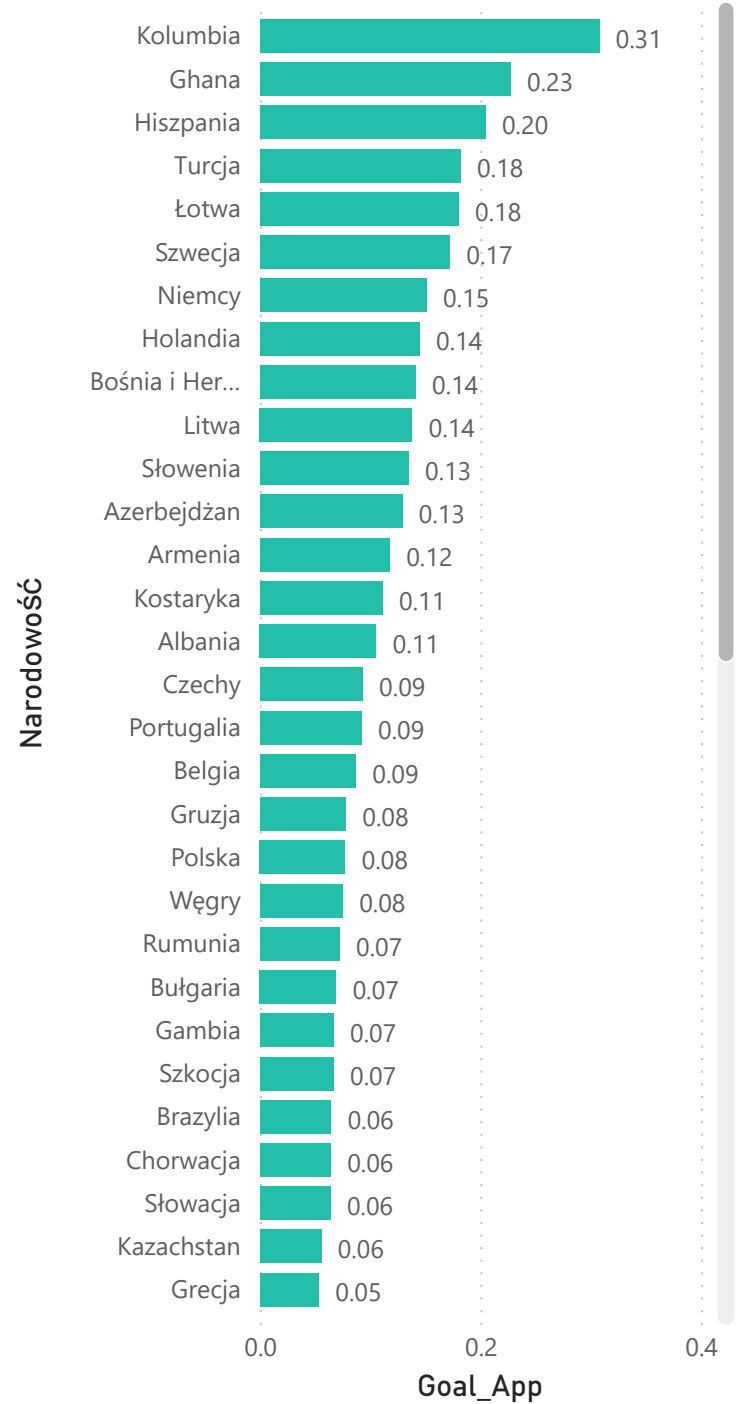
Średnia bramek na gracza z lepszą nogą




Liczba obunożnych wg. wieku



Gole/Mecz wg. narodowości



Wiek



Liczba występów



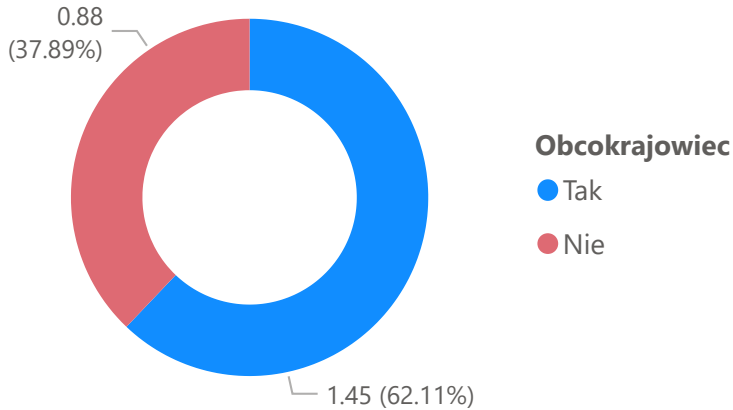
Wzrost



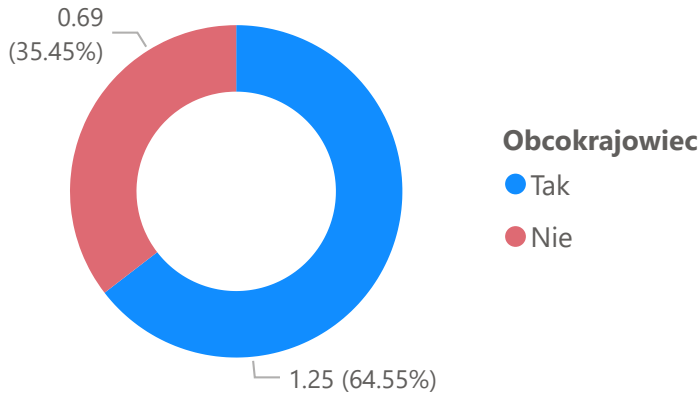
Zawodnicy

Zawodnik	Gole/mecz	Narodowość	Lepsza noga
Ivi López	0.63	Hiszpania	prawonożny
Mikael Ishak	0.58	Szwecja	obunożny
Jesús Imaz	0.56	Hiszpania	prawonożny
Karol Angielski	0.53	Polska	lewonożny
Lukasz Sekulski	0.46	Polska	prawonożny
João Amaral	0.44	Portugalia	obunożny
Lukasz Zwolinski	0.44	Polska	prawonożny
Higinio Marín	0.43	Hiszpania	prawonożny
Marc Gual	0.43	Hiszpania	prawonożny
Pawel Wszolek	0.43	Polska	prawonożny
Jesús Jiménez	0.42	Hiszpania	prawonożny
Bartosz Spiaczka	0.41	Polska	prawonożny
Erik Expósito	0.39	Hiszpania	lewonożny
Kamil Wilczek	0.38	Polska	lewonożny
Luka Zahovic	0.37	Słowenia	prawonożny
Total	0.08	Afganistan	brak danych

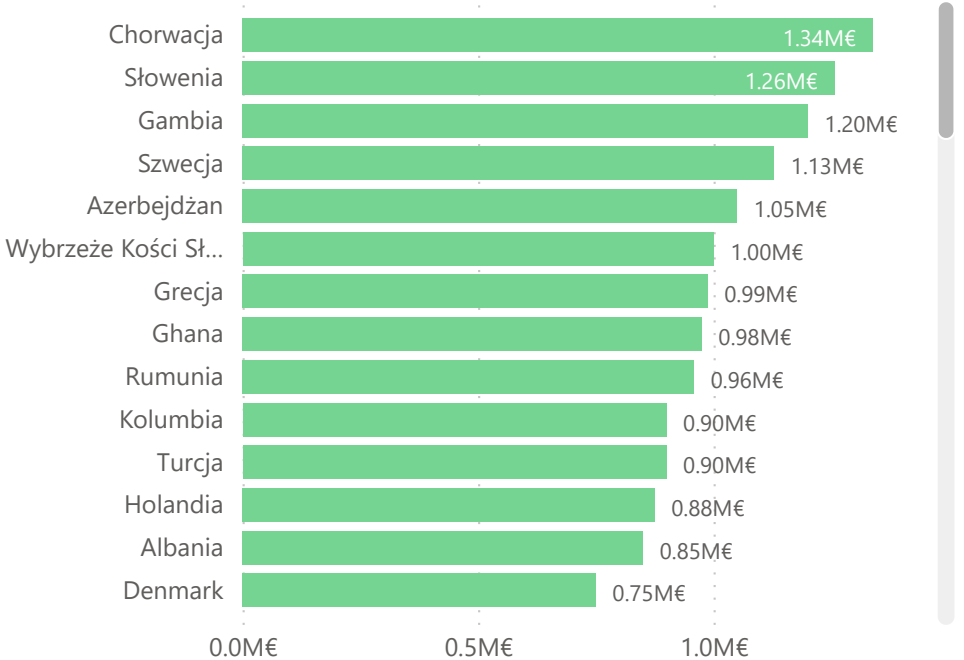
Średnia zdobytych goli | Polak vs obcokrajowiec



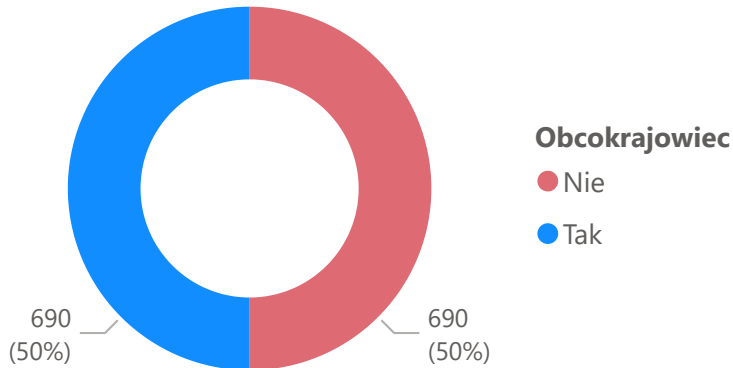
Średnia zdobytych asyst | Polak vs obcokrajowiec



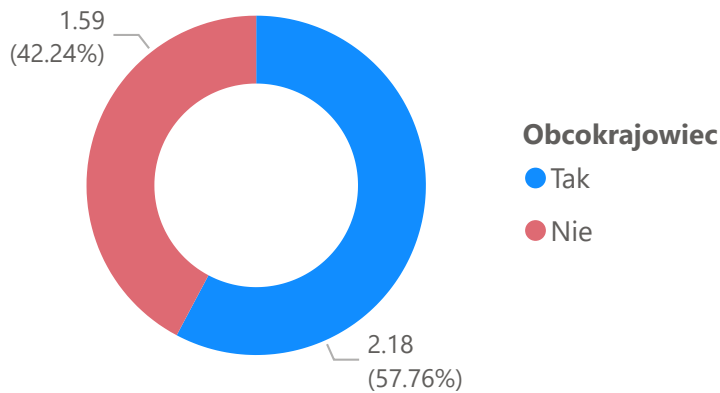
Śr. wartość rynkowa wg. narodowości



Gole + Asysty | Polak vs obcokrajowiec



Średnia zdobytych Żółtych kartek | Polak vs obcokrajowiec



Drużyny

Klub	Śr. wzrost	Śr. wiek	Śr. goli	Śr. asyst	Śr. żółtych kartek
Pogoń Szczecin	181.85	24.06	1.73	1.52	1.76
Lech Poznań	182.17	23.60	1.57	1.31	1.19
Raków Częstochowa	183.08	23.85	1.46	1.15	1.90
Górnik Zabrze	183.46	22.92	1.46	1.11	1.78
Lechia Gdańsk	182.71	24.50	1.44	1.12	2.15
Wisła Płock	183.32	23.85	1.35	1.26	2.71
Radomiak Radom	181.61	25.30	1.21	0.88	1.88
Piast Gliwice	182.18	24.97	0.97	0.92	1.26
Śląsk Wrocław	183.23	23.65	0.95	0.78	1.63
Zagłębie Lubin	183.75	23.11	0.93	0.70	1.77
Wisła Kraków	182.62	24.18	0.92	0.69	1.69
Cracovia	184.93	23.05	0.90	0.67	1.71
Total	182.84	23.93	1.09	0.89	1.81

