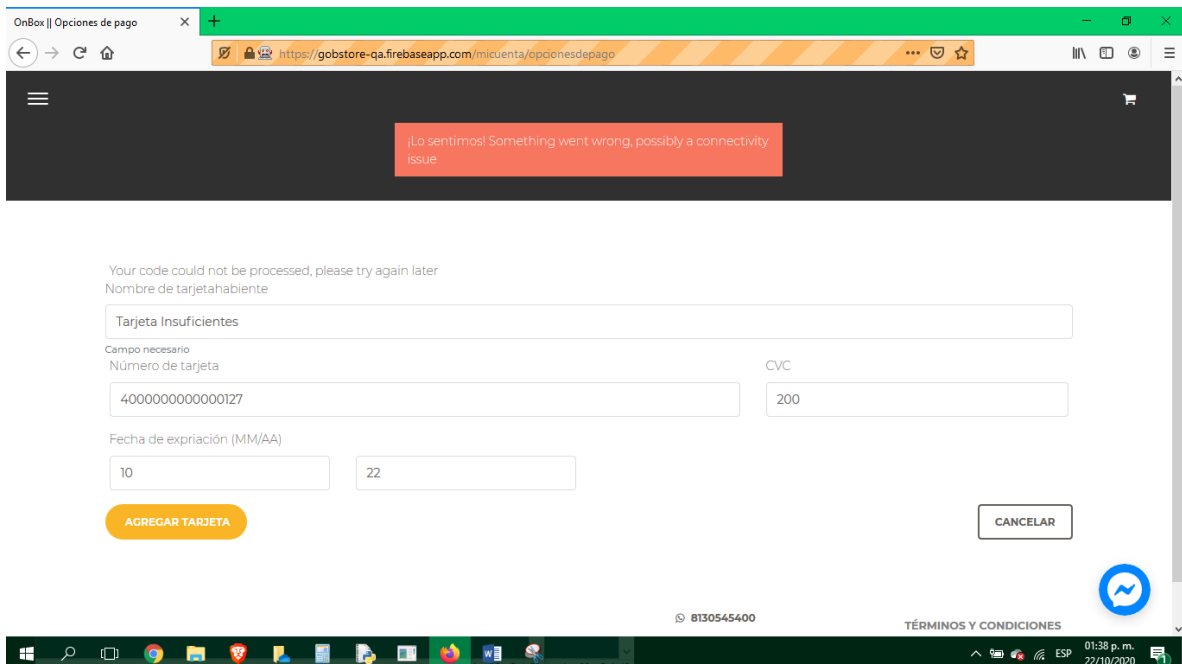
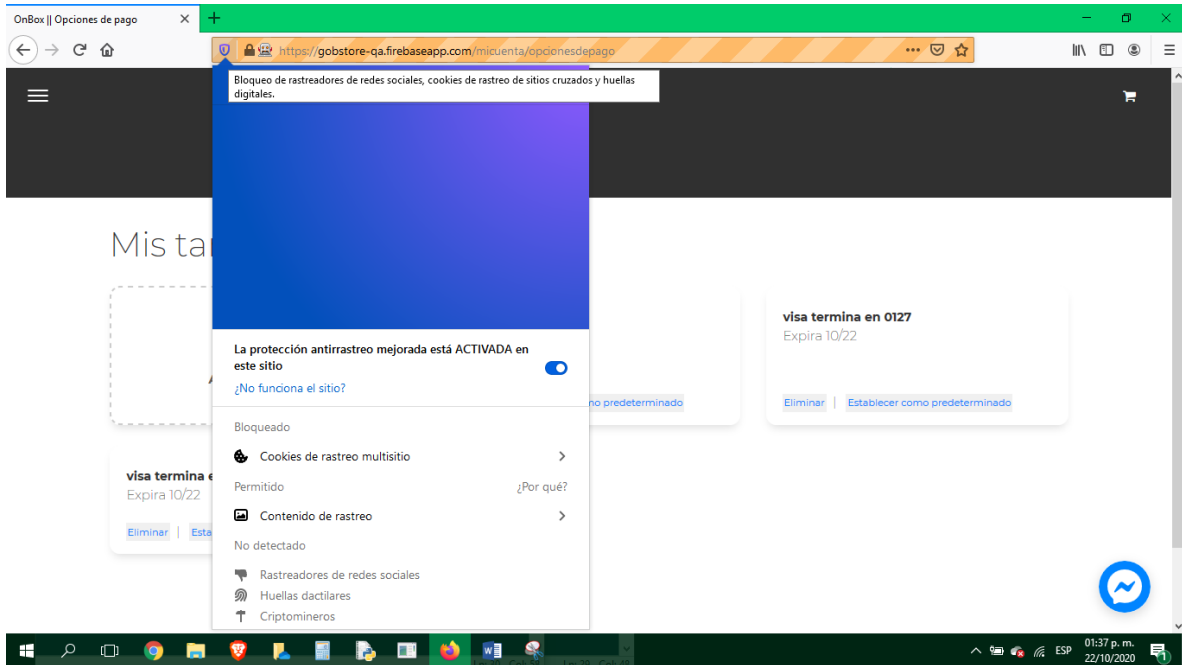
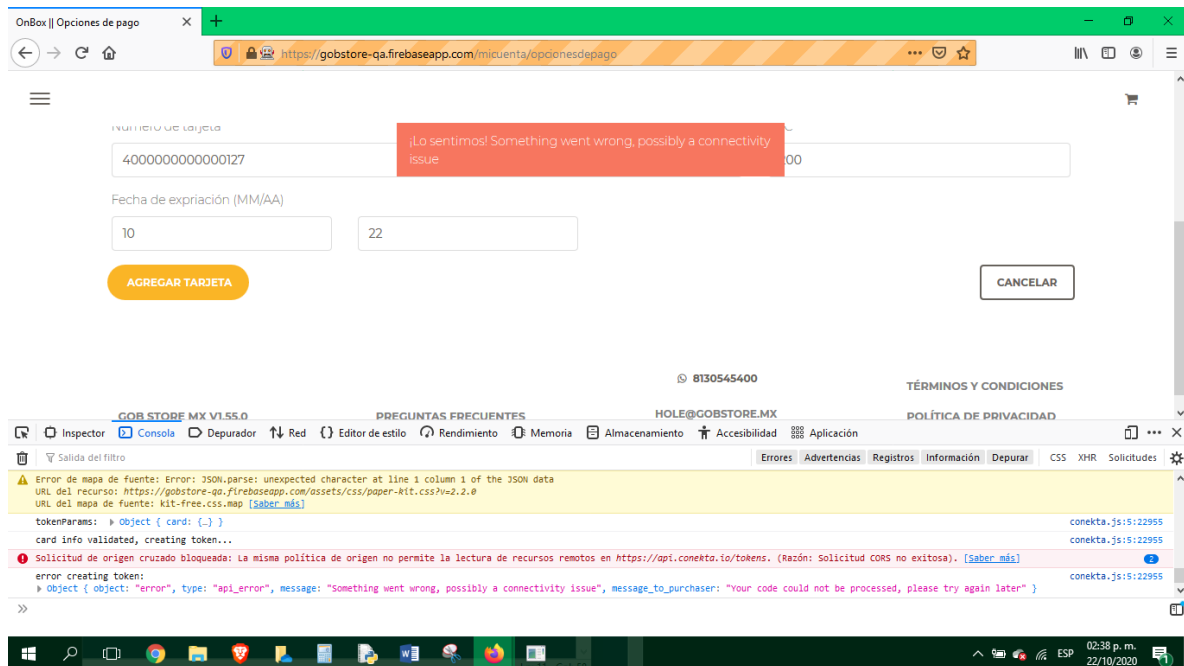



Guía para permitir CORS y evitar Rastreo y bloqueo en testing (Firefox)





To enable CORS in Firefox

1. Open Firefox, and on the address bar, type `about:config`.
2. Click on **I'll be careful, I promise!**.
3. Search for `security.fileuri.strict_origin_policy`.
4. Right-click and select **Toggle** to change the value from **true** to **false**.
5. Close the browser and launch it again.

 In Chrome, cross scripting is handled automatically.

`about:profiles`

Crear un nuevo perfil

Bienvenido a Asistente para la creación de perfiles

Firefox guarda información sobre tu configuración y preferencias en tu perfil personal.

Si compartes esta copia de Firefox con otros usuarios, puedes usar perfiles para mantener separada la información de cada usuario. Para ello, cada usuario debe crear su propio perfil.

Si eres el único en usar esta copia de Firefox, debes tener al menos un perfil. Si lo deseas, puedes crear múltiples perfiles para guardar diferentes configuraciones y preferencias. Por ejemplo, un perfil para el uso personal y otro para el trabajo.

Para comenzar a crear tu perfil, haz clic en Siguiente.

< Atrás

Siguiente >

Cancelar

Completando el Asistente para la creación de perfiles

Si creas varios perfiles puedes distinguirlos por su nombre. Puedes asignarle este nombre o ingresar uno nuevo.

Ingresa el nombre del nuevo perfil:

Tu configuración de usuario, preferencias y otros datos relativos al usuario se guardarán en:

C:\Users\DELL\AppData\Roaming\Mozilla\Firefox\Profiles\cbylettj.perfilTesting

Elegir carpeta...

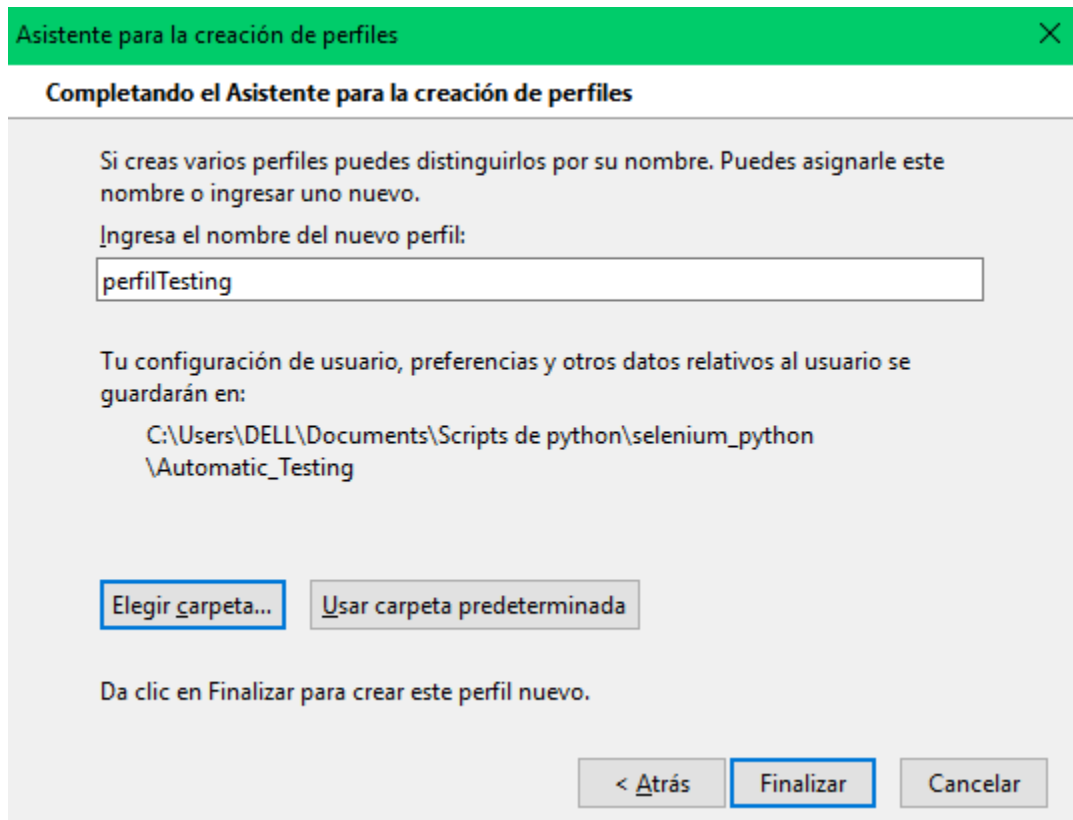
Usar carpeta predeterminada

Da clic en Finalizar para crear este perfil nuevo.

< Atrás

Finalizar

Cancelar



<https://support.mozilla.org/es/kb/usar-el-administrador-de-perfiles-para-crear-y-eliminar-un-perfil>

```
#firefox_profile = webdriver.FirefoxProfile()

#firefox_profile.set_preference("browser.privatebrowsing.autostart", True)

#firefox_profile.set_preference("privacy.socialtracking.block_cookies", False)

#firefox_profile.set_preference("privacy.trackingprotection.socialtracking", False)

#firefox_profile.set_preference("security.fileuri.strict_origin_policy", False)


#privacy.trackingprotection.socialtracking.enabled

#privacy.socialtracking.block_cookies.enabled

driver =
webdriver.Firefox(firefox_profile=firefox_profile,executable_path=r"C:\Users\DELL\Documents\Scripts de python\selenium_python\geckodriver.exe")


#driver = webdriver.Firefox(executable_path=r"C:\Users\DELL\Documents\Scripts de python\selenium_python\geckodriver.exe",firefox_profile=firefox_profile)
```

```
#driver = webdriver.Firefox(firefox_profile=profile,executable_path=gecko_path)
```

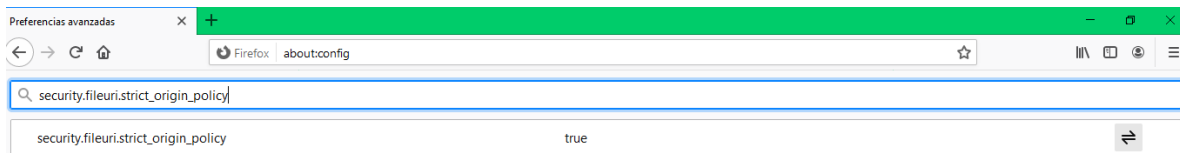
```
#driver =  
webdriver.Firefox(executable_path=r"C:\Users\ricar\AppData\Local\Programs\Python\Python38\  
geckodriver.exe")
```

```
driver.get("https://gobstore-qa.firebaseio.com/")
```

```
#firefox_profile = webdriver.FirefoxProfile()
```

```
#firefox_profile.set_preference("browser.privatebrowsing.autostart", True)
```

```
#driver = webdriver.Firefox(firefox_profile=firefox_profile)
```



Perfil: MichoTesting

Este es el perfil en uso y no se puede eliminar.

Perfil predeterminado	sí
Directorio raíz	C:\Users\DELL\Documents\Scripts de python\selenium_python\Automatic_Testing\PerfilFirefox Abrir carpeta
Renombrar	

Certificados

Cuando un servidor te pide tu certificado personal

☐ Seleccionar uno automáticamente

☒ Solicitar cada vez

☐ Consultar servidores de respuesta OCSP para confirmar la validez actual de los certificados

[Ver certificados...](#)

[Dispositivos de seguridad...](#)

Configuración FINAL:

global driver

```
fp = webdriver.FirefoxProfile('/Users/DELL/Documents/Scripts de  
python/selenium_python/Automatic_Testing/PerfilFirefox')
```

```
driver =  
webdriver.Firefox(firefox_profile=fp,executable_path=r"C:\Users\DELL\Documents\Scripts de  
python\selenium_python\geckodriver.exe")
```