

Análisis de Ventas por Zona, Categoría y Rango de Edad – Q1 2024

Zona

☐ Este

☐ Norte

☐ Oeste

☐ Sur

Categoría

☐ Electrónica

☐ Hogar

☐ Ropa

Rango Edad

☐ 36-45

☐ 46-55

☐ 56+

Semana

☐ Semana 1

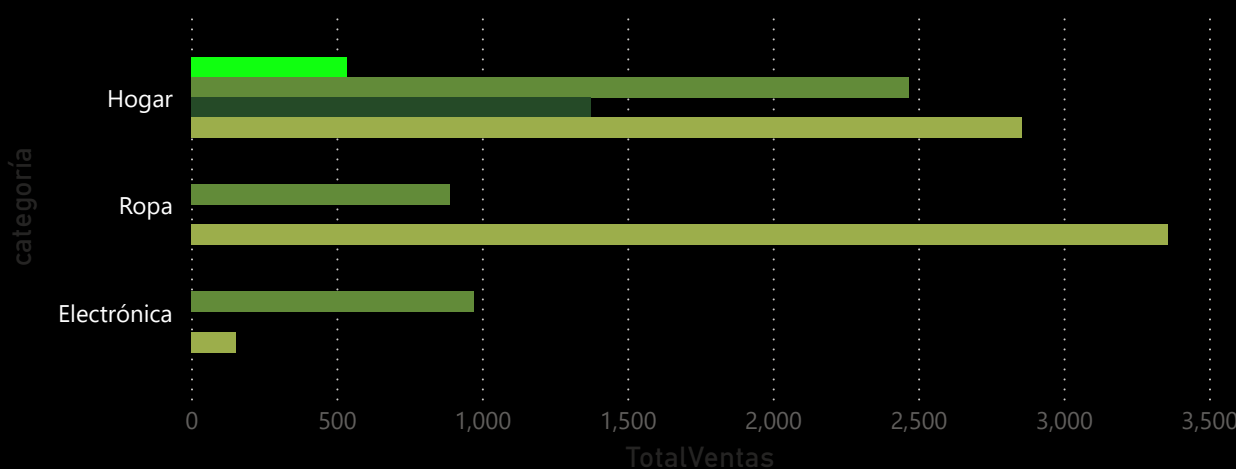
☐ Semana 2

☐ Semana 3

☐ Semana 4

Total Ventas por categoría y zona

zona ■ Este ■ Norte ■ Oeste ■ Sur



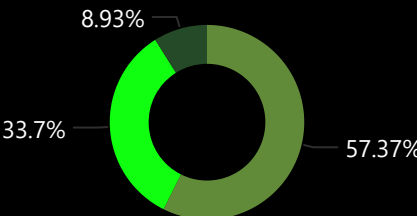
Insights destacados:

- La zona sur fue la que registró el mayor volumen de ventas, con especial fuerza en las categorías de Ropa y Hogar.
- El grupo de edad de 36 a 45 años generó el mayor gasto total durante el trimestre.
- Las semanas 2 y 3 concentraron los picos más altos de ingresos.
- Ropa fue la categoría más vendida a nivel general.
- El ticket promedio por cliente fue más alto en las zonas Sur y Norte.
- Las ventas acumuladas crecieron de forma constante hasta la semana 3, antes de caer en la semana 4.

1.40K

Ticket Promedio

Porcentaje Por Categoría



categoría

■ Hogar

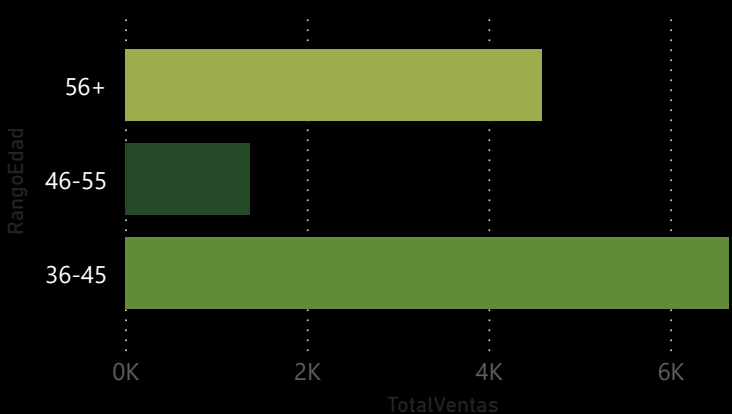
■ Ropa

■ Electrónica

zona RankingZonas

zona	RankingZonas
Este	4
Oeste	3
Norte	2
Sur	1
Total	1

Total Ventas por Rango de Edad



Total Ventas por Semana

