



ChatPools

Dive into your community

Objetivo de la App

Conectar a usuarios en base a sus intereses.

Proporcionar un medio sencillo para que se comuniquen.



Tecnologías usadas



Bad-words

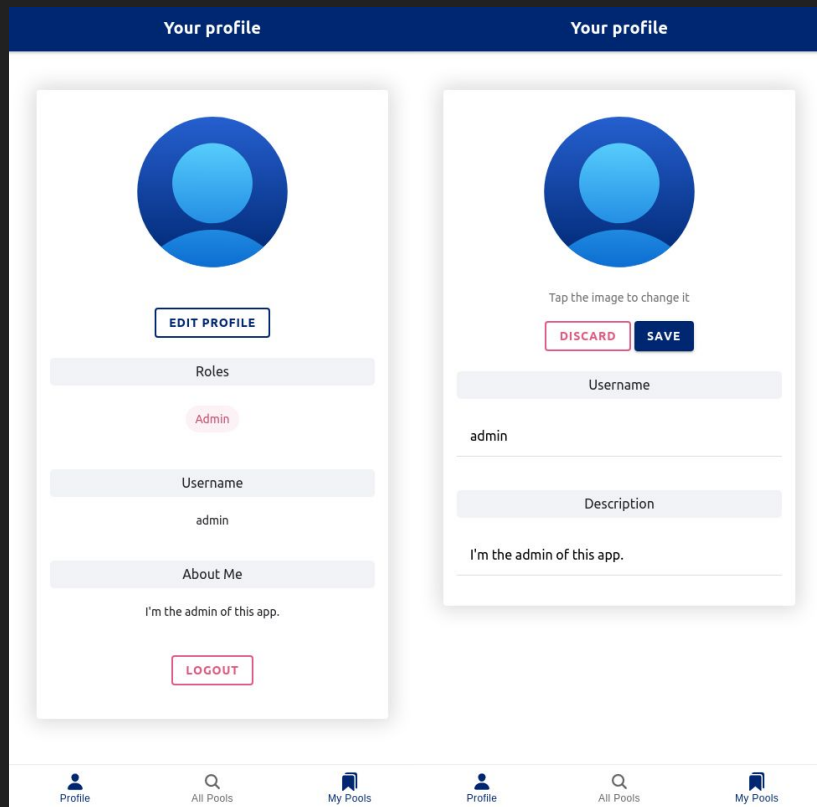
Uso básico de ChatPools

Pestaña Perfil

Para editar, hacer click en “edit profile”, introducir la información deseada y pulsar en save.

Para cambiar la foto basta con pulsar la imagen, se cambia de inmediato.

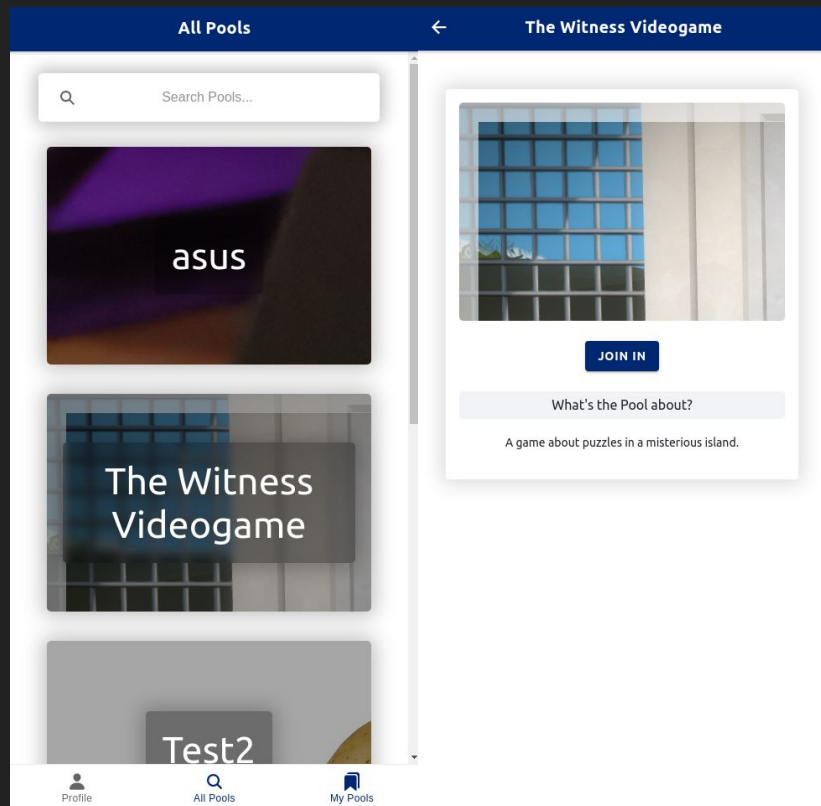
Para cerrar sesión se hace click en el botón “logout”.



Pestaña Pools

Para entrar por primera vez en una Pool, se hace click en ella, se redirigirá a una pestaña con su imagen y su descripción.

Para entrar basta con hacer click en "Join in".

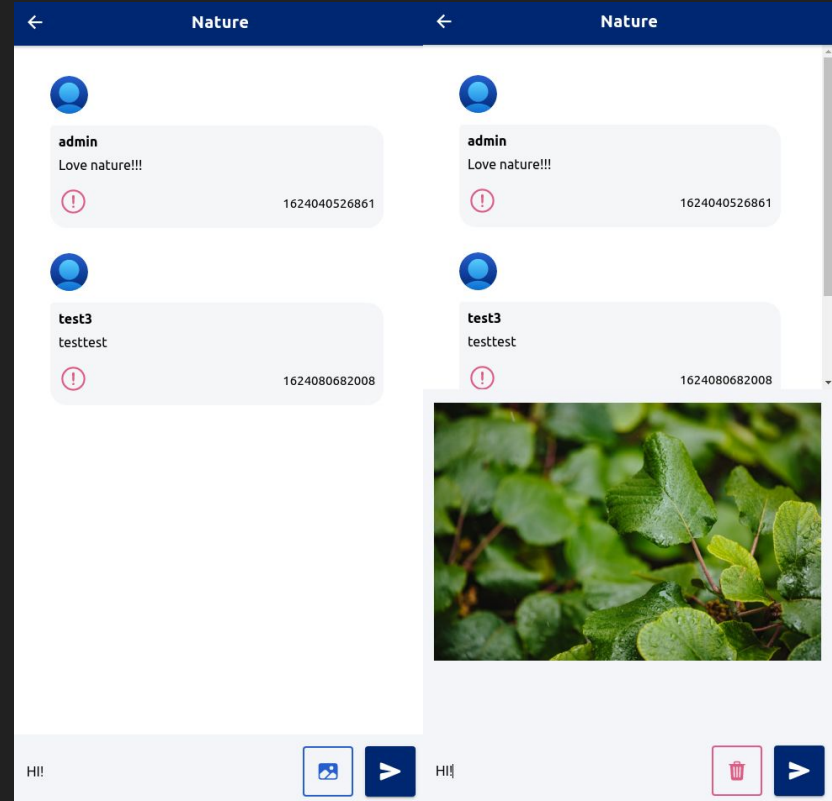


Dentro de una Pool

Publicar un mensaje es sencillo, simplemente se escribe en el campo de texto y se presiona enviar.

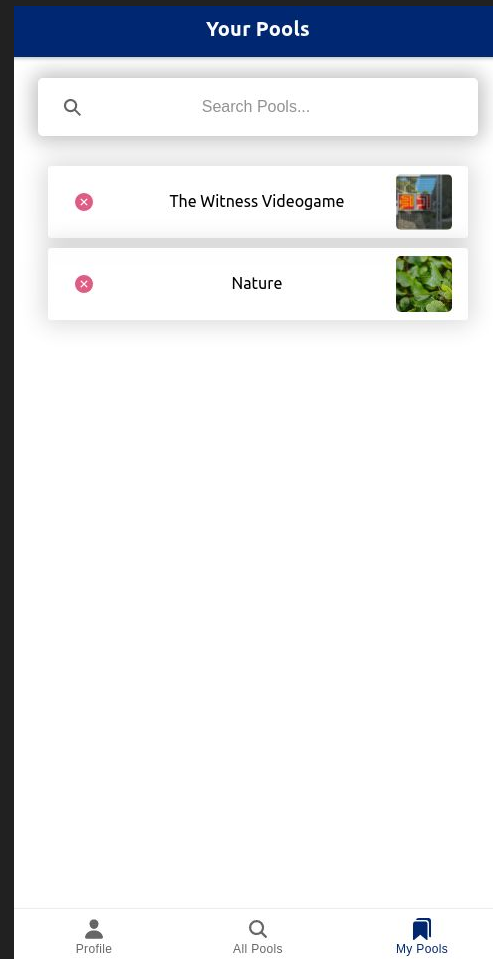
Para enviar una imagen, se presiona el icono de imagen y se selecciona esta.

Los mensajes con imágenes deben tener un mínimo de texto.



Pools favoritas

En la 3ª pestaña, aparecerán las Pools a las que ya está unido un usuario, con tal de facilitar el acceso.



Uso básico de PoolTabs

Pestaña Pools

Tanto se pueden crear Pools como editar.

En caso de querer editarla, se introduce en nombre en el buscador de abajo, y se hace click en una de las sugerencias.

Se hace click en la imagen si se desea cambiar, será inmediato.

El nombre no se puede cambiar, ya que es un id único.

The screenshot displays a web interface for managing 'Pools'. It is divided into two main sections: 'New Pool Creation' on the left and 'Preview of the Pool' on the right.

New Pool Creation Section:

- Name:** A text input field.
- Description:** A text input field.
- Image Selection:** A button labeled 'CHOOSE POOL IMAGE' with a camera icon.
- Creation:** A button labeled 'CREATE THE POOL'.
- Search:** A section titled 'Search existing Pool' with a search input field containing a magnifying glass icon and the placeholder text 'Pool Name...'.

Preview of the Pool Section:

- Image:** A preview image showing a building facade with the text 'The Witness Videogame' overlaid.
- Interaction:** A link 'Click the image to change it' below the preview image.
- Description:** A label 'Pool Description' followed by the text 'A game about puzzles in a misterious island.'
- Actions:** Two buttons at the bottom: 'DELETE' (outlined in red) and 'UPDATE' (solid blue).

Both sections have a hamburger menu icon and the label 'Pools' in the top header.

Pestaña Users

En la barra de búsqueda se introduce el nombre del usuario que se quiere consultar o modificar, no puede ser el que ha iniciado sesión.






A un usuario se le puede promover y retirar los rangos de "Admin" y "Moderator".

También se pueden consultar sus reportes, borrarlos, banear al usuario y desbanearle.

Un usuario solo se puede desbanear si su número de reportes es menor sin incluir a 3.


Users

Search User

	Nick: comoquieras	Banned: false
	Nick: test3	Banned: false
	Nick: admin	Banned: false
	Nick: carrot	Banned: false
	Nick: potato	Banned: false

Users

UNSELECT THIS USER



Nick: carrot
Uid: 888uH21Xj5gJOsj8x5pgfnj1Sio1

Promote to AdminPromote to Moderator

BAN USER

Reports

Carrot has been really bad.

Repo: <https://github.com/miguelcanosantana/ChatPools>