

IDENTIDADE VISUAL DO SITE



“Seu imposto de Renda, Simples e Seguro”

Site: KLion

1.Introdução

Este manual apresenta a identidade visual completa do site KLion. Ele registra o conceito e o processo criativo, garantindo consistência visual em todo o projeto Web. Este documento é o guia oficial para todos os desenvolvedores e designers envolvidos no projeto.

2. Sobre a Marca

O que é o site e o que ele oferece?

O site KLion é uma plataforma focada em contabilidade e economia. Oferecemos uma calculadora de imposto de renda, ensinamentos de como é calculado e também a explicação do que é o imposto de renda.

Problema que Resolvemos

Resolvemos o problema da desinformação com relação ao imposto de renda e como se calcula ele, oferecendo um conteúdo educativo e explicativo.

Público-alvo e Posicionamento

Nosso público-alvo principal são adultos entre 25-50 anos interessados sobre como o imposto de renda funciona.

Somos reconhecidos como a fonte mais acessível e informativa sobre como o cálculo do seu imposto de renda é feito.

3. Motivações e Propósito do Site

Benefício do Usuário

Permitir que o usuário se informe e aprenda sobre o cálculo do imposto de renda e como ele é feito.

Dor Atendida

Permitir que a pessoa tenha a clareza perante as dificuldades que o imposto de renda possa causar.

Diferencial Proposto

Nosso projeto propõe um diferencial de conteúdo explicativo e didático, tanto para educação quanto para conscientização.

4. Slogan

“Seu Imposto de Renda, Simples e Seguro”

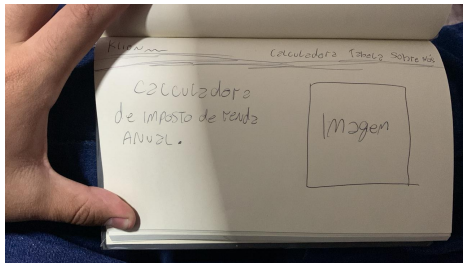
Um slogan curto e simples, que transmite todo o propósito da marca.

5. Processo Criativo

O processo criativo foi uma jornada de experimentação, teste e refinamento. O objetivo era unir o conceito de clareza financeira com a ideia de simplicidade na experiência do usuário, criando uma identidade visual leve, acessível e memorável, alinhada ao propósito de facilitar o cálculo do imposto de renda.

Rascunhos e Experimentações

Foram exploradas ideias iniciais com ícones e formas relacionadas a finanças e organização. Testamos composições geométricas simples, buscando clareza e precisão. Após várias tentativas e descartes, chegamos a uma solução visual mais limpa e objetiva.



Primeiras Versões da Logo

Versões iniciais da logo, testes de cor e tipografia. As primeiras versões foram descartadas por serem muito complexas, acabamos focando mais na simplicidade.



Justificativas de Escolha

Forma:

As formas utilizadas no leão são mais simples e geométricas, transmitindo força, estabilidade e precisão - qualidades associadas à área financeira e ao cálculo de impostos.

Paleta:

A paleta em tons de azul foi escolhida para reforçar confiança, segurança e tranquilidade, qualidades essenciais para um serviço que lida com dados e decisões financeiras.

6. Logotipo Final

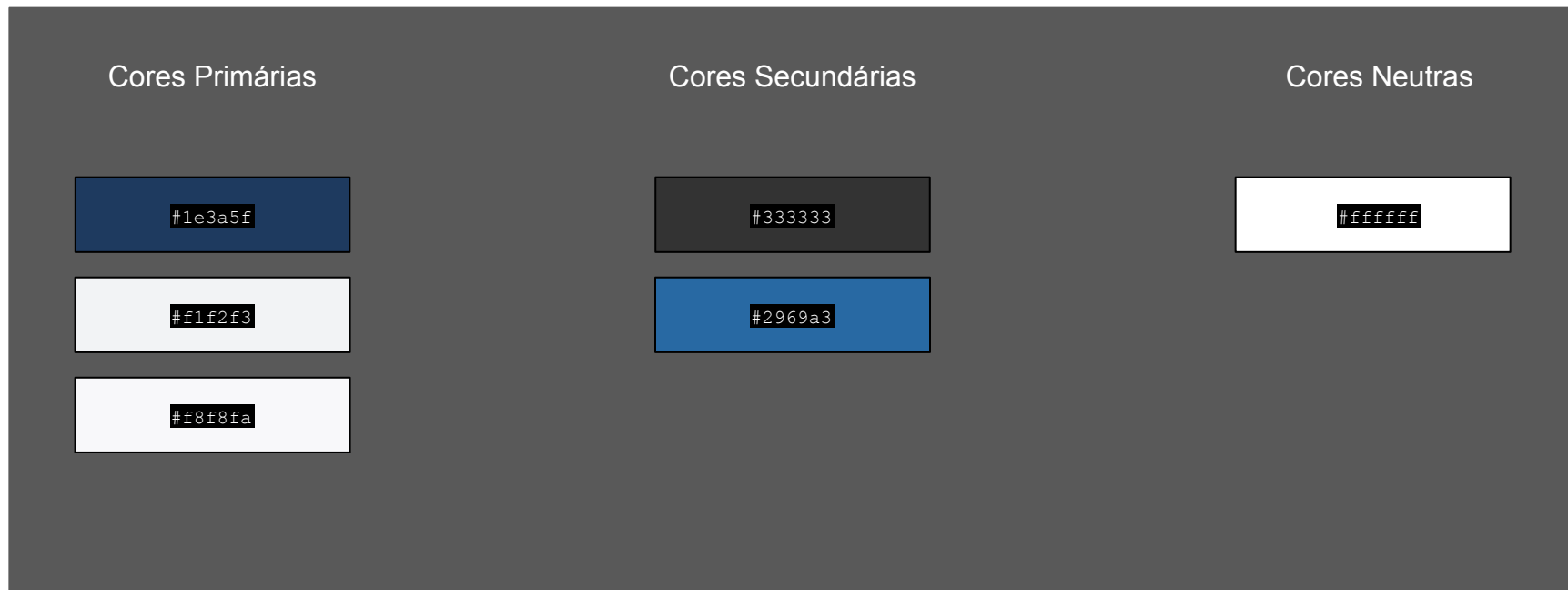


O logo representa a seriedade do site junto com suas cores principais

O nosso logotipo combina a seriedade do assunto que seria o imposto de renda e o “mascote” que seria o apelido da receita federal(Leão) para simbolizar a transparência e a seriedade do nosso site.

7. Paleta de Cores Oficial

A paleta de cores foi definida por serem cores mais sérias e neutras, simbolizando a personalidade do nosso site.



8. Tipografia

Utilizamos no máximo de 2 fontes para garantir a leveza e a consistência da marca. A fonte principal é robusta para títulos, enquanto a fonte de corpo é altamente legível.

Fonte de Títulos (H2)

Nome da fonte: Montserrat

Título/Subtítulo

Escolhida por ser muito clara e transmitir a seriedade do site, garantindo um impacto visual.

Fonte dos Textos (Corpo)

Nome da fonte: Roboto

A prioridade é a leitura rápida e confortável. Usamos até 2 fontes em toda a entidade visual para manter a coesão.

9. Aplicações da Marca

Aplicação no Cabeçalho (Header)



Exemplo de Botões (Primário/Secundário)



10. Protótipo/Prints do Site Real



Calculadora de Imposto de Renda Anual

Preencha os dados abaixo para gerar uma **simulação educativa**. As faixas de imposto usadas são apenas um exemplo simplificado.



Calculadora

Renda Anual (R\$):

R\$ 0,00

Deduções (R\$):

R\$ 0,00

Dependentes:

Ex: 1

Cada dependente gera uma dedução estimada.

Calcular

Resultado da simulação

Base de cálculo (R\$):

—

Imposto estimado (R\$):

—

Alíquota efetiva:

—

Renda líquida (R\$):


—

*Observação: Esta calculadora usa uma **tabela progressiva fictícia** apenas para fins de estudo. Para valores oficiais, consulte um contador ou o site da Receita Federal.



Tabela progressiva fictícia

Esta é a mesma tabela fictícia usada na calculadora da página inicial.
Ela foi criada apenas para fins de estudo, sem qualquer vínculo com a tabela oficial.



Faixa	Limite até (R\$)	Alíquota
1	20.000,00	0%
2	40.000,00	7,5%
3	60.000,00	15%
4	Acima de 60.000,00	22,5%

Como essa tabela é usada na calculadora?

O cálculo faz um fatiamento da renda: cada parte da base de cálculo é tributada com a alíquota correspondente à sua faixa. A soma desses pedaços gera o imposto estimado apresentado na página principal.

Como usar a calculadora de Imposto de Renda

Um passo a passo simples para você entender como preencher os campos e interpretar o resultado da simulação.



1

Informe sua renda anual

No campo **Renda anual (R\$)**, digite o valor aproximado da sua renda tributável no ano: salários, pró-labore, honorários, etc.

2

Adicione deduções

Preencha o campo **Deduções (R\$)** com a soma de gastos que reduziram a base de cálculo em um cenário real, como saúde, educação ou previdência.

3

Inclua dependentes

Informe o **número de dependentes**. O sistema aplica uma dedução fixa por dependente para mostrar o impacto no imposto.

Entendendo o resultado

Após clicar em **Calcular imposto estimado**, você verá:

- **Base de cálculo:** valor aproximado sobre o qual o imposto é calculado, depois de aplicar as deduções.
- **Imposto estimado:** total calculado pela tabela progressiva.
- **Alíquota efetiva:** percentual do imposto em relação à renda total.
- **Renda líquida:** renda total menos o imposto estimado.

Lembre-se, os números servem apenas para demonstrar o conceito.

Dúvidas recorrentes

Perguntas e respostas simples e curtas para reforçar o aprendizado em torno do Imposto de Renda.

O que é base de cálculo?

Base de cálculo é o valor sobre o qual o imposto é aplicado. Em geral, é a renda total menos as deduções permitidas. Na nossa calculadora, isso aparece claramente para você visualizar esse impacto.

Por que o imposto é progressivo?

Em um sistema progressivo, diferentes partes da renda são tributadas em faixas com alíquotas crescentes. Isso torna o sistema mais justo, pois quem ganha mais contribui proporcionalmente mais.

Alíquota nominal x alíquota efetiva

A alíquota nominal é aquela mostrada na faixa de imposto (por exemplo, 22,5%). Já a alíquota efetiva é o quanto, na prática, sua renda total foi tributada, considerando todas as faixas. A calculadora mostra justamente essa alíquota efetiva.

Alíquota nominal x alíquota efetiva

A alíquota nominal é aquela mostrada na faixa de imposto (por exemplo, 22,5%). Já a alíquota efetiva é o quanto, na prática, sua renda total foi tributada, considerando todas as faixas. A calculadora mostra justamente essa alíquota efetiva.



Quem somos?

A KLion é um projeto que surgiu de uma crença de que entender seus impostos não deveria exigir um diploma em contabilidade.



Nosso objetivo

O objetivo é ser uma ponte entre a complexidade da lei e a clareza que você merece, dentre eles estão:

- **Desmistificar a Tributação:** Transformar a linguagem complexa da Receita Federal em uma linguagem acessível que qualquer cidadão consiga entender;
- **Oferecer Autonomia Financeira:** Criar uma ferramenta que permita o usuário simular seus próprios impostos e entender o impacto de suas decisões financeiras antes de enviar a declaração oficial;
- **Acessibilidade Universal:** Disponibilizar calculadora e conteúdo educativo de forma 100% gratuita, garantindo que a educação fiscal não seja um privilégio de quem pode pagar contadores caros;
- **Redução de Erros (Malha Fina):** Ajudar o contribuinte a evitar erros comuns no preenchimento da declaração através de tutoriais preventivos.

Importante

Os resultados podem não ser precisos. Para qualquer decisão real, consulte sempre as regras oficiais e um profissional habilitado.



KLion

Seu imposto de Renda, Simples e Seguro.

[Calculadora](#)[Tabela-Fictícia](#)[Como Funciona](#)[Sobre Nós](#)[Contato](#)[Home](#)

Contato

Caso algo dê errado com a simulação, nos envie uma mensagem explicando o erro!
Agradecemos desde já.



Nome

E-mail

Mensagem

11. Créditos do Grupo

Miguel Macedo

Função:

Designer Líder / Editor
de Imagens

Rafael Silva

Função:

Desenvolvedor
Front-End

Gabriel Povidaiko

Função:

Desenvolvedor
Front-End

Lucas Ramos

Função:

Documentação

André Joaquim

Função:

Revisão de Conteúdo

Link do site:

<https://r4faelsilva.github.io/Projeto-Integracao-CalculadoraIR>