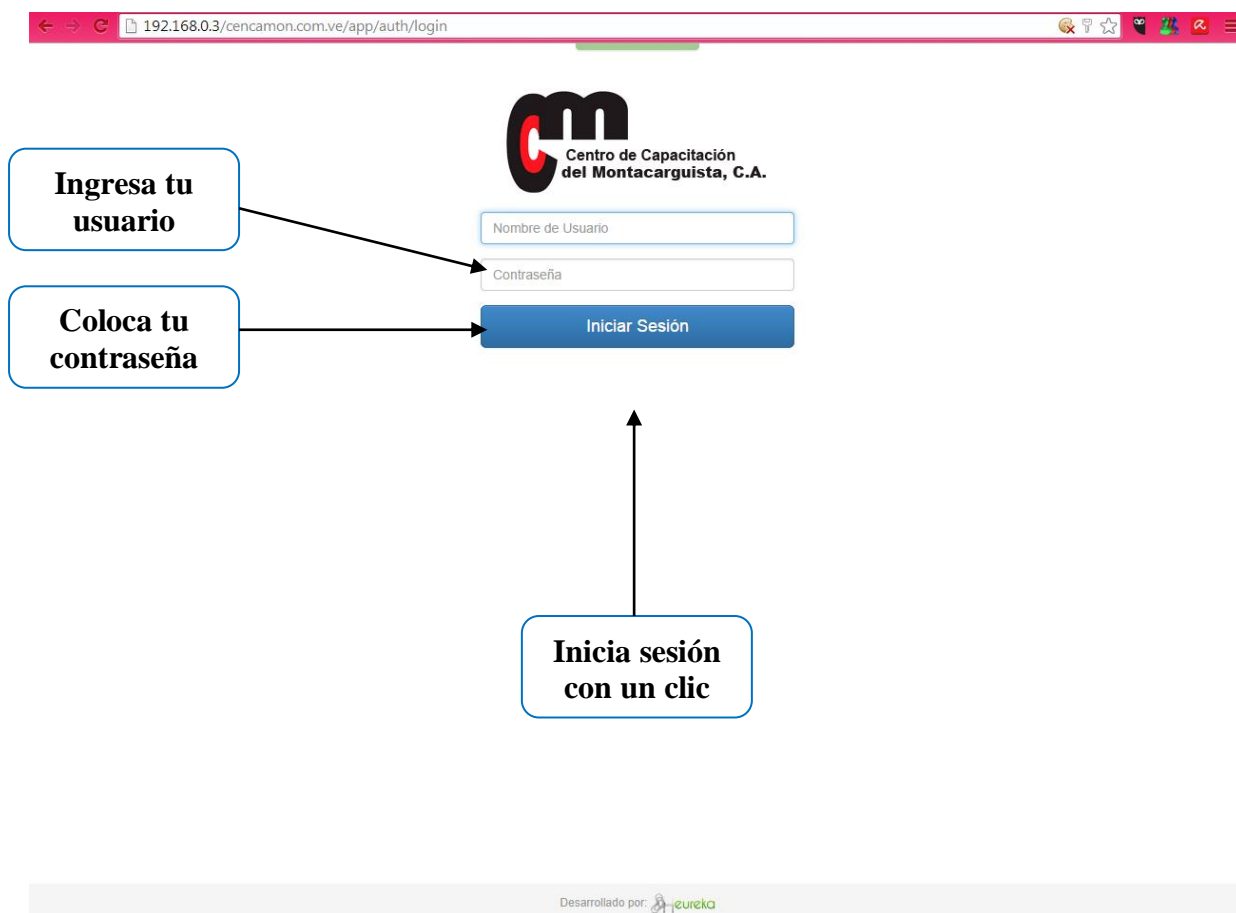



GUIA PARA PARTICIPANTE

- 1) El primer paso que debes hacer es iniciar sesión con tu usuario este proceso se realiza para participante, cursos y certificados

<http://www.cencamon.com.ve/app/>



The image shows a web browser window with the URL `192.168.0.3/cencamon.com.ve/app/auth/login`. The page features the logo of "Centro de Capacitación del Montacarguista, C.A." and a login form with two input fields: "Nombre de Usuario" and "Contraseña". A blue button labeled "Iniciar Sesión" is positioned below the fields. Annotations with arrows point to these elements: "Ingresa tu usuario" points to the username field, "Coloca tu contraseña" points to the password field, and "Inicia sesión con un clic" points to the "Iniciar Sesión" button. The footer of the page reads "Desarrollado por: 

2) En este paso encontraras el escritorio de participante

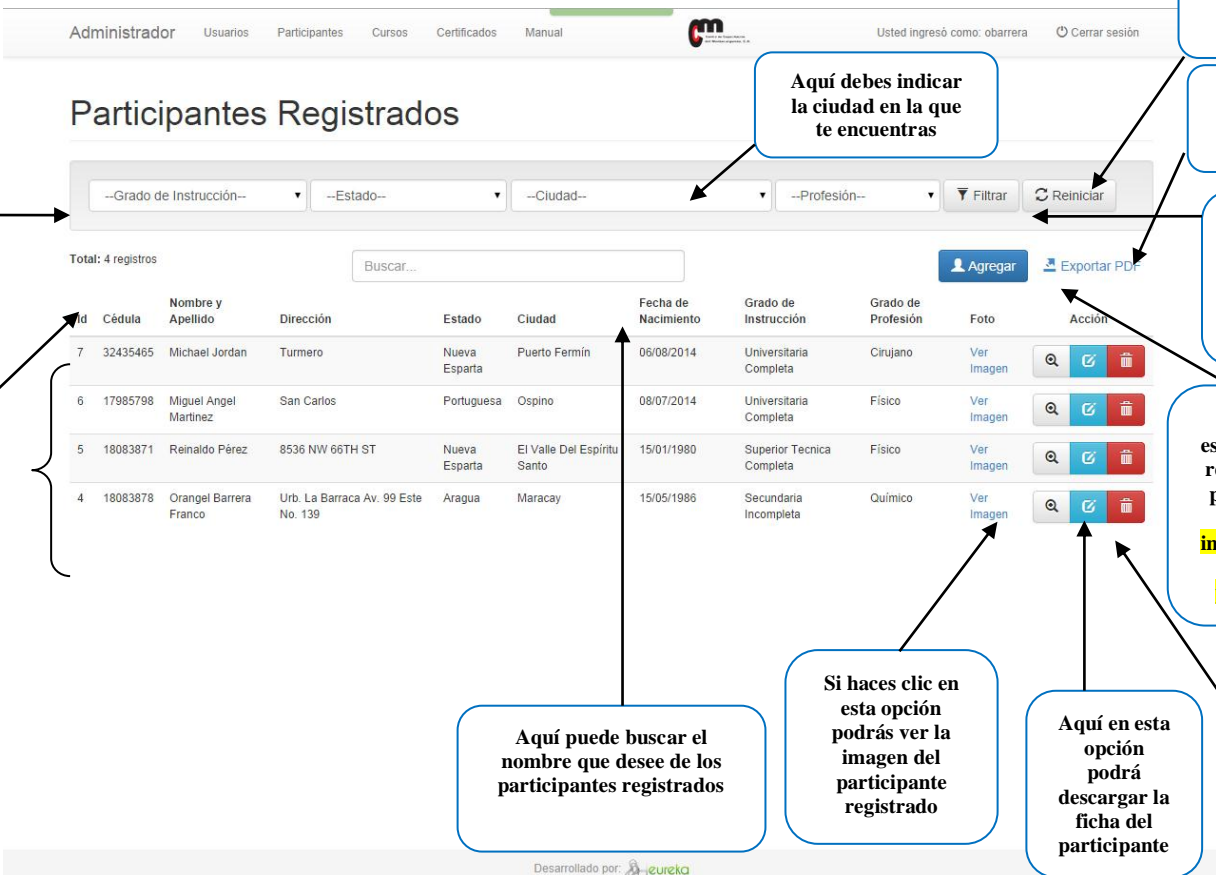
Escritorio

En este gráfico se muestra la cantidad total de participantes registrados por Estados




En este recuadro verá el gráfico las cantidades de participantes del Estado seleccionado de acuerdo al tipo de registro.

3) Haz clic participantes, para tener acceso a todos los participantes registrados en la página.



Participantes Registrados

Administrador Usuarios Participantes Cursos Certificados Manual  Usted ingresó como: obarrera Cerrar sesión

Aquí debes indicar la ciudad en la que te encuentras

Aquí reinicia la búsqueda

Se exporta a PDF para imprimir

Filtros Para buscar a los participantes registrados

De este lado debes elegir el grado de instrucción académico que tienes.

Aquí encontrarás la cantidad de participantes registrados.

Aquí puede buscar el nombre que desee de los participantes registrados













Si haces clic en esta opción podrás ver la imagen del participante registrado


Aquí en esta opción podrá descargar la ficha del participante

Se edita la ficha

Si hace clic en esta opción podrá registrarse como participante en la siguiente imagen de abajo se le explica los pasos a seguir

Total: 4 registros

Id	Cédula	Nombre y Apellido	Dirección	Estado	Ciudad	Fecha de Nacimiento	Grado de Instrucción	Grado de Profesión	Foto	Acción
7	32435465	Michael Jordan	Turnero	Nueva Esparta	Puerto Fermín	06/08/2014	Universitaria Completa	Cirujano	Ver Imagen	  
6	17985798	Miguel Angel Martínez	San Carlos	Portuguesa	Ospino	08/07/2014	Universitaria Completa	Físico	Ver Imagen	  
5	18083871	Reinaldo Pérez	8536 NW 66TH ST	Nueva Esparta	El Valle Del Espíritu Santo	15/01/1980	Superior Técnica Completa	Físico	Ver Imagen	  
4	18083878	Orangel Barrera Franco	Urb. La Barraca Av. 99 Este No. 139	Aragua	Maracay	15/05/1986	Secundaria Incompleta	Químico	Ver Imagen	  

Desarrollado por: 

Presionan Agregar en el filtro azul que en el indique arriba para Registro de Participantes.

Esta es la opción de crear un nuevo usuario que se despliega de la imagen anterior

Su número de cedula

Indica el nombre y apellido

Indica tu email y fecha de nacimiento


Indica el Estado y ciudad de residencia

Indica la dirección de dónde vives

Elegir el grado de instrucción académico que tienes.

Sube una imagen de menos de 2mb

Por ultimo verifica todos tus datos y guárdalos

Administrador Usuarios Participantes Cursos Certificados Manual  Usted ingresó como: obarrera [Cerrar sesión](#)

Registro de Participante

Cédula *
Cédula

Nombre *
Nombre

Apellido *
Apellido

Email
ej: john@gmail.com

Fecha de Nacimiento *
Fecha de Nacimiento

Estado *
--Estado--

Ciudad *
--Ciudad--

Dirección *
Dirección

Teléfono *
Teléfono


Grado de Instrucción *
--Grado de Instrucción--

Profesión *
--Profesión--


Seleccionar Archivo:
Buscar... Tamaño Maximo de Imagen 1Mb.

Guardar Cancelar

* Campos Requeridos



Desarrollado por: 

2) Haz clic en Curso, para tener acceso a los cursos registrados en la página.

Administrador Usuarios Participantes **Cursos** Certificados Manual  Usted ingresó como: obarrera [Cerrar sesión](#)

Cursos Registrados

Total: 2 registros

Id	Código	Descripción	Duración en Horas	Acción
2	EM	Experto Montacarguista 1	280	 
3	Montacarguista 2	Curso De Montacarguistas Nivel 2	200	 

[Agregar](#) [Exportar PDF](#)

Si hace clic en esta opción podrá registrar el curso en la siguiente imagen de abajo se le explica los pasos a seguir

Aquí encontraras la cantidad de curso registrados

Código del curso


Aquí la descripción del curso el nombre del contenido

La duración del curso

Se edita la ficha

Se exporta a PDF para imprimir

Se elimina la ficha

Desarrollado por: 

Presionan Agregar en el filtro azul que le indique arriba para Registro de curso.

Registro de Cursos

Ingresa el código que se encuentra en los filtros anteriores ejemplo EM

Código

Código del Curso

Ingresa la descripción del curso.

Descripción

Descripción

Aquí debes colocar la Duración de curso

Duración en Horas


Duración en Horas

Guardar

Cancelar

Por ultimo guarda la información Que has registrado

2) Haz clic en Certificados, para tener acceso a los certificados registrados en la página.

Administrador Usuarios Participantes Cursos **Certificados** Manual  Usted ingresó como: obarrera [Cerrar sesión](#)

Certificados Registrados

Coloca el nombre del curso que deseas consultar --Curso-- --Estado-- --Ciudad-- [Iniciar](#)

Aquí debes indicar la ciudad que deseas consultar

Aquí reinicia la búsqueda

Aquí encontrarás la cantidad de curso registrados Total: 5 registros

Aquí te indica el número de cédula

Aquí veras los nombres y apellidos de las personas que han registrado su certificado

La fecha del certificado

Este filtro te indica si es vigente o vencido el certificado

Fecha de vencimiento

Se exporta a PDF para imprimir


Si hace clic en esta opción podrá registrar el certificado en la siguiente imagen de abajo se le explica los pasos a seguir

Se elimina el certificado

Se edita el certificado

Aquí en esta opción podrá descargar la ficha del estudiante

Id	Cédula	Nombre y Apellido	Curso	Fecha de Certificación	Status	Acción
4	18083878	Orangel Barrera Franco	Experto Montacarguista 1	10/07/2014	Vigente	Agregar Exportar PDF Eliminar
1	17985798	Miguel Angel Martinez	Curso De Montacarguistas Nivel 2	15/03/2011	Vencido	Agregar Exportar PDF Eliminar
3	18083871	Rainaldo PÁÑez	Curso De Montacarguistas Nivel 2	28/07/2014	Vencido	Agregar Exportar PDF Eliminar
5	18083878	Orangel Barrera Franco	Curso De Montacarguistas Nivel 2	10/07/2014	Vencido	Agregar Exportar PDF Eliminar
6	32435465	Michael Jordan	Curso De Montacarguistas Nivel 2	01/09/2014	Vigente	Agregar Exportar PDF Eliminar

Desarrollado por: 

Presionan Agregar en el filtro azul que le indique arriba para Registro de certificados.

Registro de Certificaciones

Código de Certificación

Código de Certificación

Estudiante

ej: 12345678

Buscar

Curso

--Curso--

Fecha de Certificación

Fecha de Certificación

Fecha de Vencimiento

Fecha de Vencimiento

Guardar

Cancelar

Indica la fecha de vencimiento

Por ultimo guarda la información que has registrado