

Banco, El Cafecito
7A Avenida 22-01, zona 1 Ciudad de Guatemala
2429 6000
bancaf@banguat.gob.gt.



Ana Pérez,

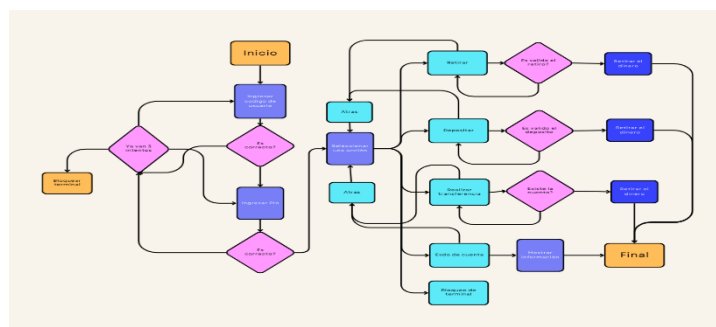
Estimad@ Ana:

Muy buena tarde, esperamos que se encuentre bien. Le informamos que el diseño de el diagrama de flujo correspondiente al cajero automático (ATM), está mal diseñado y contiene varios errores tales como los siguientes:

- No contiene un botón de salida o atrás.
- Tiene un ciclo que se repite varias veces.
- Esta un tanto largo el inicio de sesión si se obtiene datos erróneos.

Esos serian algunos de los errores que contiene el diagrama, debido a su puesto que es “Desarrolladora” y área de cargo “Desarrollo” se le pide que encuentre una solución a ello.

Se le presentara una imagen de un nuevo diagrama de flujo el cual ya contiene algunas correcciones.



Sin nada más que agregar le deseamos éxitos en sus labores.

Un cordial saludo:

Nombre: Ana

Teléfono: 4165-4554

Correo: ana.perz@example.com

Banco, El Cafecito
7A Avenida 22-01, zona 1 Ciudad de Guatemala
2429 6000
bancaf@banguat.gob.gt.



Juan Rodríguez,

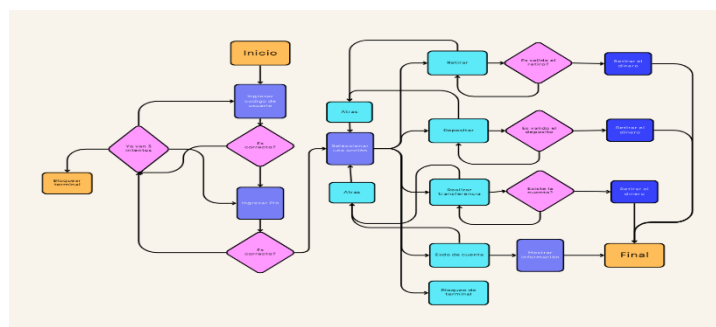
Estimad@ Juan:

Muy buena tarde, esperamos que se encuentre bien. Le informamos que el diseño de el diagrama de flujo correspondiente al cajero automático (ATM), está mal diseñado y contiene varios errores tales como los siguientes:

- No contiene un botón de salida o atrás.
- Tiene un ciclo que se repite varias veces.
- Esta un tanto largo el inicio de sesión si se obtiene datos erróneos.

Esos serian algunos de los errores que contiene el diagrama, debido a su puesto que es “Analista” y área de cargo “Calidad” se le pide que encuentre una solución a ello.

Se le presentara una imagen de un nuevo diagrama de flujo el cual ya contiene algunas correcciones.



Sin nada más que agregar le deseamos éxitos en sus labores.

Un cordial saludo:

Nombre: Juan

Teléfono: 4165-4555

Correo: juan.rodriguez@example.com

Banco, El Cafecito
7A Avenida 22-01, zona 1 Ciudad de Guatemala
2429 6000
bancaf@banguat.gob.gt.



María García,

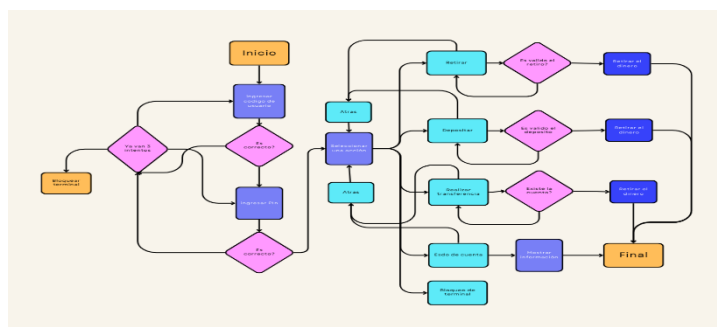
Estimad@ María:

Muy buena tarde, esperamos que se encuentre bien. Le informamos que el diseño de el diagrama de flujo correspondiente al cajero automático (ATM), está mal diseñado y contiene varios errores tales como los siguientes:

- No contiene un botón de salida o atrás.
- Tiene un ciclo que se repite varias veces.
- Esta un tanto largo el inicio de sesión si se obtiene datos erróneos.

Esos serian algunos de los errores que contiene el diagrama, debido a su puesto que es “Diseñadora” y área de cargo “Diseño UI/UX” se le pide que encuentre una solución a ello.

Se le presentara una imagen de un nuevo diagrama de flujo el cual ya contiene algunas correcciones.



Sin nada más que agregar le deseamos éxitos en sus labores.

Un cordial saludo:

Nombre: María

Teléfono: 4165-4556

Correo: maria.garcia@example.com



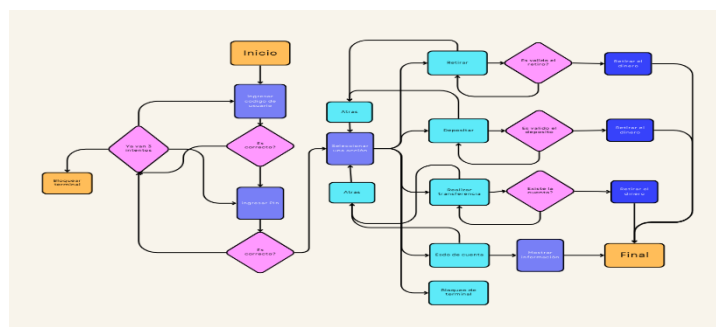
Estimad@ Carlos:

Muy buena tarde, esperamos que se encuentre bien. Le informamos que el diseño de el diagrama de flujo correspondiente al cajero automático (ATM), está mal diseñado y contiene varios errores tales como los siguientes:

- No contiene un botón de salida o atrás.
- Tiene un ciclo que se repite varias veces.
- Esta un tanto largo el inicio de sesión si se obtiene datos erróneos.

Esos serian algunos de los errores que contiene el diagrama, debido a su puesto que es "Ingeniero" y área de cargo "Infraestructura" se le pide que encuentre una solución a ello.

Se le presentara una imagen de un nuevo diagrama de flujo el cual ya contiene algunas correcciones.



Sin nada más que agregar le deseamos éxitos en sus labores.

Un cordial saludo:

Nombre: Carlos

Teléfono: 4165-4557

Correo: carlos.lopez@example.com

Banco, El Cafecito
7A Avenida 22-01, zona 1 Ciudad de Guatemala
2429 6000
bancaf@banguat.gob.gt.



Laura Martínez,

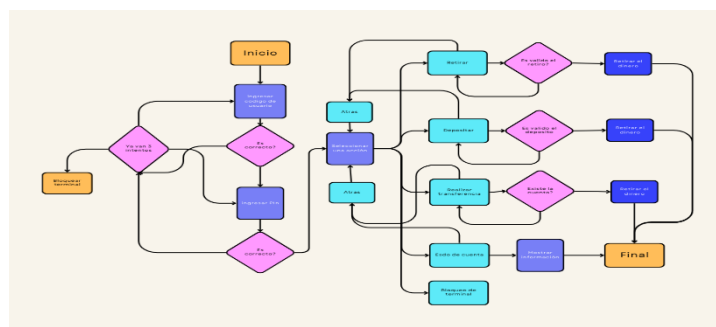
Estimad@ Laura:

Muy buena tarde, esperamos que se encuentre bien. Le informamos que el diseño de el diagrama de flujo correspondiente al cajero automático (ATM), está mal diseñado y contiene varios errores tales como los siguientes:

- No contiene un botón de salida o atrás.
- Tiene un ciclo que se repite varias veces.
- Esta un tanto largo el inicio de sesión si se obtiene datos erróneos.

Esos serian algunos de los errores que contiene el diagrama, debido a su puesto que es “Tester” y área de cargo “Calidad” se le pide que encuentre una solución a ello.

Se le presentara una imagen de un nuevo diagrama de flujo el cual ya contiene algunas correcciones.



Sin nada más que agregar le deseamos éxitos en sus labores.

Un cordial saludo:

Nombre: Laura

Teléfono: 4165-4558

Correo: laura.martinez@example.com

Banco, El Cafecito
7A Avenida 22-01, zona 1 Ciudad de Guatemala
2429 6000
bancaf@banguat.gob.gt.



Javier Sánchez,

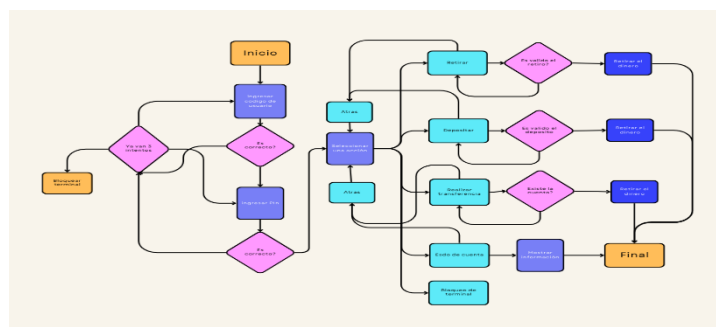
Estimad@ Javier:

Muy buena tarde, esperamos que se encuentre bien. Le informamos que el diseño de el diagrama de flujo correspondiente al cajero automático (ATM), está mal diseñado y contiene varios errores tales como los siguientes:

- No contiene un botón de salid o atrás.
- Tiene un ciclo que se repite varias veces.
- Esta un tanto largo el inicio de sesión si se obtiene datos erróneos.

Esos serian algunos de los errores que contiene el diagrama, debido a su puesto que es “Programador” y área de cargo “Desarrollo” se le pide que encuentre una solución a ello.

Se le presentara una imagen de un nuevo diagrama de flujo el cual ya contiene algunas correcciones.



Sin nada más que agregar le deseamos éxitos en sus labores.

Un cordial saludo:

Nombre: Javier

Teléfono: 4165-4559

Correo: javier.sanchez@example.com

Banco, El Cafecito
7A Avenida 22-01, zona 1 Ciudad de Guatemala
2429 6000
bancaf@banguat.gob.gt.



Andrea Fernández,

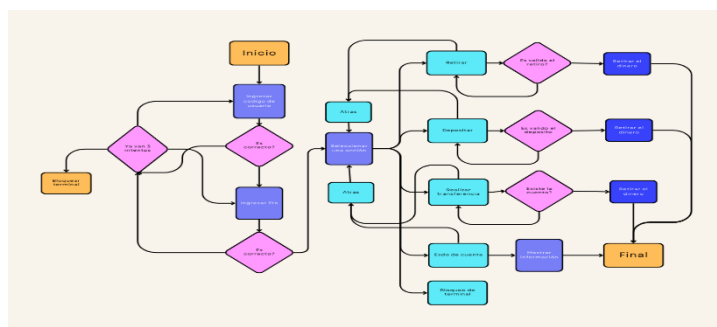
Estimad@ Andrea:

Muy buena tarde, esperamos que se encuentre bien. Le informamos que el diseño de el diagrama de flujo correspondiente al cajero automático (ATM), está mal diseñado y contiene varios errores tales como los siguientes:

- No contiene un botón de salida o atrás.
- Tiene un ciclo que se repite varias veces.
- Esta un tanto largo el inicio de sesión si se obtiene datos erróneos.

Esos serian algunos de los errores que contiene el diagrama, debido a su puesto que es “Coordinadora” y área de cargo “Proyecto” se le pide que encuentre una solución a ello.

Se le presentara una imagen de un nuevo diagrama de flujo el cual ya contiene algunas correcciones.



Sin nada más que agregar le deseamos éxitos en sus labores.

Un cordial saludo:

Nombre: Andrea

Teléfono: 4165-4560

Correo: andrea.fernandez@example.com

Banco, El Cafecito
7A Avenida 22-01, zona 1 Ciudad de Guatemala
2429 6000
bancaf@banguat.gob.gt.



David Ruiz,

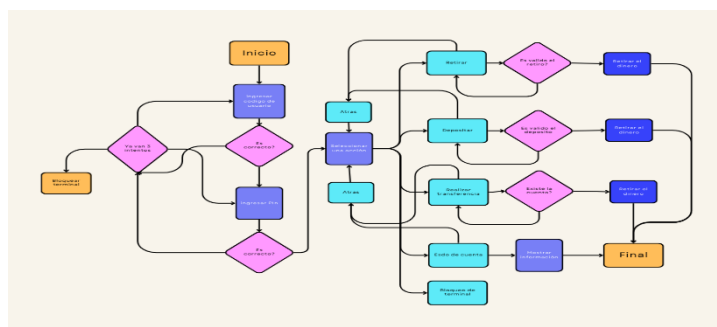
Estimad@ David:

Muy buena tarde, esperamos que se encuentre bien. Le informamos que el diseño de el diagrama de flujo correspondiente al cajero automático (ATM), está mal diseñado y contiene varios errores tales como los siguientes:

- No contiene un botón de salida o atrás.
- Tiene un ciclo que se repite varias veces.
- Esta un tanto largo el inicio de sesión si se obtiene datos erróneos.

Esos serian algunos de los errores que contiene el diagrama, debido a su puesto que es “Arquitecto” y área de cargo “Infraestructura” se le pide que encuentre una solución a ello.

Se le presentara una imagen de un nuevo diagrama de flujo el cual ya contiene algunas correcciones.



Sin nada más que agregar le deseamos éxitos en sus labores.

Un cordial saludo:

Nombre: David

Teléfono: 4165-4561

Correo: david.ruiz@example.com



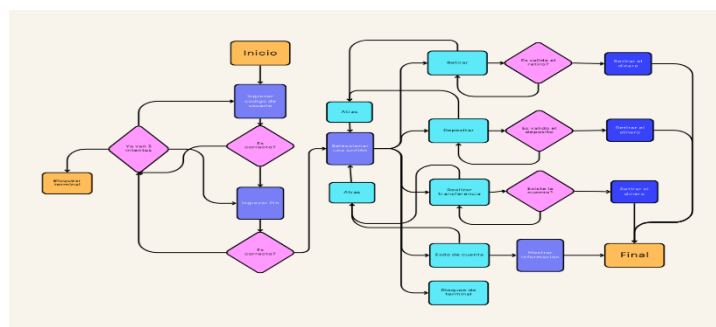
Estimad@ Sandra:

Muy buena tarde, esperamos que se encuentre bien. Le informamos que el diseño de el diagrama de flujo correspondiente al cajero automático (ATM), está mal diseñado y contiene varios errores tales como los siguientes:

- No contiene un botón de salida o atrás.
- Tiene un ciclo que se repite varias veces.
- Esta un tanto largo el inicio de sesión si se obtiene datos erróneos.

Esos serian algunos de los errores que contiene el diagrama, debido a su puesto que es "Analista" y área de cargo "Datos" se le pide que encuentre una solución a ello.

Se le presentara una imagen de un nuevo diagrama de flujo el cual ya contiene algunas correcciones.



Sin nada más que agregar le deseamos éxitos en sus labores.

Un cordial saludo:

Nombre: Sandra

Teléfono: 4165-4562

Correo: sandra.gomez@example.com



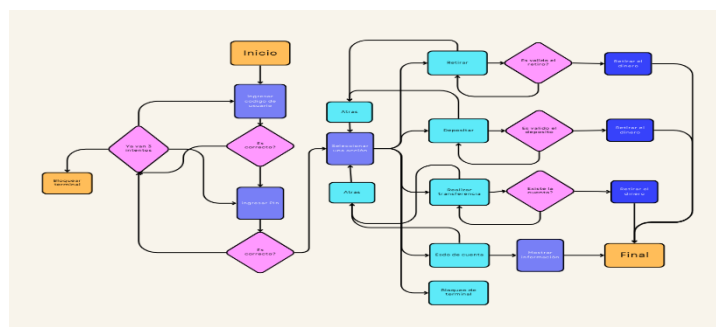
Estimad@ Pablo:

Muy buena tarde, esperamos que se encuentre bien. Le informamos que el diseño de el diagrama de flujo correspondiente al cajero automático (ATM), está mal diseñado y contiene varios errores tales como los siguientes:

- No contiene un botón de salida o atrás.
- Tiene un ciclo que se repite varias veces.
- Esta un tanto largo el inicio de sesión si se obtiene datos erróneos.

Esos serian algunos de los errores que contiene el diagrama, debido a su puesto que es “Desarrollador” y área de cargo “Desarrollo” se le pide que encuentre una solución a ello.

Se le presentara una imagen de un nuevo diagrama de flujo el cual ya contiene algunas correcciones.



Sin nada más que agregar le deseamos éxitos en sus labores.

Un cordial saludo:

Nombre: Pablo

Teléfono: 4165-4563

Correo: pablo.gonzalez@example.com