

# *Voyage d'études*

*Illustration*

*Soares, Miguel  
Miguel.soares@cpnv.ch*

---

## Table des matières

1	Maquettes .....	3
2	Scénarios.....	5
2.1	Éditer : .....	5
2.2	Ajouter .....	6
2.3	Afficher la liste .....	6
3	Guide de style.....	7
3.1.1	Boutons.....	7
3.1.2	Couleurs du site : .....	7
3.1.3	Polices : .....	8
4	Zoning.....	8

## 1 Maquettes

A Web Page

http://

cpnv

User Password Sign-In

Participants Transports Activités Hébergement

Liste d'élèves Ajouter Supprimer éditer

Name	Age	Classe	Numero de telephone	Allergies	Majorité	Problème de Santé	Numero en cas d'urgence
Dmitri Meili	24	SI-CM2a	0787783592	Gluten	X	Asme	
Luis Pedro	16	SI-CM2a	0796654211			Asme	
Miguel Soares	22	SI-C2a	0796542314		X		
Mounir Fiaux	15	SI-C2a	0795463321				

Dmitri Meili 19 SI-CM2a

0787783592 0789546623

Asme

Sauvegarder Changements

A Web Page

http://

cpnv

User Password Sign-In

Participants Transports Activités Hébergement

79o6i58i578i

Liste d'élèves Ajouter Supprimer éditer

Name	Age	Classe	Numero de telephone	Allergies	Majorité	Problème de Santé	Numero en cas d'urgence
Dmitri Meili	24	SI-CM2a	0787783592	Gluten	X	Asme	
Luis Pedro	16	SI-CM2a	0796654211			Asme	
Miguel Soares	22	SI-C2a	0796542314		X		
Mounir Fiaux	15	SI-C2a	0795463321				

Nom Prénom Age Classe

Téléphone Téléphone en cas d'urgence

Problemes de Santé Allergies Ajouter

[illegible]

The screenshot shows a web browser window with the URL 'http://'. The page title is 'A Web Page'. The navigation bar includes 'User', 'Password', and 'Sign-In' buttons. The main content area has a tabbed interface with 'Participants', 'Transports', 'Activités', and 'Hébergement'. The 'Participants' tab is active, showing a table of students. The table has the following data:

Name	Age	Classe	Numero de téléphone	Allergies	Majorité	Problème de Santé	Numero en cas d'urgence
Dmitri Maili	29	SI-CM2a	0787783592	Gluten	X	Asme	
Luis Pedro	16	SI-CM2a	0796654211			Asme	
Miguel Soares	22	SI-C2a	0796542314		X		
Mounir Fiaux	15	SI-C2a	0795463321				

## 2 Scénarios

### 2.1 Éditer :

Identifiant + Titre	VE_USE Éditer un élève
En tant que	Enseignant
Je veux	Éditer élève
Pour	Éditer les données d'un élève
Priorité	Must

Action	Condition particulière	Réaction
Je clique sur Participants		La page se déroule jusqu'au participants
Je clique sur l'onglet Éditer		Les champs input text apparaissent
Je sélectionne l'élève a éditer		La ligne de l'élève sélectionné devient bleu
Je clique sur l'âge		Le curseur apparaît sur le input text
Je tape le chiffre : 19		Le chiffre 19 apparaît dans le input text

J'appuie sur sauvegarder changements		Les changements ont été sauvegardés
--------------------------------------	--	-------------------------------------

## 2.2 Ajouter

Identifiant + Titre	VY_USE02 Ajouter un élève
En tant que	Enseignant
Je veux	Ajouter un élève
Pour	Ajouter dans la liste
Priorité	Must

Action	Condition particulière	Réaction
Je clique sur Participants		La page se déroule jusqu'au participants
Je clique sur ajouter		La partie ajouter apparait
Je remplis les champs vides		Les champs vides sont remplis
Je clique sur ajouter		L'élève est ajouté dans la liste

## 2.3 Afficher la liste

Identifiant + Titre	VY_USE Afficher la liste
En tant que	Élève
Je veux	Afficher la liste des élèves
Pour	Voir les élèves
Priorité	Must

Action	Condition particulière	Réaction
Je clique sur participants		La page se déroule jusqu'au participants
Je clique sur liste d'élèves		La liste d'élèves apparait

## **3 Guide de style**

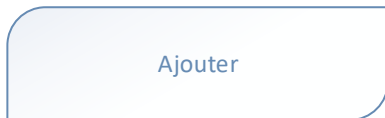
### **3.1.1 Boutons**



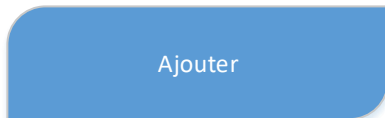
Bouton login désactivé



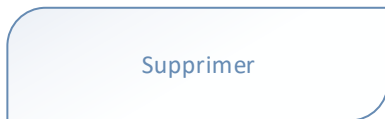
Bouton login activé



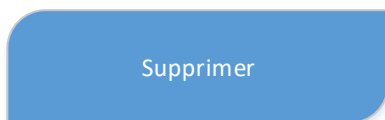
Bouton ajouter désactivé



Bouton ajouter activé



Bouton supprimer désactivé



Bouton supprimer activé

Texte input vide

Texte input rempli

Texte invalide

### **3.1.2 Couleurs du site :**



3.1.3 Polices :

Titre 1

Sous-titre

Texte de base

4 **Zoning**

LOGO	RACCOURCI
	MENU

CONTENU DEFILANT