

(CONTEXTO)- SEQUENCIADOR



Backlog do produto

Projetos / OceanStream

Backlog

Epic ▾

Insights

Configurações de visualização

Epic

Itens sem epic

Usuário

Visualização de dados

Extração dados

Gerar Alerta

Registro de ocorrência

Overview

Suporte ao usuário

+ Criar epic

▼ Sprint 1 29 abr – 7 mai (3 issues)

Esta sprint tem como objetivo principal implementar as funcionalidades de autenticação e autorização do sistema, garantindo que apenas usuários autorizados tenham acesso às áreas restritas da aplicação.

6

0

0

Iniciar sprint

...

<div>EV-27 Painel de cadastro de usuário</div>	USUÁRIO	TAREFAS PENDENTES ▾	2	<div></div>
<div>EV-12 Login</div>	USUÁRIO	TAREFAS PENDENTES ▾	3	<div></div>
<div>EV-11 Solicitação de cadastro</div>	USUÁRIO	TAREFAS PENDENTES ▾	1	<div></div>

+ Criar item

▼ Backlog (13 issues)

32

0

0

Criar sprint

<div>EV-14 Quadro operacional</div>	VISUALIZAÇÃO DE DAD...	TAREFAS PENDENTES ▾	3	<div></div>
<div>EV-15 Gráficos</div>	VISUALIZAÇÃO DE DAD...	TAREFAS PENDENTES ▾	4	<div></div>
<div>EV-16 Tabelas</div>	VISUALIZAÇÃO DE DAD...	TAREFAS PENDENTES ▾	2	<div></div>
<div>EV-17 Download</div>	EXTRAÇÃO DADOS	TAREFAS PENDENTES ▾	1	<div></div>
<div>EV-18 Compartilhamento</div>	EXTRAÇÃO DADOS	TAREFAS PENDENTES ▾	1	<div></div>
<div>EV-19 Notificação</div>	GERAR ALERTA	TAREFAS PENDENTES ▾	3	<div></div>
<div>EV-20 Histórico</div>	GERAR ALERTA	TAREFAS PENDENTES ▾	3	<div></div>
<div>EV-21 Mapa</div>	OVERVIEW	TAREFAS PENDENTES ▾	4	<div></div>
<div>EV-22 Equipamentos</div>	OVERVIEW	TAREFAS PENDENTES ▾	2	<div></div>
<div>EV-23 Comentários</div>	REGISTRO DE OCORRÊ...	TAREFAS PENDENTES ▾	3	<div></div>
<div>EV-24 Ajuda</div>	SUORTE AO USUÁRIO	TAREFAS PENDENTES ▾	2	<div></div>
<div>EV-25 Relatar problema com o sistema</div>	SUORTE AO USUÁRIO	TAREFAS PENDENTES ▾	3	<div></div>
<div>EV-28 Redirecionar à pagina de contato</div>	SUORTE AO USUÁRIO	TAREFAS PENDENTES ▾	1	<div></div>

Quadro operacional

📎 Anexar 🧑 Adicionar item filho 🔗 Vincular item ▼ ☒ Add Checklist

Descrição

Como usuário cadastrado no sistema, desejo ver um uma tabela com imagens que represente como está o mar naquele momento, para facilitar a visualização rápida das informações.

Checklist

0 / 15

👉 ✎ ≡ ⋮

Add ToDo item or header text here...

Definition fo ready (DoR)

- ☐ ▼ OPEN Epico corretamente linkado
- ☐ ▼ OPEN Story points estimados
- ☐ ▼ OPEN Descrição foi detalhada e os critérios de aceitação definidos

Critério de aceitação

- ☐ ▼ OPEN DADO QUE um usuário entre na tela de overview, ENTÃO será apresentado um resumo dos dados recentes dos equipamentos instalados.

Definition of Done (DoD)

- ☐ ▼ OPEN Testado conforme os critérios de aceitação.
- ☐ ▼ OPEN Aprovado pelo designer de UX.
- ☐ ▼ OPEN Aprovado pelo Proprietário do Produto.
- ☐ ▼ OPEN QA realizado
- ☐ ▼ OPEN Documentação e notas de lançamento atualizadas.
- ☐ ▼ OPEN O projeto foi construído sem avisos.

Gráficos





 Anexar  Adicionar item filho  Vincular item   Add Checklist

Descrição

Como usuário desejo ver os gráfico de acordo com a serie temporal que preciso, para melhor avaliar os dados.




Checklist

0 / 15



Add ToDo item or header text here...







Definition fo ready (DoR)

- ☐  OPEN Epico corretamente linkado
- ☐  OPEN Story points estimados
- ☐  OPEN Descrição foi detalhada e os critérios de aceitação definidos

Critério de aceitação

- ☐  OPEN DADO QUE usuário selecione a data desejada, ENTÃO o aplicativo irá apresentar um gráfico de acordo com a serie temporal escolhida.

Definition of Done (DoD)

- ☐  OPEN Testado conforme os critérios de aceitação.
- ☐  OPEN Aprovado pelo designer de UX.
- ☐  OPEN Aprovado pelo Proprietário do Produto.
- ☐  OPEN QA realizado
- ☐  OPEN Documentação e notas de lançamento atualizadas.
- ☐  OPEN O projeto foi construído sem avisos.

Tabelas


 Anexar  Adicionar item filho  Vincular item   Add Checklist

Descrição

como usuário desejo ver as informações no formato de tabela quando selecionar a data que desejo, para visualizar os dados referente aquele momento.




Checklist

0 / 15



Add ToDo item or header text here...







Definition fo ready (DoR)

- ☐  OPEN Epico corretamente linkado
- ☐  OPEN Story points estimados
- ☐  OPEN Descrição foi detalhada e os critérios de aceitação definidos

Critério de aceitação

- ☐  OPEN DADO QUE o usuário selecione a data de inicio e fim desejada, ENTÃO os dados serão apresentados de acordo com a serie temporal por ele escolhida.

Definition of Done (DoD)

- ☐  OPEN Testado conforme os critérios de aceitação.
- ☐  OPEN Aprovado pelo designer de UX.
- ☐  OPEN Aprovado pelo Proprietário do Produto.
- ☐  OPEN QA realizado
- ☐  OPEN Documentação e notas de lançamento atualizadas.
- ☐  OPEN O projeto foi construído sem avisos.

Download

 Anexar  Adicionar item filho  Vincular item   Add Checklist

Descrição

Como usuário desejo fazer o download dos dados de acordo com o intervalo de tempo que desejar para melhor manipulação das informações.




Checklist

0 / 15



Add ToDo item or header text here...







Definition fo ready (DoR)

- ☐  OPEN Epico corretamente linkado
- ☐  OPEN Story points estimados
- ☐  OPEN Descrição foi detalhada e os critérios de aceitação definidos

Critério de aceitação

- ☐  OPEN DADO QUE na tela de informações de equipamento, o usuário geral selecionou um intervalo, ENTÃO será possível fazer o download dos dados

Definition of Done (DoD)

- ☐  OPEN Testado conforme os critérios de aceitação.
- ☐  OPEN Aprovado pelo designer de UX.
- ☐  OPEN Aprovado pelo Proprietário do Produto.
- ☐  OPEN QA realizado
- ☐  OPEN Documentação e notas de lançamento atualizadas.
- ☐  OPEN O projeto foi construído sem avisos.

Compartilhamento


 Anexar  Adicionar item filho  Vincular item   Add Checklist

Descrição

Como usuário desejo compartilhar os dados baixados para facilitar o envio para minha equipe.




Checklist

0 / 15



Add ToDo item or header text here...







Definition fo ready (DoR)

- ☐  OPEN Epico corretamente linkado
- ☐  OPEN Story points estimados
- ☐  OPEN Descrição foi detalhada e os critérios de aceitação definidos

Critério de aceitação

- ☐  OPEN DADO QUE na tela de informações de equipamento, o usuário geral selecionou um intervalo, ENTÃO será possível fazer o compartilhamento dos dados

Definition of Done (DoD)

- ☐  OPEN Testado conforme os critérios de aceitação.
- ☐  OPEN Aprovado pelo designer de UX.
- ☐  OPEN Aprovado pelo Proprietário do Produto.
- ☐  OPEN QA realizado
- ☐  OPEN Documentação e notas de lançamento atualizadas.
- ☐  OPEN O projeto foi construído sem avisos.

Notificação




 Anexar  Adicionar item filho  Vincular item  ☒ Add Checklist

Descrição

Como usuário cadastrado desejo receber uma notificação quando algum equipamento apresente problema para programar a ação de reparo o mais rápido possível.




Checklist

0 / 16



   

Add ToDo item or header text here...






Definition fo ready (DoR)

- ☐  OPEN Epico corretamente linkado
- ☐  OPEN Story points estimados
- ☐  OPEN Descrição foi detalhada e os critérios de aceitação definidos

Critério de aceitação

- ☐  OPEN DADO QUE, ao receber um dado e este dado é reprovado em algum teste de qualidade, ENTÃO gera um alerta
- ☐  OPEN DADO QUE um alerta foi gerado, ENTÃO envia uma notificação para todo usuário logado na versão mobile

Definition of Done (DoD)

- ☐  OPEN Testado conforme os critérios de aceitação.
- ☐  OPEN Aprovado pelo designer de UX.
- ☐  OPEN Aprovado pelo Proprietário do Produto.
- ☐  OPEN QA realizado
- ☐  OPEN Documentação e notas de lançamento atualizadas.

Histórico

 Anexar
  Adicionar item filho
  Vincular item
  Add Checklist

Descrição

Como usuário cadastrado desejo visualizar o histórico de alertas para identificar os problemas recorrentes.




Checklist

0 / 15



Add ToDo item or header text here...







Definition fo ready (DoR)

- ☐  OPEN Epico corretamente linkado
- ☐  OPEN Story points estimados
- ☐  OPEN Descrição foi detalhada e os critérios de aceitação definidos

Critério de aceitação

- ☐  OPEN DADO que o usuário deseje ver, ENTÃO o aplicativo ira mostrar o histórico de todos os alertas.

Definition of Done (DoD)

- ☐  OPEN Testado conforme os critérios de aceitação.
- ☐  OPEN Aprovado pelo designer de UX.
- ☐  OPEN Aprovado pelo Proprietário do Produto.
- ☐  OPEN QA realizado
- ☐  OPEN Documentação e notas de lançamento atualizadas.
- ☐  OPEN O projeto foi construído sem avisos.

Mapa

 Anexar  Adicionar item filho  Vincular item   Add Checklist

Descrição

Como usuário do aplicativo desejo ver em um mapa onde estão os equipamentos instalados e nele selecionar o equipamento relativo ao trecho que preciso visualizar as informações, para facilitar encontrar as informações desse local.




Checklist

0 / 15



Add ToDo item or header text here...







Definition fo ready (DoR)

- ☐  OPEN Epico corretamente linkado
- ☐  OPEN Story points estimados
- ☐  OPEN Descrição foi detalhada e os critérios de aceitação definidos

Critério de aceitação

- ☐  OPEN DADO QUE na tela de overview, o usuário seleciona no mapa um equipamento, ENTÃO o usuário é redirecionado à tela do equipamento selecionado

Definition of Done (DoD)

- ☐  OPEN Testado conforme os critérios de aceitação.
- ☐  OPEN Aprovado pelo designer de UX.
- ☐  OPEN Aprovado pelo Proprietário do Produto.
- ☐  OPEN QA realizado
- ☐  OPEN Documentação e notas de lançamento atualizadas.
- ☐  OPEN O projeto foi construído sem avisos.

Equipamentos


 Anexar  Adicionar item filho  Vincular item   Add Checklist

Descrição

Como usuário cadastrado no sistema, desejo ver os dados coletados de cada equipamento separadamente e com todos os detalhes disponíveis pelo sistema.




Checklist

0 / 15




Add ToDo item or header text here...







Definition fo ready (DoR)

- ☐  OPEN Epico corretamente linkado
- ☐  OPEN Story points estimados
- ☐  OPEN Descrição foi detalhada e os critérios de aceitação definidos

Critério de aceitação

- ☐  OPEN DADO QUE na tela de equipamento o usuário selecione um dos instalados, ENTÃO será apresentado uma tela com as informações geradas pelo equipamento acessado.

Definition of Done (DoD)

- ☐  OPEN Testado conforme os critérios de aceitação.
- ☐  OPEN Aprovado pelo designer de UX.
- ☐  OPEN Aprovado pelo Proprietário do Produto.
- ☐  OPEN QA realizado
- ☐  OPEN Documentação e notas de lançamento atualizadas.
- ☐  OPEN O projeto foi construído sem avisos.

Comentários


 Anexar  Adicionar item filho  Vincular item   Add Checklist

Descrição

Como usuário cadastrado no sistema, desejo relatar uma ocorrência que porventura venha a acontecer e possa causar algum tipo de interferência na coleta de dados de um ou mais equipamentos instalados.




Checklist

0 / 15



Add ToDo item or header text here...







Definition fo ready (DoR)

- ☐  OPEN Epico corretamente linkado
- ☐  OPEN Story points estimados
- ☐  OPEN Descrição foi detalhada e os critérios de aceitação definidos

Critério de aceitação

- ☐  OPEN DADO QUE na tela de ocorrência, um usuário logado no sistema preencha o campo de comentário ENTÃO uma nova ocorrência será registrada

Definition of Done (DoD)

- ☐  OPEN Testado conforme os critérios de aceitação.
- ☐  OPEN Aprovado pelo designer de UX.
- ☐  OPEN Aprovado pelo Proprietário do Produto.
- ☐  OPEN QA realizado
- ☐  OPEN Documentação e notas de lançamento atualizadas.
- ☐  OPEN O projeto foi construído sem avisos.

Ajuda


 Anexar  Adicionar item filho  Vincular item  ☒ Add Checklist

Descrição

Como usuário cadastrado no sistema, preciso de instruções de uso do sistema para sanar possíveis dúvidas de funcionamento que eu possa ter.




Checklist

0 / 15



Add ToDo item or header text here...







Definition fo ready (DoR)

- ☐  OPEN Epico corretamente linkado
- ☐  OPEN Story points estimados
- ☐  OPEN Descrição foi detalhada e os critérios de aceitação definidos

Critério de aceitação

- ☐  OPEN DADO QUE que algumas telas requerem maior input do usuário (exemplo, tela de equipamento) ENTÃO um balão contendo instruções de uso será posicionado em algum local da tela

Definition of Done (DoD)

- ☐  OPEN Testado conforme os critérios de aceitação.
- ☐  OPEN Aprovado pelo designer de UX.
- ☐  OPEN Aprovado pelo Proprietário do Produto.
- ☐  OPEN QA realizado
- ☐  OPEN Documentação e notas de lançamento atualizadas.
- ☐  OPEN O projeto foi construído sem avisos.

Relatar problema com o sistema

 Anexar
  Adicionar item filho
  Vincular item
  Add Checklist

Descrição

Como usuário cadastrado no sistema, desejo reportar à equipe de desenvolvimento da Environlink os erros de funcionamento que me deparo durante o uso do sistema.




Checklist

0 / 15



Add ToDo item or header text here...







Definition fo ready (DoR)

- ☐  OPEN Epico corretamente linkado
- ☐  OPEN Story points estimados
- ☐  OPEN Descrição foi detalhada e os critérios de aceitação definidos

Critério de aceitação

- ☐  OPEN DADO QUE na tela de "bug report", o usuário do sistema preencha o campo de relato ENTÃO será enviado um novo relato à equipe de desenvolvimento da Environlink

Definition of Done (DoD)

- ☐  OPEN Testado conforme os critérios de aceitação.
- ☐  OPEN Aprovado pelo designer de UX.
- ☐  OPEN Aprovado pelo Proprietário do Produto.
- ☐  OPEN QA realizado
- ☐  OPEN Documentação e notas de lançamento atualizadas.
- ☐  OPEN O projeto foi construído sem avisos.

Redirecionar à pagina de contato


 Anexar  Adicionar item filho  Vincular item  ☒ Add Checklist

Descrição

Como usuário cadastrado no sistema, desejo entrar em contato direto com a Environlink.




Checklist

0 / 15



Add ToDo item or header text here...







Definition fo ready (DoR)

- ☐  OPEN Epico corretamente linkado
- ☐  OPEN Story points estimados
- ☐  OPEN Descrição foi detalhada e os critérios de aceitação definidos

Critério de aceitação

- ☐  OPEN DADO QUE um usuário selecione a opção de entrar em contato com a Environlink, ENTÃO este usuário será redirecionado à pagina oficial de contato da Environlink

Definition of Done (DoD)

- ☐  OPEN Testado conforme os critérios de aceitação.
- ☐  OPEN Aprovado pelo designer de UX.
- ☐  OPEN Aprovado pelo Proprietário do Produto.
- ☐  OPEN QA realizado
- ☐  OPEN Documentação e notas de lançamento atualizadas.
- ☐  OPEN O projeto foi construído sem avisos.