












Questionnaire 2

- 1.) Qu'est ce qu'un template Blade et à quoi cela sert-il ? 
- 2.) Comment se nomme le tag particulier permettant d'injecter du code dans un template ? 
- 3.) Qu'est-ce qu'un contrôleur ? 
- 4.) A quoi sert le contrôleur ? 
- 5.) Quelle commande artisan permettant de créer un contrôleur ? 
- 6.) Que doit-on ajouter dans le contrôleur pour qu'il fonctionne ? 
- 7.) Comment indique-t-on à la route que l'on désire "la lier" à un contrôleur ? 
- 8.) Comment envoie-t-on des paramètres de la route au contrôleur ? 
- 9.) Comment récupère-t-on les paramètres envoyés par la route dans le contrôleur ? 
- 10.) Comment envoie-t-on des paramètres du contrôleur à la vue ? 
- 11.) Comment récupère-t-on les paramètres envoyés par le contrôleur dans la vue ? 
- 12.) Peut-on (dynamiquement) construire une vue et si oui à l'aide de quelles instructions ? 