

오늘의 집

PROJECT

2023. 11. 23

선택 이유

인테리어 산업 수요 증가

1인 가구의 증가와 MZ세대를 중심으로
집 꾸미기가 유행하고있음

데이터 CRUD와
다양한 이벤트 처리

데이터 활용과 이벤트 기능에 적합한 사이트

리액트 컴포넌트 활용

리액트로 컴포넌트를 분리하여
협업과 유지보수에 용이하다

WBS

중단

완료

진행 중

[illegible]

역할분담

구분	역할	담당자명
전체	프로젝트 콘텐츠 선정	이미영,최정태,양근상,유하나,강민
조장	메인,상품검색,아이콘메뉴	이미영
조원	메인배너,상품상세페이지	최정태
조원	주문관리,장바구니,배송내역조회	양근상
조원	헤더,관리자페이지	유하나
조원	로그인,회원가입,비밀번호찾기	강민

페이지 구성도

작성일자		2023 년 11 월 16 일		팀명	5조	작성자	전체
프로젝트명		Ohouse					
순번	페이지명		네비게이션		내용		비고
1	HEADER		커뮤니티, 쇼핑, 이사/시공/생활		헤더 메인메뉴 구현		
2	FOOTER		Sitemap, 개인정보 처리방침, 이용약관		푸터 사이트맵 구현		
3	로그인 메인		로그인		로그인 기능 구현		
4	아이디/비밀번호 찾기		아이디/비밀번호 찾기		아이디 비밀번호 찾기 구현		
5	회원가입		약관동의, 회원가입(및 가입완료)		회원가입 기능 구현		
6	검색		상품 검색		상품 검색 기능 구현		
7	주문 및 결제		주문 내역 조회, 장바구니, 상품 주문		주문 내역 조회, 장바구니, 상품 주문 구현		
8	상품 상세페이지		상품 정보, 문의, 리뷰		상품 정보, 문의 , 리뷰 구현		
9	커뮤니티		홈,추천,채널,집들이,집사진,3D 인테리어		커뮤니티 메뉴 구조도		
10	쇼핑		홈,베스트,오늘의 딜		쇼핑 메뉴 구조도		
11	이사/시공/생활		홈, 주거공간시공, 상업공간시공		이사/시공/생활 메뉴 구조도		
12	관리자페이지		사원관리,고객관리,주문관리,상품조회		관리자페이지 구현		
추가사항							

메뉴구조도

메인메뉴		로그인메뉴		메인콘텐츠	푸터
커뮤니티	홈	회원가입		쇼핑하기	오시는 길
	추천	로그인		블프초특가	이용약관
	채널	고객센터		오늘의 딜	개인정보처리방침
	집들이	글쓰기	사진/동영상	추천콘텐츠	FAQ
	집사진		집들이 글쓰기	장보기	청소년보호정책
	3D인테리어		노하우 글쓰기	집들이	
	살림수납		상품 리뷰 쓰기	수납꿀팁	
	육아		시공 전문가 리뷰쓰기	빠른배송	
쇼핑	쇼핑홈				
	카테고리				
	베스트				
	오늘의 딜				
	리퍼마켓				
	블프세일				
	오!쇼룸				
이사/시공/생활	홈				
	주거공간시공				
	상업공간시공				
	시공자재랭킹				
	제품설치				
	이사				
	집보기체크리스트				
	아파트시공사례				

스토리보드

프로젝트명	ohouse	화면명	header	디바이스	데스크탑	화면설명(Description)		
디렉토리	header	작성자	유하나			1	상단 배너	
							2	메인 메뉴
							3	서브 메뉴
							4	로그인, 회원가입, 고객센터 메뉴
							5	글쓰기 메뉴
							6	인기검색어
							개발 사항	
							1. 상단 배너 클릭 시 쿠폰 페이지로 이동, 닫기 버튼을 누르면 배너가 사라짐	
							2. 커뮤니티, 쇼핑, 이사/시공/생활 메뉴에 마우스 hover하면 서브 메뉴 표시됨	
							3. 각 메뉴를 클릭 시 서브페이지로 이동, 서브 메뉴 클릭 시 오버된 메뉴 보이기	
							4. 클릭 시 로그인/회원가입/고객센터 페이지 이동	
							5. 글쓰기 클릭시 모달 창 생성	
							6. 인기검색어 3초마다 자동 슬라이드 기능 클릭 시 모달 창 생성	

스토리보드

프로젝트명	ohouse	화면명	메인_1	디바이스	데스크탑	화면설명(Description)	
디렉토리	Visual	작성자	최정태			1	메인 비주얼
<div>    </div>						2	슬라이드 이미지
						3	
						4	
						5	
						6	
						개발 사항	
						1. 메인 비주얼 이미지에 마우스 갖다 대면 이미지 사이즈 크기 증가 2. 버튼과 캐러셀 클릭시 이미지 슬라이드와 자동으로 이미지 슬라이드	






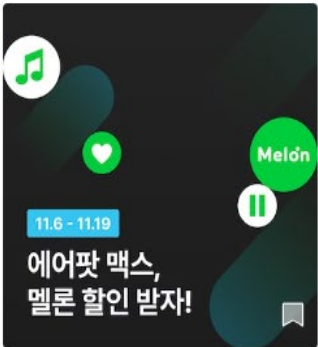


스토리보드

프로젝트명	ohouse	화면명	메인_2	디바이스	데스크탑	화면설명(Description)	
디렉토리	iconmenu	작성자	이미영			1	메뉴 아이콘
<div><div>1</div><div></div><div>2</div><div>쇼핑하기 블프초특가 오늘의딜 추천콘텐츠 장보기 집들이 수납꿀팁 빠른배송 리모델링 쉬운이사</div></div> <div><div>3</div><div></div><div>4</div><div>쿠폰받기 BEST 오늘의딜 오픈런특가 행운출책 프리미엄 신혼살림 캐리어특가 오!소름 특가/혜택</div></div>						2	메뉴 텍스트
						3	메뉴 아이콘
						4	메뉴 텍스트
						5	
						6	
						개발 사항	
1, 3. 아이콘 이미지. 2, 4. 메뉴 텍스트. 슬라이드, hover등의 효과는 들어가지 않음. 연결 될 메뉴에 따라 이미지, 텍스트, 링크 변경.							

스토리보드

프로젝트명	ohouse	화면명	메인_3	디바이스	데스크탑	화면설명(Description)	
디렉토리	Snsimg	작성자	최정태			1	유저 SNS 업로드 사진
						2	슬라이드 기능
						3	
						4	
						5	
						6	
						개발 사항	
						1. 이미지에 마우스 갖다 대면 이미지 사이즈 크기 증가 2. 버튼 클릭시 콘텐츠 양에 따라서 이미지 슬라이드 기능, 마지막 콘텐츠 페이지에 따라 더보기 버튼 생성	







스토리보드

프로젝트명	ohouse	화면명	메인_4, 커뮤니티>추천	디바이스	데스크탑	화면설명(Description)	
디렉토리	skyimg	작성자	유하나			1	사진/동영상 메뉴
<div> <div>1</div>  <div>2</div> <p>40평대 아파트를 4000만 원'으로 싹 바꿨더니... 같은 집 맞아?!</p> </div> <div>  <p>이 정도는 왜야 '미니멀'이군요.. 보고도 놀라운 55평 아파트 인테리어</p> </div> <div>  <p>친정집 아래에 지은 41평 '전원주택'.. 정말 이래도 되나요?</p> </div> <div>  <p>진짜 한국집 맞아?! 서울 아파트를 매도하고 지은 55평 전원주택</p> </div>						2	스크랩 버튼
						3	
						4	
						5	
						6	
						개발 사항	
						1. 이미지나 텍스트를 클릭 시 게시글로 이동	
						2. 스크랩 버튼 클릭하면 스크랩되고 다시 누르면 스크랩 해제됨	
<div>  <p>#엘지오브제컬렉션 #엘지냉장고 #엘지오브제원도어...</p> <p>헨크삼 1</p> </div> <div>  <p>EVENT 멜론에서 오늘뭐하집? 🍉 100% 선물 주는 이벤트</p> <p>#오늘뭐하집 233</p> </div> <div>  <p>저희집 #비스코프키친핏 색상 많이들 물어보 시는데요, 요고'코타화이트'예요.. 저도 새...</p> <p>luv_amus... 1</p> </div> <div>  <p>드레스룸은 컬러별로 정리하는게 제일 깔끔하게 보이는 것 같아요!...</p> <p>heimish_... 4</p> </div>							

스토리보드

프로젝트명	ohouse	화면명	메인_5			화면 설명(Description)	
디렉토리	shopitem	작성자	양근상	디바이스	데스크탑	1	카운트 다운 타이머
<div> <div>1</div> </div>						2	상품 리스트
						3	상품 슬라이드
						4	
						5	
						6	
						개발 사항	
						1. 매일 자정 (밤 12시)을 기준으로 리셋되는 카운트 다운 타이머 배치 2. DB에서 상품 내용을 가져와 데이터 출력 3. 스와이퍼 이용하여 슬라이드 구현	



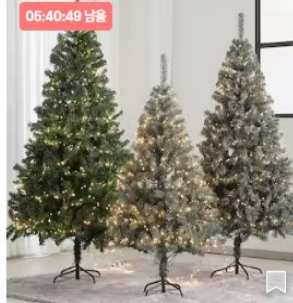

스토리보드

프로젝트명	ohouse	화면명	메인_6	디바이스	데스크탑	화면설명(Description)	
디렉토리	main	작성자	강민			1	이미지
<div>    </div> <div> <div>(주)미소디자인</div> <div>린하우징&제이</div> <div>은혜디자인</div> </div> <div> <div>구축아파트를 신혼집으로 매수하면서 리모델링을 마음먹고 진짜 인테리어 업체 견적상담을 거의 6군데 다녔던것 같아요 군데 상담을 하면서도 딱 여기다!! 하는 느낌을 못...</div> <div>인테리어에 관심도 많고, 처음으로 구입한 집이다 보니 6곳의 업체들을 만나보고 정말 신중히 고민하다가 린하우징을 결정했습니다. 다른 업체들과 미팅해보고 시공한 집들을...</div> <div>한샘방배점에서 리모델링한지 벌써 1여년이 되었습니다. 사실 모인테리어 카페에 화장실 사진하나 올렸다가 이쁘다는 피드백을 너무 많이 받았었습니다. 오래된 구축을 리모델링...</div> </div>						2	타이틀
						3	텍스트
						4	스вай퍼
						5	
						6	
						개발 사항	
						1. 이미지를 분리해서 component로 만들어 이미지들을 출력	
						2. 타이틀을 분리해서 component로 만들어 타이틀들을 출력	
						3. 텍스트를 분리해서 component로 만들어 텍스트들을 출력	
						4. 버튼을 클릭하면 이미지를 옆으로 움직이게 만든다	
<div>     </div> <div> <div>오직 이번주 한정 특가</div> <div>지금이 쟁여들 때! 인기 식품 메가 세일</div> <div>살까 말까 고민했다면! 지금 구매하세요!</div> <div>11월의 쇼핑축제! 특템 시작</div> </div> <div> <div>가전/디지털 BLACK FRIDAY ~81%</div> <div>[블랙프라이데이] 식품 ~62%</div> <div>[블랙프라이데이] 겨울 패브릭 ~78%</div> <div>[블랙프라이데이] 주방용품 ~74%</div> </div>							

스토리보드

프로젝트명	ohouse	화면명	main_footer	디바이스	데스크탑	화면설명(Description)	
디렉토리	footer	작성자	이미영			1	고객센터
						2	이메일, 카톡상담
						3	상세 메뉴
						4	sns메뉴
						5	사업자 정보 확인
						6	서비스 가입 사실 확인
						개발 사항	
						1. 고객센터 이동, 혹은 고객센터 번호로 연결.	
						2. 카톡, 이메일 문의로 기능 연결.	
						3. 회사소개, 약관 등의 메뉴로 이동.	
						4. 오늘의 집 sns로 링크 이동.	
						5. 사업자 정보, 개인정보 보호 위원회 페이지로 이동.	
						6. 지급 보증서로 이동.	

스토리보드

프로젝트명	ohouse	화면명	쇼핑 - 오늘의 딜			화면 설명(Description)	
디렉토리	shopitem	작성자	양근상	디바이스	데스크탑	1	상품 리스트
<div><div><div>오늘의집</div><div>커뮤니티</div><div>쇼핑</div><div>이사/시공/생활</div></div><div><div>Q 쇼핑 검색</div><div>로그인</div><div>회원가입</div><div>고객센터</div><div>글쓰기</div></div></div> <div><div>쇼핑홈</div><div>카테고리</div><div>베스트</div><div>오늘의딜</div><div>리퍼마켓</div><div>오!굿즈</div><div>블프세일</div><div>오!쇼룸</div><div>프리미엄</div><div>기획전</div></div> <div><div>오늘의딜</div><div>매일 새로운 특가, 기간 한정 최저가 도전</div></div> <div><div><div><div>05:40:49 남음</div><div>SONGWOL TOWEL</div><div></div><div><div>송월타올</div><div>[오늘만24,650원] 30수/40수/뱀부안 130g~210g 호텔수건10장(+사은품)</div><div>12% 29,000</div><div>★ 4.7 리뷰 452</div><div>오늘출발</div><div>평일 13:00까지 결제시</div><div>특가</div><div>할인쿠폰</div></div><div><div><div>05:40:49 남음</div><div></div><div><div>프로쉬</div><div>(오늘만32,805원) 프로쉬 울인원 식기세척기세제 30개X3개+4종 사은품 증정</div><div>41% 36,450 외</div><div>★ 4.7 리뷰 25,531</div><div>특가</div></div></div><div><div><div>05:40:49 남음</div><div></div><div><div>아웃팅</div><div>[카카오10% 추가할인] 150~210cm 풍심백백크 리스마스 트리 무장식 트리 / 벽트리</div><div>23% 32,900 외</div><div>★ 4.6 리뷰 5,154</div><div>특가</div></div></div><div><div><div>05:40:49 남음</div><div>공식 PetG</div><div></div><div><div>헤드앤숄더</div><div>건성 두피 샴푸/린스 850ml 3개/6개 대용량</div><div>28% 28,600 외</div><div>★ 4.7 리뷰 2,532</div><div>무료배송</div><div>특가</div></div></div></div></div></div></div></div></div>						2	
						3	
						4	
						5	
						6	
						개발 사항	

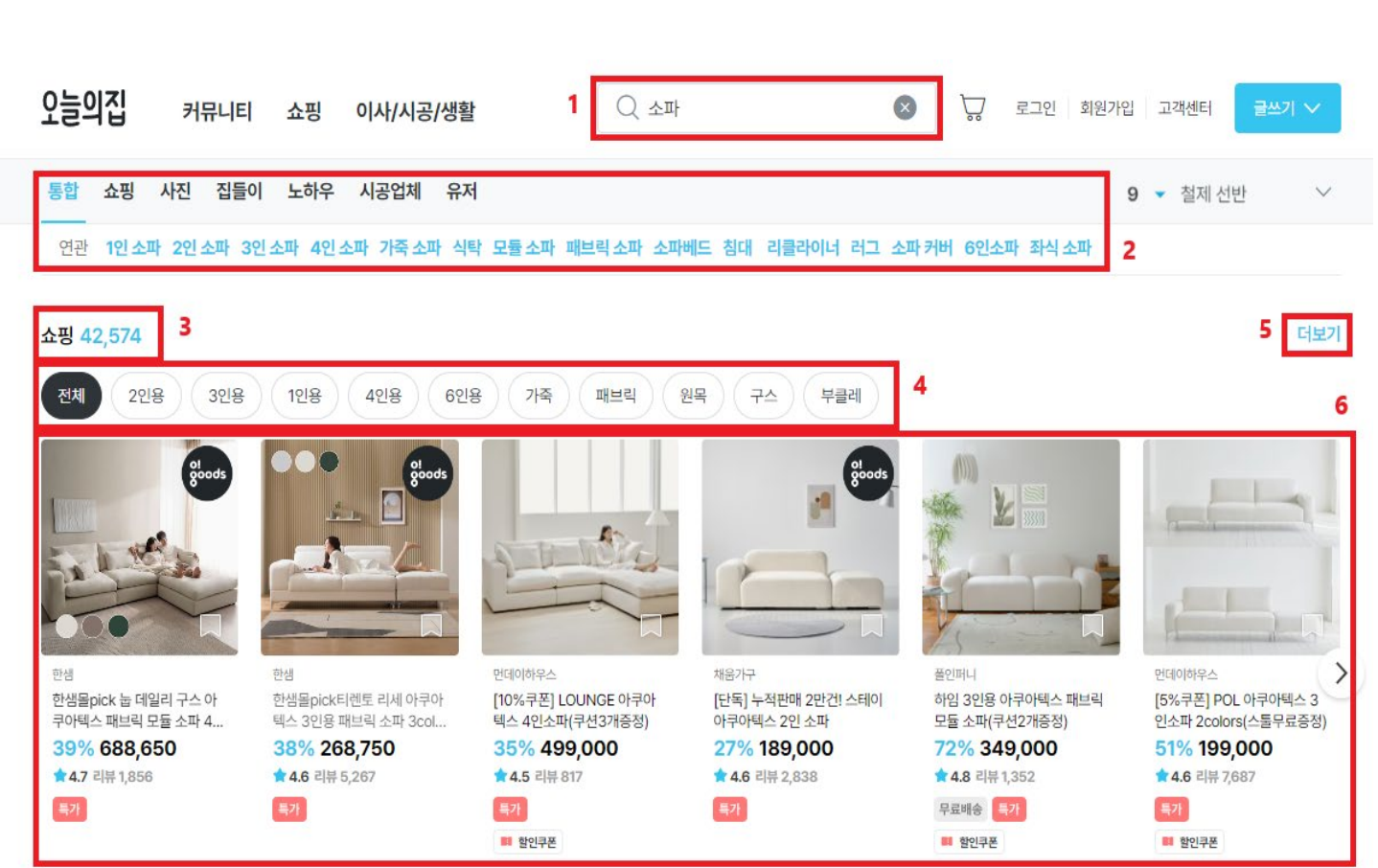
스토리보드

프로젝트명	ohouse	화면명	쇼핑 - 베스트		화면 설명(Description)	
디렉토리	shopitem	작성자	양근상	디바이스	데스크탑	<div>1</div> <div>실시간,역대 토크 버튼</div> <div>2</div> <div>상품 카테고리</div> <div>3</div> <div>상품 리스트</div> <div>4</div> <div></div> <div>5</div> <div></div> <div>6</div> <div></div>
						<div>개발 사항</div> <div>1. DB와 연동하여 실시간 베스트, 역대 베스트버튼에 따라 다른 상품 데이터 출력</div> <div>2. 실시간 베스트일 때는 상품 카테고리 대신 날짜 출력</div> <div>3. 메인_5 컴포넌트 활용하여 UI 구현</div>

스토리보드

프로젝트명	ohouse	화면명	쇼핑 카테고리	디바이스	데스크탑	화면설명(Description)	
디렉토리	Iconmenu	작성자	이미영			1	메뉴
						2	메뉴 텍스트
						3	슬라이더
						4	메뉴 아이콘
						5	슬라이드 버튼
						6	메뉴 텍스트
						개발 사항	
						<p>1. hover시 텍스트가 오늘의 집 메인 컬러로 변경된다. 카테고리 메뉴에 hover시 2~4의 아이콘 메뉴가 나타난다. 클릭 시 해당 페이지로 이동.</p> <p>4. 메뉴 아이콘 2, 6. 메뉴명 아이콘과 메뉴명이 함께 클릭되며 해당하는 페이지로 이동.</p> <p>2. hover시 오늘의 집 메인 컬러로 변경.</p> <p>3. 하단 슬라이더로 오른쪽의 숨겨진 메뉴로 이동 가능.</p> <p>5. 클릭 시 슬라이드되며 숨겨진 메뉴가 나타남 스 와이퍼 슬라이드 이용</p>	

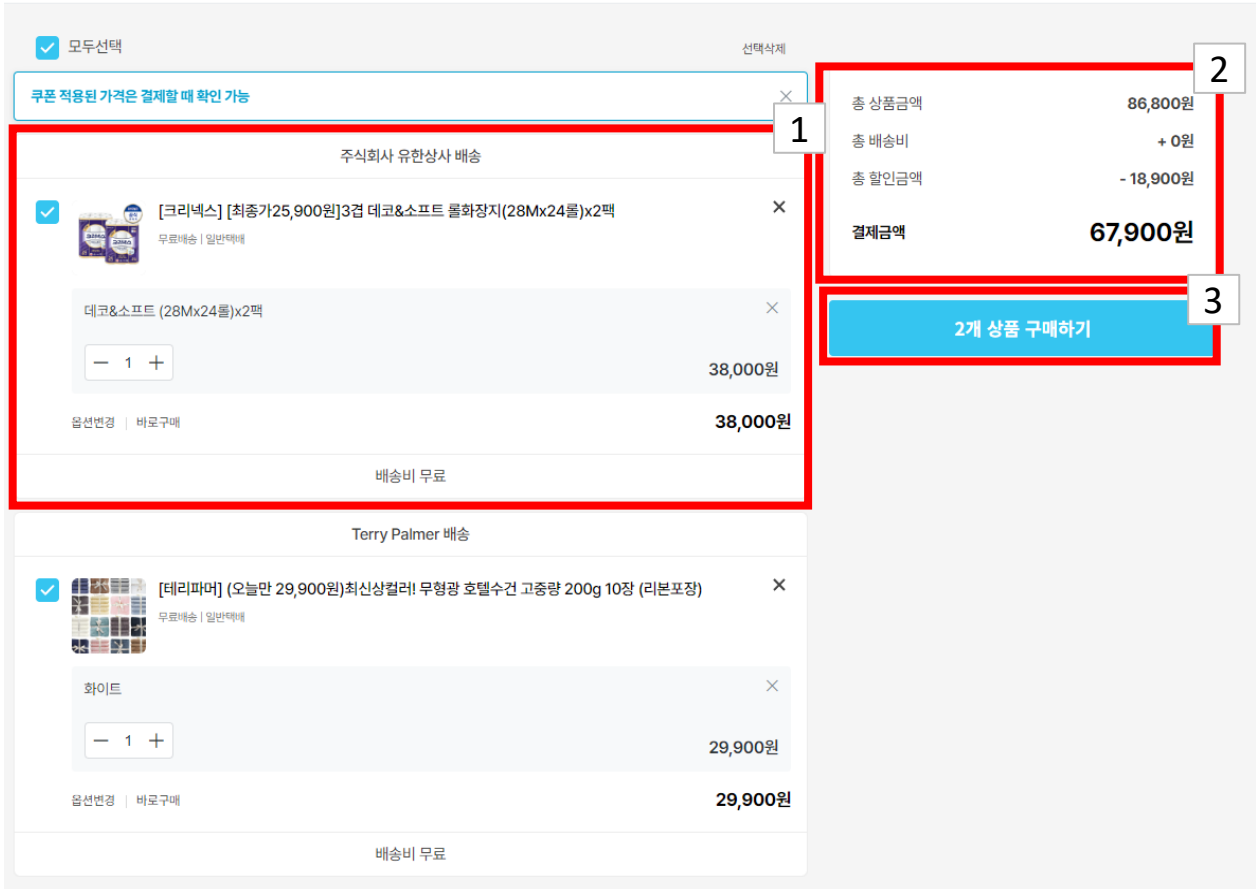
스토리보드

프로젝트명	ohouse	화면명	검색	디바이스	데스크탑	화면설명(Description)	
디렉토리	search	작성자	이미영			1	검색창
						2	카테고리 별 탭&연관 메뉴
						3	세부 카테고리과 총 상품 개수
						4	키워드&상품 연관 옵션 별 탭메뉴
						5	더보기
						6	상품리스트
						개발 사항	
						<ol style="list-style-type: none"> 1. 검색 키워드 입력 후 엔터 키로 검색 가능하며, 우측 x버튼으로 입력 된 검색어 삭제 가능. 2. 통합메뉴에서 쇼핑 이후의 메뉴 내용이 하단에 생략하여 보여지며 다른 메뉴 이동 시 해당 상품리스트/컨텐츠가 보여짐. 검색 결과에 따른 연관 검색어가 보여지며 검색어 클릭 시 상품리스트로 이동. 3. 2번 메뉴와 연동되며 해당 메뉴에서 검색 된 총 상품 개수 보여짐. 4. 탭메뉴 형태로 해당 검색어와 관련 된 키워드가 보여지며 클릭 시 하단 상품리스트와 3번 총 갯수가 변경. 5. 검색어와 관련 된 해당 상품리스트로 이동. 6. 검색 된 상품 리스트로 스와이퍼 슬라이드를 이용해 상품 리스트 넘김 가능. 	

스토리보드

프로젝트명		화면명	서브페이지	3D인테리어	디바이스	데스크탑	화면설명(Description)	
디렉토리	3D인테리어	작성자	강민				1	이미지
<div>전체 202</div> <div> <div>1</div> <div>2</div> <div>3</div> <div>4</div> <div>5</div> <div>6</div> </div> <div> <div>미드세트리 모던 무드 5평 원룸의 낮과 밤</div> <div>구축 아파트에 유럽 감성을 더한 신혼부부 쓰리룸 하우스</div> <div>나만의 작은 방, 블랙 컬러 인테리어로 무드 있게!</div> </div> <div> <div>중야요 41 · 소외 18,314</div> <div>인천관역시 중구 삼안해피하우스 · 77</div> <div>중야요 58 · 소외 25,451</div> </div> <div>YOUR SCREEN LAYOUT HERE</div>							2	타이틀
							3	리뷰
							4	주소
							5	
							6	
							개발 사항	
							1. 이미지를 분리해서 component로 만들어 이미지들을 출력 2. 타이틀을 분리해서 component로 만들어 타이틀들을 출력 3. 리뷰를 분리해서 component로 만들어 리뷰들을 출력 4. 주소를 분리해서 component로 만들고 필요한 곳에 출력	

스토리보드

프로젝트명	ohouse	화면명	장바구니			화면 설명(Description)		
디렉토리	shopitem	작성자	양근상	디바이스	데스크탑	1	상품 리스트	
							2	장바구니 상품 가격
							3	장바구니 구매 버튼
							4	
							5	
							6	
							개발 사항	
							1. 상품 정보 출력	
							2. 체크 된 상품의 가격 합하여 결제금액 출력	
							3. DB연동하여 구매버튼 누르면 주문 정보 저장	

스토리보드

프로젝트명	ohouse	화면명	주문배송내역 조회			화면 설명(Description)	
디렉토리	shopitem	작성자	양근상	디바이스	데스크탑	1	주문 리스트
						2	기간, 주문상태 선택버튼
						3	
						4	
						5	
						6	
						개발 사항	
1. 주문 했던 상품 정보 출력							
2. DB연동하여 기간에 따라 다른 주문내역 출력							

스토리보드

프로젝트명	ohouse	화면명	회원가입	디바이스	데스크탑	화면설명(Description)	
디렉토리	signup	작성자	강민			1	아이디 입력
						2	비밀번호 입력
						3	닉네임 입력
						4	약관동의 체크
						5	데이터 전송
						6	로그인 페이지 이동
						개발 사항	
						1,2,3. 입력한 데이터를 가져온다. 4. 체크한 데이터를 가져온다. 5. 서버로 보낸다. 6. 로그인 페이지로 이동시킨다.	

스토리보드

프로젝트명	ohouse	화면명	로그인	디바이스	데스크탑	화면설명(Description)	
디렉토리	login	작성자	강민			1	로그인 정보 입력칸
<p>The storyboard diagram illustrates the login process on a desktop device. It features a main login form with two input fields: '이메일' (Email) and '비밀번호' (Password). Below these fields is a large blue '로그인' (Login) button. At the bottom of the form, there are two links: '비밀번호 재설정' (Reset Password) and '회원가입' (Sign Up). Red boxes and numbers 1-4 indicate the sequence of actions: 1. The login form area. 2. The login button. 3. The password reset link. 4. The sign-up link.</p>						2	전보전송
						3	비밀번호 재설정 페이지로 이동
						4	회원가입 페이지로 이동
						5	
						6	
						개발 사항	
						1. 입력칸에 데이터를 가져온다. 2. 가져온 데이터를 서버로 보낸다. 3. 클릭시 비밀번호 재설정 페이지 이동 4. 클릭시 회원가입 페이지로 이동	

스토리보드

프로젝트명	ohouse	화면명	비밀번호찾기	디바이스	데스크탑	화면설명(Description)	
디렉토리	비밀번호 찾기	작성자	강민			1	아이디입력
<div><p>가입한 이메일 주소를 입력해주세요.</p><div><div>이메일</div><div>확인</div></div><div>이메일로 인증코드 받기</div></div>						2	
						3	
						4	
						5	
						6	
						개발 사항	
						1. 입력한 아이디로 데이터 확인 후 비밀번호 변경 페이지로 이동	

감사합니다