




**Облако**  
НАТЯЖНЫЕ ПОТОЛКИ, ЖАЛЮЗИ  
РОЛЕТЫ



**Добрый день!**

**Меня зовут Юлия, я приняла**

**Ваш заказ.**


**Спасибо за обращение в**

**нашу компанию!**

**Для заключения договора, после снятия**

**замеров, ждём вас в офисе по адресу:**

**ул. Буркова, д.11/18**



**Михаил,**

**инженер-замерщик**



**Знаете ли Вы как не допустить ошибку, выбирая натяжной**

**потолок или жалюзи?**

**На что обратить внимание при выборе роллет?**

**Несколько советов от специалистов .**

**Как выбрать натяжной потолок?**

Полотна, из которых изготавливаются натяжные потолки бывают матовыми, сатиновыми, глянцевыми или фактурными, с различным тиснением на материале.

Каждая фактура представлена цветовой гаммой от пастельных до ярких, насыщенных цветов, ассортимент большой, так как же выбрать свой вариант?



Натяжные потолки бывают одно-,

двух-, трехуровневыми.

Одноуровневый потолок считается

стандартным и может быть кипенно

белым или, например, зеленым,

состоять из нескольких цветов или

украшать комнату изображением

арт-печати.

Одноуровневый потолок подходит для любых помещений,

особенно актуальным становится там, где часто случаются

залития водой с верхних этажей или крыши. Вода

скапливаясь , удерживается в полотне и не причиняет

вреда паркету, коврам и прочему домашнему имуществу.

Для того, чтобы скрыть перепады потолочных плит, трубы

вентиляции, провода сигнализации, так нехстати

расположенные под самым потолком, вам подойдут все

варианты натяжных потолков. Выбор зависит только от

ваших замыслов .

Двухуровневые потолки визуально меняют пространство

и открывают возможности для различных вариантов

дополнительного освещения: встроенные светильники

могут располагаться по периметру первого уровня, на

полотне потолка, сочетать оба

варианта в разных комбинациях.

Дополненные светодиодной лентой

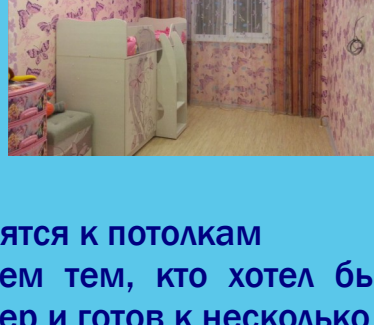
– создадут различные световые

эффекты: сделают ярко

освещенными рабочие зоны и

дадут приглушенный свет над

зонами отдыха.



Трехуровневые или 3D потолки относятся к потолкам

премиум-класса. Их мы рекомендуем тем, кто хотел бы

иметь полностью уникальный интерьер и готов к несколько

большим расходам, чем при установке стандартного

потолка.

Тенденция последних лет, на которую мы обратили

внимание – заказчики, устав от обыденности интерьеров,

всё чаще выбирают сложные потолки. Благодаря

современным комплектующим, стоимость таких потолков

снижается, и они становятся все более доступными по

цене.

**При заключении договора Ваша скидка**

**за заказ с сайта составит 6% или 10% , при**

**предъявлении пенсионного удостоверения.**

**Как выбрать жалюзи**

Выбирая жалюзи, ответьте себе на вопрос – какую задачу

в первую очередь должны решить будущие жалюзи.

Полностью скрыть комнату от яркого

солнца возможно при помощи

горизонтальных жалюзи или рулонных

штор из ткани блэкаут.



Для создания условной изолированности

сотрудников в офисе и разграничения

пространства – металлические

горизонтальные.

Изменить зрительное восприятие комнаты с низкими

потолками способны вертикальные жалюзи.

Дополнить интерьер в стиле эко – деревянные.

Добавить «изюминку» - жалюзи с фотопечатью.

Закрыть помещение от посторонних взглядов помогут

все виды жалюзи, выбор зависит только от ваших желаний

и особенностей существующего или планируемого

интерьера.

**При заключении договора Ваша скидка за заказ**

**с сайта составит 6% или 10%, при предъявлении**

**пенсионного удостоверения.**

**Что нужно знать, выбирая роллеты?**

**1. Механизм подъема**

**рольставней может быть ручным**

**или автоматическим, работающим**

**от электропривода.**

**2. Вручную поднимаются**

**облегченные варианты роллет,**

**весом до 70 кг.**

**3. Более прочными считаются ламели, изготовленные**

**методом экструзии(продавливания). Они имеют большую**

**толщину и ребро жесткости. Поэтому роллеты из таких**

**ламелей считаются более надежными.**

**4. Накладной способ крепления рольставней менее**

**затратный, однако следует учитывать необходимость**

**контроля и своевременной уборки снега, чтобы он**

**не скапливался на защитном коробе роллет.**

**5. Более надежный - встроенный, он в большей степени**

**обеспечивает безопасность и вандалоустойчивость.**

**6. При дистанционном управлении роллетами, существует**

**возможность управлять одной рольставней или группой**

**роллет, что наиболее удобно в офисах, когда нажимаем**

**одной кнопки выключателя опускаются или поднимаются**

**роллеты на всех дверях одновременно.**

Если обеспечение безопасности и сохранение эстетичного

внешнего вида дома или офиса стали актуальными для вас

- звоните 44-20-25 и мы подберем вам наиболее

оптимальный вариант.

**При заключении договора Ваша скидка**

**за заказ с сайта составит 6% или 10% , при**

**предъявлении пенсионного удостоверения.**

**С уважением,**

**коллектив производственной**

**компании «Евро-Строй» и завода «Облако»**

**г.Мурманск,**

**Ул. Буркова, 11/18**

**(8152-) 44-20-25 или**

**(8152) 78-09-09**

