

| Отчёт о продажах в интернет-магазине *LOGO*



Заказов

26 ТЫС.



Выручка

12,6 МЛН



Прибыль

1,5 МЛН



АКБ

17 ТЫС.

[Подробнее](#)

Средний чек

490,36



Выберите диапазон дат

01.01.2012

31.12.2015



Отчёт



Главная

Основные показатели

АКБ

ABC анализ

География показателей

Выберите год

- ☐ 2012
- ☐ 2013
- ☐ 2014
- ☐ 2015

Число заказов подробно



26 ТЫС.

Число заказов



12,6 МЛН

Выручка



1,5 МЛН

Прибыль



490,36

Средний чек

Диапазон дат

01.01.2012

31.12.2015

Всего товаров

3788



Подробнее

Furniture

841

Office Supplies

2071

Technology

876

Число заказов по месяцам

3 ТЫС.

2 ТЫС.

1 ТЫС.

0 ТЫС.

янв фев мар апр май июн июл авг сен окт ноя дек

Год

Квартал

Месяц

День недели

Заказов по магазинам

Подробнее

Asia Pacific

7 ТЫС.

Europe

6 ТЫС.

USCA

5 ТЫС.

Africa

LATAM

5 ТЫС.



АКБ

17 ТЫС.

2015

7,6 ТЫС.

2014

6,1 ТЫС.

2013

4,9 ТЫС.

2012

4,2 ТЫС.

Подробнее



Главная

Основные показатели

АКБ

ABC анализ

География показателей

Выберите год

- ☐ 2012
- ☐ 2013
- ☐ 2014
- ☐ 2015

Выручка подробно



26 ТЫС.

Число заказов



12,6 МЛН

Выручка



1,5 МЛН

Прибыль



490,36

Средний чек

Диапазон дат

01.01.2012

31.12.2015

Всего товаров

3788



Подробнее

Furniture

841

Office Supplies

2071

Technology

876

Выручка по кварталам

4 млн

2 млн

0 млн

Кв. 1

Кв. 2

Кв. 3

Кв. 4

Год

Квартал

Месяц

День недели

Выручка по магазинам

Подробнее

Asia Pacific

4,0 млн

Europe

3,3 млн

USCA

2,4 млн

Africa

LATAM

2,2 млн



АКБ

17 ТЫС.

2015

7,6 ТЫС.

2014

6,1 ТЫС.

2013

4,9 ТЫС.

2012

4,2 ТЫС.

Подробнее



Главная

Основные показатели

АКБ

ABC анализ

География показателей

Выберите год

- ☐ 2012
- ☐ 2013
- ☐ 2014
- ☐ 2015

Прибыль подробно

Диапазон дат

01.01.2012

31.12.2015



26 ТЫС.

Число заказов



12,6 МЛН

Выручка



1,5 МЛН

Прибыль



490,36

Средний чек

Всего товаров

3788



Подробнее

Furniture

841

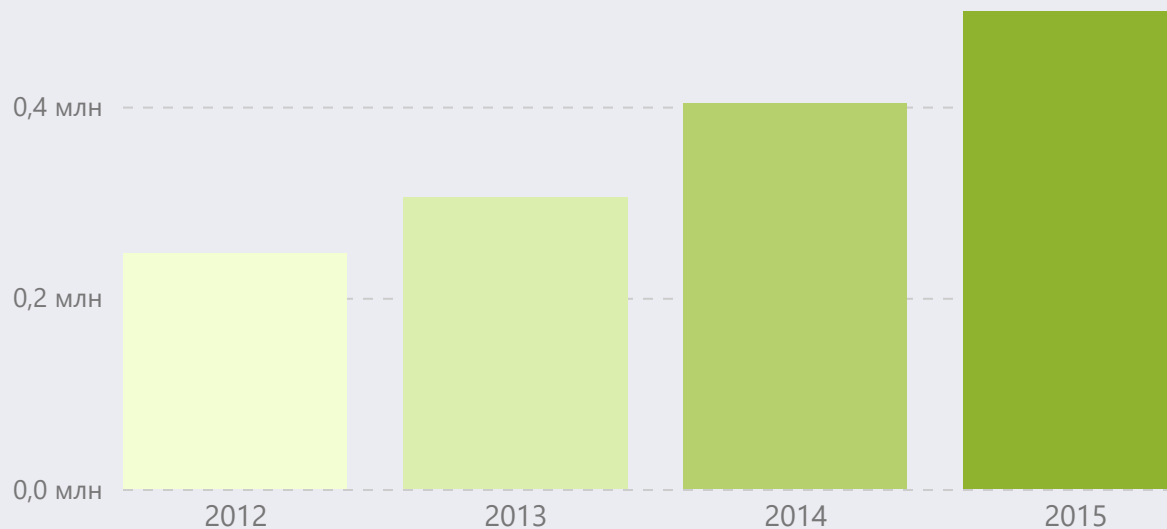
Office Supplies

2071

Technology

876

Прибыль по годам



Год

Квартал

Месяц

День недели

Прибыль по магазинам

Подробнее

Europe

445,9 тыс.

Asia Pacific

400,9 тыс.

USCA

300,8 тыс.

Africa

LATAM

219,4...



АКБ

17 ТЫС.

2015

7,6 ТЫС.

2014

6,1 ТЫС.

2013

4,9 ТЫС.

2012

4,2 ТЫС.

Подробнее



Главная

Основные показатели

АКБ

ABC анализ

География показателей

Выберите год

- ☐ 2012
- ☐ 2013
- ☐ 2014
- ☐ 2015

Средний чек подробно



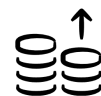
26 ТЫС.

Число заказов



12,6 МЛН

Выручка



1,5 МЛН

Прибыль



490,36

Средний чек

Диапазон дат

01.01.2012

31.12.2015

Всего товаров

3788



Подробнее

Furniture

841

Office Supplies

2071

Technology

876

Средний чек по дням недели



Год

Квартал

Месяц

День недели

Средний чек по магазинам


Подробнее

Asia Pacific	USCA	Africa
569,98	453,21	
Europe	LATAM	
545,73	419,83	341,...



АКБ

17 ТЫС.



Подробнее



Главная

Основные показатели

АКБ

ABC анализ

География показателей

Выберите год

- ☐ 2012
- ☐ 2013
- ☐ 2014
- ☐ 2015

АКБ подробно

Диапазон дат

01.01.2012

31.12.2015

Africa

Asia Pacific

Europe

LATAM

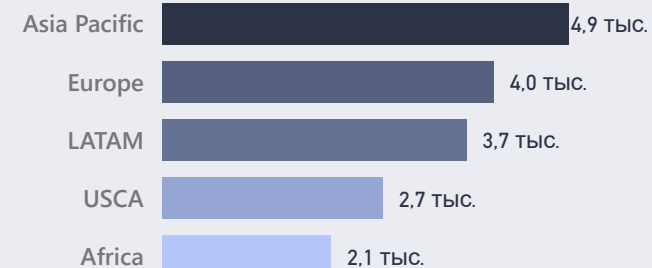
USCA

По сегменту покупателя

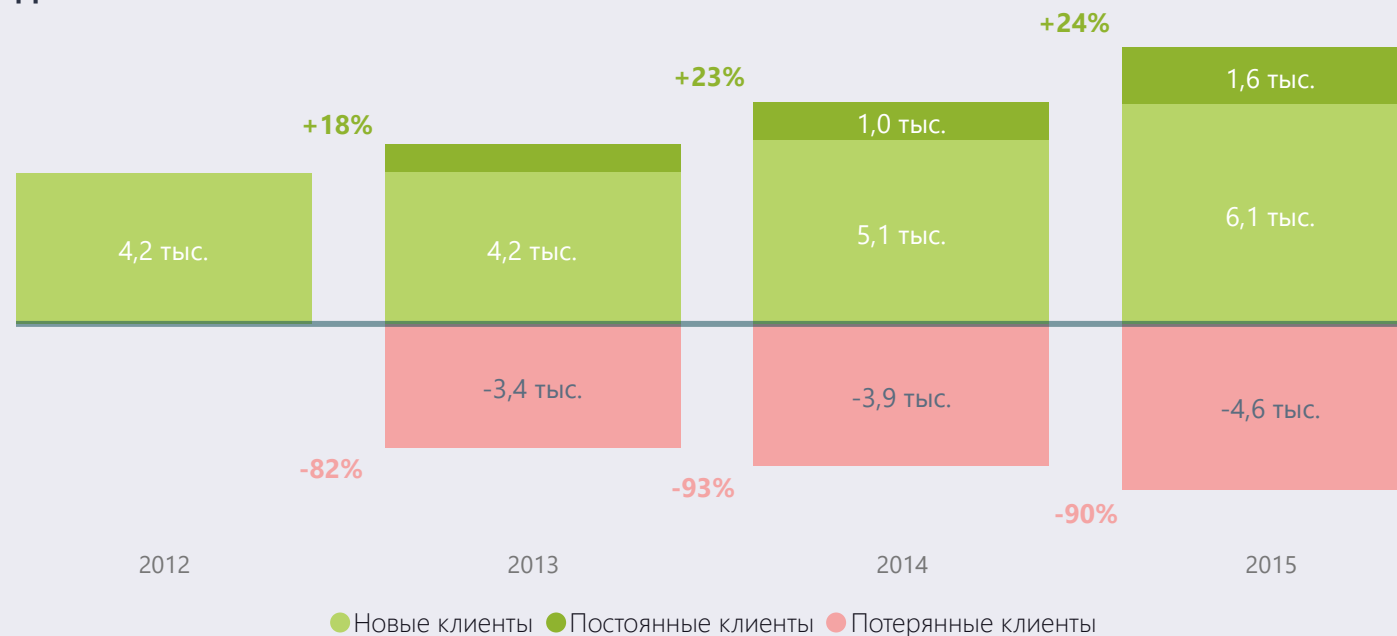


Сегмент ● Consumer ● Corporate ● Home Office

По магазинам



Динамика изменения АКБ



Country

АКБ

United States of America	2501
France	679
Mexico	668
Australia	660
Germany	581
China	549
United Kingdom	529
India	493
Brazil	469
Indonesia	469
Turkey	463
Italy	375
Spain	337
Nigeria	332
Dominican Republic	303
El Salvador	299
Cuba	296
Honduras	279
Philippines	275
Iran	259
Nicaragua	259
New Zealand	252
Guatemala	219
Egypt	214
South Africa	203

Bcero

17415



Главная

Основные показатели

АКБ

ABC анализ

География показателей

Выберите год

- ☐ 2012
- ☐ 2013
- ☐ 2014
- ☐ 2015

ABC анализ номенклатуры

Диапазон дат

01.01.2012

31.12.2015

Класс товара	Наименований, шт	Выручка, \$	Прибыль, \$	Заказов, шт
Класс 1	2	13 тыс.	4 тыс.	42
Класс 2	10	72 тыс.	16 тыс.	104
Класс 3	307	822 тыс.	-21 тыс.	3 173
Класс 4	152	232 тыс.	-17 тыс.	461

Класс 1 - товары, которые дают высокую прибыль и частоту заказов (AA)

Класс 2 - один или оба показателя на среднем уровне (AB, BA, BB)

Класс 3 - один из показателей уровня C (AC, BC, CA, CB)

Класс 4 - товары редко попадают в заказы и дают небольшую прибыль (CC)

Категория

Подкатегория

Маркет

Furniture

Множественный...

Все

Разделение по классам в каждой категории товаров

Furniture

85%

12%

● Класс 1 ● Класс 2 ● Класс 3 ● Класс 4

Топ лучших товаров

Наименование	Прибыль	Заказов
Deflect-O Frame, Durable	2 197,0	23
Eldon Frame, Durable	1 458,0	21
Advantus Frame, Ergonomic	1 400,0	20
Deflect-O Frame, Black	1 521,0	20
Bevis Round Table, Rectangular	1 301,0	7
Chromcraft Computer Table, Adjustable Height	3 007,0	7
Barricks Conference Table, Fully Assembled	1 576,0	5
Barricks Training Table, Adjustable Height	1 758,0	5
Hon Training Table, Adjustable Height	1 911,0	5
Hon Training Table, Fully Assembled	1 341,0	5

Топ худших товаров

Наименование	Прибыль	Заказов
Chromcraft Training Table, Rectangular	-1 107,0	3
Chromcraft Round Table, Fully Assembled	-1 822,0	3
Chromcraft Coffee Table, Fully Assembled	-1 961,0	4
Bretford "Just In Time" Height-Adjustable Multi-Task Work Tables	-964,0	4
BoxOffice By Design Rectangular and Half-Moon Meeting Room Tables	-1 147,0	3
Barricks Round Table, with Bottom Storage	-1 714,0	3
Barricks Round Table, Adjustable Height	-1 879,0	3
Barricks Conference Table, Rectangular	-2 488,0	3
Barricks Coffee Table, Rectangular	-1 426,0	4
Bark Solid Wood Round Table	-1 200,0	4



Главная

Основные показатели

АКБ

ABC анализ

География показателей

Выберите год

- ☐ 2012
- ☐ 2013
- ☐ 2014
- ☐ 2015

География показателей по странам

Самое большое **количество заказов** в стране United States of America со значением 4 998, что составляет 19 % от общего числа заказов. Наименьшее **число заказов** - 1.

Самая большая **выручка** в стране United States of America со значением \$2 291 304 что составляет 18% от общей выручки. Наименьшая **выручка** в The Gambia со значением \$19.

Самая большая **прибыль** в стране United States of America со значением \$283 182 что составляет 19 % от общей прибыли. Наибольший **убыток** в Turkey со значением (\$97 747).

Число заказов

Выручка

Прибыль



Africa

Asia
Pacific

Europe

LATAM

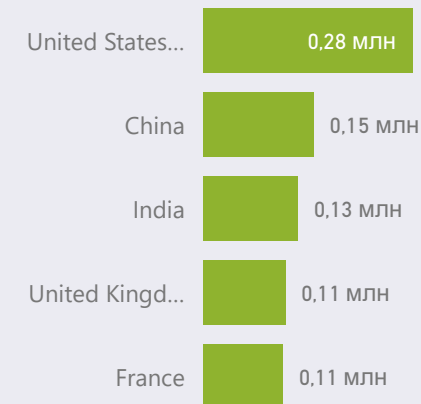
USCA

Диапазон дат

01.01.2012

31.12.2015

Прибыль топ 5 лучших



Прибыль топ 5 худших

