

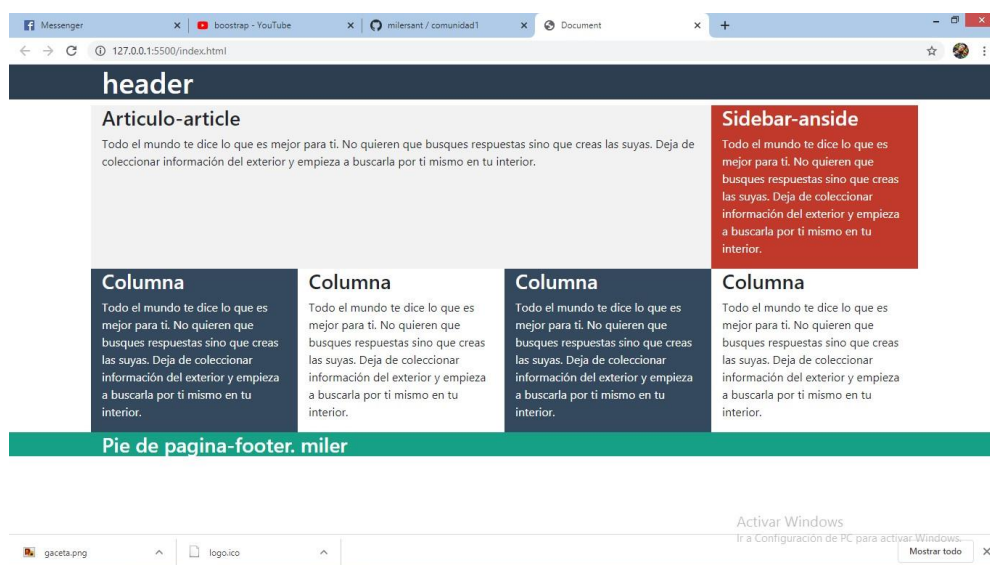
Inicio de la realización de la gaceta escolar

PROYECTO PARA EXENTAR PRACTICAS Y SERVICIO SOCIAL
GIOVANI PUEBLA | GACETA ESCOLAR | 15 DE JUNIO DEL 2020

Propósito

El propósito principal es ayudar tanto alumnos como a padres de familia, obtener información acerca del Cetis 167 y relevante a la escuela, para esto los realizaremos una gaceta estudiantil y/o escolar, que nos ayudara y nos brindara la información correcta, concreta y sobre todo clara.

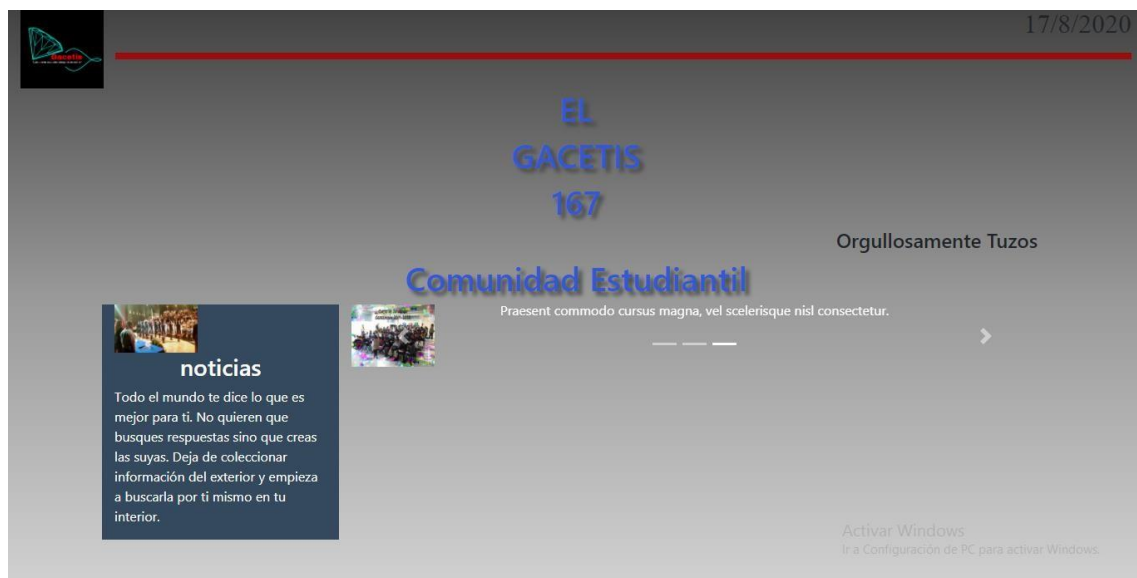
- Con ayuda de profesores y alumnos del Cetis 167 lograremos realizar lo antes mencionado
 - El proyecto se divide en secciones que son:
 1. Deportes
 2. Cultura
 3. Entretenimiento
 4. Educación
 5. Estudiantil
 - En esta parte hablaremos sobre la sección de “Estudiantil” él como fue elaborada la página web y el diseño.
1. La elaboración de la sección “Estudiantil” se basó principal de la práctica de “como hacer una página web responsive con bootstrap”



Este es el código fuente de la base para poder realizar una de las secciones del proyecto

GIOVANI PUEBLA | GACETA ESCOLAR | 17 DE JUNIO DEL 2020

2. En esta fecha tenemos una propuesta del como quedaría la sección Estudiantil pero en realidad no estaba acabada, pero nos ayudó demasiado para dividir y como organizar nuestros espacios



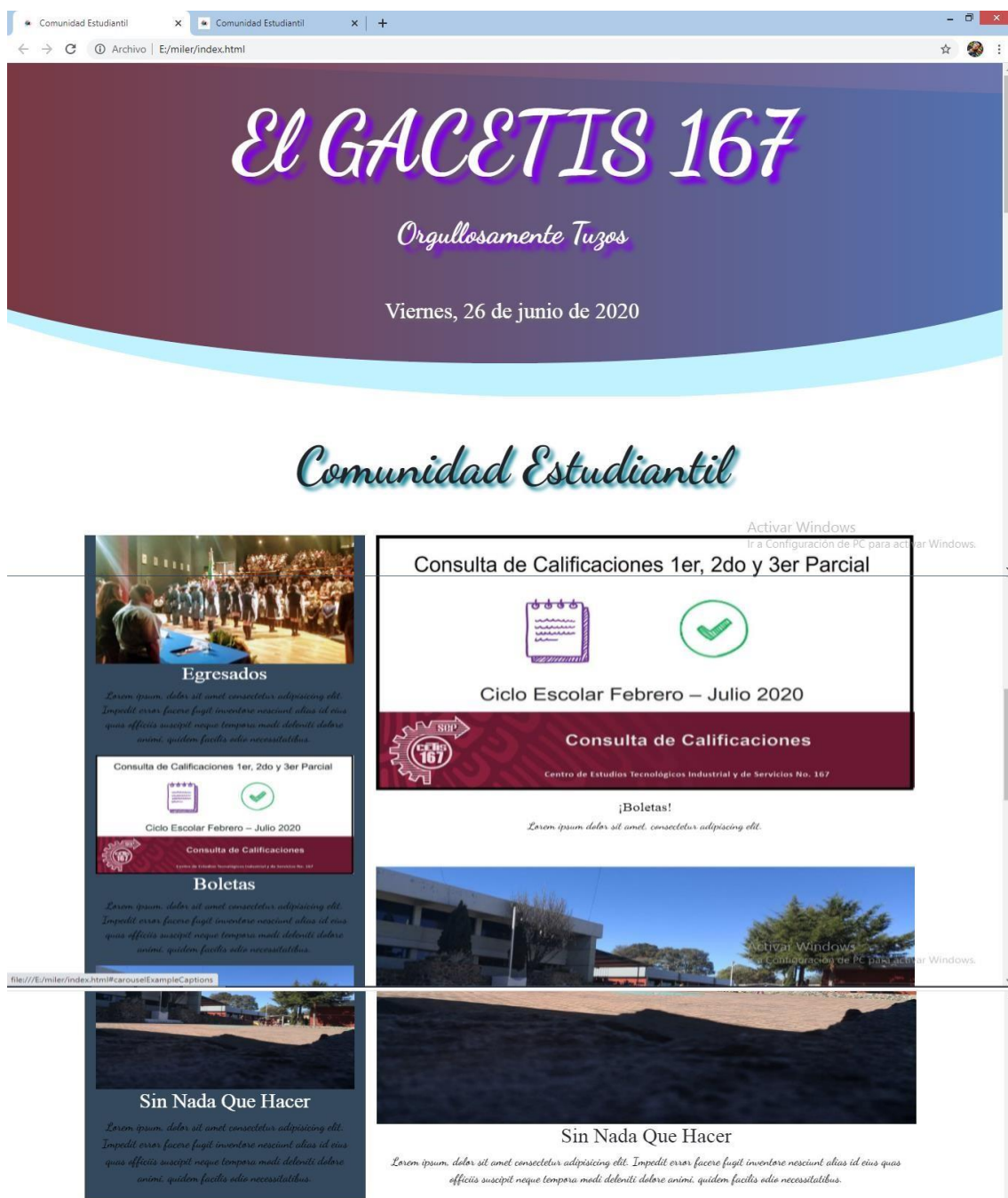
Nos damos cuenta que le colocamos el título del cómo se va a llamar la gaceta, le colocamos un carrusel y una subsección con un degradado de fondo que va de blanco a gris,

3. En esta fecha corregimos la gran mayoría y le colocamos un poco más de diseño y colocamos más información, se le agrego el icono del plantel, una fecha, el título de la gaceta con un estilo diferente a la normal, claro desde que empezamos la página es responsive es decir que se adapta a cualquier dispositivo con internet y pueda ingresar a páginas web.



Aún permanece con el degradado de fondo pero la gran mayoría cambiamos, desde el título le colocamos un background al igual que a la fecha, y el carrusel lo colocamos de una mejor manera, más presentable y adecuado.

4. Tenemos la sección estudiantil casi terminada, la mejoramos casi en su totalidad le colocamos un estilo y diseño al título, colocamos un tipo de letra distinto como una opacidad, tanto al título como al subtítulo, y ya colocamos nuestros campos de donde ira la información con un cambio de letra, aun no colocaremos animaciones hasta que se encuentre más completa la página.



5. No realizamos muchas cosas como tal, solo colocamos un parallax, con una frase que dice “Somos Orgullosamente Cetis 167” con una imagen de fondo del plantel. Colocamos el logo de la escuela en la parte inferior del parallax con dirección a la página del Cetis 167.



6. Cambiamos la imagen de fondo del parallax por una del nuestro grupo 5to PB y le cambiamos el tipo de letra a la frase, más aparte le colocamos una sombra como al título y al subtítulo de nuestra sección.



7. Esta parcialmente terminada agregamos la información recabada de la página oficial del Cetis 167, con imágenes y títulos de lo que trata la información, el carrusel le colocamos hipervínculos que nos direccionan al lugar que nos indican las imágenes, y colocamos información recabada de alumnos del plantel y la titulamos “Sin Nada Que Hacer”.

Comunidad Estudiantil

Egresados

Alumnos de 6to semestre los invitamos a revisar algunas convocatorias relacionadas con ingreso a educación nivel superior, se encuentran publicadas en nuestra pagina de inicio en la sección Convocatorias.

Alumnos del CETis No. 167

Por medio de este conducto, les envío la última información que nos llegó de la Coordinación Nacional de Becas “Benito Juárez”, en la cual dice que a partir del 23 de junio, inicia el registro de los alumnos del padrón de beneficiarios que cobren con orden de pago (Banco Azteca), por medio de la aplicación “Bienestar Azteca”.

Entrar

Programa Beca Universal para Estudiantes de Educación Media Superior “BENITO JUÁREZ”

Centro de Estudios Tecnológicos Industrial y de Servicios No. 167

Únicamente alumnos que aparezcan en el siguiente listado, se vuelvan a registrar en la página del CETis 167, en el apartado de Formulario de actualización de datos, y registren correctamente la información que se les solicita. Ya que este es uno de los principales problemas por los cuales se ésta retrasando el proceso.

Entrar

Listado de alumnos que se requiere vuelvan a registrar Beca Benito Juárez

Centro de Estudios Tecnológicos Industrial y de Servicios No. 167

Formulario de actualización únicamente a Alumnos de 6to semestre

Activar Windows
Ir a Configuración de PC para activar Windows.

Becas

Programa Beca Universal para Estudiantes de Educación Media Superior “BENITO JUÁREZ” inicia el registro de los alumnos del padrón de beneficiarios que cobran con orden de pago.

Atención alumnos con respecto a la Beca Benito Juárez

Como todo proceso nuevo, hay cosas que mejorar, por el momento hay algunos mensajes que compartiremos, que nos mandan de la Coordinación Nacional de Becas BJ:

1. Recomendamos decirle a los estudiantes que tengan el error de “Los datos son incorrectos” que, además, de intentar con el correo que nos mandaron en las actualizaciones, prueben con el correo que brindaron en los operativos de entrega de avisos de cobro, las actualizaciones están tardando ya que antes se ésta arreglando el problema de saturación. Creemos que aproximadamente la siguiente semana ya estarán listas y este error se disminuirá, sin embargo se les solicita un poco de paciencia por favor.
2. “El problema con la fi y/o caracteres especiales” ésta en proceso de corrección nos informaron que estará realizado para la siguiente semana y los chicos que presenten este inconveniente podrán hacer el registro sin problema.

problemas acerca de la beca

Información referente a problemas con registro para Beca Benito Juárez.

Sin Nada Que Hacer

La mayoría de los estudiantes en esta cuarentena no hacen muchas cosas y no es por que no quieran, si no por que no hay muchas cosas que hacer, unos ven películas, como otros juegan videojuegos y muy contados estudian, sin embargo tratan de hacer la mayoría de cosas para no estar aburridos, esta cuarentena se volvió más que eso.

Activar Windows
Ir a Configuración de PC para activar Windows.

8. Y concluimos con un pie de página sobre como conocer la escuela mediante sus redes sociales que son Facebook y twitter, con hipervínculos.

Conocenos

9. Se encuentra terminada la página, y es entregada en tiempo y forma con cambios necesarios, fue el resultado del como quedo.

El GACETIS 167

Orgullosamente Tuzos

Viernes, 10 de Julio de 2020

Comunidad Estudiantil

Egresados

Alumnos de 6to semestre los invitamos a revisar algunas convocatorias relacionadas con ingreso a educación nivel superior, se encuentran publicadas en nuestra pagina de inicio en la sección Convocatorias.

Alumnos del CETis No. 167

Por medio de esta conducto, les envío la última información que nos llegó de la Coordinación Nacional de Becas "Benito Juárez", en la cual dice que a partir del 23 de junio, inicia el registro de los alumnos del padrón de beneficiarios que cobran con orden de pago (Banco Azteca), por medio de la aplicación "Bienestar Azteca".

[Entrar](#)

Becas

Programa Beca Universal para Estudiantes de Educación Media Superior "BENITO JUÁREZ" inicia el registro de los alumnos del padrón de beneficiarios que cobran con orden de pago.

Atención alumnos con respecto a la Beca Benito Juárez

Como todo proceso nuevo, hay cosas que mejorar, por el momento hay algunos mensajes que compartiremos, que nos mandan de la Coordinación Nacional de Becas (CNB):

1. Recomendamos decirle a los estudiantes que tengan el error de "los datos son incorrectos" que, además, de intentar con el correo que nos mandaron en las actualizaciones, prueben con el correo que brindaron en los operativos de entrega de avisos de cobro, las actualizaciones están tardando ya que antes se está arreglando el problema de saturación. Creemos que aproximadamente la siguiente semana ya estarán listas y este error se disminuirá, sin embargo se les solicita un poco de paciencia por favor.
2. "El problema con la ñ y/o caracteres especiales" ésta en proceso de corrección nos informaron que estará realizado para la siguiente semana y los chicos que presenten este inconveniente podrán hacer el registro sin problema.

problemas acerca de la beca

Información referente a problemas con registro para Beca Benito Juárez.

Únicamente alumnos que aparezcan en el siguiente listado, se vuelvan a registrar en la página del CETis 167, en el apartado de Formulario de actualización de datos, y registren correctamente la información que se les solicita. Ya que este es uno de los principales problemas por los cuales se ésta retrasando el proceso.

[Entrar](#)

Listado de alumnos que se requiere vuelvan a registrar Beca Benito Juárez

Centro de Estudios Tecnológicos Industrial y de Servicios No. 167

Formulario de actualización

únicamente a Alumnos de 6to semestre



Sin Nada Que Hacer

La mayoría de los estudiantes en esta cuarentena no hacen muchas cosas y no es por que no quieran, si no por que no hay muchas cosas que hacer, unos ven películas, como otros juegan videojuegos y muy contados estudian, sin embargo tratan de hacer la mayoría de cosas para no estar aburridos, esta cuarentena se volvió más que eso.





Centro de Estudios Tecnológicos Industrial y de Servicios No. 167

“Hermanos Flores Magón”

Activar Windows
Ir a Configuración de PC para activar Windows.

Conocen



NOTA: El texto junto con las imágenes y el carrusel contienen animaciones de transición para que tome un estilo especial y más interactivo a la hora de presentarlo al usuario, de misa forma se lo colocamos al parallax, utilizamos AOS (**A**nimate **O**n **S**croll), es decir que mediante vallas bajando la página web va realizando cierta animación colocada.