

Matematični izrazi in uporaba paketa beamer

Matematičnih

Fakulteta za matematiko in fiziko

Paket beamer

Paketa amsmath in amsfons

Matematika, 1. del

Stolpci in slike

Paket beamer in tabele

Matematika, 2. del

Paket beamer

Za prosojnice je značilna uporaba okolja `frame`, s katerim definiramo posamezno prosojnico,

Za prosojnice je značilna uporaba okolja `frame`, s katerim definiramo posamezno prosojnico, postopno odkrivanje prosojnic,

Za prosojnice je značilna uporaba okolja `frame`, s katerim definiramo posamezno prosojnico, postopno odkrivanje prosojnic, ter nekateri drugi ukazi, ki jih najdemo v paketu `beamer`.

Za prosojnice je značilna uporaba okolja `frame`, s katerim definiramo posamezno prosojnico, postopno odkrivanje prosojnic, ter nekateri drugi ukazi, ki jih najdemo v paketu `beamer`.

Primer

Verjetno ste že opazili, da za naslovno prosojnico niste uporabili ukaza `maketitle`, ampak ukaz `titlepage`.

Okolja za poudarjene bloke so `block`, `exampleblock` in `alertblock`.

Začetek poudarjenega bloka (ukaz `begin`) vedno sprejme dva parametra: okolje in naslov bloka. Drugi parameter (za naslov) je lahko prazen.

Izrek

Praštevil je neskončno mnogo.

Dokaz.

Denimo, da je praštevil končno mnogo.

- Naj bo p največje praštevilo.

Izrek

Praštevil je neskončno mnogo.

Dokaz.

Denimo, da je praštevil končno mnogo.

- Naj bo p največje praštevilo.
- Naj bo q produkt števil $1, 2, \dots, p$.

Tudi v predstavitev lahko pišemo izreke in dokaze

Izrek

Praštevil je neskončno mnogo.

Dokaz.

Denimo, da je praštevil končno mnogo.

- Naj bo p največje praštevilo.
- Naj bo q produkt števil $1, 2, \dots, p$.
- Število $q + 1$ ni deljivo z nobenim praštevilom, torej je $q + 1$ praštevilo.

Tudi v predstavitev lahko pišemo izreke in dokaze

Izrek

Praštevil je neskončno mnogo.

Dokaz.

Denimo, da je praštevil končno mnogo.

- Naj bo p **največje** praštevilo.
- Naj bo q produkt števil $1, 2, \dots, p$.
- Število $q + 1$ ni deljivo z nobenim praštevilom, torej je $q + 1$ praštevilo.
- To je protislovje, saj je $q + 1 > p$. □

Paketa amsmath **in** amsfonts

Izračunajte determinanto

$$\begin{vmatrix} -1 & 4 & 4 & -2 \\ 1 & 4 & 5 & -1 \\ 1 & 4 & -2 & 2 \\ 3 & 8 & 4 & 3 \end{vmatrix}$$

V pomoč naj vam bo Overleaf dokumentacija o matrikah:

► Matrices

Okolje align in align*

Dokaži *binomsko formulo*: za vsaki realni števili a in b in za vsako naravno število n velja

$$(a + b)^n = \dots$$

$$= \sum_{k=0}^n \binom{n}{k} a^{n-k} b^k$$

Okolje align in align*

Dokaži *binomsko formulo*: za vsaki realni števili a in b in za vsako naravno število n velja

$$(a + b)^n = (a + b)(a + b) \dots (a + b)$$

$$= \sum_{k=0}^n \binom{n}{k} a^{n-k} b^k$$

Okolje align in align*

Dokaži *binomsko formulo*: za vsaki realni števili a in b in za vsako naravno število n velja

$$\begin{aligned}(a + b)^n &= (a + b)(a + b) \dots (a + b) \\ &= a^n + na^{n-1}b + \dots + \binom{n}{k} a^{n-k} b^k + \dots + nab^{n-1} + b^n \\ &= \sum_{k=0}^n \binom{n}{k} a^{n-k} b^k\end{aligned}$$

Še ena uporaba okolja align*

Nariši grafe funkcij:

$$y = \log_2(x - 2) + 3$$

$$y = 2^{x-3} + 1$$

$$y = x^2 - 3|x| + 2$$

$$y = 2\sqrt{x^2 + 15} + 6$$

$$y = \cos(x - 3) + \sin^2(x + 1)$$

$$y = 3\sin(\pi + x) - 2$$

Poišči vse rešitve enačbe

$$\begin{aligned}(1 + x + x^2) \cdot (1 + x + x^2 + x^3 + \dots + x^9 + x^{10}) &= \\ &= (1 + x + x^2 + x^3 + x^4 + x^5 + x^6)^2.\end{aligned}$$

Dana je funkcija

$$f(x, y) = \begin{cases} \frac{3x^2y - y^3}{x^2 + y^2}; & (x, y) \neq (0, 0), \\ a; & (x, y) = (0, 0). \end{cases}$$

- Določi a , tako da izračunaš limito $\lim_{(x,y) \rightarrow (0,0)} f(x, y)$.
- Izračunaj parcialna odvoda $f_x(x, y)$ in $f_y(x, y)$.

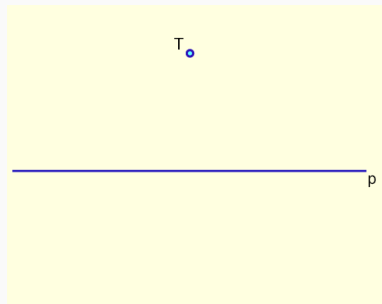
Matematika, 1. del

Analiza, logika, množice

Stolpci in slike

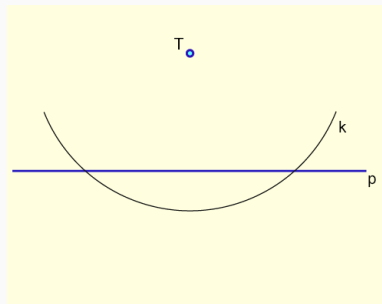
Konstrukcija pravokotnice na premico p skozi točko T

- Dani sta premica p in točka T .



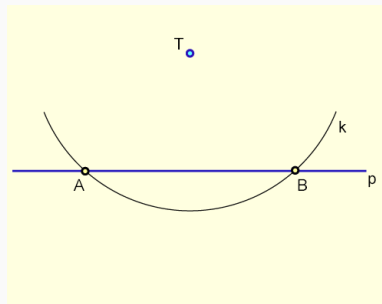
Konstrukcija pravokotnice na premico p skozi točko T

- Dani sta premica p in točka T .
- Nariši lok k s središčem v T .



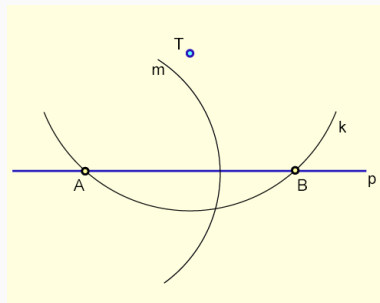
Konstrukcija pravokotnice na premico p skozi točko T

- Dani sta premica p in točka T .
- Nariši lok k s središčem v T .
- Premico p seče v točkah A in B .



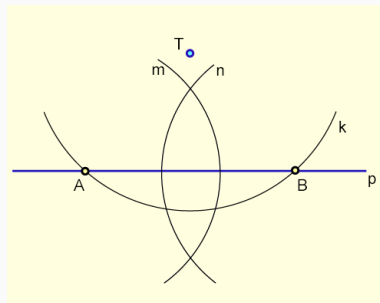
Konstrukcija pravokotnice na premico p skozi točko T

- Dani sta premica p in točka T .
- Nariši lok k s središčem v T .
- Premico p seče v točkah A in B .
- Nariši lok m s središčem v A .



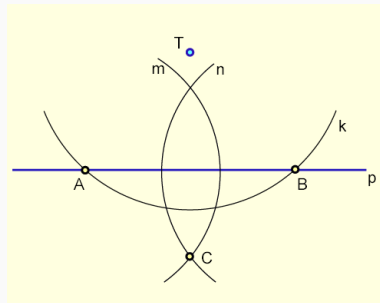
Konstrukcija pravokotnice na premico p skozi točko T

- Dani sta premica p in točka T .
- Nariši lok k s središčem v T .
- Premico p seče v točkah A in B .
- Nariši lok m s središčem v A .
- Nariši lok n s središčem v B in z enakim polmerom.



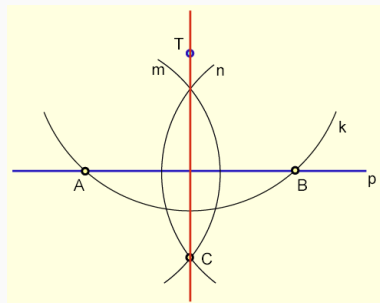
Konstrukcija pravokotnice na premico p skozi točko T

- Dani sta premica p in točka T .
- Nariši lok k s središčem v T .
- Premico p seče v točkah A in B .
- Nariši lok m s središčem v A .
- Nariši lok n s središčem v B in z enakim polmerom.
- Loka se sečeta v točki C .



Konstrukcija pravokotnice na premico p skozi točko T

- Dani sta premica p in točka T .
- Nariši lok k s središčem v T .
- Premico p seče v točkah A in B .
- Nariši lok m s središčem v A .
- Nariši lok n s središčem v B in z enakim polmerom.
- Loka se sečeta v točki C .
- Premica skozi točki T in C je pravokotna na p .



Paket beamer in tabel

Matematika, 2. del

Zaporedja, algebra, grupe
