

# Especificação do Protótipo

21/03/2022

Versão 1.0

## Índice

<b>1. Prototipação.....</b>	<b>4</b>
<b>2. Desenvolvedor Front-end .....</b>	<b>4</b>
<b>4. Atividade Realizada .....</b>	<b>4</b>
<b>3. Mapa de Sistemas .....</b>	<b>4</b>
<b>5. Interfaces do Protótipo .....</b>	<b>5</b>
<b>6. Criação do Protótipo.....</b>	<b>9</b>

Controle de Versão			
Data	Versão	Descrição	Responsável
21/03/2022	1.0	Criação do documento.	Time de Front-end

## 1. Prototipação

Título:	EY Hero Academia
Descrição:	Processo responsável pela criação do protótipo para acesso a listagem de heróis previamente coletada do website "https://superherodb.com". Desenvolvido pelo front-end com um design user friendly para possibilitar também o cadastro de novos usuários, criação/edição e exclusão de novos heróis.

## 2. Desenvolvedor Front-end

Nome:	Gabriela Rocha Bragança	Função:	Trainee
E-mail:	Gabriela.braganca@br.ey.com		
Nome:		Função:	Trainee
E-mail:			

## 3. Mapa de Sistemas

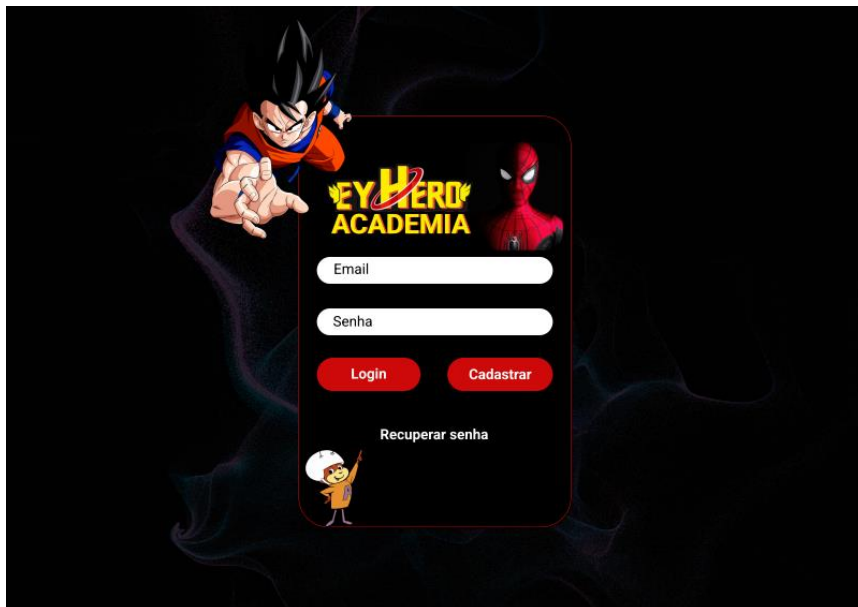
Sistema/Aplicação	Versão	Ambiente	Acesso	Observações
Figma	Browser	N/A	N/A	<a href="https://www.figma.com/">https://www.figma.com/</a>

## 4. Atividade Realizada

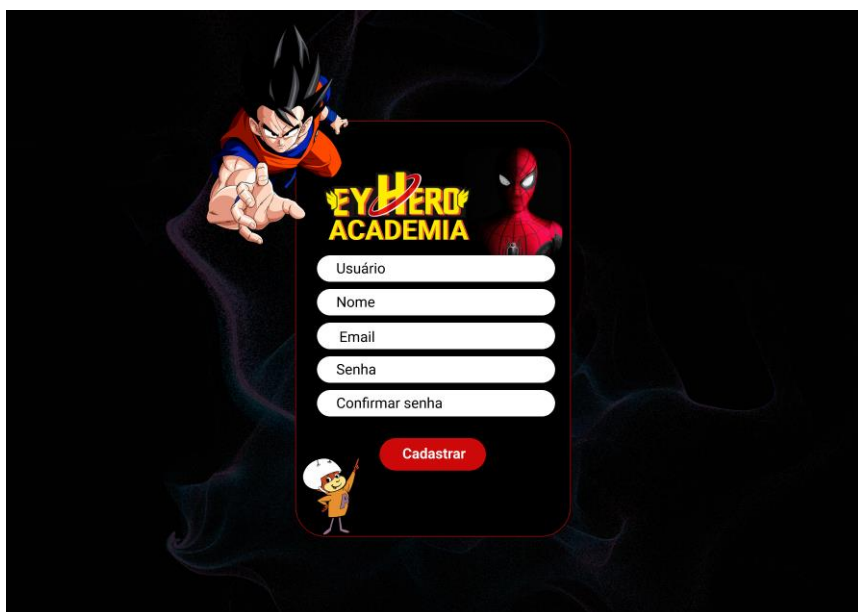
Prototipação EY Hero Academia	
Aplicação/Sistema:	Figma
Descrição:	Criação de uma interface user friendly utilizando a ferramenta Figma via browser no Microsoft Edge, para que a mesma seja utilizada para cadastro de usuários, cadastro/edição e exclusão de heróis, e visando integração a ser realizada por REACT. Foi utilizado o Figma, pois o mesmo oferece uma interface de trabalho colaborativa, onde toda a equipe pode visualizar o processo de criação.
Regras de Negócio:	N/A

## 5. Interfaces do Protótipo

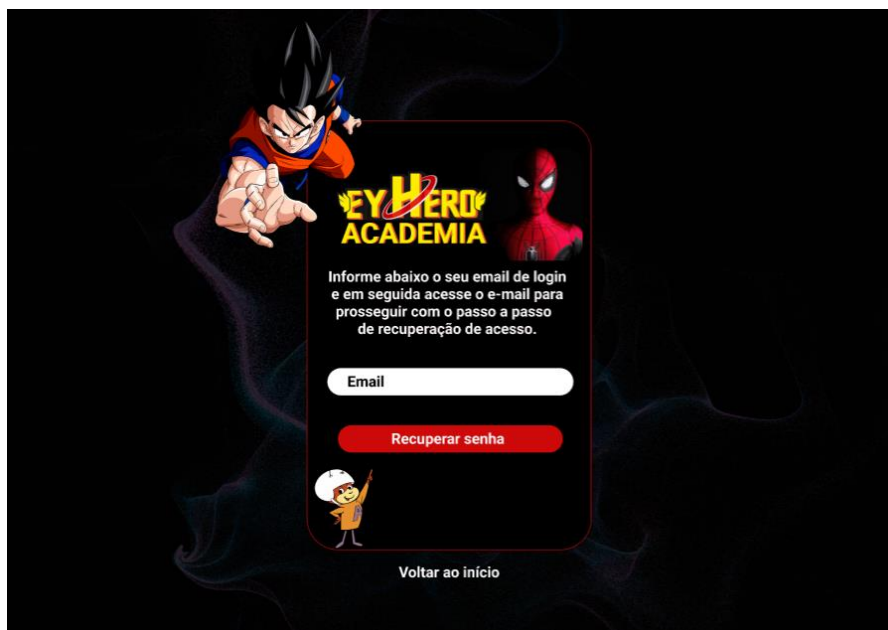
### 5.1. Tela de acesso



### 5.2. Tela de cadastro do usuário



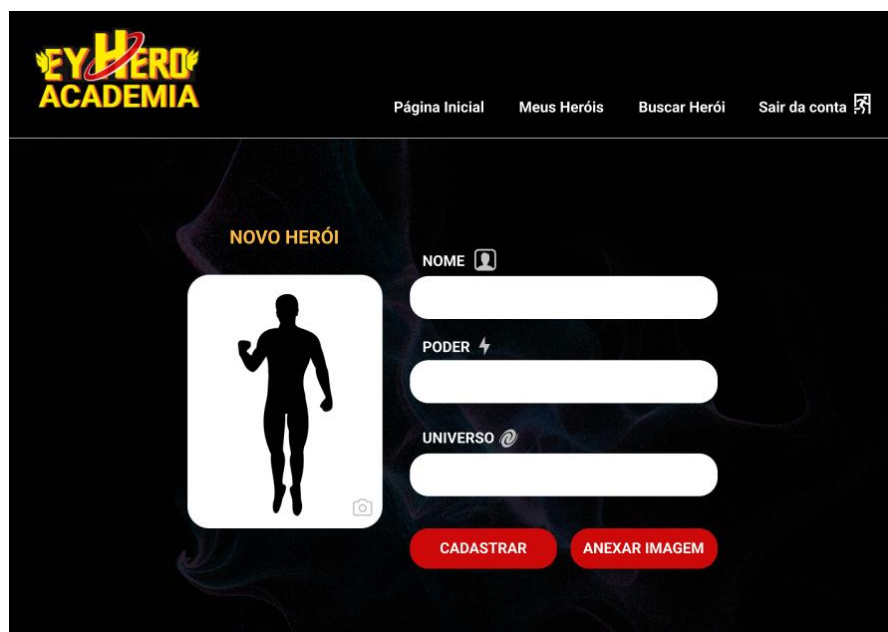
## 5.3. Tela de recuperação de senha



## 5.4. Tela inicial

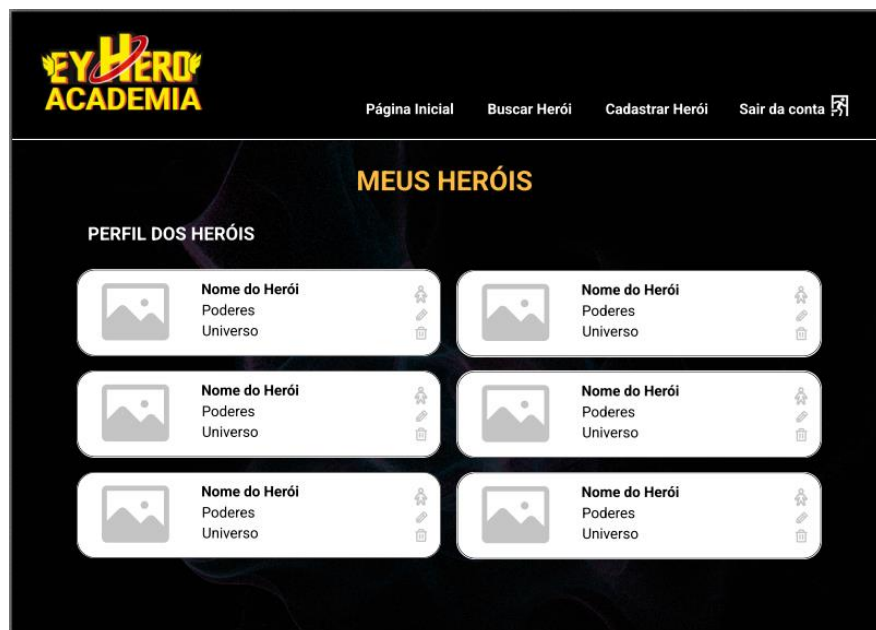


## 5.5. Tela de cadastro do novo herói



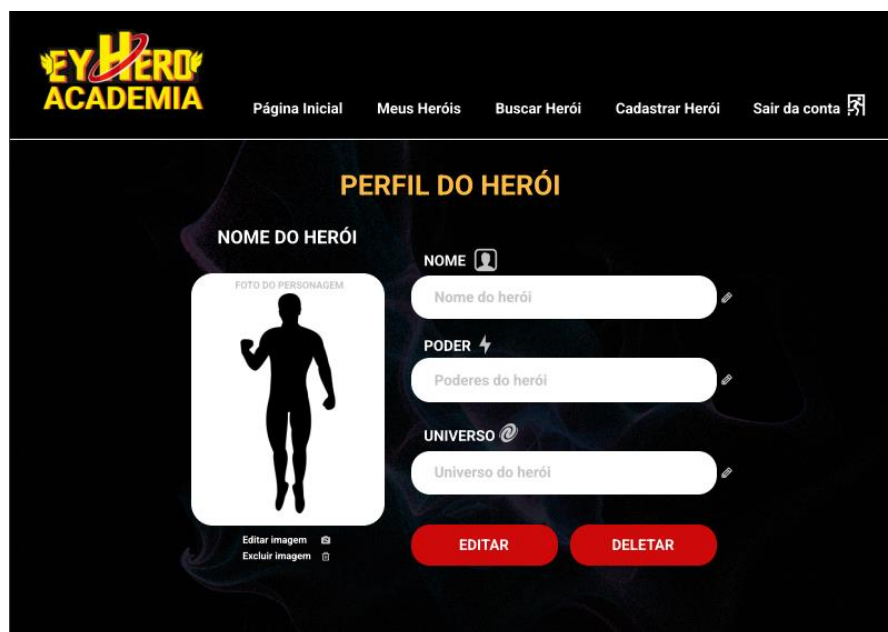
The screenshot shows the 'NOVO HERÓI' (New Hero) registration screen. At the top left is the 'EY HERO ACADEMIA' logo. The navigation bar includes 'Página Inicial', 'Meus Heróis', 'Buscar Herói', and 'Sair da conta'. The main content area has a dark background with a blue smoke-like pattern. On the left, there's a placeholder for a hero's image showing a silhouette of a person in a heroic pose. To the right of the image placeholder are three input fields: 'NOME' (Name) with a person icon, 'PODER' (Power) with a lightning bolt icon, and 'UNIVERSO' (Universe) with an '@' icon. Below these fields are two red buttons: 'CADASTRAR' (Register) and 'ANEXAR IMAGEM' (Attach Image).

## 5.6. Tela dos heróis do usuário



The screenshot shows the 'MEUS HERÓIS' (My Heroes) screen. At the top left is the 'EY HERO ACADEMIA' logo. The navigation bar includes 'Página Inicial', 'Buscar Herói', 'Cadastrar Herói', and 'Sair da conta'. The main content area has a dark background with a blue smoke-like pattern. Below the title 'MEUS HERÓIS', there's a section titled 'PERFIL DOS HERÓIS'. This section displays a grid of six hero profiles. Each profile card contains a placeholder for a hero's image, the hero's name, powers, and universe. The cards are arranged in two columns and three rows.

## 5.7. Tela de edição ou exclusão do herói



**EY HERO ACADEMIA**

Página Inicial Meus Heróis Buscar Herói Cadastrar Herói Sair da conta

### PERFIL DO HERÓI

NOME DO HERÓI

FOTO DO PERSONAGEM

NOME Nome do herói

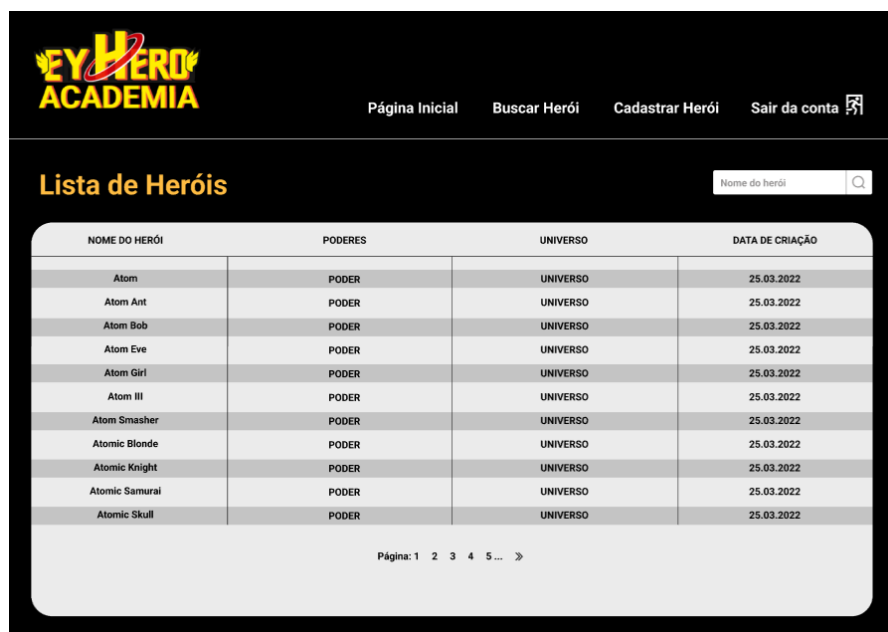
PODER Poderes do herói

UNIVERSO Universo do herói

Editar imagem Excluir imagem

EDITAR DELETAR

## 5.8. Listagem de heróis



**EY HERO ACADEMIA**

Página Inicial Buscar Herói Cadastrar Herói Sair da conta

### Lista de Heróis

Nome do herói

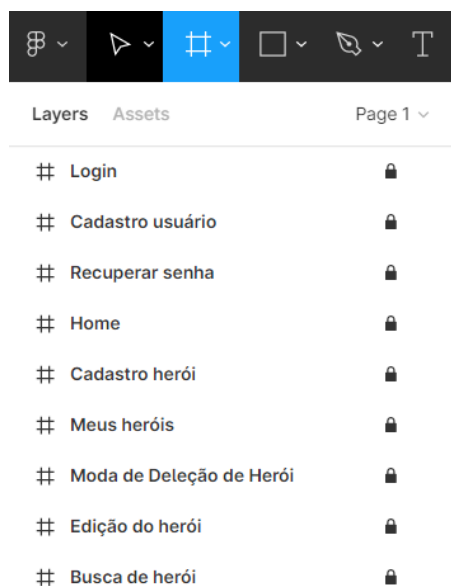
NOME DO HERÓI	PODERES	UNIVERSO	DATA DE CRIAÇÃO
Atom	PODER	UNIVERSO	25.03.2022
Atom Ant	PODER	UNIVERSO	25.03.2022
Atom Bob	PODER	UNIVERSO	25.03.2022
Atom Eve	PODER	UNIVERSO	25.03.2022
Atom Girl	PODER	UNIVERSO	25.03.2022
Atom III	PODER	UNIVERSO	25.03.2022
Atom Smasher	PODER	UNIVERSO	25.03.2022
Atomic Blonde	PODER	UNIVERSO	25.03.2022
Atomic Knight	PODER	UNIVERSO	25.03.2022
Atomic Samurai	PODER	UNIVERSO	25.03.2022
Atomic Skull	PODER	UNIVERSO	25.03.2022

Página: 1 2 3 4 5 ... »

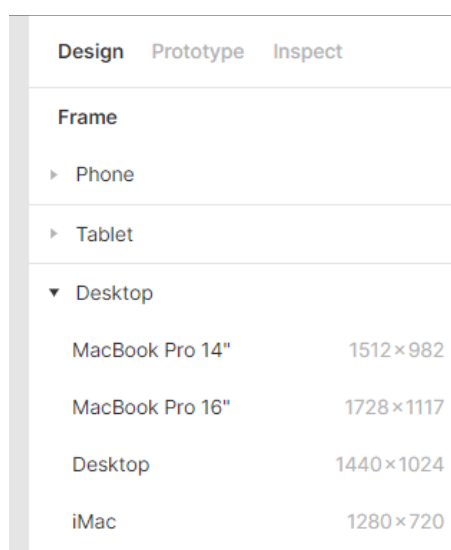


## 6. Criação do Protótipo

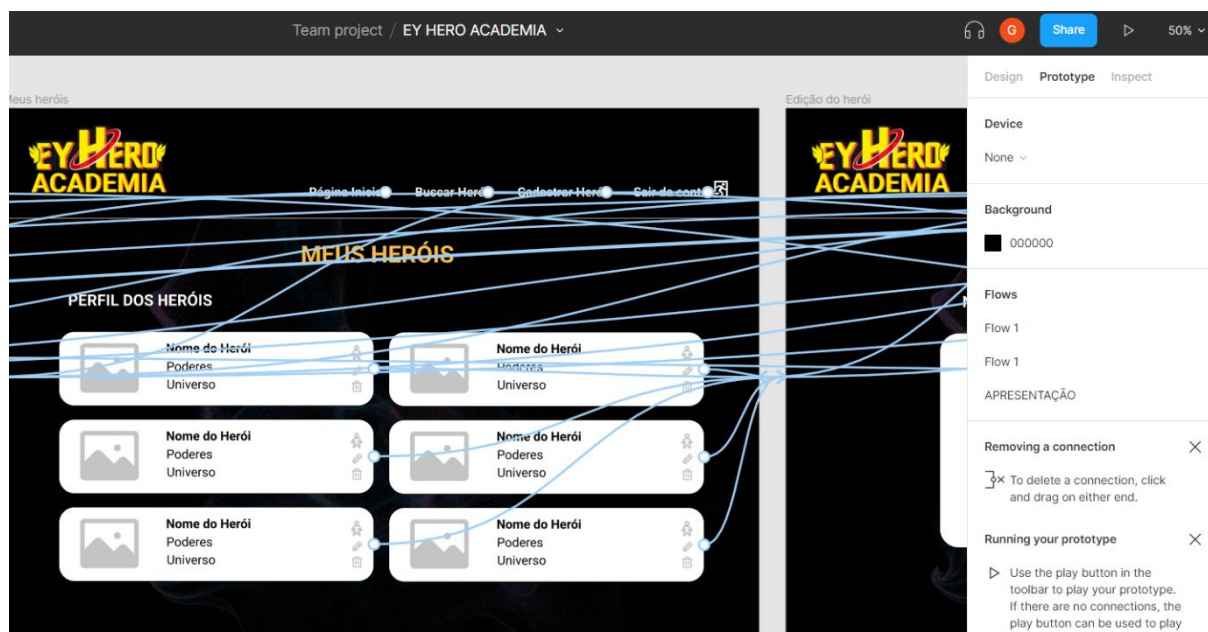
### 6.1. Botão de criação de frame



### 6.2. Tamanho do frame



## 6.3. Conexão das páginas utilizando a aba Prototype



## 6.4. Convite para área colaborativa de trabalho ou visualização

