

Portfolio

Web Design

Publishing

**2
0
2
1

UI


/

UX**


이 름 : 김민길
연락처 : 010.2729.4631
이메일 : nissyou@naver.com

목차

1	SUIT SHOP		4p
---	-----------	---	----

2	서울식물원		10p
---	-------	---	-----

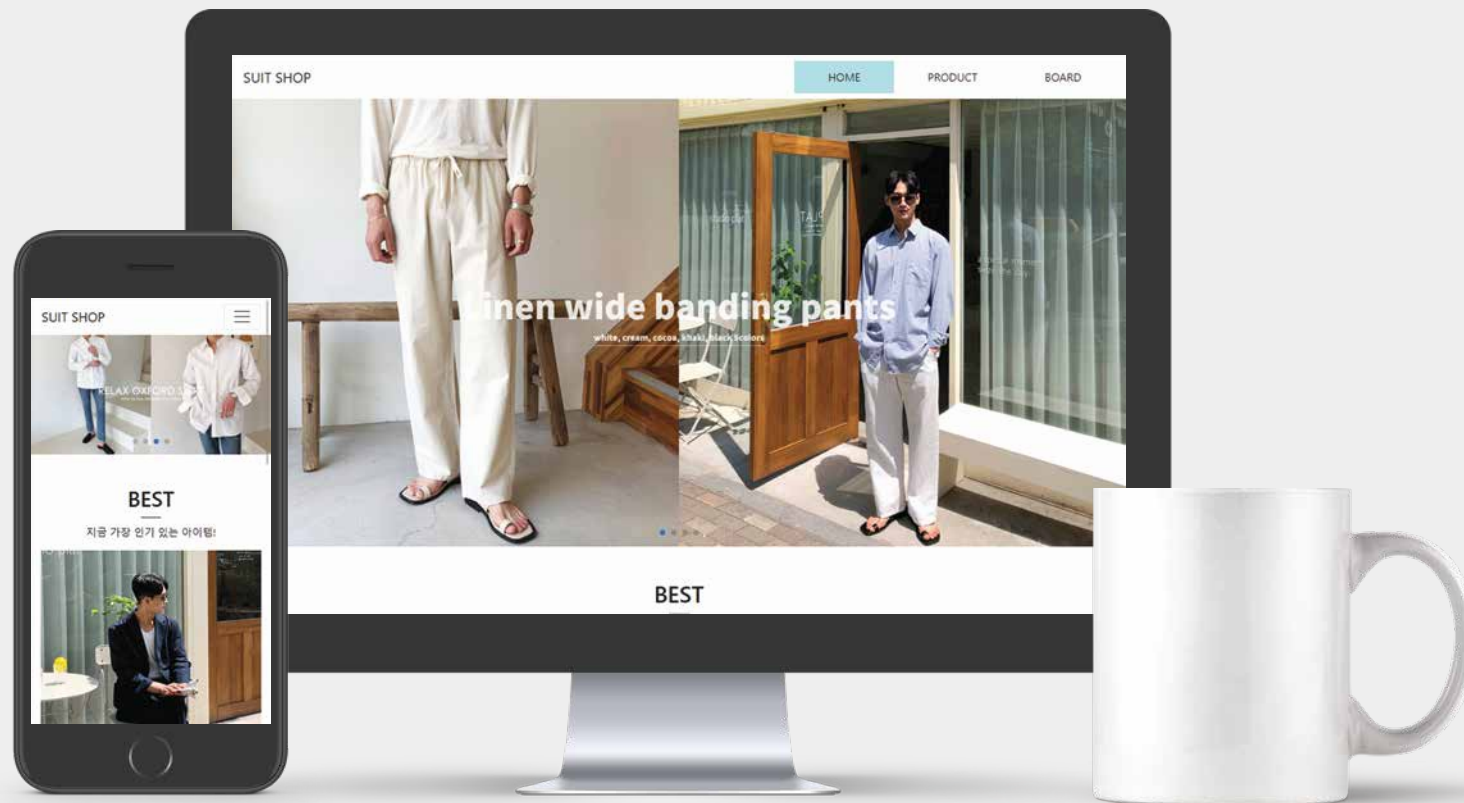
3	Netmarble		16p
---	-----------	---	-----

4	Netmarble PHP		22p
---	---------------	---	-----

01

Project:

SUIT SHOP



Concept.

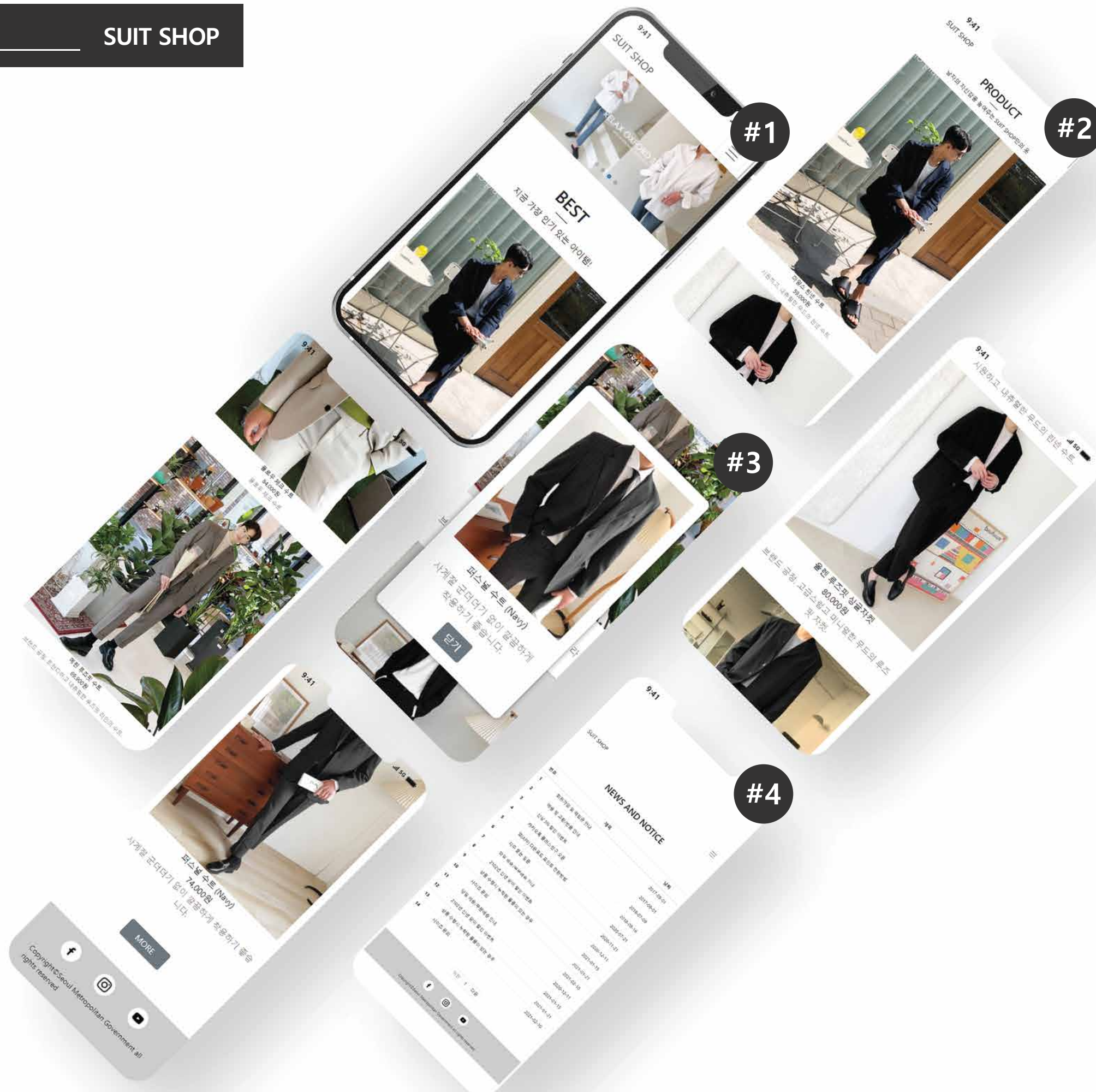
남성 옷 쇼핑몰의 홈페이지를 Vue.js를 적용하여 제작했습니다.
베스트 메뉴, 상품 메뉴, 게시판 메뉴를 새롭게 재 구축하고,
Vue 와 Bootstrap4 기반으로 깔끔한 디자인으로 제작했습니다.

Work.

Vue.js + Bootstrap4 적용
Swiper.js 를 적용하여 이미지 슬라이드 효과

Website.

<https://minway-suitshop.netlify.app/>



#1 MAIN

header 상단에 Swiper.js를 적용하여
이미지 슬라이드 효과를 적용

#2 PRODUCT

props를 사용하여 product data 호출
이미지 또는 상품명 클릭시 #3 팝업 호출

#3 POPUP

이미지 또는 상품명을 클릭 시
팝업창 표시

#4 BOARD 게시판

Bootstrap의 table을 적용

STYLE GUIDE

COLOR

PRIMARY	PRIMARY	POINT	FONT	FONT
#B0E0E6	#87CEEB	#CCCCCC	#7F7F7F	#212529

KEYWORDS

모던한, 맑은

FONT

Roboto

sans-serif

Regular **Bold**

Title

Regular 20px

SubTitle

Bold 32px

Menu

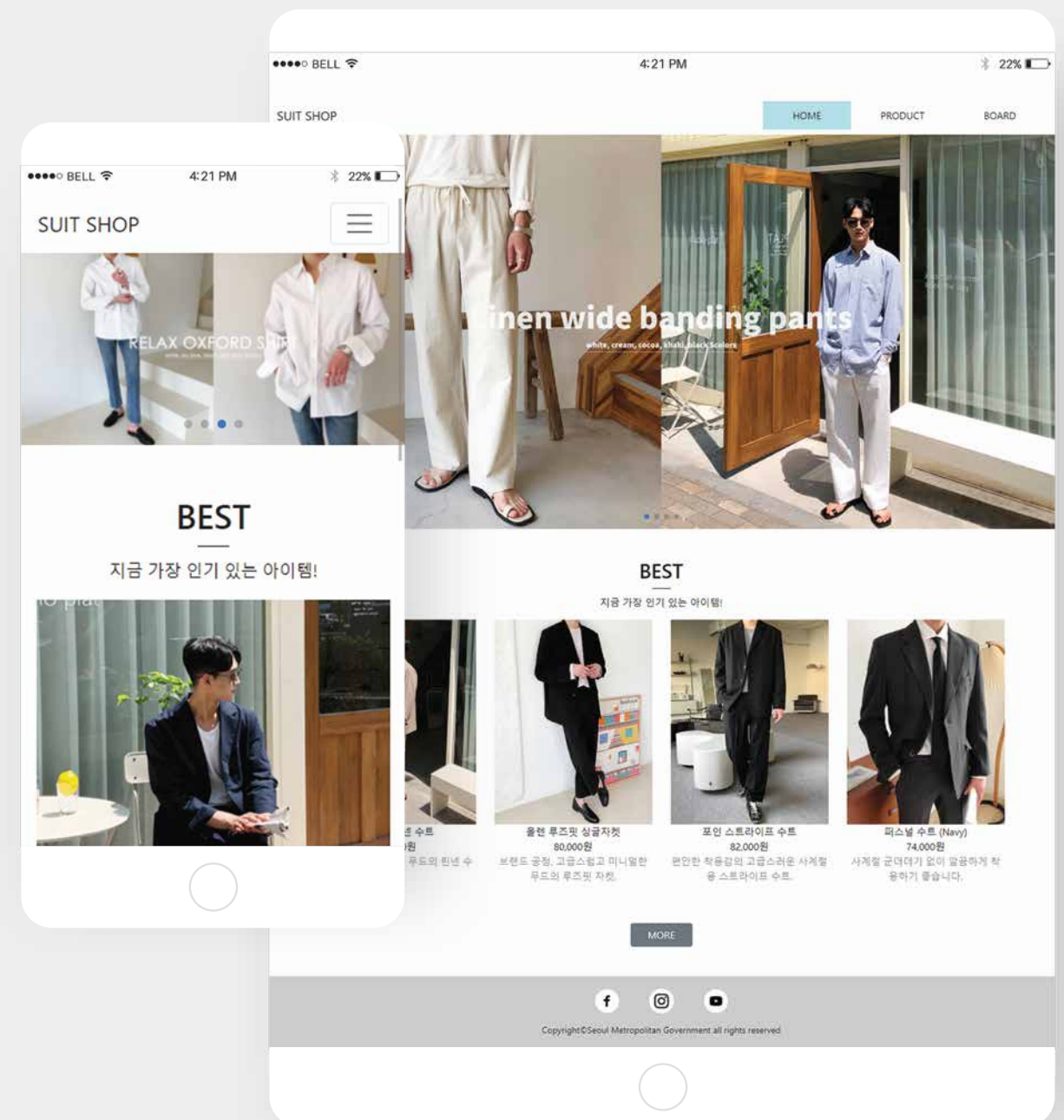
Regular 16px

Body 1

Regular 16px

Body 2

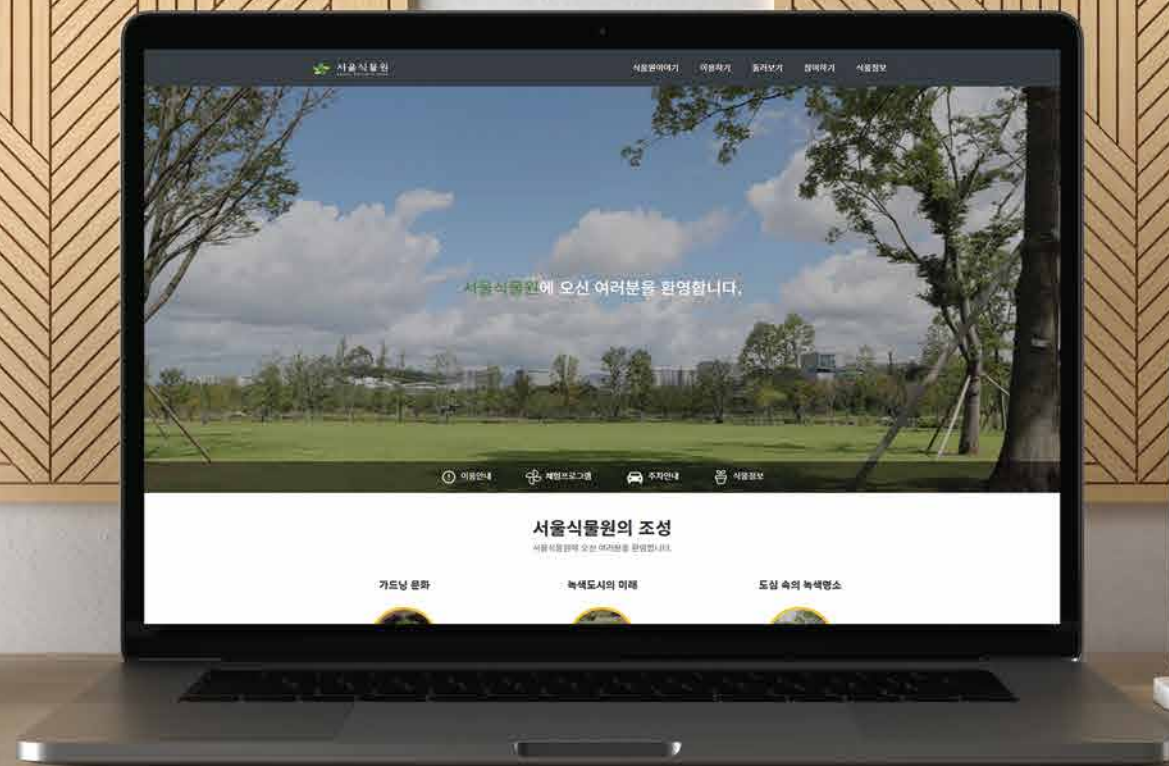
Regular 14px



02

Project:

서울식물원



Concept.

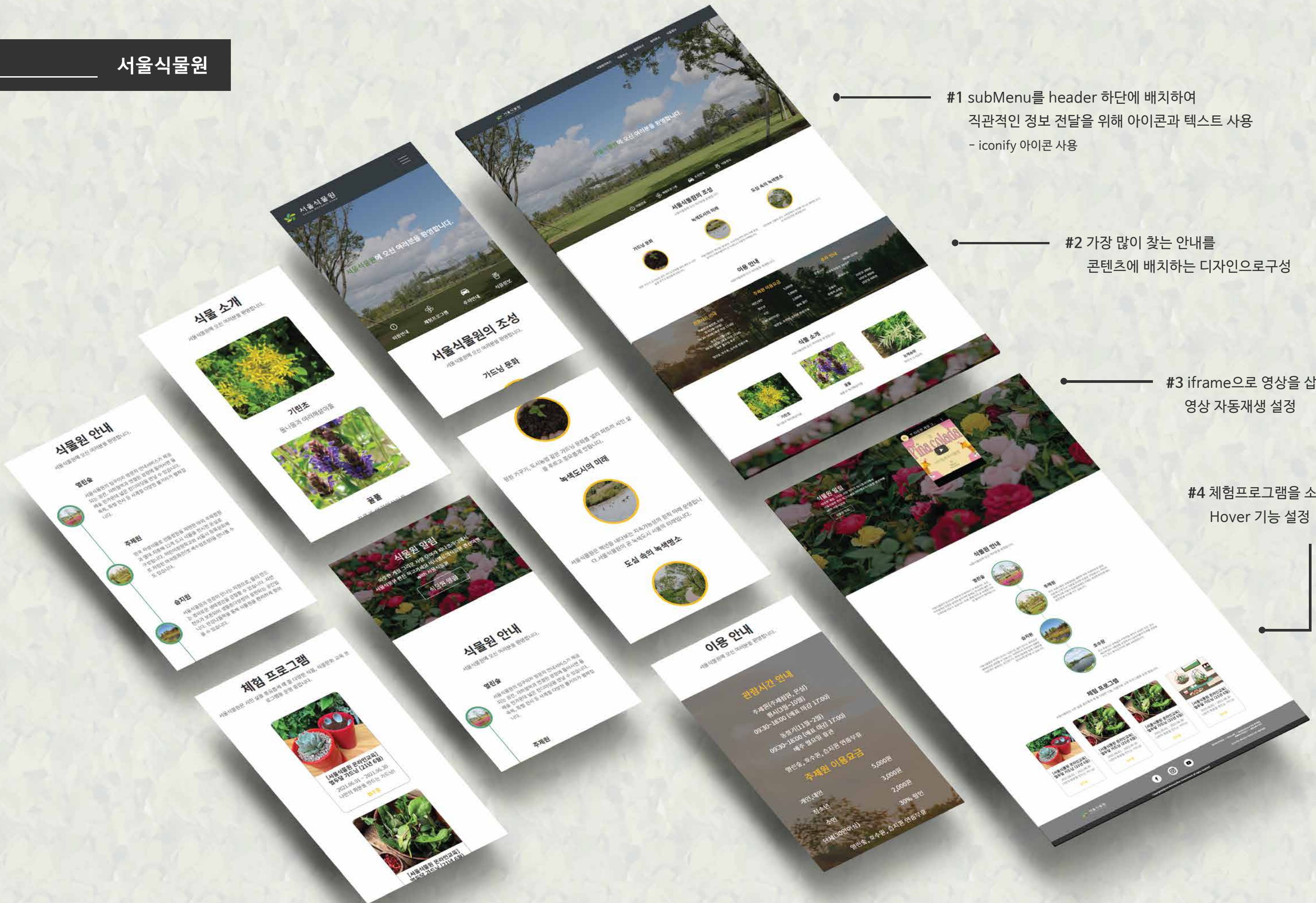
서울식물원 홈페이지를 Bootstrap으로 리뉴얼한 반응형 웹페이지입니다. 간결하고 심플한 디자인에 초점을 맞춰 Bootstrap을 선정하였고, 식물의 내추럴한 컬러를 표현하기 위해 그린 컬러 위주의 색상을 적용했습니다. 사용자가 원하는 정보를 빠르게 볼 수 있도록 디자인하였습니다.

Work.

Bootstrap4를 이용한 반응형 웹페이지
wow.js를 이용한 Animation 효과

Website.

<https://minway-seoulpants.netlify.app>



#1 subMenu를 header 하단에 배치하여
직관적인 정보 전달을 위해 아이콘과 텍스트 사용
- iconify 아이콘 사용

#2 가장 많이 찾는 안내를
콘텐츠에 배치하는 디자인으로구성

#3 iframe으로 영상을 삽입
영상 자동재생 설정

#4 체험프로그램을 소개
Hover 기능 설정

STYLE GUIDE

COLOR



PRIMARY	SUB	POINT	FONT	FONT
#4F7F30	#59A276	#FABE00	#2D2D2D	#787878

KEYWORDS

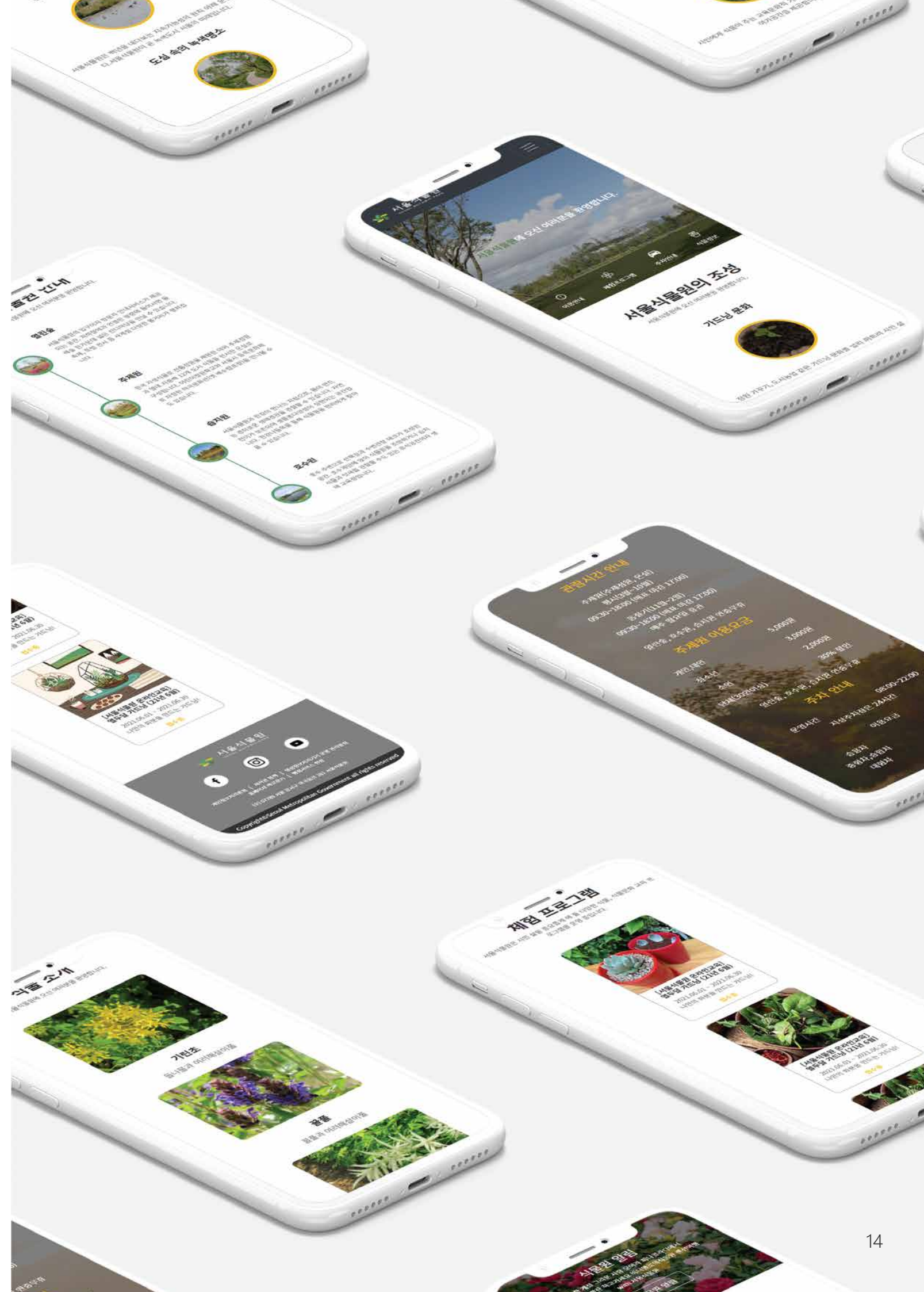
내추럴한, 경쾌한

ICONS



FONT

본 고딕	Noto Sans KR	Regular	Bold
Title	Bold 32px		
SubTitle 1	Bold 24px		
SubTitle 2	Bold 20px		
Menu	Regular 16px		
Body 1	Regular 16px		
Body 2	Regular 14px		





03

Project:

Netmarble

Concept.

리뉴얼 웹페이지로써 넷마블컴퍼니만의 Brand Color인 노란컬러를 유지하며, 직관적인 정보 전달을 위해 플랫 디자인을 적용하여 메인을 구성했습니다.

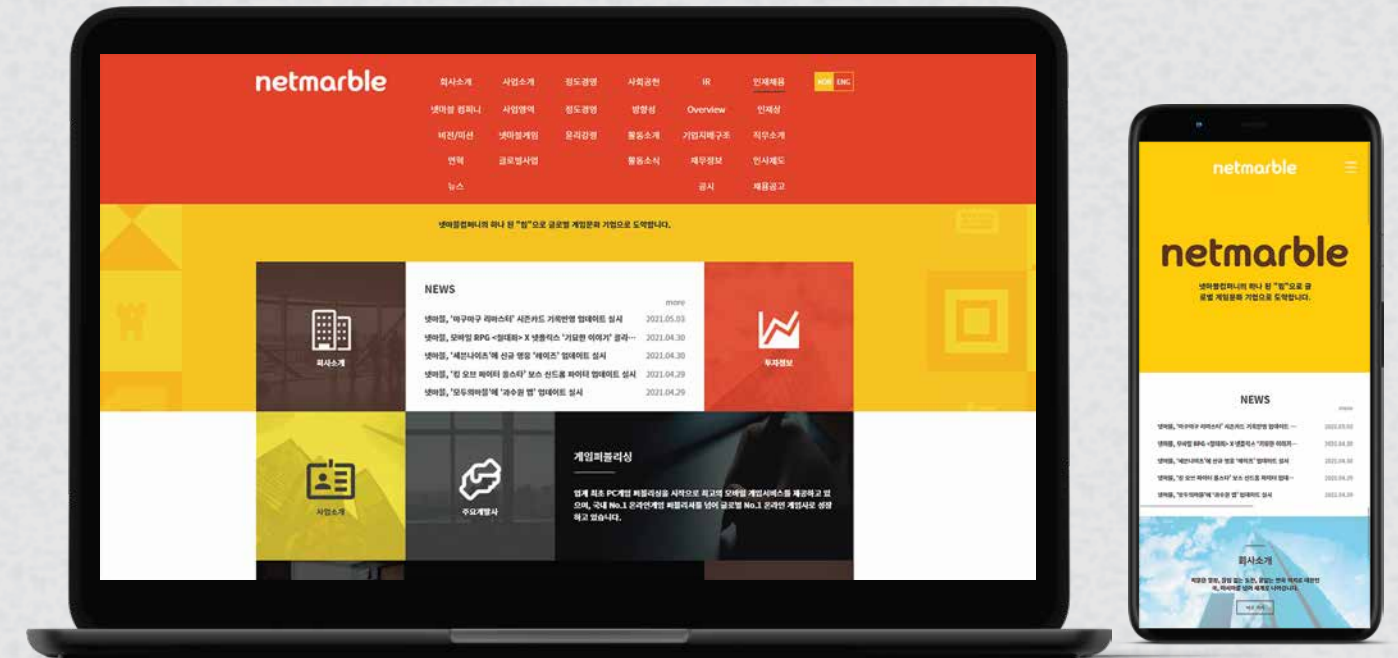
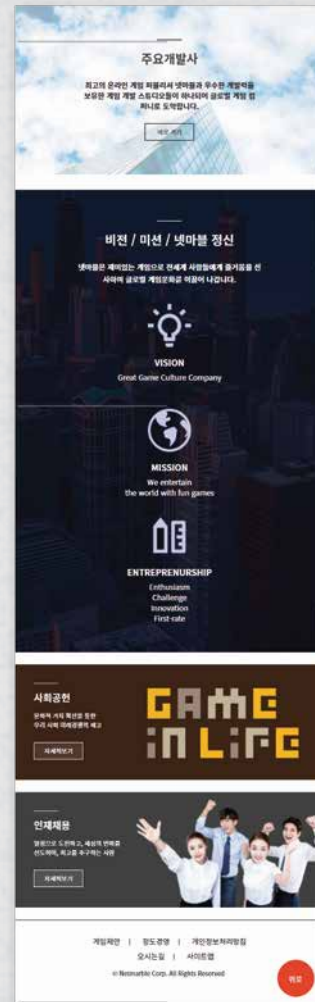
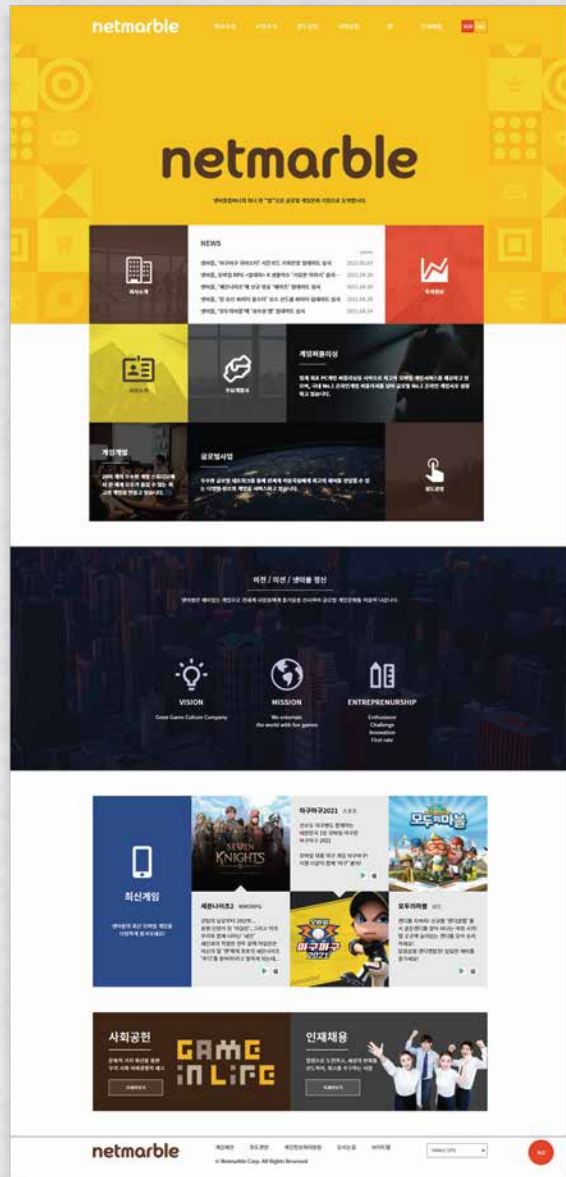
Work.

CSS: media queries를 이용한 반응형 웹페이지
 jQuery를 이용한 toggleMenu 구현
 Scroll event를 이용하여 메뉴 구현
 bxSlider를 적용한 이미지 슬라이드 효과
 wow.js를 이용한 Animation 효과

Website.

<https://minway-netmarble.netlify.app/>

Netmarble



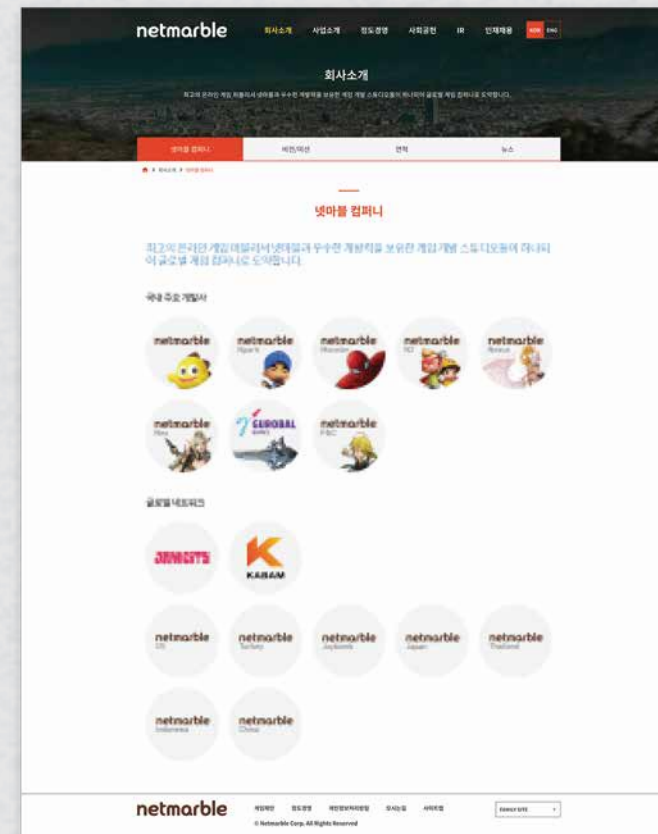
#3 Scroll event
jQuery로 메뉴 이벤트 적용

#4 subPage
Location 위치 표현



#1 플랫디자인
Flex 로 반응형 웹 적용

#2 toggleMenu 메뉴
jQuery로 구현



STYLE GUIDE

COLOR



PRIMARY	SUB	POINT	FONT	FONT
#FFC905	#553A31	#EE3F22	#666666	#444444

KEYWORDS

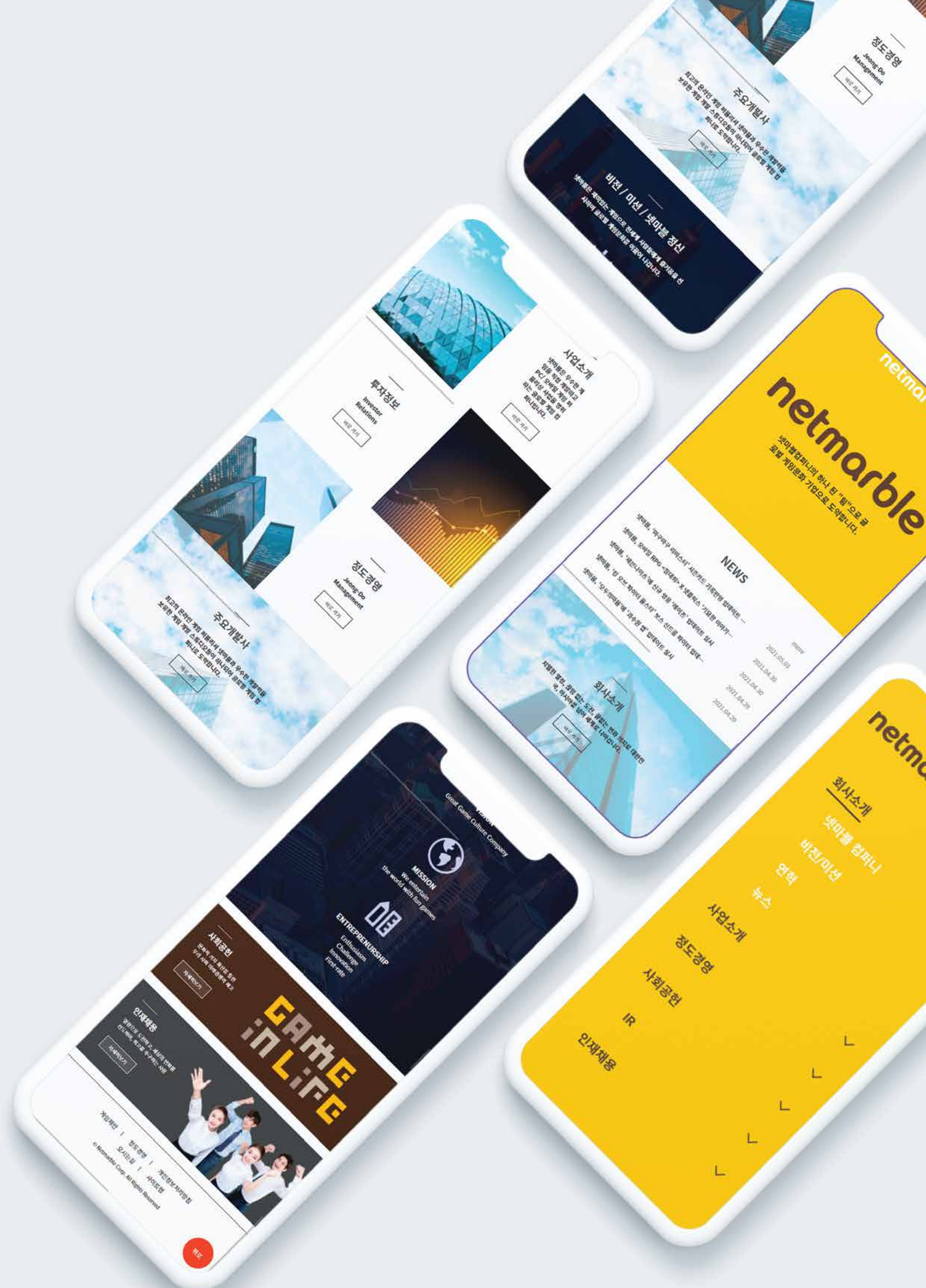
점잖은, 정적인

ICONS



FONT

본 고딕	Noto Sans KR	Regular	Bold
Title	Bold 30px		
SubTitle 1	Bold 22px		
SubTitle 2	Bold 30px		
Menu	Regular 18px		
Body 1	Regular 16px		
Body 2	Regular 13px		



04

Project:

Netmarble PHP



Concept.

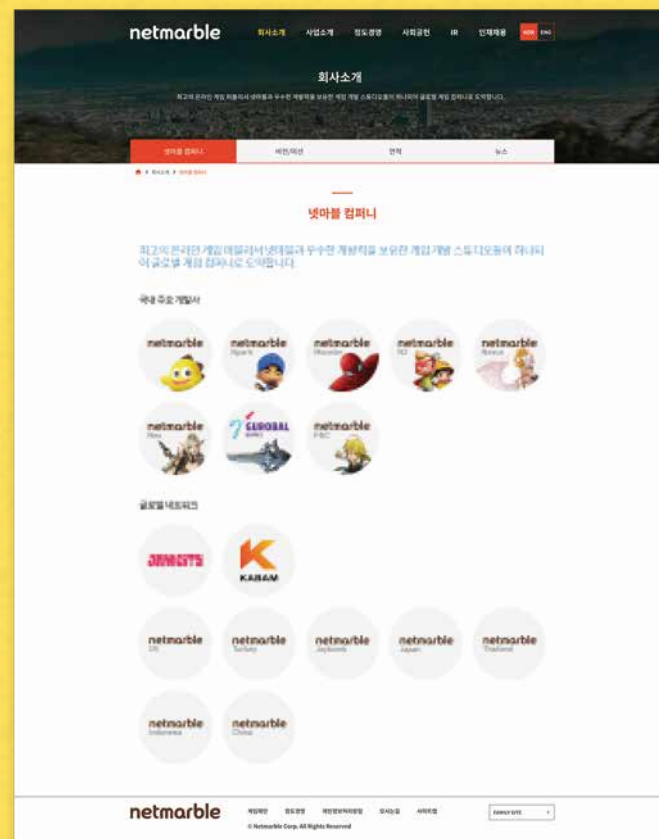
넷마블컴퍼니의 디자인을 유지하고 PHP기반의 그누보드를 적용했습니다.
그누보드 게시판을 수정하고 뉴스 게시판을 연동하여 재 구축했습니다.

Work.

PHP기반 그누보드5 게시판 홈페이지
뉴스 게시판 연동
서브페이지 연동
bxSlider를 적용한 이미지 슬라이드 효과
wow.js를 이용한 Animation 효과

Website.

<http://minway.dothome.co.kr/main/>



#2 서브페이지 연동

#1 뉴스 게시판 연동

#3 Wow.js를 이용한 애니메이션 효과

COLOR



PRIMARY	SUB	POINT	FONT	FONT
#FFC905	#553A31	#EE3F22	#666666	#444444

KEYWORDS

점잖은, 정적인

ICONS



FONT

본 고딕	Noto Sans KR	Regular	Bold
Title	Bold 30px		
SubTitle 1	Bold 22px		
SubTitle 2	Bold 30px		
Menu	Regular 18px		
Body 1	Regular 16px		
Body 2	Regular 13px		

감사합니다