

1차 포트폴리오 프로토타입

작성일: 2022-09-29

작성자 : 김민정

3-1.

메인 페이지 DT



로그인 | 회원가입

[디자인씽킹 프로토타입]

- 상단영역
GNB 메뉴
- 마우스 포인터를 가져다 대면 그 해당 글자 밑에 _ 가 생기는데
시간이 지남에 따라 오른쪽으로 이동한다.
 - 메인영역
드래그 혹은 하단 << >> 버튼을 누르면 이동함
 - 하단영역
하단에는 정보와 여러 가지 GNB 메뉴 + 하단 내용이 적혀 있다.
- 밑에 첨부된 사진은 하단 영역에 리스트들인데, 처음 스크롤을 내린 경우에 리스트들이 애니메이션으로 뺨~하고 나타나야한다.

Instagram

@tocoba_official



3-1.

검색 페이지 DT



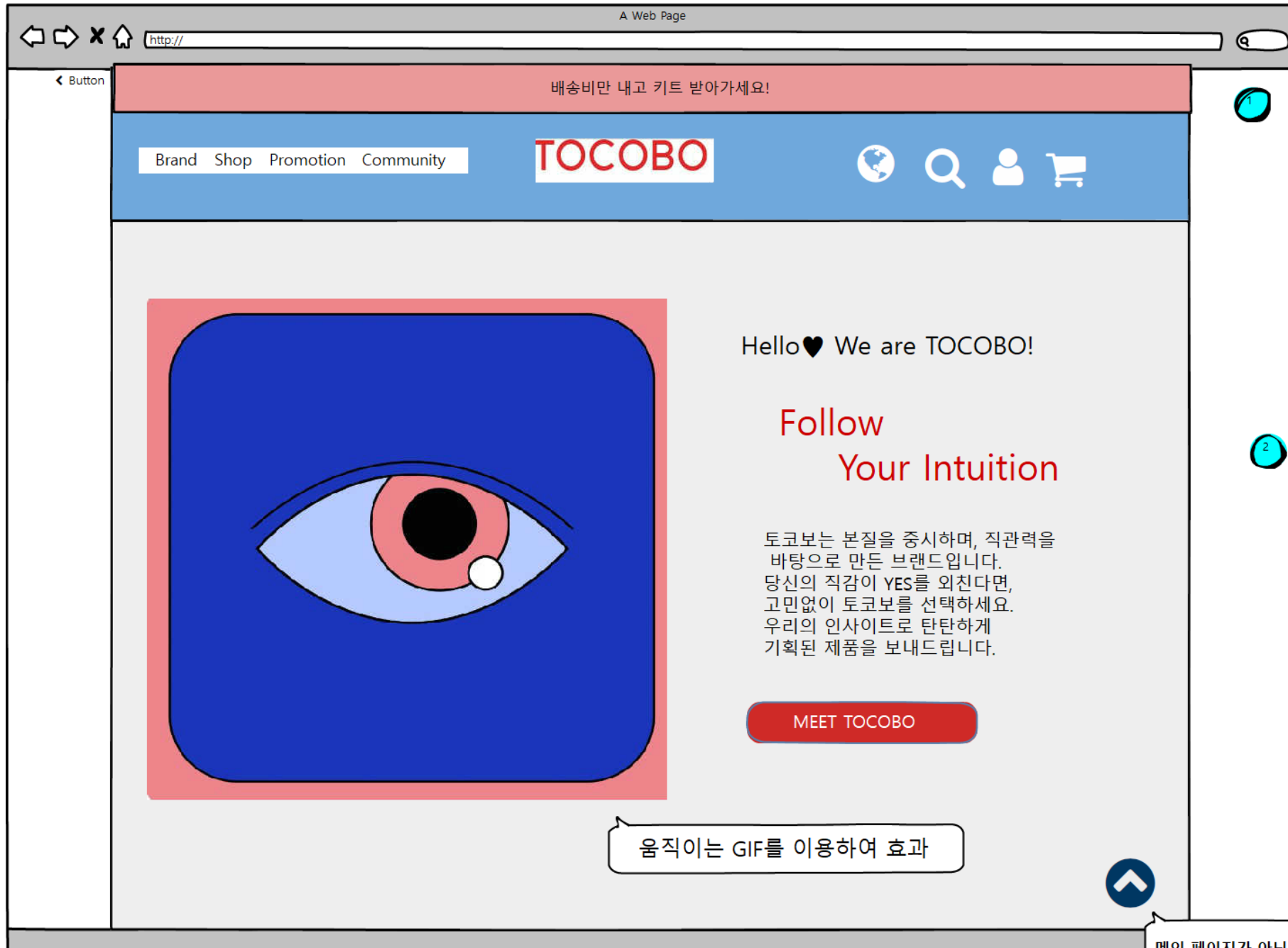
[디자인씽킹 프로토타입]

< 구현하고 싶은 기능 >

X 창이 고정되어 있지 않고 마우스 포인트를 따라 다녀 검색 입력창과 상품 버튼을 제외하고 화면을 클릭하면 검색 페이지가 달히는 구성이다.

검색 페이지 DT

3-1.



움직이는 GIF를 이용하여 효과

메인 페이지가 아닌 경우 모든 페이지에
TOP으로 올려주는 버튼이 뜬다.

🖥️ 제품 리스트 페이지 DT

3-1.

👤 로그인 | 회원가입

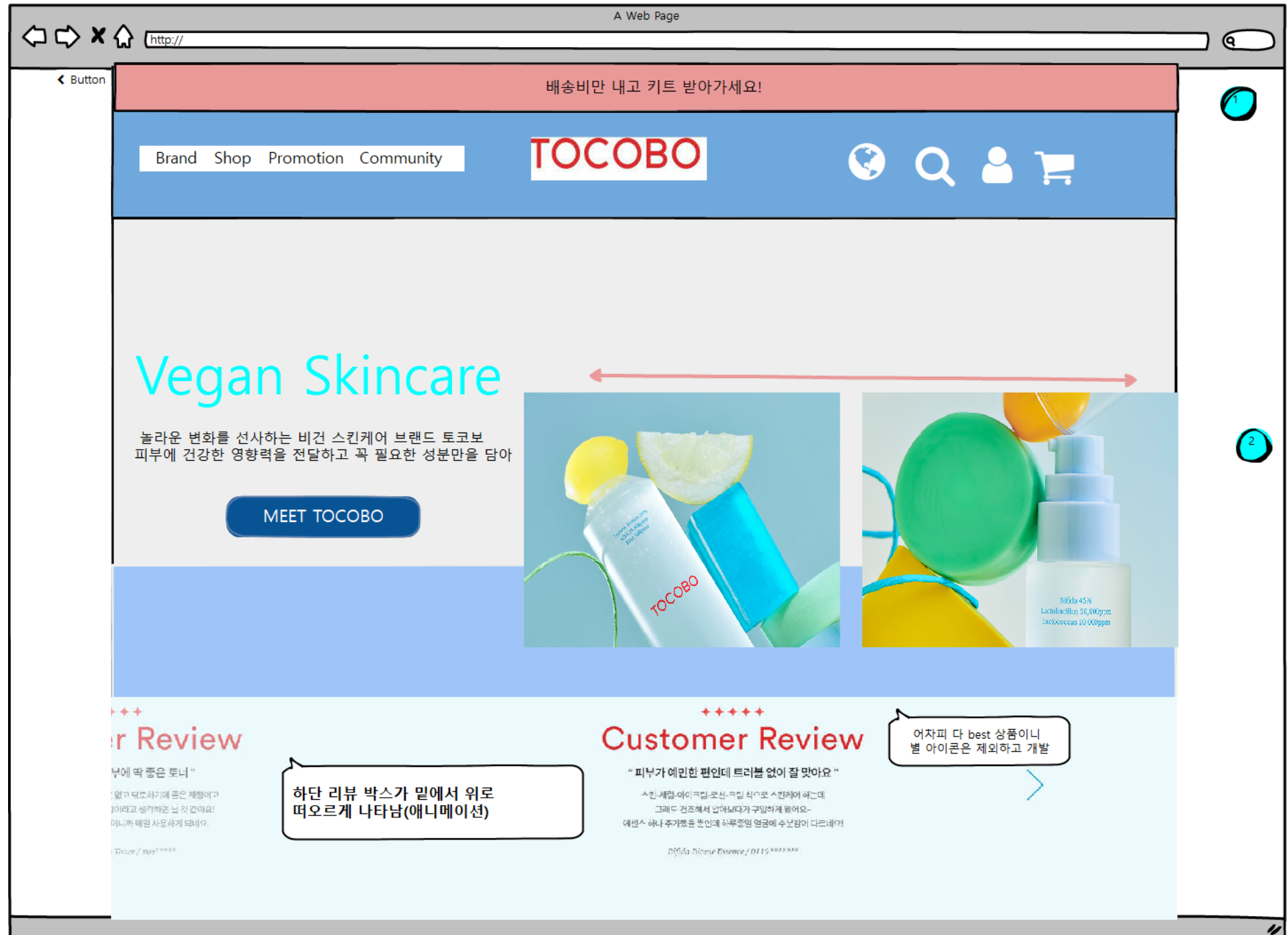


[디자인씽킹 프로토타입]

상품 페이지 좌우로 마우스를 드래그 시 밑에 바의 %에 따라 색을 칠하고 < > 버튼을 클릭시에도 페이지가 바뀌며 상품이 변해야함

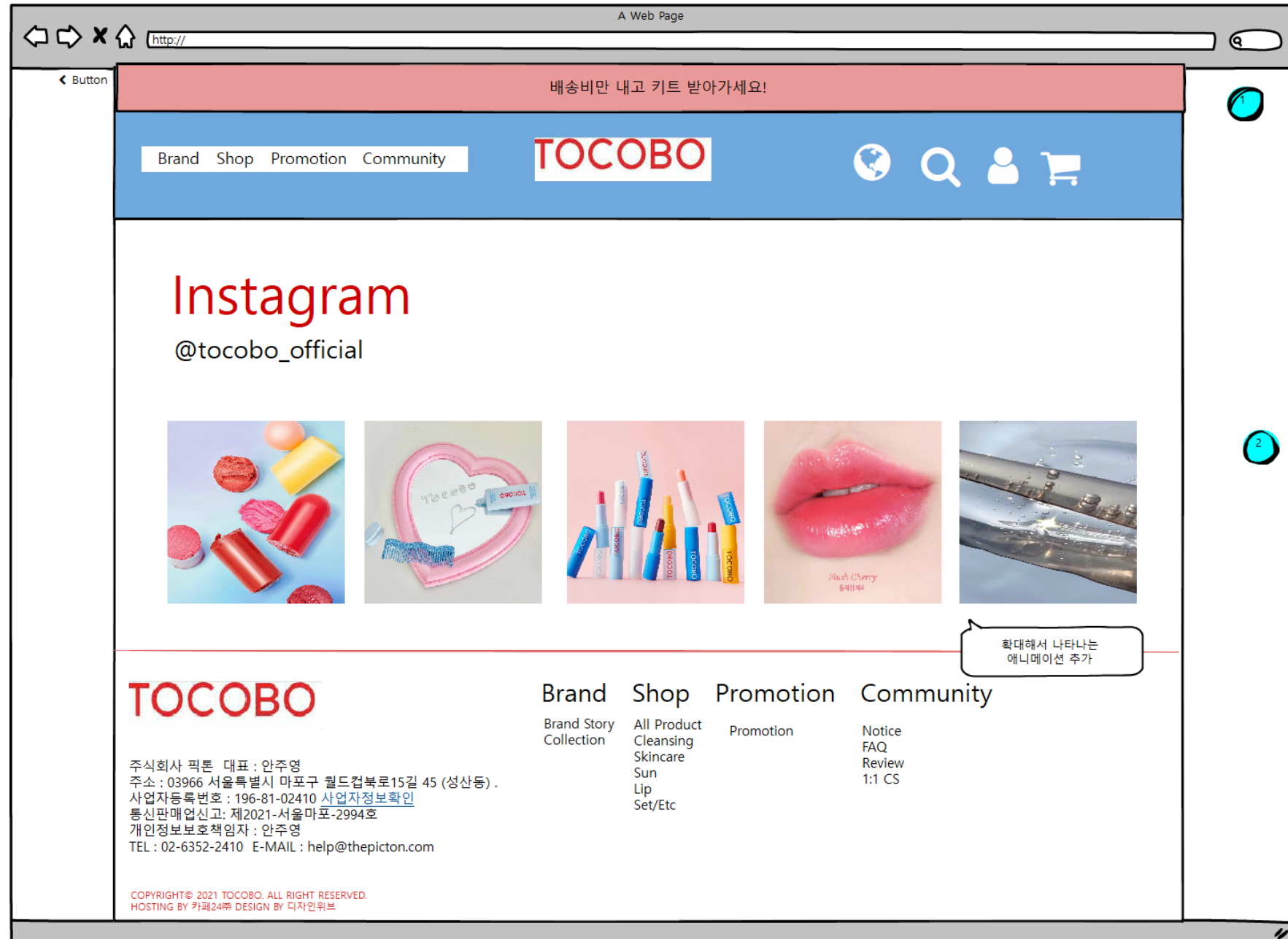
사진은 1~2초간격으로 위로 웹어보 효과를 주어야함

클릭시 상세정보로 이동



3-1.

하단 인스타 링크 + 제품 광고 DT



☞ 상품 상세 페이지 DT

