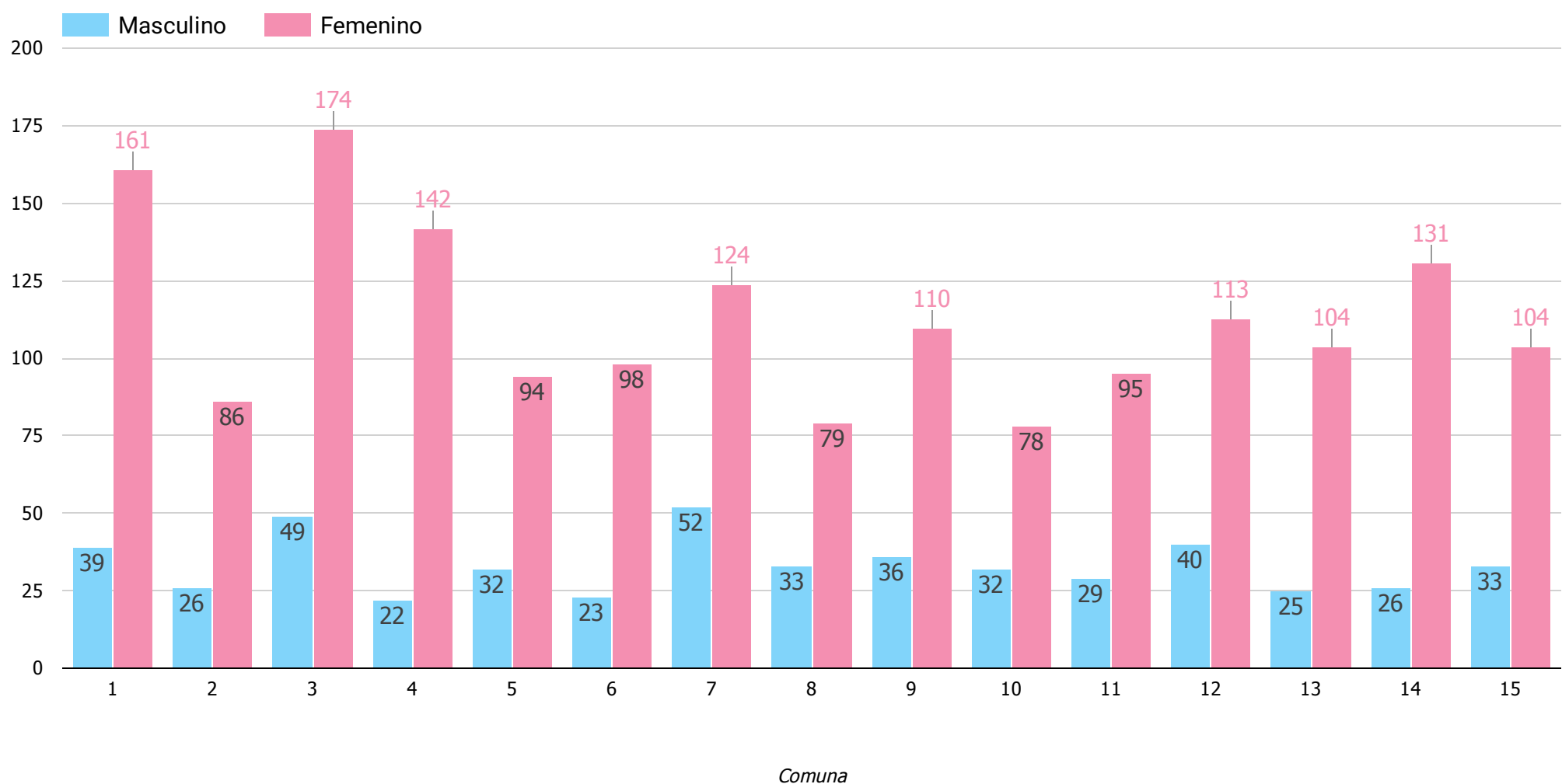


## VIOLENCIA CONTRA ADULTOS MAYORES CIUDAD DE BUENOS AIRES (2019 - 2020)\*

Las víctimas, en su mayoría, son mujeres.

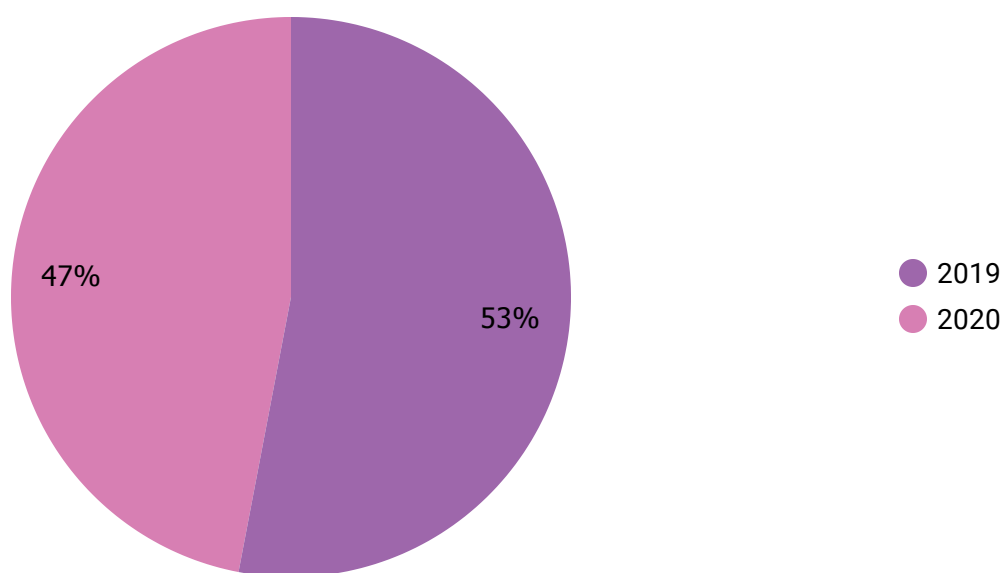
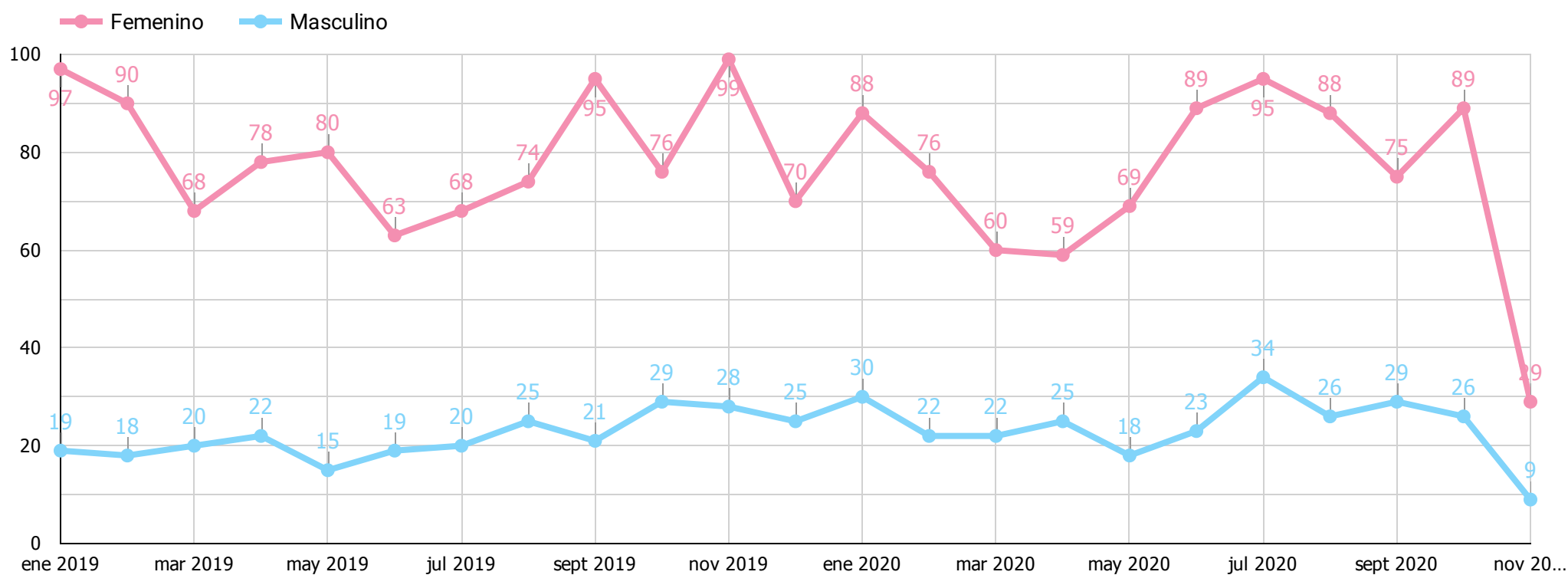
Las comunas 3 y 1 reportan el mayor número de casos.



\* Datos pertenecientes al sitio web <https://www.buenosaires.gob.ar/datosabiertos> [Consulta: 28/9/2022]

# VIOLENCIA CONTRA ADULTOS MAYORES CIUDAD DE BUENOS AIRES

## SECUENCIA TEMPORAL



# VIOLENCIA CONTRA ADULTOS MAYORES CIUDAD DE BUENOS AIRES

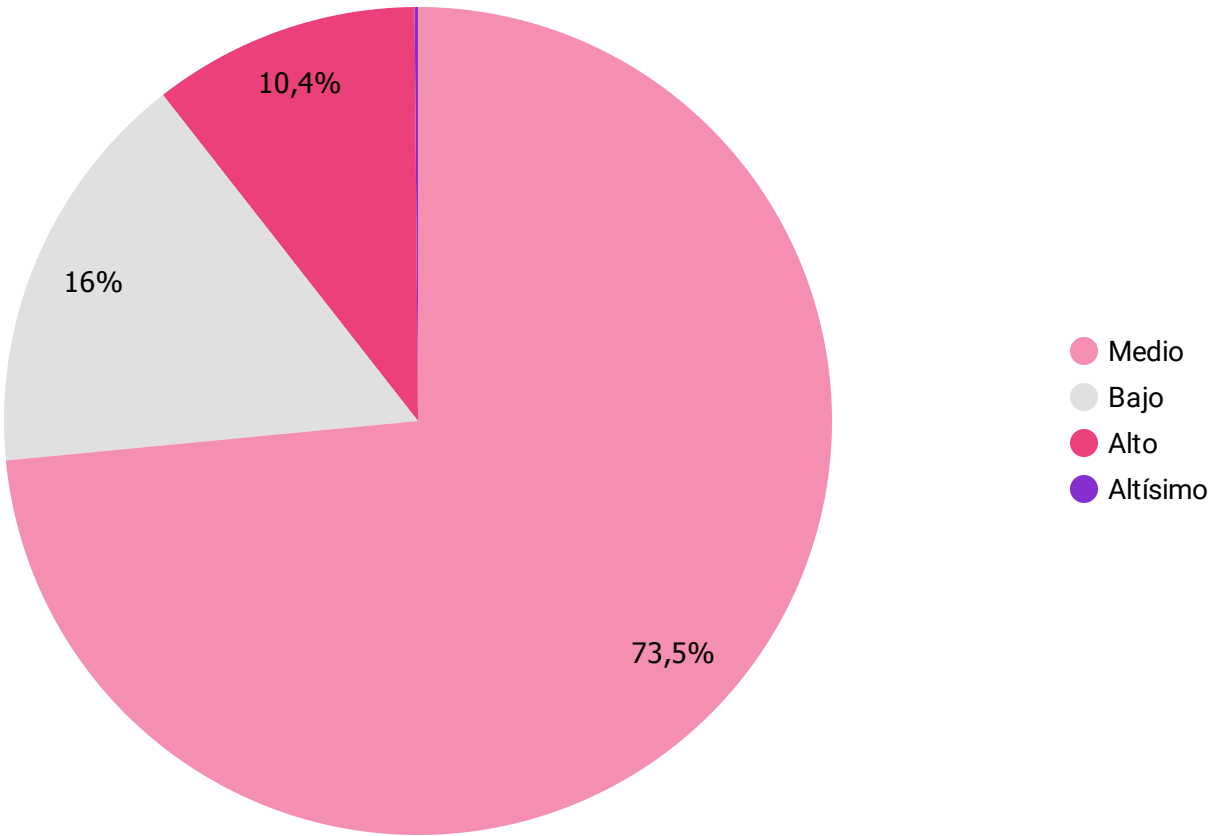
## NIVELES DE RIESGO

☒ **Género**

☒ Masculino

☒ Femenino

2.300



## **VIOLENCIA CONTRA ADULTOS MAYORES**

### **INFORMACIÓN ADICIONAL**

#### **Datos y cifras**

De acuerdo a la Organización Mundial de la Salud: "En el último año, aproximadamente una de cada seis personas mayores de 60 años sufrió algún tipo de maltrato en los entornos comunitarios.

Las tasas de este tipo de maltrato en las instituciones, como las residencias de ancianos y los centros de atención crónica, son elevadas: dos de cada tres trabajadores de estos centros refieren haber infligido algún tipo de maltrato en el último año.

Las tasas de maltrato a las personas de edad han aumentado durante la pandemia de COVID-19.

Estos sucesos pueden conllevar graves lesiones físicas y consecuencias psicológicas prolongadas.

Se prevé que este problema aumentará en muchos países debido al rápido envejecimiento de la población.

La población mundial de mayores de 60 años se duplicará con creces, de 900 millones en 2015 a unos 2000 millones en 2050."

<https://www.who.int/es/news-room/fact-sheets/detail/abuse-of-older-people>