

Tạo mã QR

- **Mã tĩnh:** URL, văn bản, email, điện thoại/SMS/WhatsApp, Wi-Fi, vCard.
- **Mã động:** URL động (có thể đổi đích), link-in-bio/mạng xã hội, hồ sơ cá nhân/doanh nghiệp, coupon, form phản hồi, video, gallery ảnh, PDF, multi-URL, sự kiện, menu, liên kết tải app.

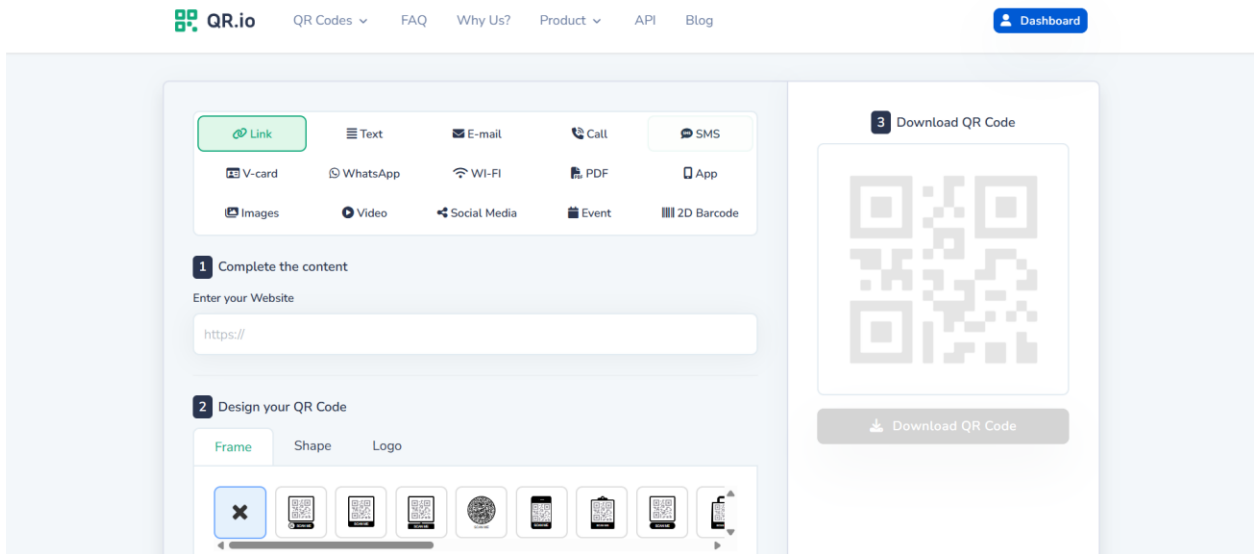


Figure 1: Giao diện tạo QR Code và Preview QRCode

- Tạo Bulk QR

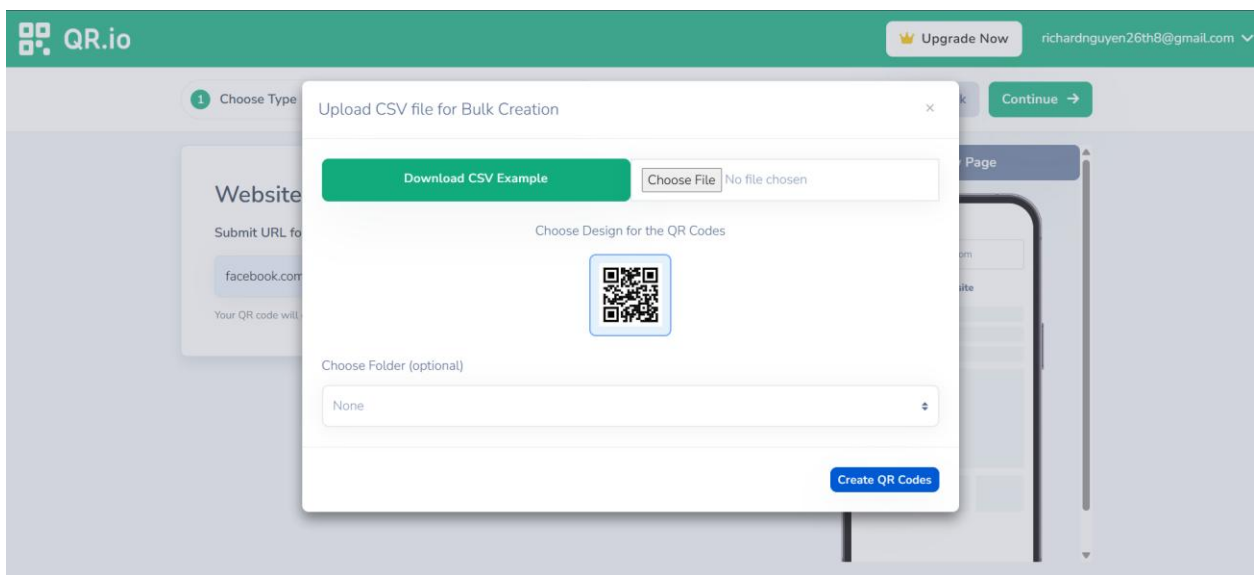
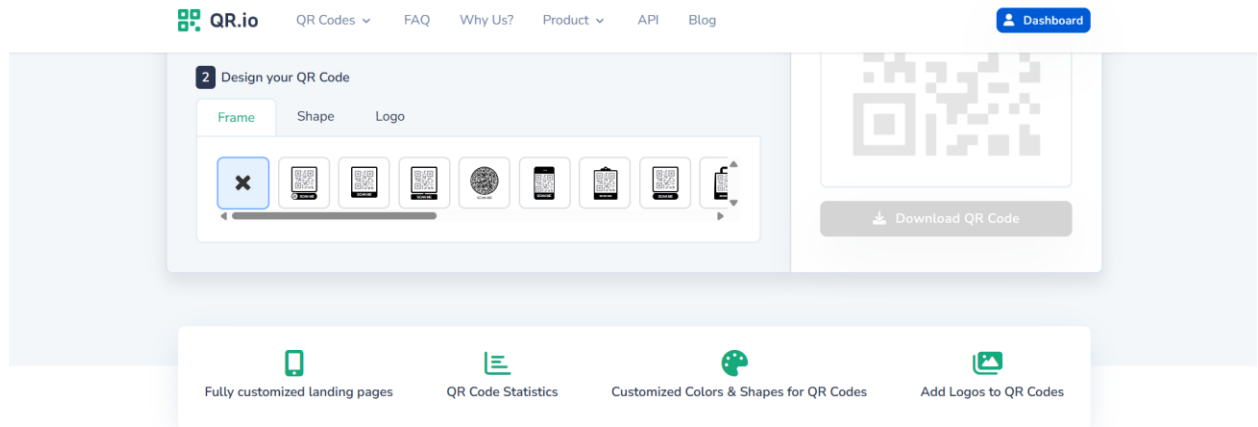


Figure 2: Tạo QR hàng loạt theo bảng file upload

Tùy chỉnh & nhận diện thương hiệu

- Đổi màu foreground/background (kiểm tra tương phản).
- Thay hình dạng ô mã & “mắt” QR.
- Chèn logo trung tâm.
- Khung/label kêu gọi hành động (ví dụ “Scan me”).
- Chọn kích thước; tải ảnh **PNG/SVG**.



Trusted by your favorite companies

Figure 3: Giao diện chọn Frame cho QR Code

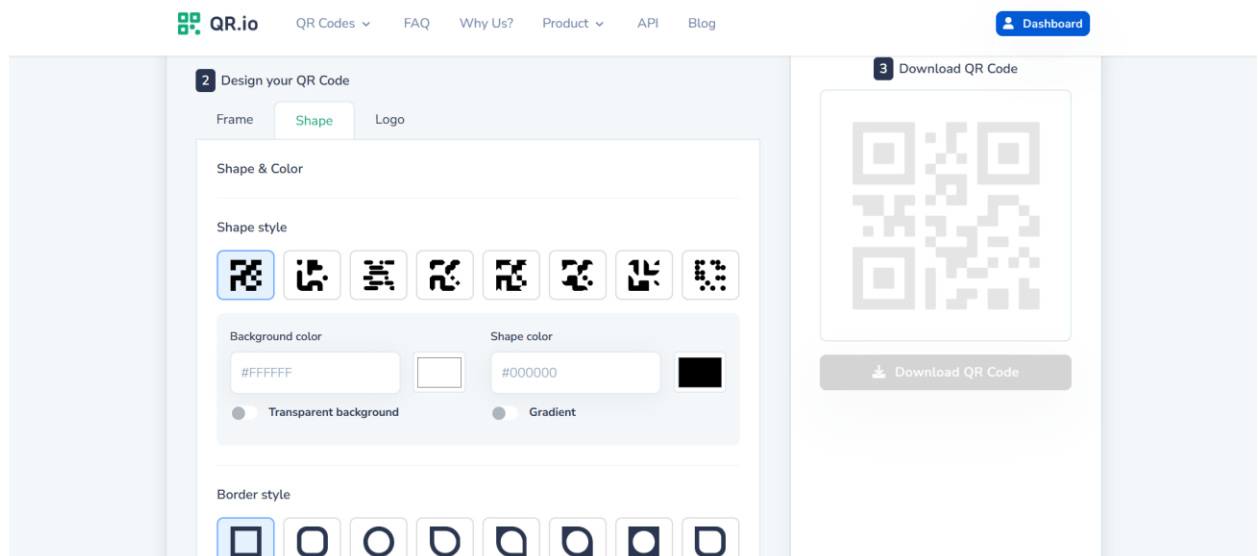


Figure 4: Giao diện chọn Shape và Color cho QR Code

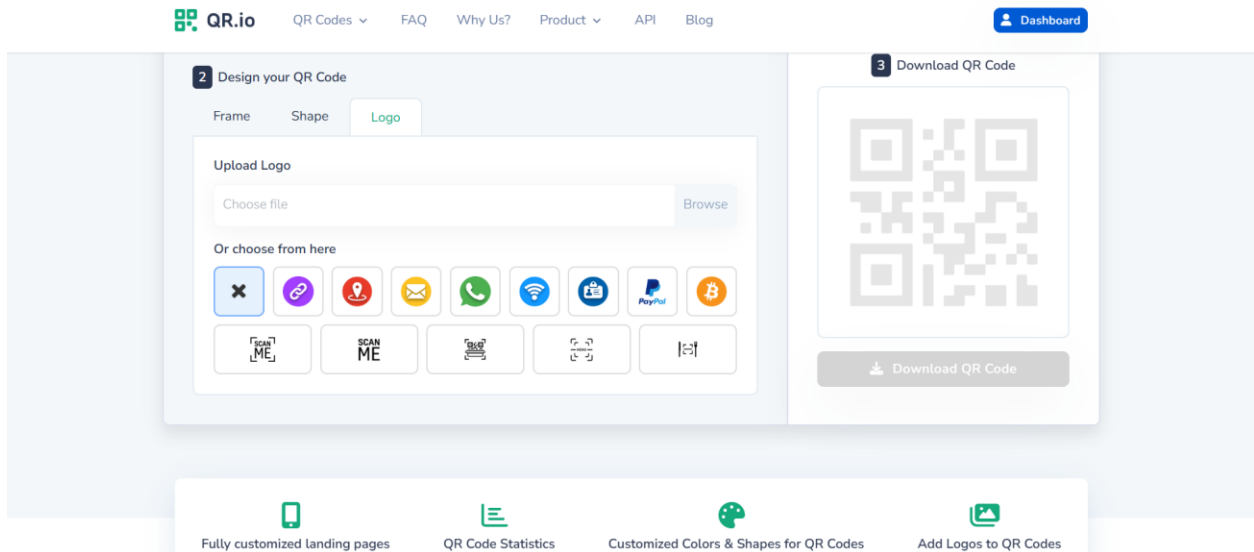


Figure 5: Giao diện chọn Logo chèn ở giữa

Quản lý mã (Dashboard)

- Danh sách/lưới kèm thumbnail, tên, loại, trạng thái.
- ~~Tìm kiếm, lọc, sắp xếp; thư mục/folder để phân loại.~~
- Sửa nội dung đích của **mã động** (không đổi hình mã).
- Sửa thiết kế; đổi tên/nhân bản; **tạm dừng/kích hoạt**; xóa.
- ~~Trang chi tiết từng mã (ảnh lớn, nút tải, chia sẻ/nhúng, thống kê).~~

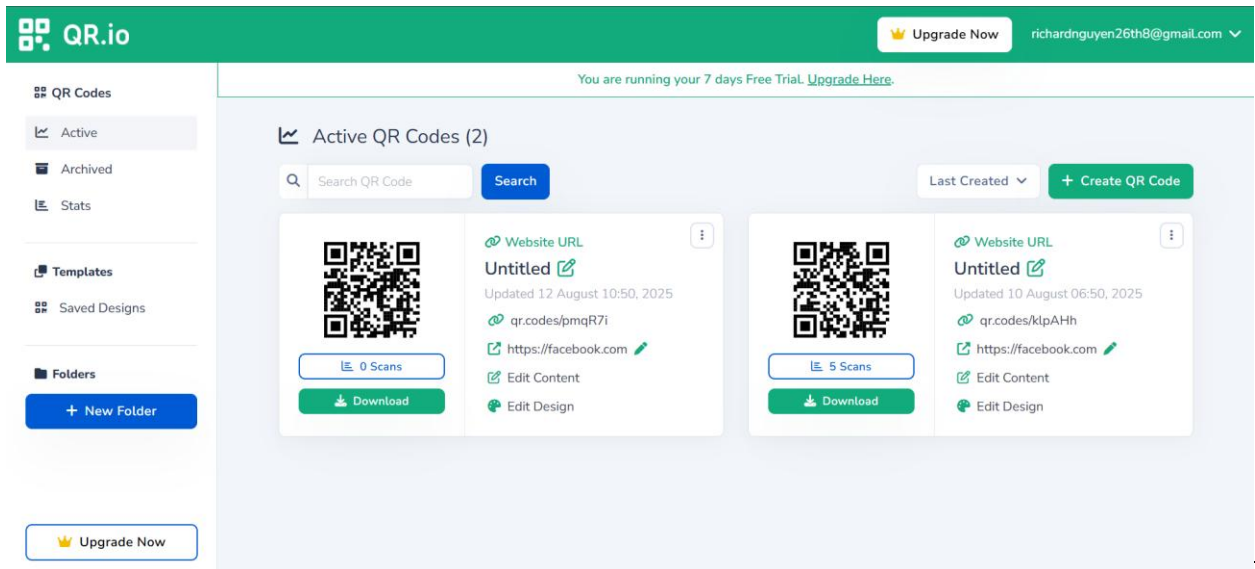


Figure 6: Giao diện quản lý QR Code, chỉnh sửa QR

Thống kê & báo cáo (cho mã động)

- Tổng số lượt quét, xu hướng theo thời gian (ngày/tuần/tháng).
- Vị trí địa lý (quốc gia/thành phố), bản đồ/heatmap.
- Thiết bị/HĐH/trình duyệt.
- Bộ lọc khoảng thời gian; **xuất CSV/XLSX**.
- (Tùy chọn) top mã QR, sự kiện/CTA để ước tính chuyển đổi.

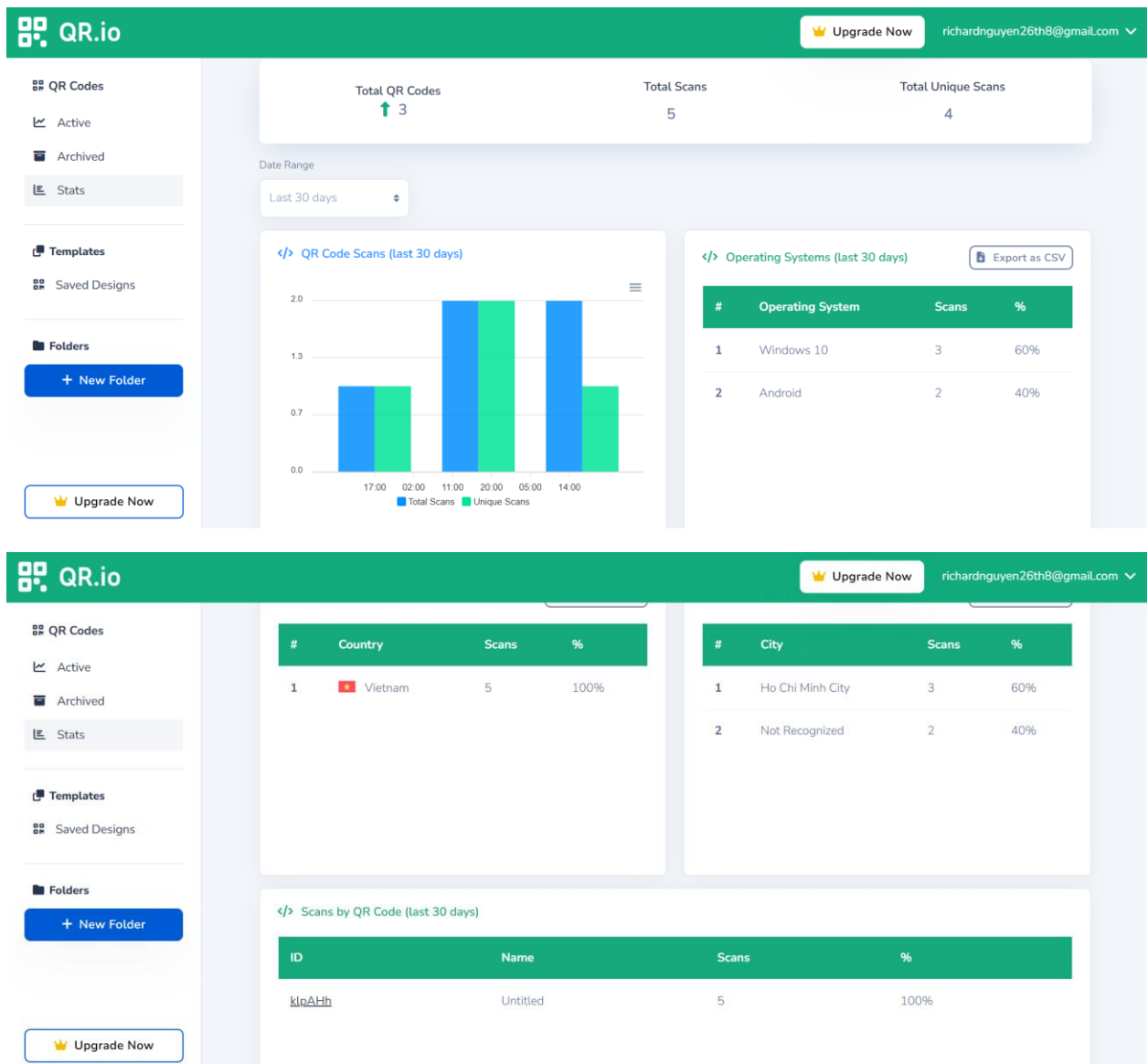


Figure 7: Giao diện thống kê QR

Phân phối & chia sẻ

- Link rút gọn/URL chia sẻ.
- Tải ảnh mã (PNG/SVG) cho in ấn/thiết kế.

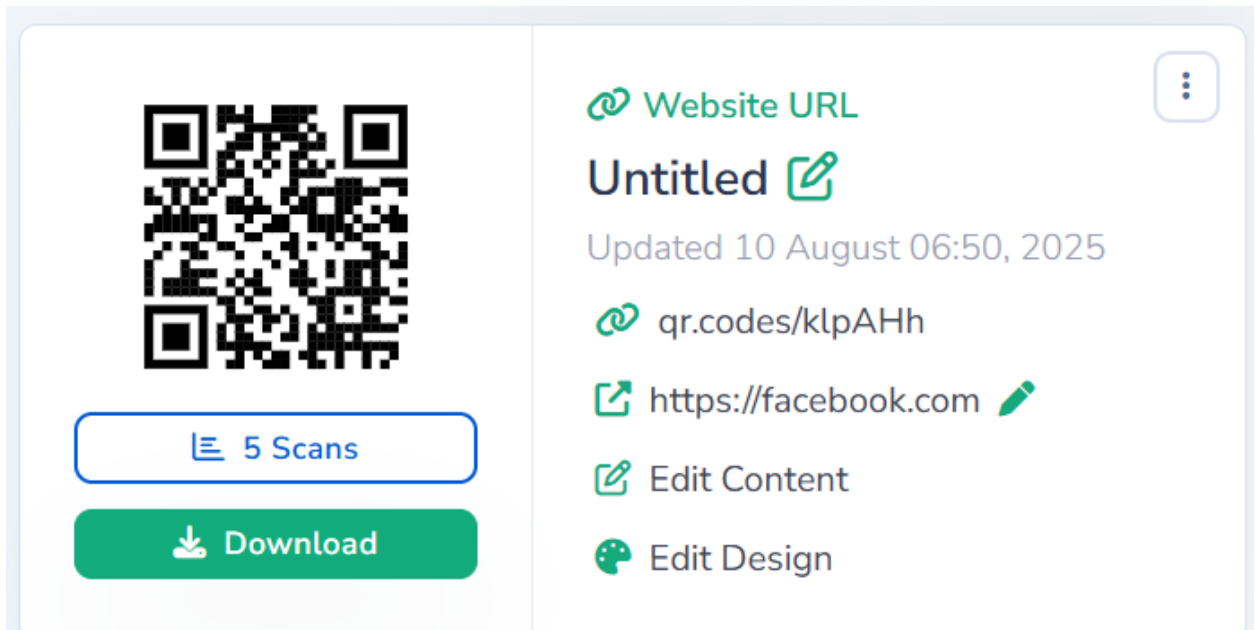


Figure 8: Rút gọn địa chỉ QR Code