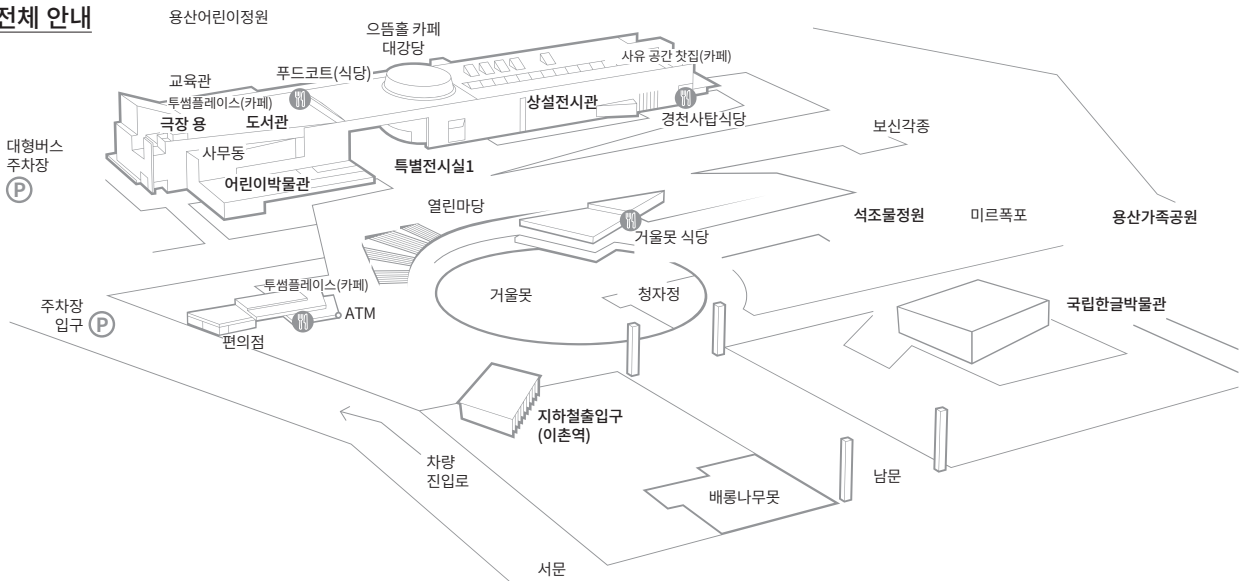


박물관 전체 안내



관람 시간

월, 화, 목, 금, 일 10:00~18:00 (입장 마감 17:30)  
수, 토 10:00~21:00 (입장 마감 20:30)  
※ 옥외 전시장(정원) 07:00~22:00

관람료

상설 전시 : 무료 / 특별 전시 : 유료  
※ 문화가 있는 날 50% 할인  
※ 관람 종료 30분 전까지 입장권 구입  
(전시마다 구입 가능 시간이 상이할 수 있으니 확인 바랍니다.)

휴관일

1월 1일, 설날, 추석, 국립중앙박물관장이 지정한 날

상설전시관 휴관일

매년 4, 11월 첫째 월요일  
• 특별전시실1(특별전시 종료 시 휴실), 야외전시장은 정상 개관  
※ 박물관 사정에 따라 바뀔 수 있습니다.

유아차 / 휠체어 대여

유아, 노약자, 장애인은 유아차와 휠체어를 무료로 이용 가능  
문의 : 02-2077-9654  
※ 유아차, 휠체어는 박물관 내에서만 사용 가능 / 유아차 : 체중 15kg이하 유아 대상

학생 단체 관람

30인 이상 학생 (초·중·고생)  
관람일 90일 전부터 하루 전까지 누리집 예약  
문의 : 02-2077-9680  
※ 미예약 단체는 전시 관람이 제한될 수 있습니다.

어린이박물관

- 관람 시간 : 월~일 10:00~17:50 (1일 5회차 운영)  
- 관람 신청 : 누리집 선착순 예약 (회차별 260명)  
문의 : 02-2077-9647

도서관

국내·외 고고학, 미술사학, 역사학 등  
박물관 관련 전문 정보자료 열람  
- 운영 시간 : 월~금 10:00~18:00  
- 휴관일 : 주말 (토·일), 공휴일,  
상설전시관 휴관일 (4, 11월 첫째 월요일)  
문의 : 02-2077-9324



국립박물관 전시안내 애플리케이션(무료)



구글플레이, 앱스토어에서  
‘국립박물관’을 검색해 주세요.

※ 별도의 상설 전시 음성 안내기는 없습니다.  
※ 개인 이어폰을 지참해주세요.



예약하기




- 어린이박물관 관람 예약
- VR체험 예약 (디지털 실감 영상관2)
- 교육 프로그램 예약
- 학생 단체 관람 예약
- 전시 해설 예약
- 외부 해설 예약

박물관 관람 시 유의 사항

- 전시관에서는 정숙해 주시고 뛰어다니는 행위는 삼가시길 바랍니다.
- 전시물에 손을 대거나 손상을 입힐 수 있는 행위는 절대 삼가 주십시오.
- 바퀴달린 신발을 신은 관람객은 전시실에 입장하실 수 없습니다.
- 플래시/삼각대/셀카봉/짐벌을 이용한 촬영, 음식물 또는 칼·화기류 반입 및 관람에 위협이 되는 물품 반입, 반려동물 출입은 금지하고 있습니다.
- 박물관 내 자전거, 스케이트 보드, 인라인스케이트, 킥보드 등은 이용하실 수 없습니다.
- 박물관의 모든 공간은 금연구역입니다.

국립중앙박물관

한국어



모두를 위한 박물관

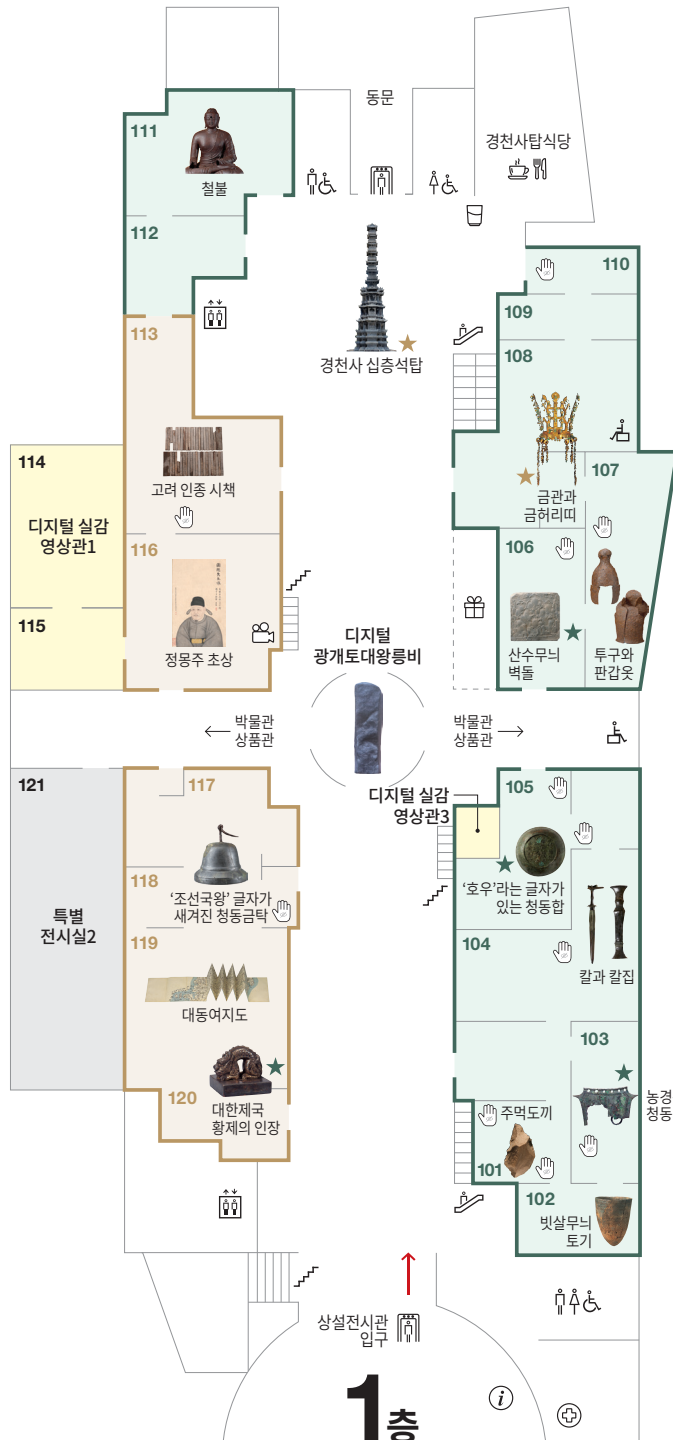


## 선사·고대관

- |               |            |          |
|---------------|------------|----------|
| 101 구석기       | 102 신석기    | 103 청동기  |
| 104 고조선·부여·삼한 | 105 고구려    | 106 백제   |
| 107 가야        | 108-110 신라 | 111 통일신라 |
| 112 발해        |            |          |

## 중·근세관

- |          |          |                |
|----------|----------|----------------|
| 113 고려 1 | 116 고려 2 | 117-119 조선 1-3 |
| 120 대한제국 |          |                |



※ 1, 2, 3층 전시관 내 전시품은 변경될 수 있습니다.

★ 국보 ★ 보물 ⓘ 안내

## 서화관

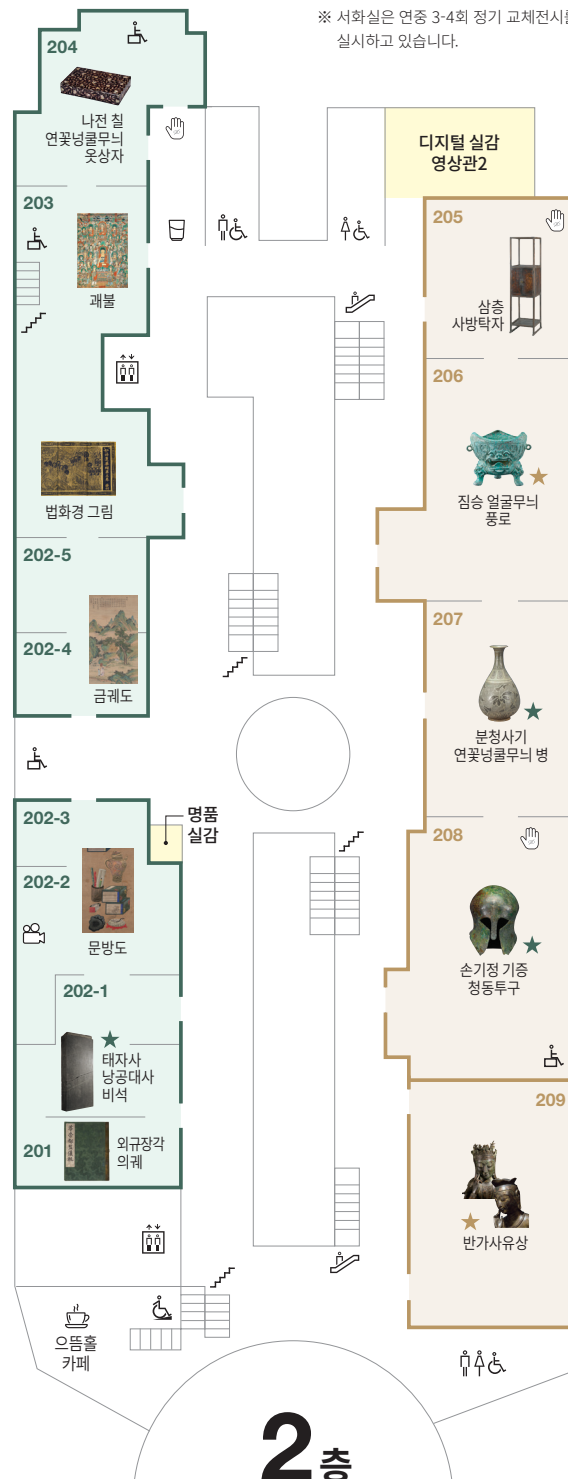
- |             |            |
|-------------|------------|
| 201 외규장각 의궤 | 202 서화 1-5 |
| 203 불교회화    | 204 목칠공예   |

## 기증관

- 205-208 기증 1-4

## 사유의 방

- 209 반가사유상



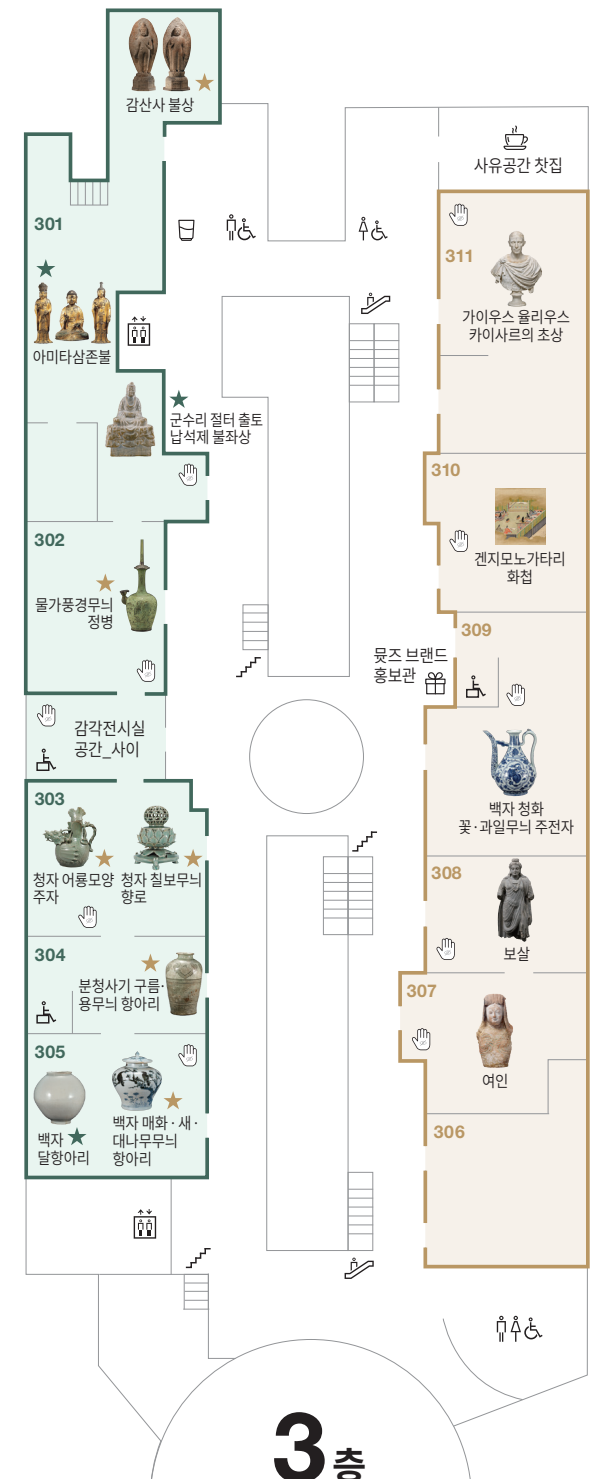
⊕ 응급대기실 ⓘ 화장실 ⓘ 엘리베이터 ⓘ 에스컬레이터 ⓘ 계단

## 조각·공예관

- |          |                 |
|----------|-----------------|
| 301 불교조각 | 302 금속공예        |
| 303 청자   | 304-305 분청사기·백자 |

## 세계문화관

- |        |           |               |
|--------|-----------|---------------|
| 306 중국 | 307 중앙아시아 | 308 인도·동남아시아  |
| 309 일본 | 310       | 311 고대 그리스·로마 |



☐ 음수대 ☐ 카페·식당 ☐ 상품관 ⓘ 시각 장애인을 위한 촉각 전시품 설치