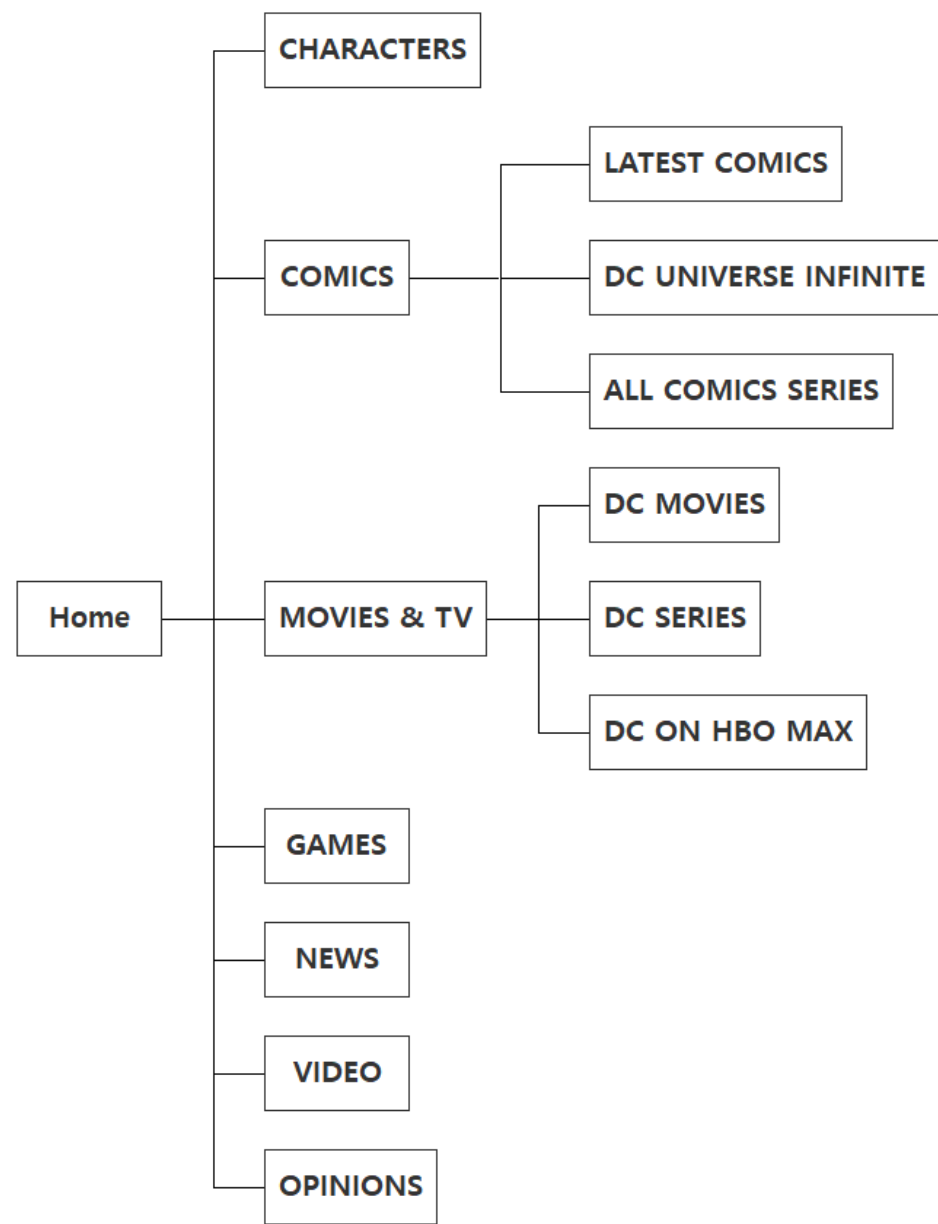


2차 웨딩프로젝트 : DC PJ

작성자 : TOM BRACE PARKER

작성일 : 2023.11.13

1. 메뉴 구조도



2. 공통모듈



상단동일모듈(상동모)

1. 로고
2. 서칭
3. 햄버거 버튼
4. 전체메뉴

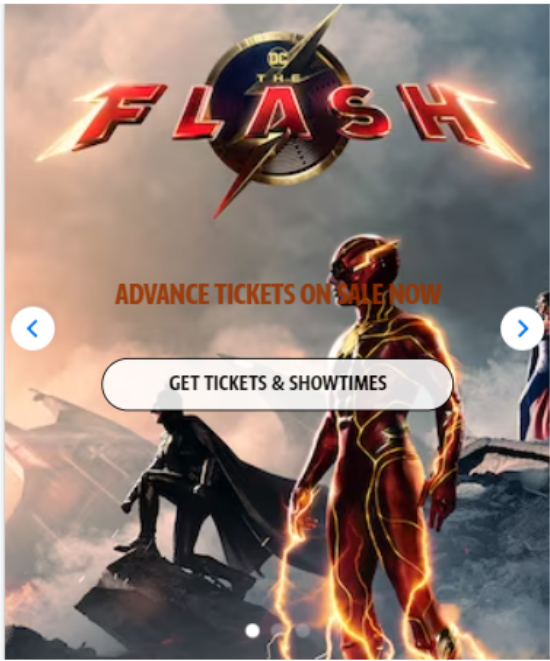
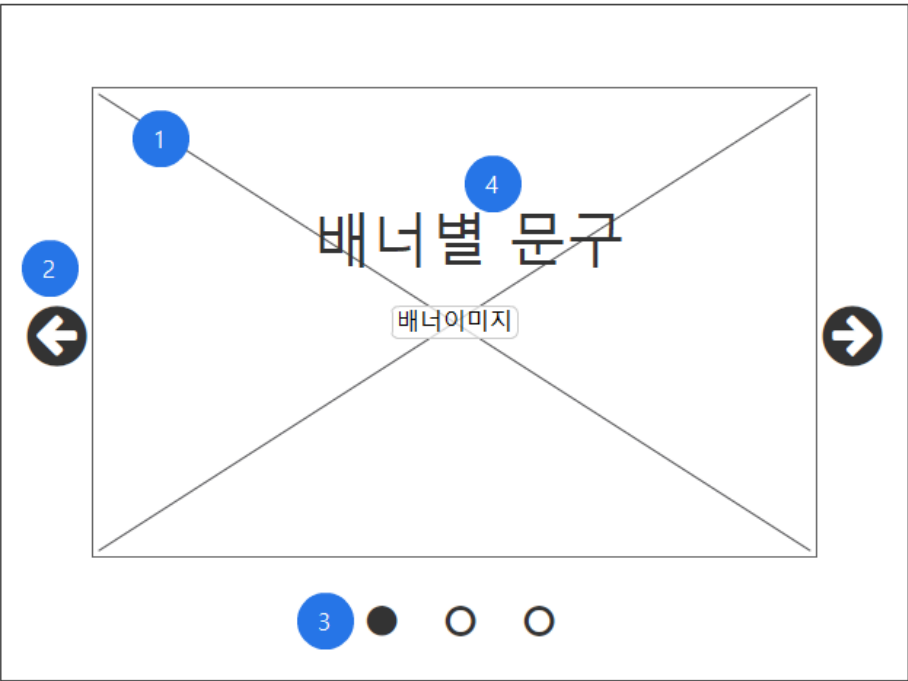
하단동일모듈(하동모)

1. 로고
2. 공통링크
3. 업체표시

3.파트모듈 1 : 배너모듈

배너모듈(배모)

- 1. 배너 이미지박스(이미지포함)
- 2. 양쪽이동버튼
- 3. 배너블릿
- 4. 배너별정보



3.파트모듈 2 : 섹션소개모듈

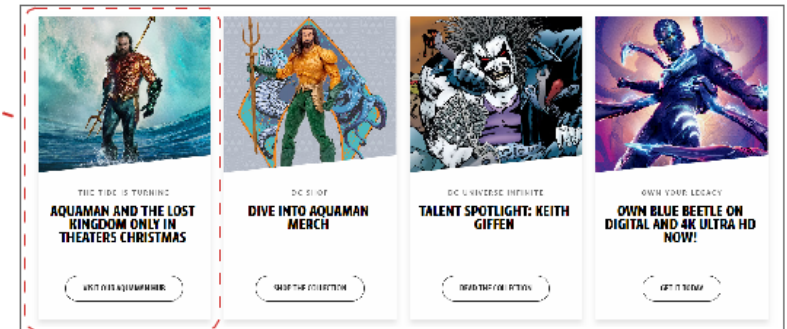
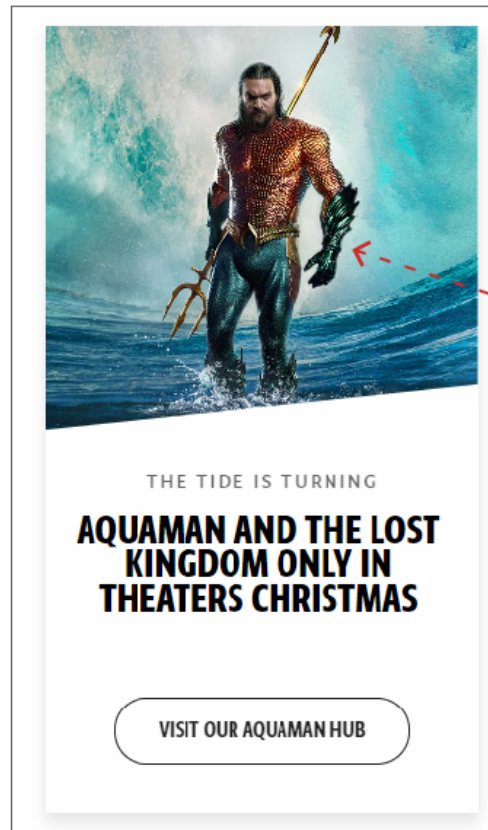
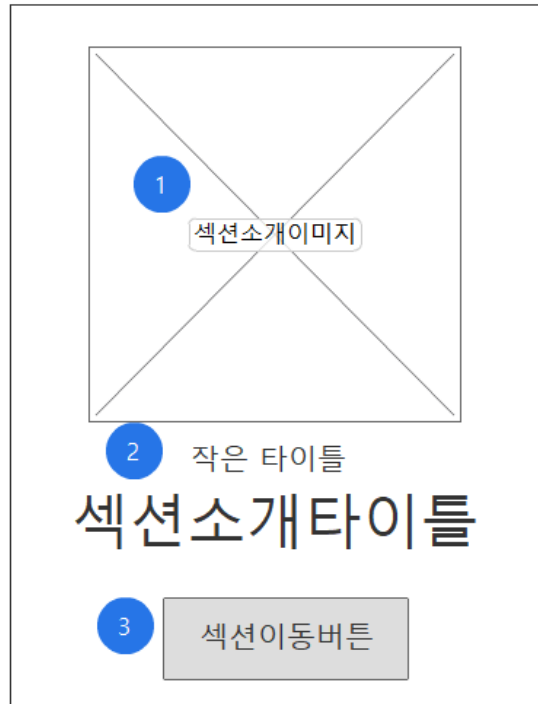
섹션모듈(섹모)

1. 섹션이미지 박스

2. 섹션 타이틀 박스

3. 섹션 이동버튼

-> 해당모듈 기본 4개로 구성



3.파트모듈 3 : 비디오소개모듈

비디오소개모듈(비소모)

1. 비디오박스 : 아이프레임(유튜브)

2. 비디오 타이틀 박스

3. 비디오 설명박스



2 작은 타이틀
섹션소개타이틀

3 요약소개
설명 [관련링크](#)



FEATURED VIDEO

THE FLASH - FINAL TRAILER

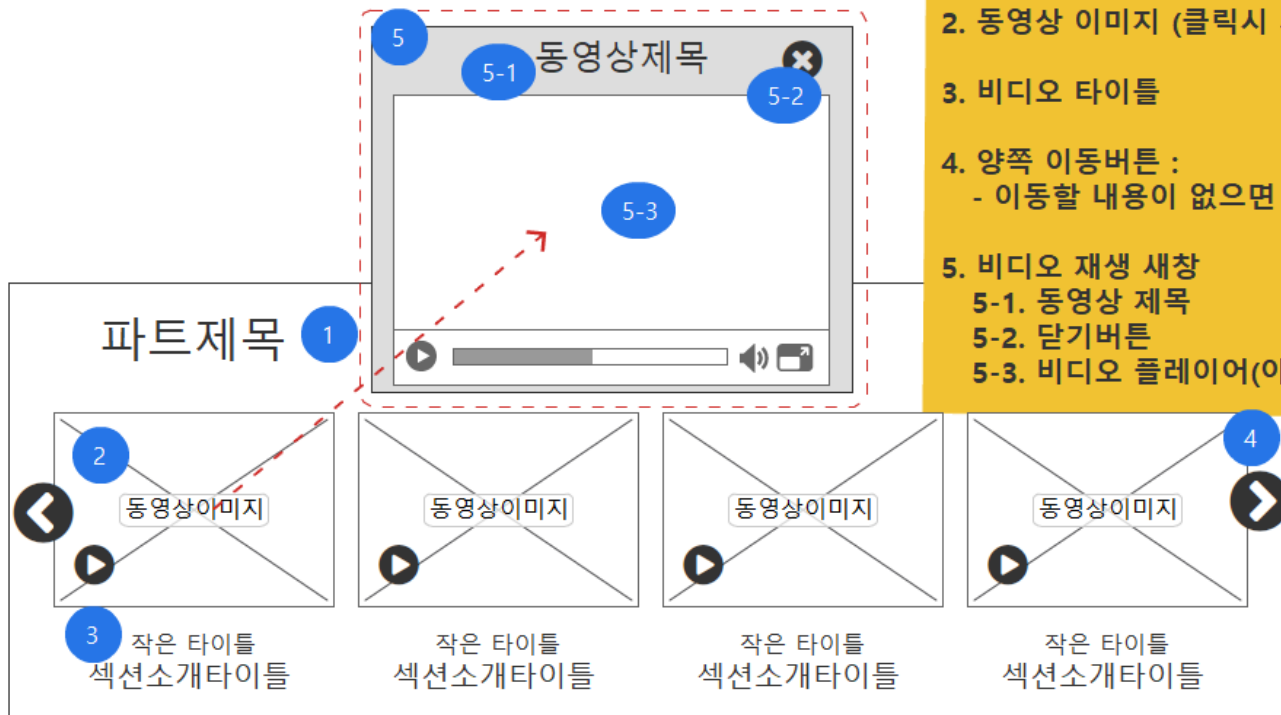
Are YOU ready? THE FLASH - Only in Theaters June 16.

Advance tickets available now! Visit our official Flash hub for tickets and showtimes!

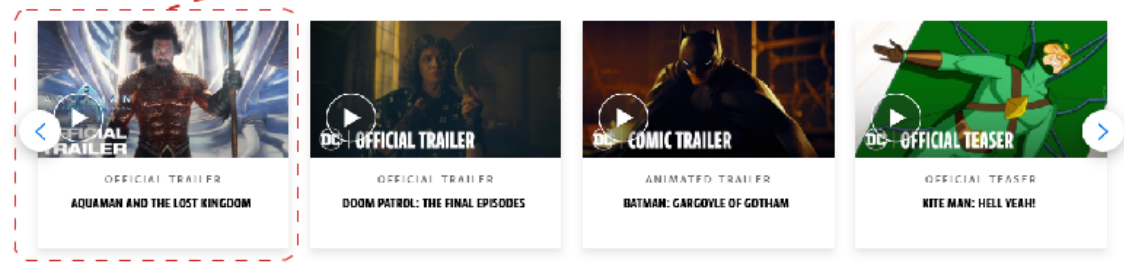
3.파트모듈 4 : 비디오스와이프모듈

비디오스와이프모듈(비스모)

1. 비디오 스와이프 전체제목
2. 동영상 이미지 (클릭시 새창 비디오연결)
3. 비디오 타이틀
4. 양쪽 이동버튼 :
- 이동할 내용이 없으면 해당방향 버튼 사라짐
5. 비디오 재생 새창
 - 5-1. 동영상 제목
 - 5-2. 닫기버튼
 - 5-3. 비디오 플레이어(아이프레임)



LATEST TRAILERS, CLIPS & MORE



3.파트모듈 5 : 캐릭터모듈

캐릭터모듈(캐모)

1. 캐릭터모듈 전체제목

2. 캐릭터 이미지

3. 캐릭터 이름

-> 개별 캐릭터 클릭시
캐릭터 상세소개 페이지로 이동

파트제목 1



캐릭터 소개 상세페이지

WHO'S WHO: THE JUSTICE LEAGUE



SUPERMAN



BATMAN



WONDER
WOMAN




GREEN
LANTERN



THE FLASH



AQUAMAN



CYBORG

4.페이지별 구성 1



4.페이지별 구성 2



4.페이지별 구성 3



4.페이지별 구성 4

