

补充练习 20 总复习

1. 总结韵母和声母 résumé de yùnmǔ et shēngmǔ:

声母 (23 个) $\left\{ \begin{array}{l} b、p、m、f、d、t、n、l、g、k、h、j、q、x \\ shēngmǔ \quad \quad \quad z、c、s、zh、ch、sh、r、y、w \end{array} \right.$

韵母 (24 个) $\left\{ \begin{array}{l} \text{单韵母 (6 个)} a、o、e、i、u、ü、 \\ yùnmǔ \quad \quad \quad \text{复韵母 (9 个)} ai、ei、ui、ao、ou、iu、ie、üe、er \\ an、en、in、un、ün \text{ 前鼻韵母 (5)} \\ ang、eng、ing、ong \text{ 后鼻韵母 (4)} \end{array} \right.$

整体认读音节 (16 个) $\left\{ \begin{array}{l} zhi、chi、shi、ri、zi、ci、si \\ zhěngtǐ \text{ rèndú yīnjié} \quad \quad \quad yi、wu、yu \\ ye、yue、yuan \\ yin、yun、ying \end{array} \right.$

能直接成音节的韵母 (零声母音节 10 个): $\left\{ \begin{array}{l} a, ai, ao, an, ang \\ ces \text{ yùnmǔ peuvent rester sans shēngmǔ: } e, en, o, ou, er \end{array} \right.$

2. 选择正确的音节写在图画的下边: écrire leur pīnyīn en dessous


fángzi

húdié

xiǎoniǎo

qīngwā

yuèliang

3. 根据拼音画画, selon pīnyīn dessiner un dessin


píngguǒ

qīngcǎo

xiāngjiāo

qìqiú

wōniú








ěrdùo

bēizi

shǒubiǎo

xuě rén

tàiyang



4. 写出下面音节的韵母。 *écrire uniquement leur yùnmǔ*

lài() xuě() jú() mǐn() què() xīng()
 hǔ () jùn() kǒu() zhēng() qǔ() lù()
 zhǔn() niú() quān() kǒng() lüè() lún()

5. 看图，给音节加上合适的声调。 *mettre leur ton.*

bi

yifu

daxia

huaduo

putao

mifeng

xigua

6. 看图把音节补充完整:



h ____ h ____ ____ ī z ____ k ____ k ____ k ____ l ____ s ____ b ____ y ____ y ____ g

7. 填空: *compléter*

p—i—āo→ () () — () →yūn

y—ǔ→ () () — () →lüè

j—iē→ () () — () — () →chuāng

x—üě→ () () — () →qué

8. 写一写: *écrire en pīnyīn*

1 2 3 4 5 6 7 8 9 10

9. 用拼音写你的名字: *écrire ton nom chinois en pīnyīn:*
