

DATOS GENERALES

SABORMEX-PREUBA

SAB9407014V3

Calzada de la Viga

Google Maps

RESUMEN

Experiencia	Plantilla Laboral	Actividad Económica	Sector
Experiencia	De 10 a 49 Empleados	Actividad Economica	Agricultura, acuacultura y pesca
Actividad/Giro	Sector Mayoritario de Clientes Finales		
Bancos, afianzadoras	SECTOR CONSUMO MINORISTA O MAYORISTA		

Capital Contable	\$0.00
Ventas Anuales	\$195,991,623.00
Caja y Bancos	\$29,807,166.00
Lineas de Crédito Activas y Visibles	-
Plazo de pago DSO	90
Ventas a Gobierno	0
Empresas Relacionadas	0
Fecha de Actualización 69 y 69B	0

Datos Obtenidos

Referencias Comerciales

Incidencias Mercantiles o Penales

Contribuyente Incumplido

Contribuyente Incumplido

CALIFICACIÓN

LINEA DE CRÉDITO

Solicitada

\$5,000,000.00 MXN

Estimado cliente, le informamos que se detectaron incidencias de alto riesgo en la empresa **SABORMEX-PREUBA**, lo que nos impide emitir una recomendación para la línea de crédito. Dichas incidencias se basan en registros de fuentes oficiales externas, sobre las cuales no tenemos responsabilidad, incluyendo posibles homónimos. Por lo tanto, **Credibusiness** se deslinda de cualquier responsabilidad sobre estos registros y su administración, cumpliendo únicamente con notificarle los resultados de nuestra investigación.

INFORMACIÓN BÁSICA

ACCIONISTAS MAYORITARIOS

Nombre	Legal TAX ID
Frijoles la Sierra	ENO030425ST9

PRINCIPALES DIRECTORES

Nombre	Puesto	Poder
Director	Director Financiero	Actos de Administración y Dominio

RECURSOS HUMANOS

Personal operativo:	Personal Administrativo:	Personal directivo:
10	10	10

EQUIPO DE TRANSPORTE

Flotilla carga especializada:	Otros vehículos:
5	3

SEGUROS

Nombre de aseguradora	Bien asegurado	Monto asegurado
Axa	Instalaciones aseguradas	\$0
Atradius	Cuentas por cobrar aseguradas	\$0
Mapre	Personal asegurado	\$0

EMPRESAS RELACIONADAS

Razón Social	País
Esto es una rueba para ver que onda	El Salvador

SITUACIÓN Y PERFORMANCE FINANCIERO

Estado de Balance







Indicador	2024	2023
Caja y Bancos:	\$29,807,166.00	\$24,516,254.00
Saldo de Clientes:	\$45,021,773.00	\$36,976,167.00
Saldo de Inventarios:	\$28,238,590.00	\$28,140,676.00
Deuda Total: de Corto Plazo:	\$0.00	\$0.00
Deuda Total:	\$0.00	\$0.00
Capital Contable:	\$0.00	\$0.00

Estado de Resultados

Indicador	2024	2023
Ventas anuales:	\$195,991,623.00	\$176,033,720.00
Costo de Ventas:	\$116,871,459.00	\$107,576,972.00
Utilidad Operativa:	\$32,495,123.00	\$27,306,403.00

Ratio Financiero

 Veces  Moneda  Porcentaje  Días

Indicador		2024	2023
Capital de Trabajo		0.00	0.00
Prueba Ácida		0.00	0.00
Grado de Endeudamiento		2.32	2.28
Apalancamiento		0.43	0.44
Rotación de Inventarios		0.00	0.00
Rotación Cuentas por Cobrar		0.00	0.00
Rotación de Pagos		0.00	0.00
Solvencia		0.76	0.68
Retorno sobre Capital		0.00	0.00
Rendimiento sobre Capital		0.00	0.00
Rendimiento sobre Activos		8.64	8.13

MERCADO OBJETIVO

Estructura de Ventas

Estructura de Ventas Crédito Total: 0.00
Estructura de Ventas Contado Total: 0.00
Estructura de Ventas Gobierno: 0.00