



Hallo und vielen Dank, dass du an dieser Umfrage teilnehmen möchtest!

Diese Umfrage dient dazu, die Beziehung zwischen der Technologieakzeptanz und dem Studiengang eines Studenten anhand von Moodle im Rahmen meiner Bachelorarbeit zu untersuchen. Bitte denke beim Beantworten der Fragen vor allem an die Vorlesungszeit, da Moodle während der vorlesungsfreien Zeit weniger genutzt wird.

Die Bearbeitung dauert zwischen 5-10 Minuten. Deine Daten werden vertraulich behandelt und können nicht auf dich zurückgeführt werden.

Vielen Dank für deine Teilnahme!

PU01

**1. Bitte bewerte folgende Aussagen zur Nützlichkeit von Moodle.**

Mit Moodle kann ich Aufgaben schneller erledigen.

stimme  
nicht zu

stimme eher  
nicht zu

weder noch

stimme eher  
zu

stimme zu

Wenn ich Moodle nutze, steigert sich meine Leistung.

stimme  
nicht zu

stimme eher  
nicht zu

weder noch

stimme eher  
zu

stimme zu

Mit Moodle kann ich Aufgaben leichter erledigen.

stimme  
nicht zu

stimme eher  
nicht zu

weder noch

stimme eher  
zu

stimme zu

Wenn ich Moodle nutze, bin ich produktiver.

stimme  
nicht zu

stimme eher  
nicht zu

weder noch

stimme eher  
zu

stimme zu

Wenn ich Moodle nutze, bin ich effektiver.

stimme  
nicht zu

stimme eher  
nicht zu

weder noch

stimme eher  
zu

stimme zu

Ich finde Moodle nützlich.

stimme  
nicht zu

stimme eher  
nicht zu

weder noch

stimme eher  
zu

stimme zu

**2. Bitte bewerte folgende Aussagen dazu, wie leicht oder schwer Moodle in der Nutzung ist.**

PE01

Es war leicht, den Umgang mit Moodle zu lernen.

stimme  
nicht zu

stimme eher  
nicht zu

weder noch

stimme eher  
zu

stimme zu

Es ist leicht, das von Moodle zu bekommen, was ich brauche.

stimme  
nicht zu

stimme eher  
nicht zu

weder noch

stimme eher  
zu

stimme zu

Meine Interaktionen mit Moodle sind klar und verständlich.

stimme  
nicht zu

stimme eher  
nicht zu

weder noch

stimme eher  
zu

stimme zu

Ich finde, Moodle ist flexibel.

stimme  
nicht zu

stimme eher  
nicht zu

weder noch

stimme eher  
zu

stimme zu

Es ist leicht für mich, geschickt im Umgang mit Moodle zu werden.

stimme  
nicht zu

stimme eher  
nicht zu

weder noch

stimme eher  
zu

stimme zu

Ich finde, Moodle ist leicht zu nutzen.

stimme  
nicht zu

stimme eher  
nicht zu

weder noch

stimme eher  
zu

stimme zu

AT01

**3. Bitte bewerte folgende Aussagen zu deiner Haltung gegenüber Moodle.**

Ich habe Spaß dabei, mit Moodle zu interagieren.

stimme  
nicht zu

stimme eher  
nicht zu

weder noch

stimme eher  
zu

stimme zu

Moodle zu nutzen bringt mir Freude.

stimme  
nicht zu

stimme eher  
nicht zu

weder noch

stimme eher  
zu

stimme zu

Ich mag es, Moodle zu nutzen.

stimme  
nicht zu

stimme eher  
nicht zu

weder noch

stimme eher  
zu

stimme zu

Es langweilt mich, Moodle zu nutzen.

stimme  
nicht zu

stimme eher  
nicht zu

weder noch

stimme eher  
zu

stimme zu

**4. Bitte bewerte folgende Aussagen zu deinen Intentionen zur Moodle-Nutzung.**BI01 

Ich nutze Moodle, wann auch immer eine Funktion hilfreich wäre.

stimme  
nicht zustimme eher  
nicht zu

weder noch

stimme eher  
zu

stimme zu

Ich nutze Moodle so oft es geht.

stimme  
nicht zustimme eher  
nicht zu

weder noch

stimme eher  
zu

stimme zu

Ich plane, Moodle auch in der Zukunft zu nutzen.

stimme  
nicht zustimme eher  
nicht zu

weder noch

stimme eher  
zu

stimme zu

Ich werde Moodle in der Zukunft weiterhin nutzen.

stimme  
nicht zustimme eher  
nicht zu

weder noch

stimme eher  
zu

stimme zu

Ich erwarte, dass ich Moodle auch in der Zukunft nutzen werden.

stimme  
nicht zustimme eher  
nicht zu

weder noch

stimme eher  
zu

stimme zu

**5. Bitte bewerte folgende Aussagen zur Freiwilligkeit der Moodle-Nutzung.**VU01 

Die Moodle-Nutzung ist für die Uni freiwillig.

stimme  
nicht zustimme eher  
nicht zu

weder noch

stimme eher  
zu

stimme zu

Ich muss Moodle für die Uni nicht nutzen.

stimme  
nicht zustimme eher  
nicht zu

weder noch

stimme eher  
zu

stimme zu


Es ist nicht erforderlich Moodle zu nutzen, um Aufgaben in der Uni zu erledigen.

stimme  
nicht zustimme eher  
nicht zu

weder noch

stimme eher  
zu

stimme zu

**6. Hast du die Möglichkeit, Moodle im Rahmen deines Studiums zu nutzen?**AU02  **7. Bitte schätze unten ein, wie oft du Moodle während der Vorlesungszeiten nutzt.**AU01 

Wie oft nutzt du Moodle?

weniger als  
einmal die  
Wochemehr als  
einmal die  
Wochemindestens  
drei Mal die  
Wochemindestens  
einmal am  
Tagmindestens  
drei Mal am  
Tag

Wie häufig nutzt du Moodle im Durchschnitt?

weniger als  
einmal die  
Wochemehr als  
einmal die  
Wochemindestens  
drei Mal die  
Wochemindestens  
einmal am  
Tagmindestens  
drei Mal am  
Tag

Zeige an, wie häufig du Moodle nutzt.








weniger als  
einmal die  
Wochemehr als  
einmal die  
Wochemindestens  
drei Mal die  
Wochemindestens  
einmal am  
Tagmindestens  
drei Mal am  
TagOT01 

**8. Was für technischen Geräte, Software oder Websites nutzt du für dein Studium?**

Bitte erwähne alles, unabhängig davon, wofür du es genau nutzt (Mitschriften, Pläne, Organisation, lernen, usw.).  
Trenne mit einem Komma.

z.B. iPad, Laptop, Notion, Anki, usw.

---

**Seite 04****9. Bist du im Moment an der Universität Potsdam eingeschrieben?****AD01**  **10. Was für einen Abschluss strebst du an?****AD02** **11. In was für einer Studienrichtung studierst du?****AD03**  **12. Wie würdest du dein Geschlecht beschreiben?****DE02** **13. Wie alt bist du?****DE03** 

---

**Letzte Seite****Vielen Dank für deine Teilnahme!**

Wenn du an den Ergebnissen dieser Umfrage interessiert bist, kannst du mir gern schreiben, indem du unten auf meinen Namen klickst.