

길치 찾기

3조 사고뭉치

오아림 조혜림 최민영 최유진



CONTENTS

:: 제작 동기

:: 인터페이스 & 구현

:: 창의적 기능 & 독창성

:: 앱 평가


목차

1. 어플 제작 동기

2. 인터페이스
& 구현

3. 창의적 기능
& 독창성

4. 주변사람들의
반응조사

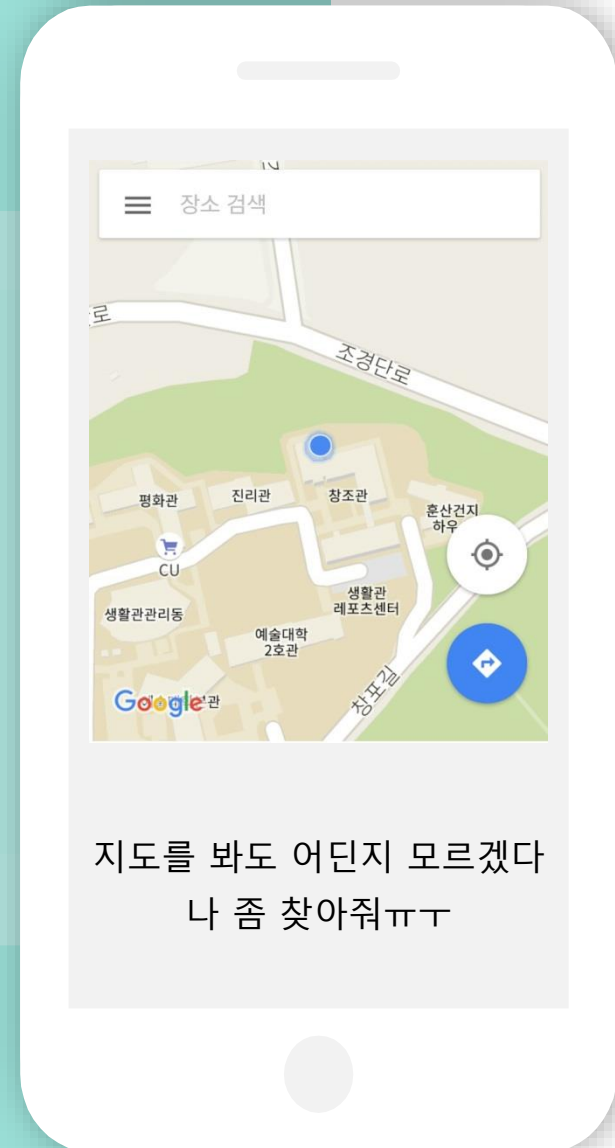


길치 찾기

1. 어플 제작 동기


기존 어플의 불편함

1. 자신의 위치를 다른 사람에게 공유할 수 없음
2. 로드뷰 업데이트가 느려 현재 모습과 다름
3. 어플 사용도중 전화나 문자 사용이 불편함




목차

1. 어플 제작 동기
2. 인터페이스
& 구현
3. 창의적 기능
& 독창성
4. 주변사람들의
반응조사

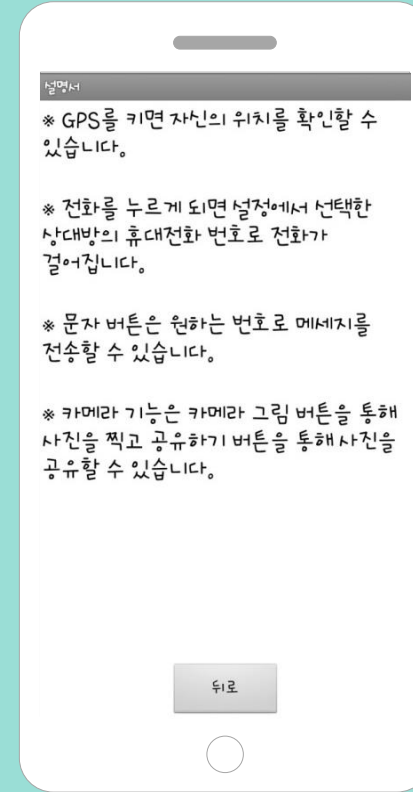


길치 찾기

2. 인터페이스 & 구현 (설명서)



① “설명서” 버튼 누르기



② 사용 방법 습득

2. 인터페이스 & 구현 (GPS 위치)

아이콘 그림을 눌러 GPS 위치 페이지로 이동

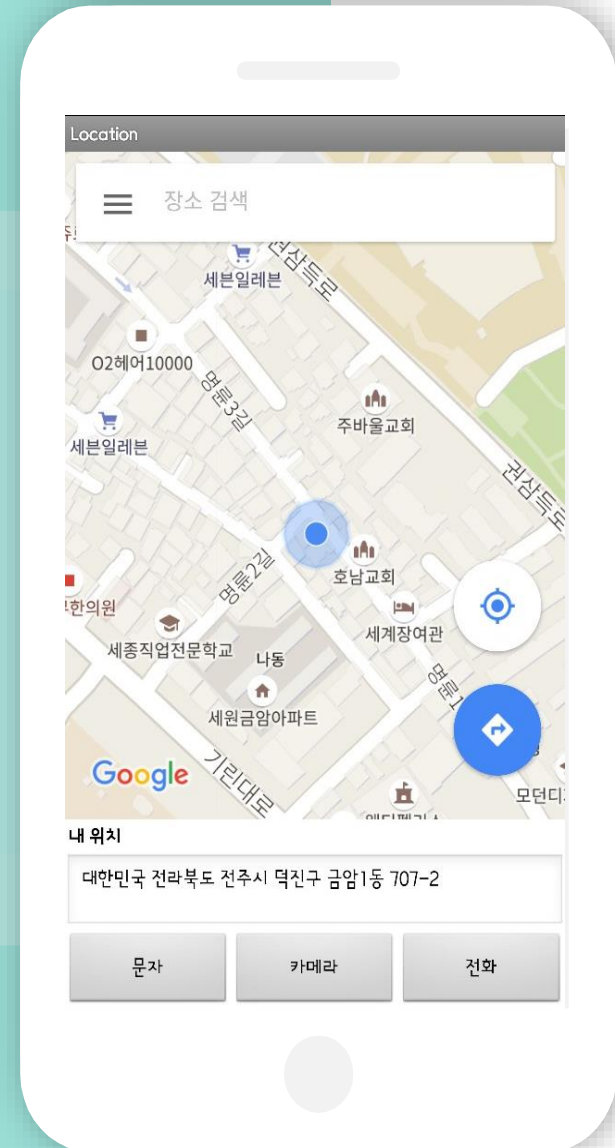
자신의 위치를 정확한 주소로 보여줌

```
when Clock1 .Timer  
do set MY .Text to LocationSensor1 .CurrentAddress
```

```
when Message .Click  
do open another screen screenName "Message"
```

```
when Camera1 .Click  
do open another screen screenName "Camera"
```

```
when Call .Click  
do open another screen screenName "CALL"
```



↑
Interface
02
↓

2. 인터페이스 & 구현 (문자)

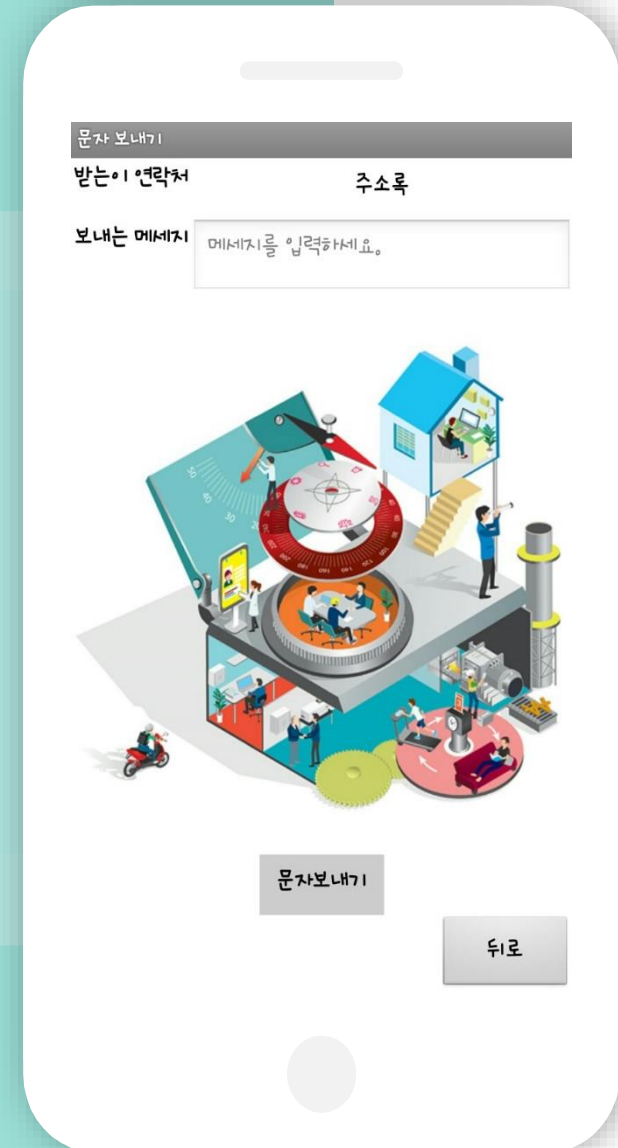
문자 버튼을 눌러 문자 페이지로 이동

주소록 버튼을 통해 보내고 싶은 연락처 선택

메세지 입력 후 문자 보내기 버튼을 눌러 문자 전송

```
when 문자보내기 .Click
do
  set Texting1 . Message to join 문자메세지 . Text
  LocationSensor1 . CurrentAddress
  set Texting1 . PhoneNumber to PhoneNumberPicker1 . PhoneNumber
  call Texting1 .SendMessage
```

```
when Button1 .Click
do
  open another screen screenName "Location"
```



2. 인터페이스 & 구현 (카메라)

카메라 그림 버튼을 눌러 카메라 실행


공유하기 버튼을 눌러 찍은 사진을 공유

```
when 사진찍기 .Click
do call Camera1 .TakePicture

when Button1 .Click
do open another screen screenName "Location"

when 공유 .Click
do call Sharing1 .ShareFile
   file Canvas1 . BackgroundImage

when Camera1 .AfterPicture
   image
do set Canvas1 . BackgroundImage to get image
```



2. 인터페이스 & 구현 (전화)

연락처 버튼을 눌러 주소록을 불러옴


원하는 연락처 선택

번호 저장 버튼을 눌러 전화 걸기

```
when 번호저장 .Click
do
  call CallFunction
  close application


to CallFunction
do
  set PhoneCall1 . PhoneNumber to PhoneNumberPicker1 . PhoneNumber
  call PhoneCall1 .MakePhoneCall

when END .Click
do
  open another screen screenName "Location"
```



목차

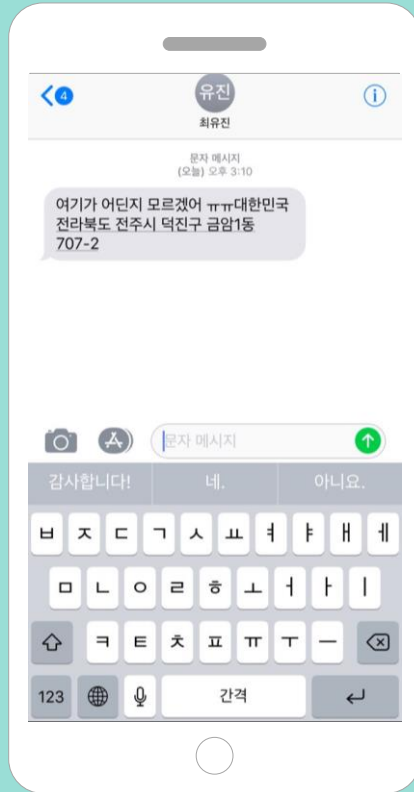
1. 어플 제작 동기
2. 인터페이스
& 구현
3. 창의적 기능
& 독창성
4. 주변사람들의
반응조사



길치 찾기

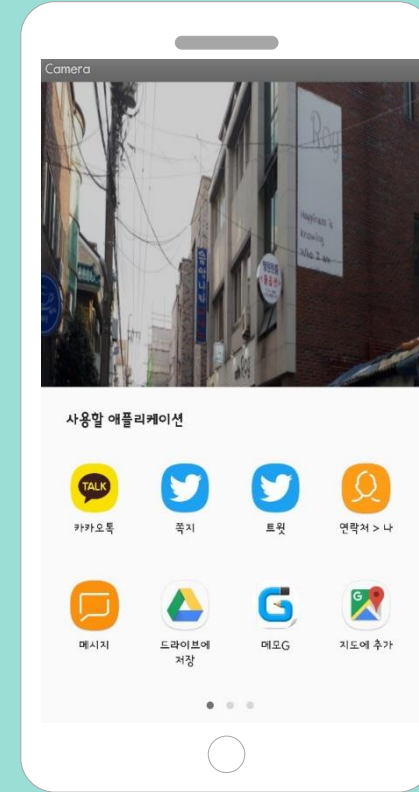
3. 창의적 기능 & 독창성

① 문자 전송



문자 전송을 하면, 자신이 보내는
메시지와 함께 자신의 위치를 문자로
전송이 가능하다

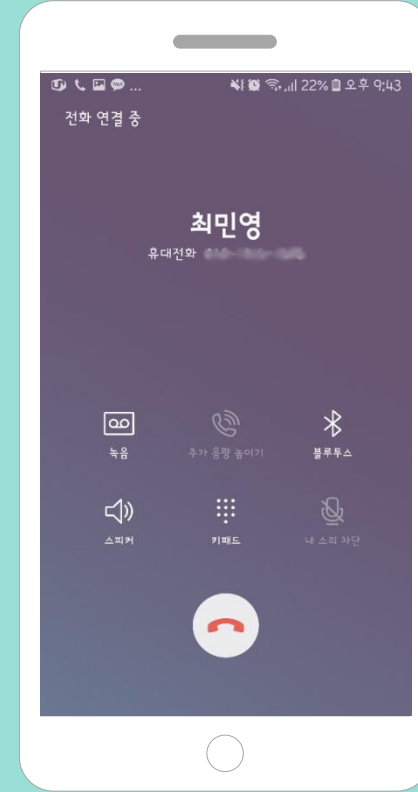
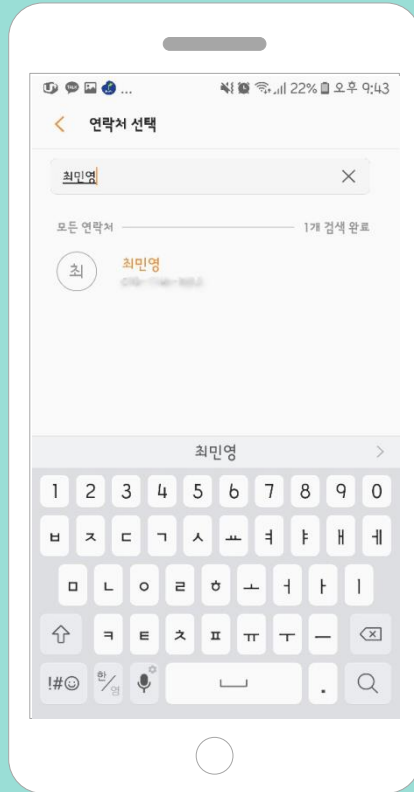
② 사진 공유



카메라 사진 버튼을 누르면 현재 자신이
있는 위치를 찍어 공유할 수 있다

3. 창의적 기능 & 독창성


③ 통화



연락처 버튼을 누르면 자신의 주소록에
있는 사람들에게 전화를 걸 수 있다

목차

1. 어플 제작 동기
2. 인터페이스
& 구현
3. 창의적 기능
& 독창성
4. 주변사람들의
반응조사



길치 찾기

4. 주변 사람들의 반응 조사



친구1

주소록으로 메시지와 공유한 거는 나같은 귀차니즘이 심한 사람한테는 굉장히 편한거 같구...

dma

음

나는 또 길치라서 친구들이 지도 위치만 톡하고 보내면 길을 잘 못찾거든?

근데 은 또 사진보면 잘 찾아가요

오후 9:26



친구1

뭐 나같은 사람들은 사진까지 보내준다면 감사하겠지?

오후 9:27



친구1

보니까 지도 볼 줄 모르는 사람들도 많던데 주변 건물이야기해주면 잘 찾아오더라

오후 9:28



친구2

모든것이 한자리에서 다 가능한 어플인거같고 내 위치를 쉽게 전달하고 위험상황이 생겼을때 내가 있는 곳을 누군가에게 빨리 알릴수 있는 어플인것 같아서 좋은것 같아

오후 9:24



친구3

내가 오늘 누구를 만나는데 서로 어딘지 몰라서 추운데 헤맸단 말이야 근데 이런 어플이 있으면 서로 위치 보면서 추위에 떨지 않고 조금 더 쉽고 빠르게 만날 수 있겠지?

오후 9:59



친구4

저걸 사용하면 스마트폰으로 위치를 파악하니깐 보다 정확한 나의 위치를 다른 사람에게 보낼수있음

오후 9:33



친구4

예를들면 택시를 늦은 저녁에 탔는데 막 아저씨가 어디로 가는지 모르겠는 거야 그러면 뭔가 왠지 두렵고 약간 그런 기분이 드는데 저걸 이용하면 정확하게 실시간으로 내 위치를 엄마라던가 친구라던가에게 알릴수도 있어서 좋을것 같음...!!



오후 9:36

-> 전체적으로 자신의 위치를 어플 내에서 공유할 수 있다는 점을 긍정적으로 생각하였다.

-> 의외로 자신의 위치를 위급한 상황에 알릴 수도 있겠다는 생각들을 제시해주었다.

Thank you