

PORTFOLIO

伊佐 美音 作品集

About me



伊佐 美音

Mio Isa

■ 年齢 25 歳（1997 年 3 月生まれ）

■ 出身 沖縄県 北中城村

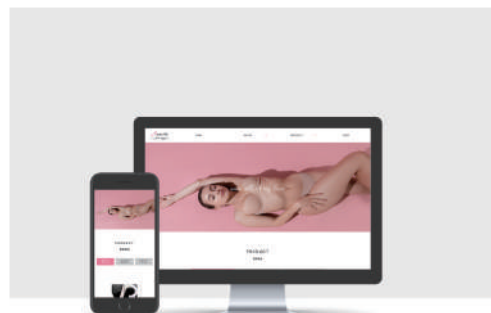
■ スキル HTML / CSS / Photoshop / Illustrator / XD

■ 自己紹介 デザインが好きで、オンラインスクールで、HTML や CSS での Web 制作を学び、友人のエステサロンサイトを構築したり、Photoshop や illustrator を使用して、パーソナルジムのフライヤーやのぼりをデザインし、スキルを磨いております。

Contents

01. Web デザイン

エステサロン & ヨガ
「Heartily & Airis YOGA」



02. Graphic デザイン

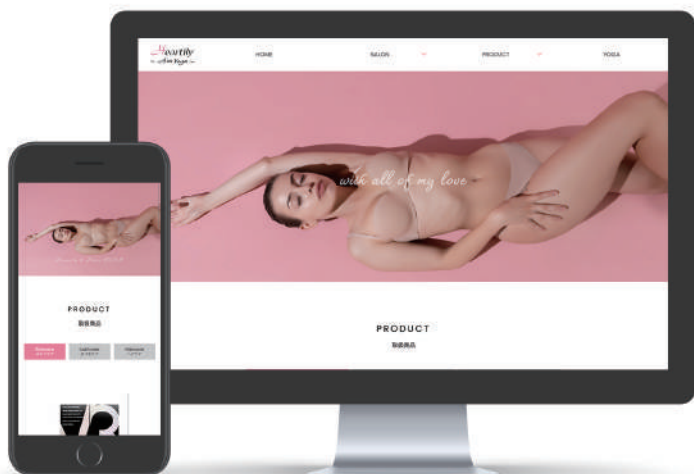
パーソナルジム
「SOL」
フライヤーデザイン
のぼりデザイン



01. Web デザイン

Heartily
~ Aini's Yoga ~

エステサロンとヨガの PR サイト

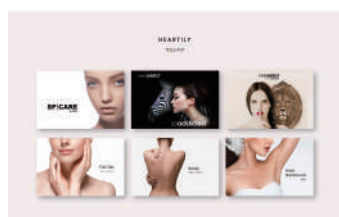


POINT

メインカラーは Heartily のイメージカラーのピンクを使用。
清潔感、文字や写真の見やすさを意識して、薄めのピンクを選びました。


#f6f0f0

#ef839f



取扱商品やサロンケアを部分ごとにカテゴリー化。
お客様の目的に合ったサービスをすぐに探せるようにしました。

使用する写真は、色合いや雰囲気統一感を持たせるよう
シンプルなものにしました。



ボタンや写真の雰囲気に合わせて、アイコンは立体感のあるデザインを
選びました。



制作期間：4 ヶ月（企画 1 ヶ月、デザイン 1 ヶ月、コーディング 2 ヶ月）

使用技術：Illustrator / Photoshop / XD / HTML / CSS / JQuery

02. Graphic デザイン



パーソナルジムのフライヤーのデザイン



POINT

SOL の太陽をイメージし、オレンジと黒のグラデーションで燃えているような雰囲気をだしました。透明度を上げて文字や写真に目がいくよう工夫しました。

■ #b86135 ■ #0d0b0b

写真の色味に合わせて、差し色を紫にしました。

オレンジと黒でかっこいい雰囲気に仕上げたかったので、暗めの紫を選びました。

■ #603e71

Before & After の部分は、矢印マークの代わりに、図形を使用して変化を表現しました。お腹の写真を切り抜き、一目見て比較ができるようにしました。より体のラインが強調されるよう背景を白にしました。

2 店舗あったので、**Google Map** を参考に **Photoshop** で地図を作成しました。目印になるものだけを表記して、シンプルに仕上げました。

お問合せにつなげることを目的としていたので、

LINE の **QR** コードを大きく記載し、スマホのデザインで目に付くようにしました。

制作期間：2 週間（デザイン 1 週間、Illustrator データ入稿 1 週間）

使用技術：Illustrator / Photoshop

02. Graphic デザイン



パーソナルジムののぼりのデザイン



POINT

SOL の太陽をイメージし、オレンジをメインカラーに選びました。
オレンジと黒のグラデーションで燃えているような雰囲気をだしました。

客層のターゲットが 20 代だったので、引き締まった男女の BODY で、
誰もがなりたい体の写真を使用しました。

左寄りの写真を選ぶことで、写真と文字が重ならないよう工夫したり、
SOL のロゴを大きく入れるスペースを作りました。

遠目からでも文字が見えるよう、ドロップシャドウを付けたり、
色を変えて文字を強調しました。

左側に余白ができたので、存在感を抑えた半透明の文字を入れました。
縦向きの英語を入れることでおしゃれ感をだしました。

制作期間：2 週間（デザイン 1 週間、Illustrator データ入稿 1 週間）

使用技術：Illustrator / Photoshop

02. Graphic デザイン



パーソナルジムののぼりのデザイン



POINT

SOL の太陽をイメージし、オレンジをメインカラーに選びました。

客層のターゲットが 20 代だったので、若い女性がマンツーマンでトレーニングをしている写真を選びました。

遠目からでも、パーソナルジムののぼりだと分かるよう文字を大きく、影をつけて強調しました。

お問い合わせにつながることを目的としていたので、代表の電話番号を左側に大きく入れ、背景をグラデーションにしておしゃれに仕上げました。

制作期間：2 週間（デザイン 1 週間、Illustrator データ入稿 1 週間）

使用技術：Illustrator / Photoshop

PORTFOLIO

Mio Isa 2022