

# Parcours : DISCOVERY

## Module : Naviguer en tout sécurité

### Projet 1 : Un peu plus de sécurité, on n'en a jamais assez !

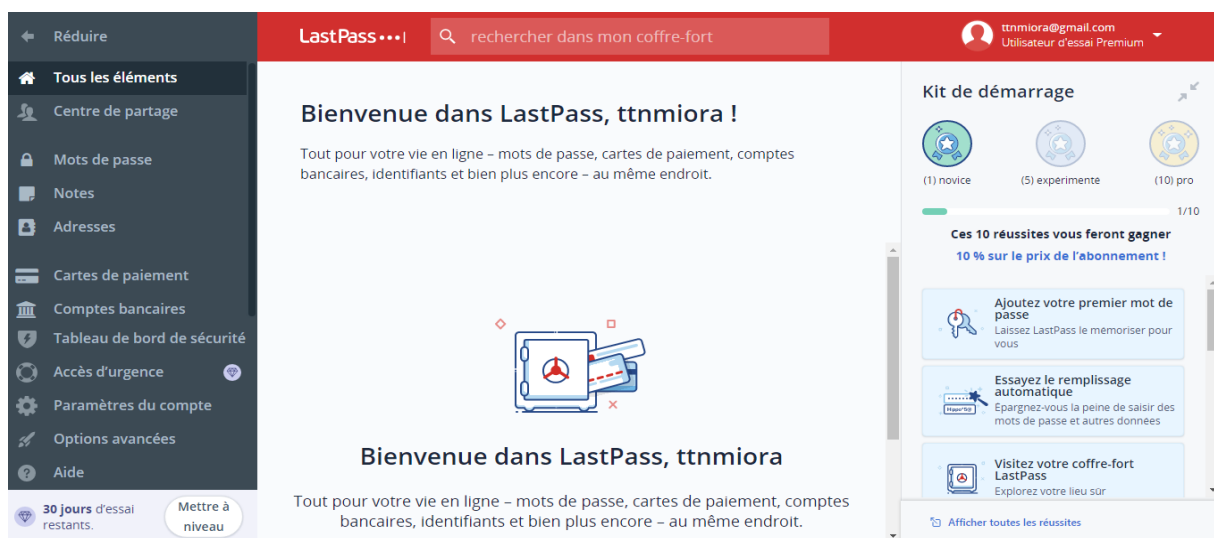
## 1 – Introduction à la sécurité sur Internet


### 1/trois articles qui parlent de sécurité sur internet.

- Article 1 = La jaune et la rouge – Sécurité et liberté sur l'internet  
Source : <https://www.lajauneetlarouge.com/securite-et-liberte-sur-linternet/>
- Article 2 = Le blog du hacker- La sécurité sur internet  
Source : <https://www.leblogduhacker.fr/la-securite-sur-internet/>
- Article 3 = CNIL -Sécurité des sites web les 5 problèmes les plus souvent constatés  
Source : <https://www.cnil.fr/fr/securite-des-sites-web-les-5-problemes-les-plus-souvent-constates>

## 2 – Créer des mots de passe forts

### 1/gestionnaire de mot de passe nommé LastPass.





### 3 – Fonctionnalité de sécurité de votre navigateur

#### 1/Identifier les sites malveillants

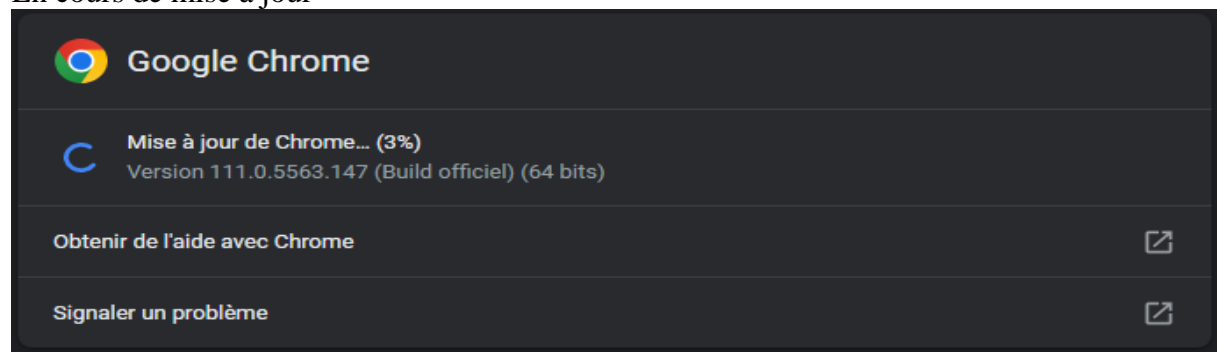
- [www.morvel.com](http://www.morvel.com): site malveillante. Site a vendre
- [www.fessebook.com](http://www.fessebook.com): cette site malveillante. Son accès est non autorisé
- [www.instagram.com](http://www.instagram.com): cette site malveillante. Son accès est non autorisé

#### Site fiable

- [www.dccomics.com](http://www.dccomics.com): site fiable. Site des films et de dessins animes
- [www.ironman.com](http://www.ironman.com): site fiable. Site pour les sportifs

#### 2/Chrome et Firefox à jour ou non

En cours de mise à jour





## 4 – Éviter le spam et le phishing

### 1/Capacité à déceler les erreurs dans les messages cachant une action malveillante en arrière-plan.



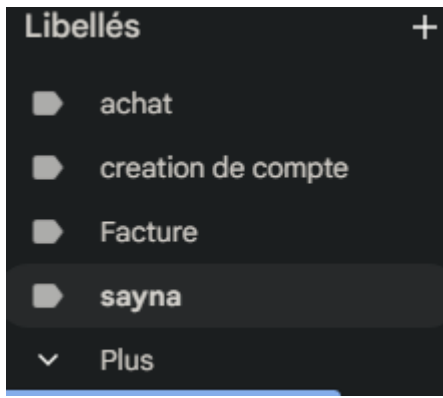
## 5 – Comment éviter les logiciels malveillants

### 1/Niveau de sécurité

- Site n°1(vostfree)
  - **Indicateur de sécurité**
    - HTTPS
  - **Analyse Google**
    - Aucun contenu suspect
- Site n°2(TV5Mode)
  - **Indicateur de sécurité**
    - HTTPS
  - **Analyse Google**
    - Aucun contenu suspect
- Site n°3(Baidu)
  - **Indicateur de sécurité**
    - Not secure
  - **Analyse Google**
    - Vérifier un URL en particulier

## 6 – Achats en ligne sécurisés

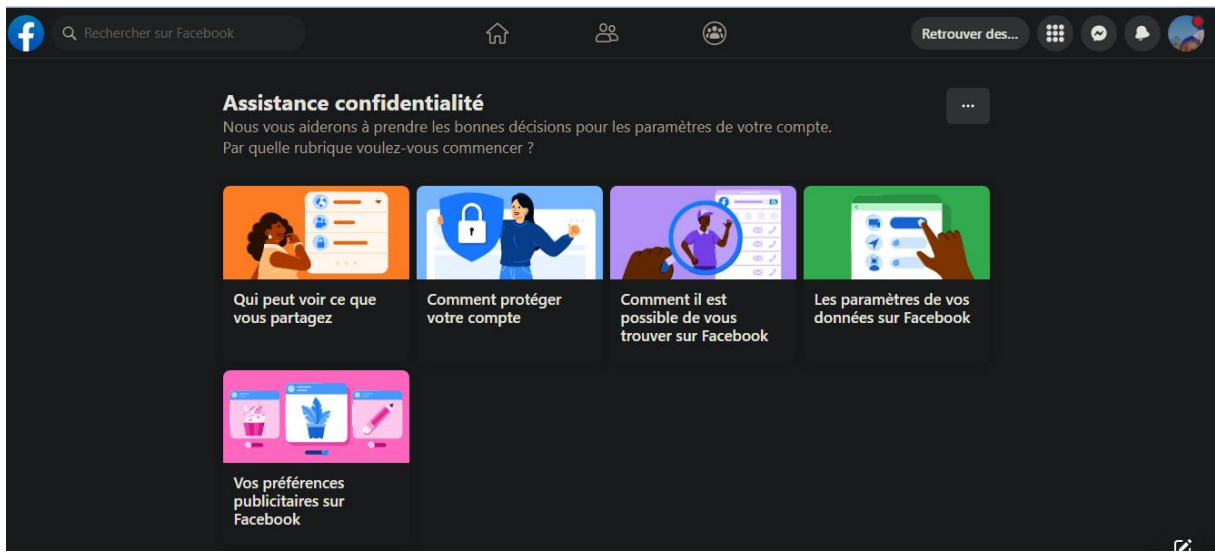
1/créer un registre des achats.



## 7 – Comprendre le suivi du navigateur

## 8 – Principes de base de la confidentialité des médias sociaux

### 1/Confidentialité



## 9 – Que faire si votre ordinateur est infecté par un Virus

1/exercice(s) pour vérifier la sécurité en fonction de l'appareil

Pour savoir la sécurité de votre appareil sur windows :

- 1-Allez barre de recherche
- 2-Tapez sécurité windows
- 3-Vous y trouverez tous ce qui sont nécessaire à la protection de l'ordinateur
- 4- vous pouvez appuyer sur protection et antivirus et menace
- 5- Vous pouvez faire un scan rapide afin de voir les menaces dans votre pc



## Protection contre les virus et menaces

Protection de votre appareil contre les menaces.



### Menaces actuelles

Aucune menace actuelle.

Dernière analyse : 07/04/2023 20:43 (analyse rapide)

0 menaces trouvées.

L'analyse a duré 3 minutes 56 secondes

44272 fichiers analysés.

Analyse rapide

Options d'analyse

Menaces autorisées

Historique de protection

### 2/ Proposer un exercice pour installer et utiliser un antivirus + antimalware en fonction de l'appareil utilisé.

Pour protéger votre ordinateur contre les virus et les malwares ; veuillez installer Malwarebytes

Lien de téléchargement : <https://fr.malwarebytes.com/mwb-download/thankyou/>

Puis installez-le.

Malwarebytes Setup

— □ ×



Bienvenue dans Assistant de configuration Malwarebytes

Installer

[Options avancées](#)

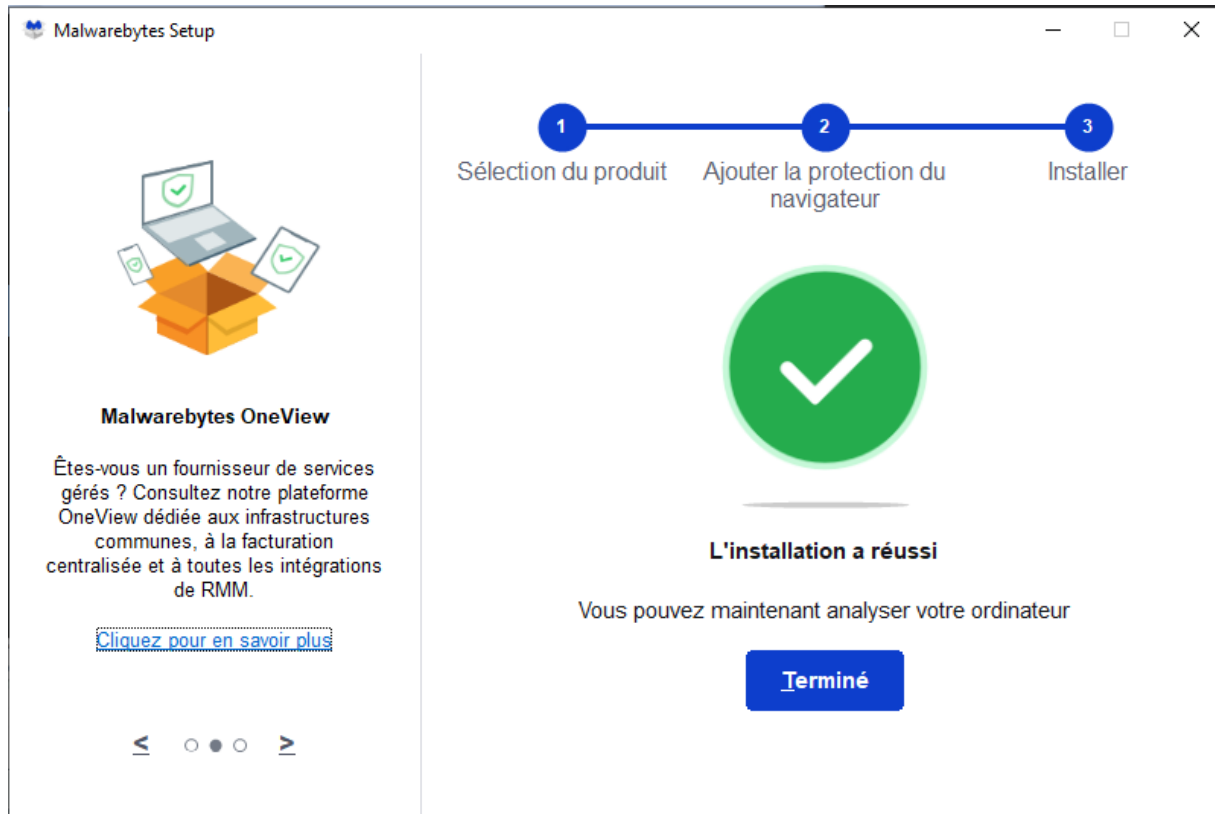
En installant ou en utilisant ce produit, vous acceptez de vous conformer à son [Contrat de licence utilisateur final](#) et à sa [Politique de confidentialité](#).

1-Cliquez sur installer.

2-L'installateur va questionner qui voulez-vous protéger vous ou votre organisation, vous choisissez puis cliquez sur suivant

3- Vous devez choisir si vous voulez ajouter une protection sur la navigation puis cliquer sur suivant

4-Attendez que l'installation soit finie



5-Appuyez sur Terminer pour finir, vous serez rediriger vers leur site sur les processus à suivre