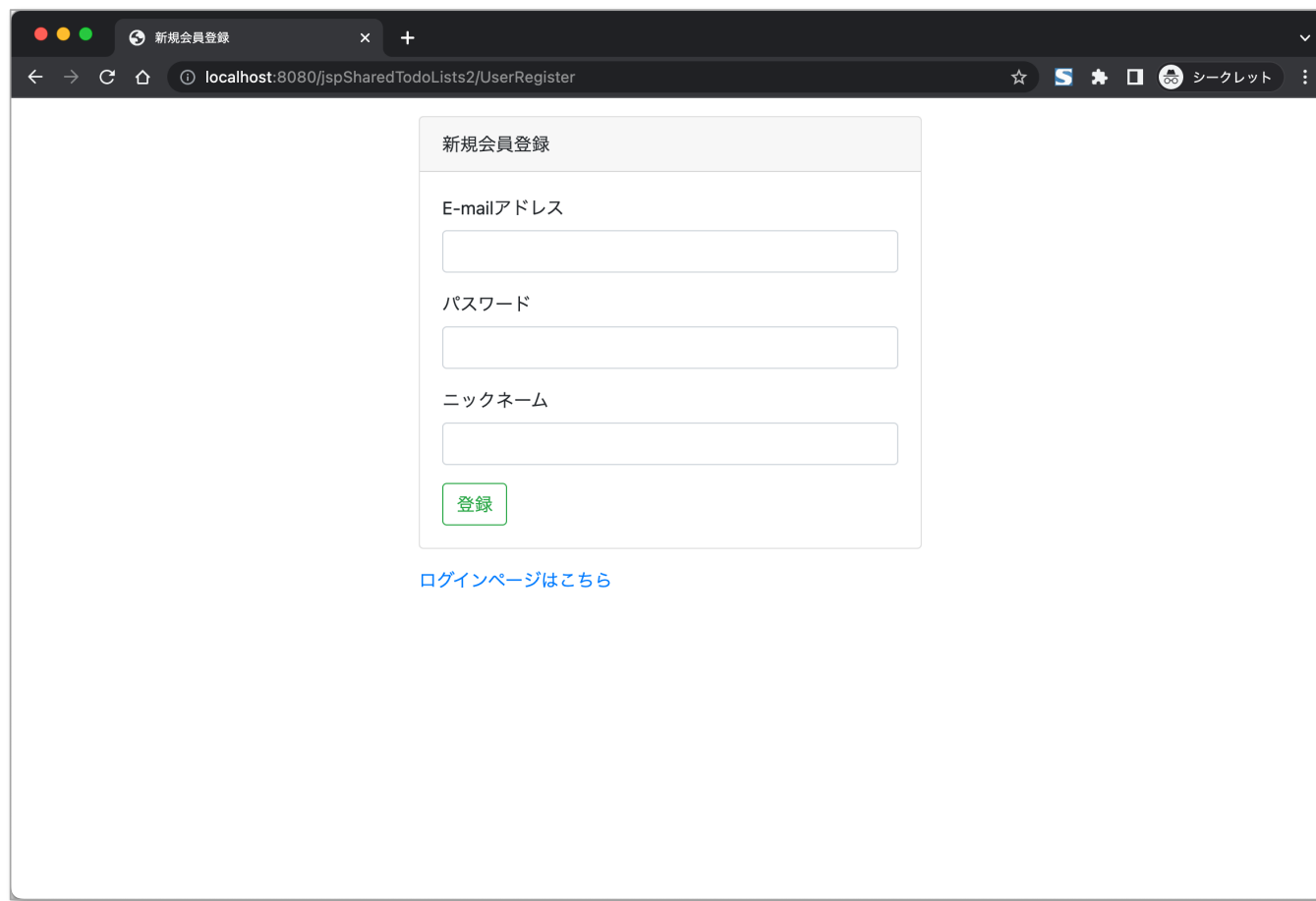




JSP/Servletで作る 共有TODOリスト

仕様書

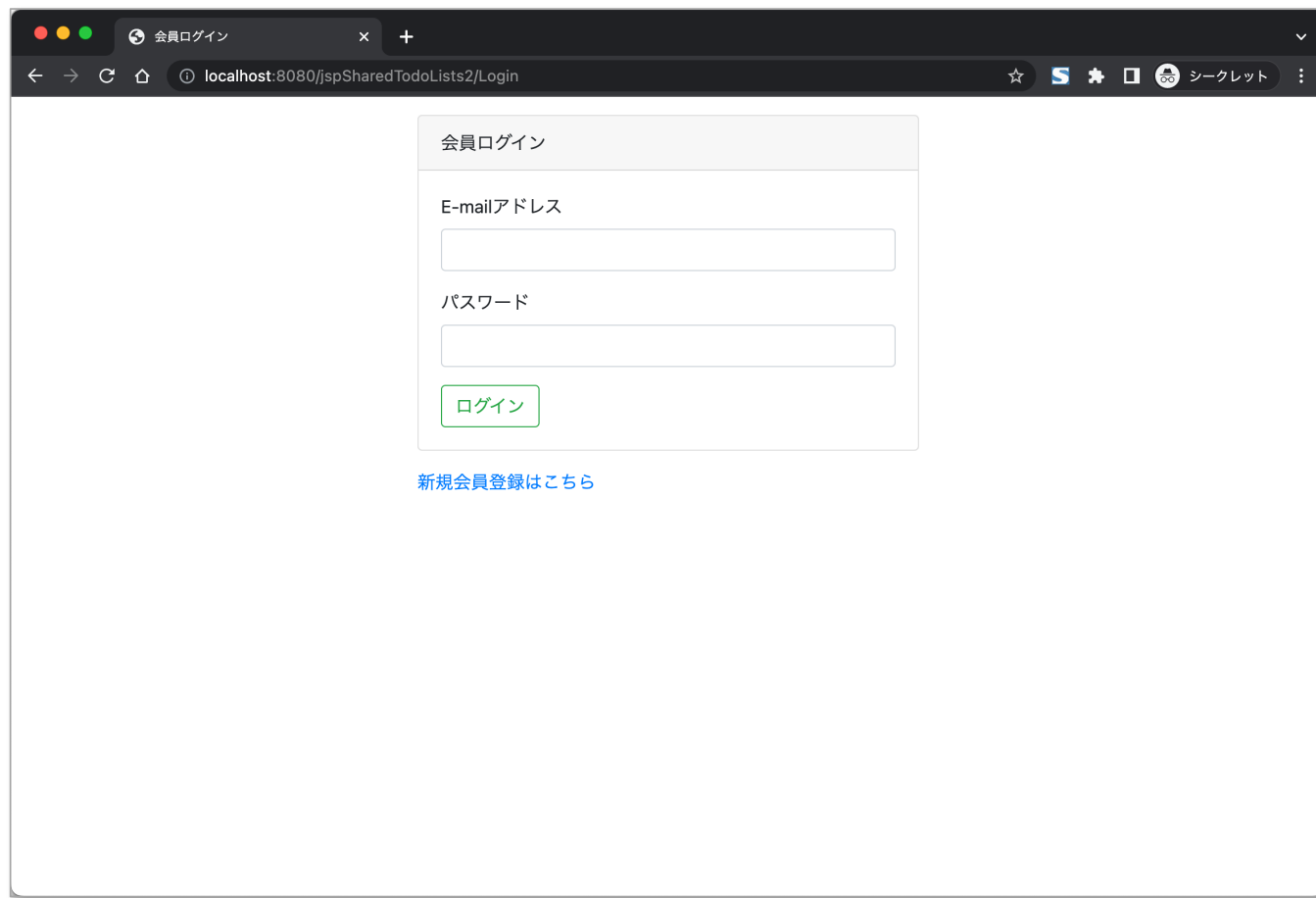
画面 新規会員登録画面



The screenshot shows a web browser window with the title "新規会員登録" (New User Registration) and the URL "localhost:8080/jspSharedTodoLists2/UserRegister". The page contains a registration form with the following fields and elements:

- 新規会員登録** (New User Registration) - Title of the form.
- E-mailアドレス** (E-mail Address) - Input field for the user's email.
- パスワード** (Password) - Input field for the user's password.
- ニックネーム** (Nickname) - Input field for the user's nickname.
- 登録** (Register) - Green button to submit the registration form.
- [ログインページはこちら](#) (Login page is here) - Blue link text below the registration form.

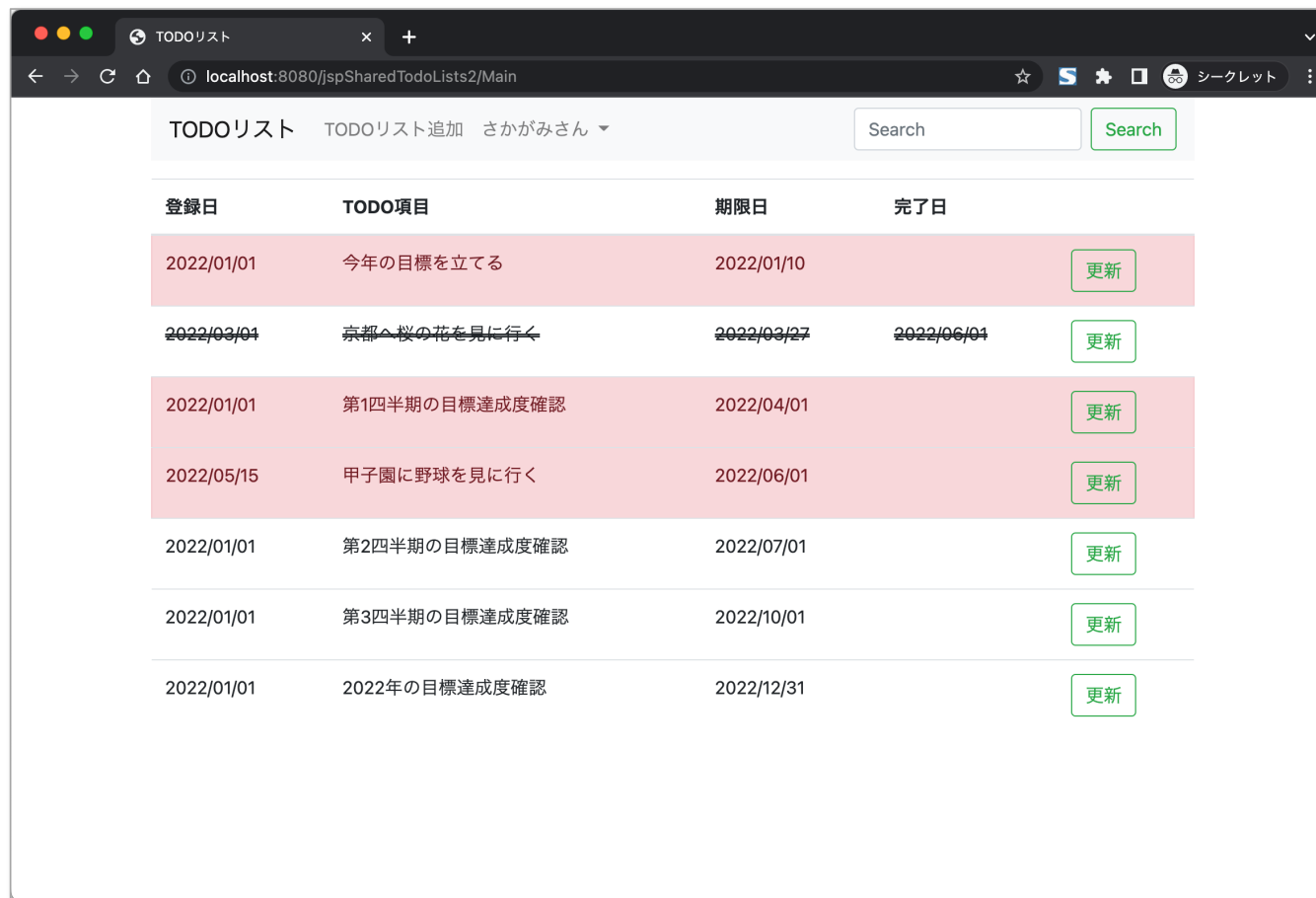
画面 会員ログイン



The screenshot shows a web browser window with the title "会員ログイン" (Member Login). The address bar displays "localhost:8080/jspSharedTodoLists2/Login". The page content includes a login form with the following elements:

- 会員ログイン** (Member Login) - Title of the form.
- E-mailアドレス** (E-mail Address) - Label for the email input field.
- パスワード** (Password) - Label for the password input field.
- ログイン** (Login) - A green button to submit the login form.
- [新規会員登録はこちら](#) (Click here for new member registration) - A blue link below the login button.

画面 TODOリスト一覧



登録日	TODO項目	期限日	完了日
2022/01/01	今年の目標を立てる	2022/01/10	
2022/03/01	京都へ桜の花を見に行く	2022/03/27	2022/06/01
2022/01/01	第1四半期の目標達成度確認	2022/04/01	
2022/05/15	甲子園に野球を見に行く	2022/06/01	
2022/01/01	第2四半期の目標達成度確認	2022/07/01	
2022/01/01	第3四半期の目標達成度確認	2022/10/01	
2022/01/01	2022年の目標達成度確認	2022/12/31	

画面 TODOリスト追加

TODOリスト TODOリスト追加 さかがみさん ▾

Search Search

TODOリスト追加

登録日

年 / 月 / 日

TODO項目

期限日

年 / 月 / 日

☐ 完了にする

登録

画面 TODOリスト更新

TODOリスト更新

TODOリスト TODOリスト追加 さかがみさん ▼

Search Search

TODOリスト更新

登録日

2022/01/01

TODO項目

第2四半期の目標達成度確認

期限日

2022/07/01

☐ 完了にする

☐ 削除する

更新

画面 会員情報修正

The screenshot shows a web browser window with the address bar displaying `localhost:8080/jspSharedTodoLists2/UserUpdate`. The page title is '会員情報更新'. The header includes navigation links: 'TODOリスト', 'TODOリスト追加', and a dropdown menu 'さかがみさん'. There is also a search bar with a 'Search' button. The main content area features a form titled '会員情報更新' with the following fields:

- E-mailアドレス:
- パスワード:
- ニックネーム:

At the bottom of the form is a green '更新' (Update) button.

画面 ログアウト

The screenshot shows a web browser window with the title "会員ログイン" (Member Login) and the URL "localhost:8080/jspSharedTodoLists2/Logout". The page content is centered and includes a header "会員ログイン", a green message box "ログアウトしました" (Logged out), and input fields for "E-mailアドレス" (Email address) and "パスワード" (Password). A green "ログイン" (Login) button is at the bottom of the form. Below the form is a blue link "新規会員登録はこちら" (Click here for new member registration).

会員ログイン

ログアウトしました

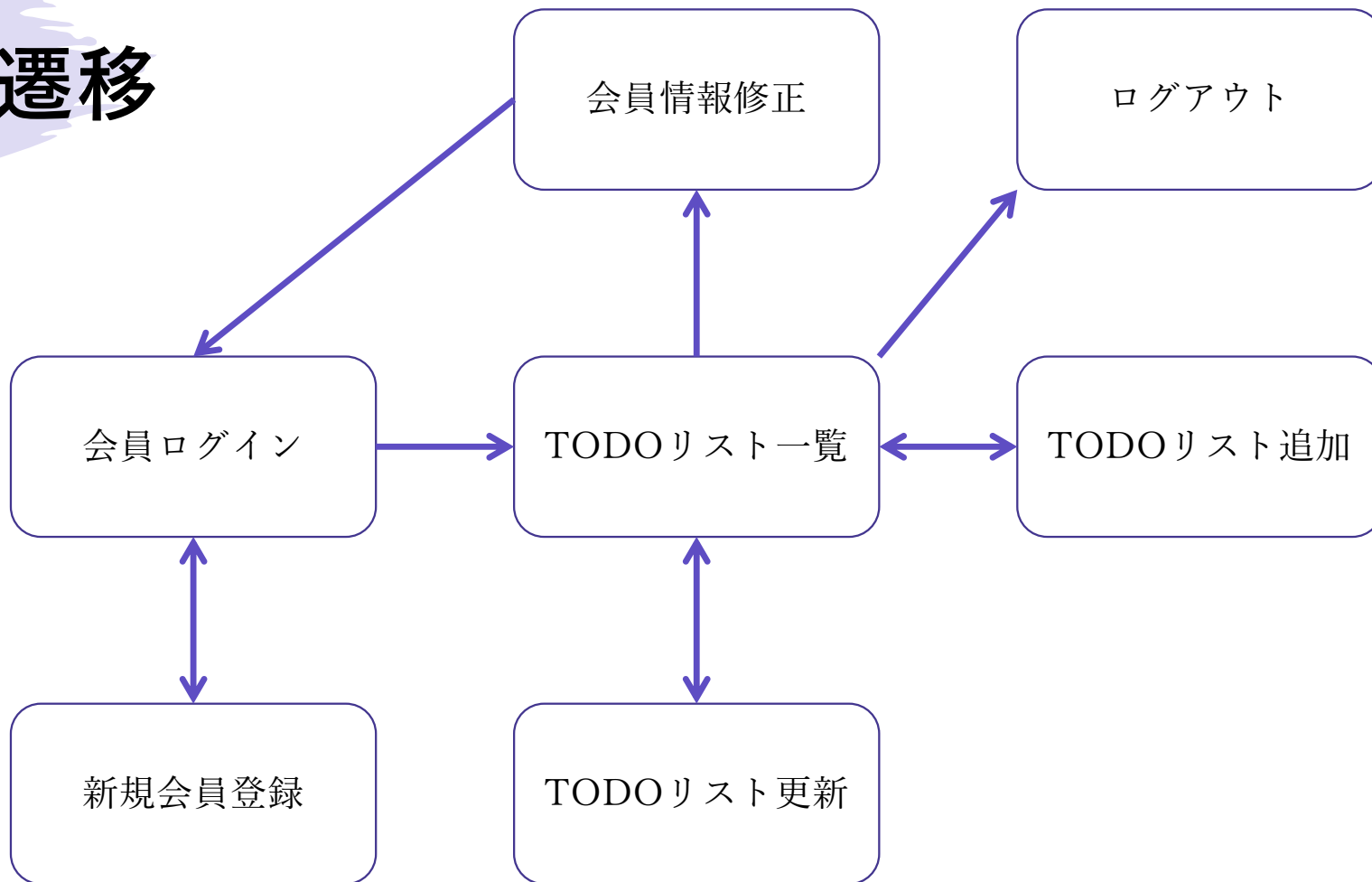
E-mailアドレス

パスワード

ログイン

[新規会員登録はこちら](#)

画面遷移



新規会員登録、会員情報修正

- E-mailアドレス
 - ✓必須入力。256文字以内であること。
 - ✓E-mailの形式であること。
- パスワード
 - ✓必須入力。20文字以内であること。
 - ✓半角英数字取り混ぜて8文字以上であること。
- ニックネーム
 - ✓必須入力。50文字以内であること。

新規会員登録、会員情報修正エラー表示

- E-mailアドレス

→未入力または形式が正しくないとき

✓正しいE-mailアドレスを入力してください。

- パスワード

→未入力または8文字以上20文字以内でないとき

✓パスワードは、半角英字大文字小文字と半角英数字を取り混ぜて、8文字以上20文字以内で入力してください。

- ニックネーム

✓ニックネームは必ず入力してください。

✓ニックネームは50文字以下で入力してください。

新規会員登録、会員情報修正エラー表示

- ニックネーム

- 未入力するとき

- ✓ ニックネームは必ず入力してください。

- 50文字を超えるととき

- ✓ ニックネームは50文字以下で入力してください。

会員情報修正

- ログインしているユーザーの情報しか修正できないこと。
- 他のユーザーの情報は修正できないこと。

共通メニュー

The screenshot shows a web application header with a light gray background. On the left, there are links: 'TODOリスト' and 'TODOリスト追加', followed by a user name 'さかがみさん' with a dropdown arrow. To the right is a search bar with the text 'Search' and a green 'Search' button. Below the header, a dropdown menu is open, showing two options: '会員情報修正' and 'ログアウト'. Below the menu, a table is partially visible with columns '登録日', 'TODO項目', '期限日', and '完了日'. The first row of the table has a red background and contains the date '2022/01/01', the text '今年の日標を立て', the date '2022/01/10', and a green button.

登録日	TODO項目	期限日	完了日
2022/01/01	今年の日標を立て	2022/01/10	<button></button>

- TODOリスト追加 → TODOリスト追加画面へ遷移。
- 会員情報修正 → 会員情報修正画面へ遷移。
- ログアウト → ログアウトする。
- Search、Searchボタン → 検索ワードを入力してTODO項目から検索を行う。

TODOリスト一覧・表示項目

- 登録日
- TODO項目
- 期限日 →期限日を過ぎているレコードは背景色をピンクにします。
- 完了日 →完了日に値があるときは、レコードに打消し線を入れます。
- 「更新」ボタン

TODOリスト一覧

- ログインしているユーザーが登録したTODOリストのみが表示されていること。
- 他のユーザーが登録したTODOリストは表示されないこと。

TODOリスト追加、TODOリスト更新

- 登録日
 - ✓必須入力。正しい日付の形式であること。
- TODO項目
 - ✓必須入力。50文字以内であること。
- 期限日
 - ✓必須入力。正しい日付の形式であること。

TODOリスト追加、TODOリスト更新

- 完了にする

- ✓「完了」にするときにチェックを入れる。
- ✓「完了」にチェックが入っているときは、完了日のカラムの値を今日の日付で更新する。

- 削除する

- ✓TODOリストを追加するときにチェックを入れる。
- ✓「削除」にチェックが入っているときは、レコードを論理削除する。

※「削除する」は「TODOリスト更新」画面のみに表示する。

TODOリスト追加、TODOリストエラー表示

- 登録日

- 未入力するとき

- ✓登録日は必ず入力してください。

- 日付の形式が正しくないとき

- ✓登録日が正しくありません。

- TODO項目

- 未入力するとき

- ✓TODO項目は必ず入力してください。

- 50文字を超えるとき

- ✓TODO項目は50文字以下で入力してください。

TODOリスト追加、TODOリストエラー表示

- 期限日

- 未入力するとき

- ✓期限日は必ず入力してください。

- 日付の形式が正しくないとき

- ✓期限日が正しくありません。