

Este documento se escribe con el objetivo de completar el archivo **.env** que necesitamos para ejecutar este proyecto.

En primer lugar modificaremos el nombre del archivo **example.env** por **.env**.

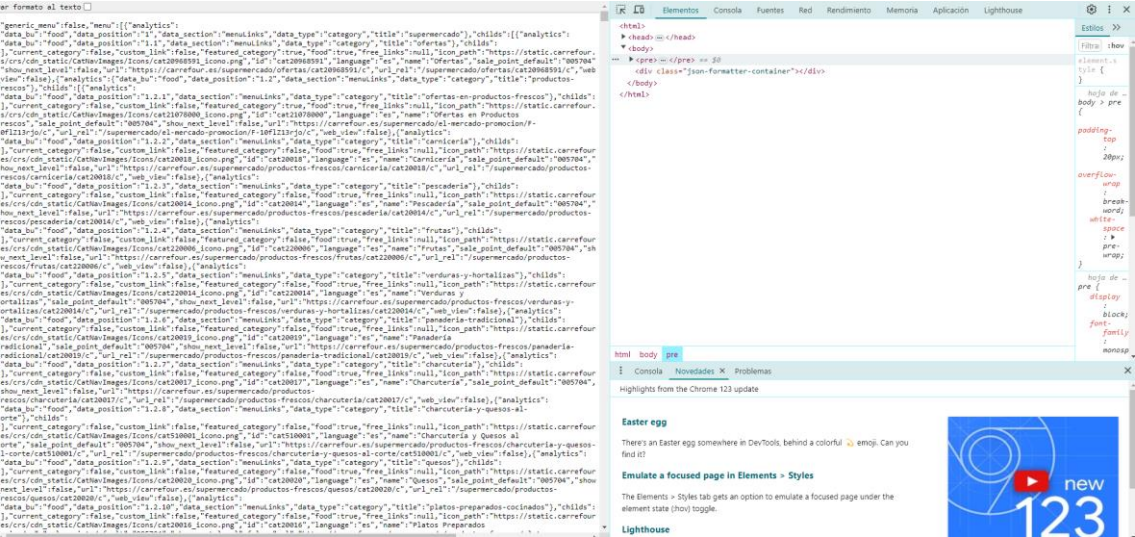
A continuación, necesitaremos completar este archivo con dos variables:

1. **COOKIE_CARREFOUR**

a. Para ello nos iremos a la url:

<https://www.carrefour.es/cloud-api/categories-api/v1/categories/menu/>

b. Pulsamos F12 y abrimos la ventana de inspección:

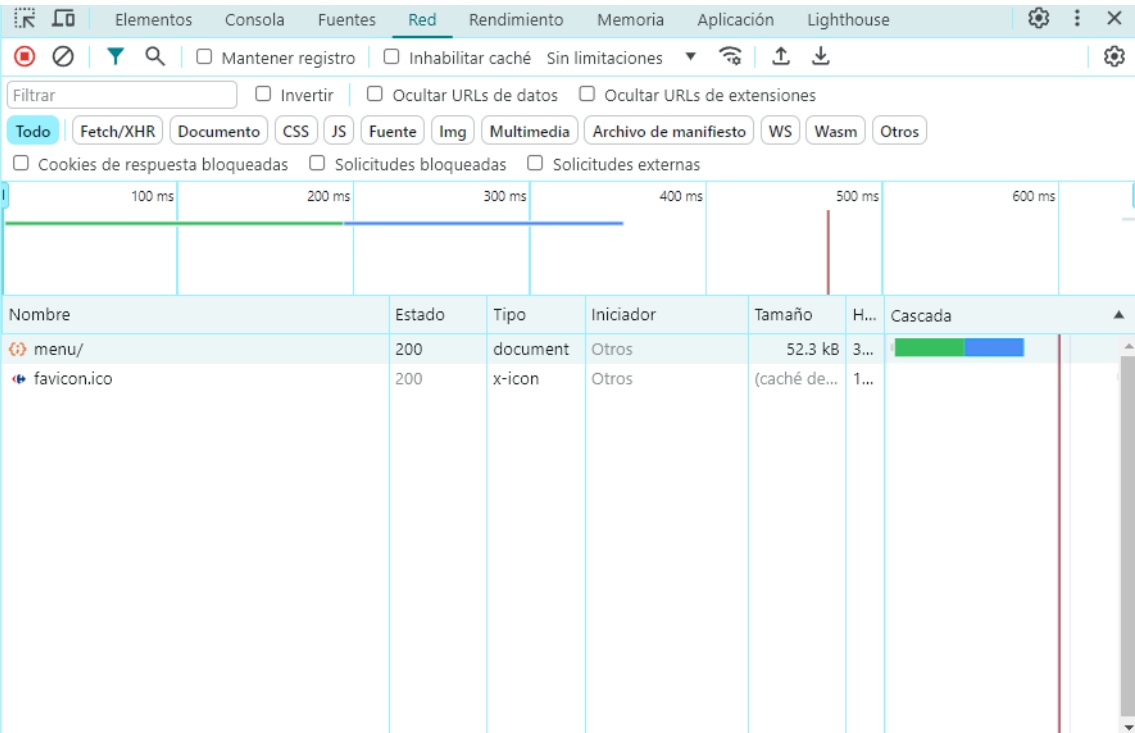


c. Pulsamos sobre **Red**



d. Pulsamos F5

e. Ahora en la lista inferior tendremos algunos elementos:



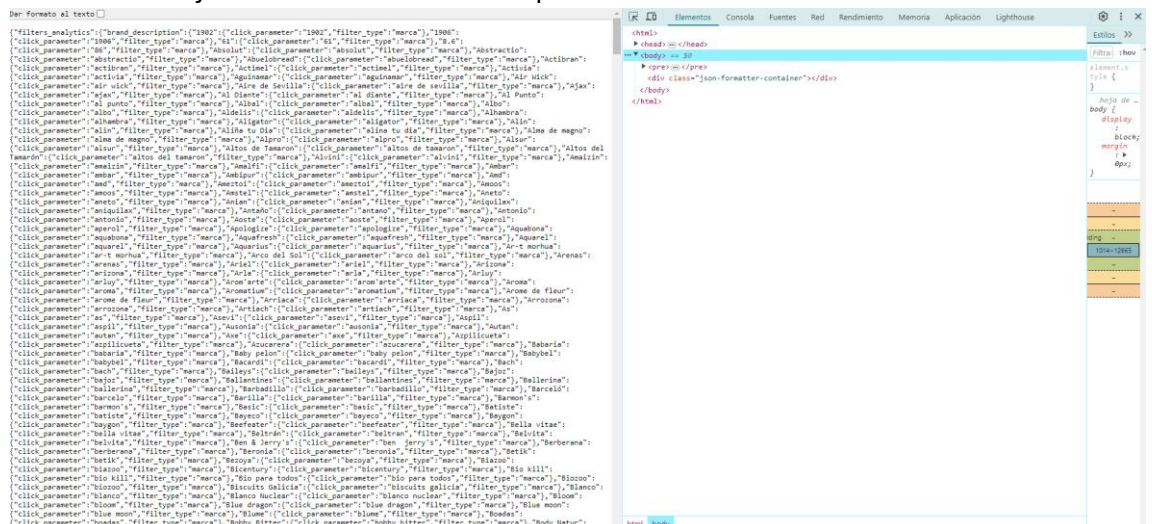
- f. El que nos interesa es el que pone **menú**, pulsamos sobre el y buscamos en la sección **Encabezados de solicitud** el elemento **Cookie**:

✕	Encabezados	Vista previa	Respuesta	Iniciador	Tiempos	Cookies
►	General					
►	Encabezados de respuesta					
(18)						
▼	Encabezados de solicitud					
:authority:	www.carrefour.es					
:method:	GET					
:path:	/cloud-api/categories-api/v1/categories/menu/					
:scheme:	https					
Accept:	text/html,application/xhtml+xml,application/xml;q=0.9,image/avif,image/webp,image/apng,*/*;q=0.8,application/signed-exchange;v=b3;q=0.7					
Accept-Encoding:	gzip, deflate, br, zstd					
Accept-Language:	es-GB,es;q=0.9,en-GB;q=0.8,en;q=0.7,es-419;q=0.6					
Cache-Control:	max-age=0					
Cookie:	visid_incap_258278=Rvw5eqewTyO9aOwsA4eBjVqxrmUAAAAAQkIPAAAAADYNA3zf9sA4QhifbUxHz2;nlbi_258278_1838428=beDXwKA/kv0kPg9pd9X5AAAAABdTg3mQ/bd0l					

- g. A continuación, copiamos el texto que nos aparece a la derecha y nos dirigimos al archivo .env y ponemos la siguiente línea:
COOKIE_CARREFOUR = 'TU_TEXTO_COPIADO'

2. COOKIE_DIA

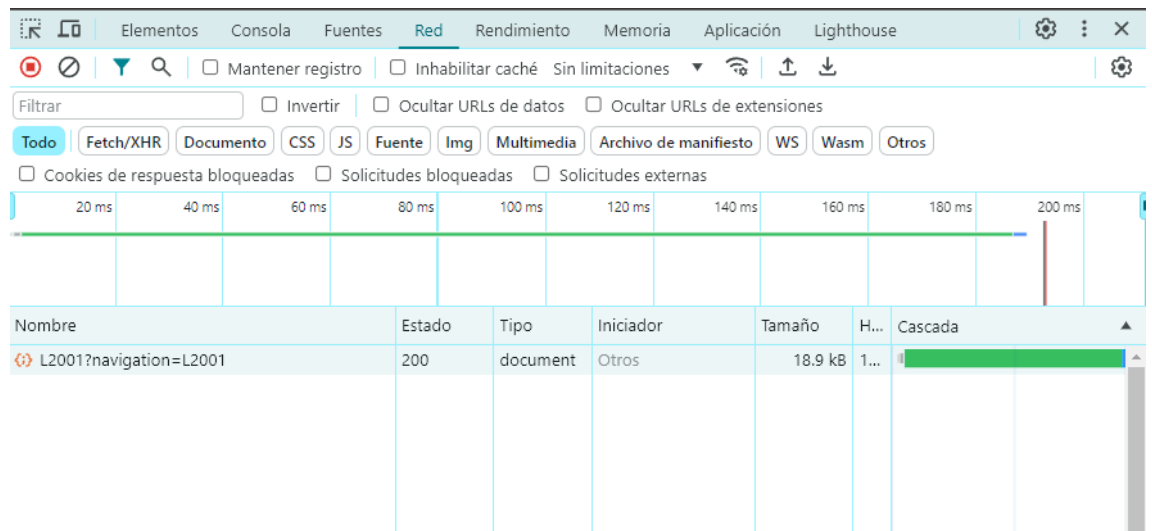
- a. Para ello nos iremos a la url:
https://www.dia.es/api/v1/plp-insight/initial_analytics/charcuteria-y-quesos/jamon-cocido-lacon-fiambres-y-mortadela/c/L2001?navigation=L2001
- b. Pulsamos F12 y abrimos la ventana de inspección:



- c. Pulsamos sobre **Red**



- d. Pulsamos F5
- e. Ahora en la lista inferior tendremos algunos elementos:



- f. El que nos interesa es el que pone **L2001?navigation=L2001**, pulsamos sobre él y buscamos en la sección **Encabezados de solicitud** el elemento **Cookie**:

Encabezados
Carga útil
Vista previa
Respuesta
Iniciador
Tiempos
Cookies

General
Encabezados de respuesta (16)
Encabezados de solicitud

:authority: www.dia.es
:method: GET
:path: /api/v1/plp-insight/initial_analytics/charcuteria-y-quesos/jamon-cocado-lacon-fiambres-y-mortadela/c/L2001?navigation=L2001
:scheme: https
Accept: text/html,application/xhtml+xml,application/xml;q=0.9,image/avif,image/webp,image/apng,*/*;q=0.8,application/signed-exchange;v=b3;q=0.7
Accept-Encoding: gzip, deflate, br, zstd
Accept-Language: es-GB,es;q=0.9,en-GB;q=0.8,en;q=0.7,es-419;q=0.6
Cache-Control: max-age=0
Cookie: session_id=
Sec-Ch-Ua: "Google Chrome";v="123", "Not:A-Brand";v="8", "Chromium";v="123"
Sec-Ch-Ua-Mobile: ?0
Sec-Ch-Ua-Platform: "Windows"
Sec-Fetch-Dest: document

- g. A continuación, copiamos el texto que nos aparece a la derecha y nos dirigimos al archivo .env y ponemos la siguiente línea:

COOKIE_DIA = 'TU_TEXTO_COPIADO'