



Procédure de connexion du logiciel **Ammon** au Tableau de bord de l'apprentissage

Durée estimée : 20 min

Lien vers le Tableau de bord de l'apprentissage :

<https://cfas.apprentissage.beta.gouv.fr>

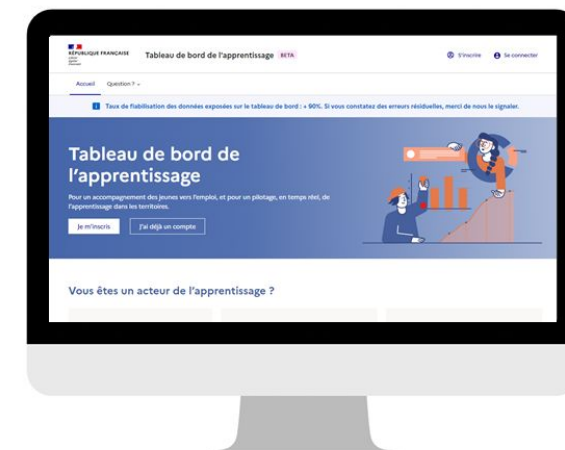




Tableau de bord de l'apprentissage – procédure de connexion



 Vous devez
d'abord **vous
connecter ou vous
inscrire** sur le
Tableau de bord
de l'apprentissage


Lien vers le Tableau de bord : <https://cfas.apprentissage.beta.gouv.fr>

Tableau de bord de l'apprentissage – procédure de connexion



RÉPUBLIQUE FRANÇAISE
*Liberté
Égalité
Fraternité*

Tableau de bord de l'apprentissage BETA

 Mon compte

Mon tableau de bord

Mes organismes


Mes indicateurs


Mes effectifs

Mon enquête SIFA


Indicateurs Nationaux


Question ? ▾

 Paramètres

 Bienvenue sur votre espace,

CFA DUMOULIN

 **Données transmises**
Dernière MAJ : 02/07/2024

 **Organisme fiable** ⓘ

UAI : 0312464H

SIRET : 484012464 00091 (en activité)

Nature : Responsable et formateur ⓘ

Raison sociale : CFA DUMOULIN

Domiciliation : 5 RUE DUTOT 13001 MARSEILLE

Voir l'établissement sur :

Catalogue

Référentiel

Annuaire des entreprises

Une fois connecté(e),
rendez-vous dans **Paramètres**
pour transmettre vos effectifs

Tableau de bord de l'apprentissage – procédure de connexion

Sélectionnez
Vous avez un ERP ? pour
démarrer la
configuration

 RÉPUBLIQUE FRANÇAISE
*Liberté
Égalité
Fraternité*

Tableau de bord de l'apprentissage **BETA**

[Mon compte](#)

[Mon tableau de bord](#) [Mes organismes](#) [Mes indicateurs](#) [Mes effectifs](#) [Mon enquête SIFA](#) [Indicateurs Nationaux](#) [Question ? ▾](#) [Paramètres](#)

Paramétrage de votre moyen de transmission

Vous avez un ERP ?
Liez votre ou vos ERP au tableau de bord

[Choisir cette méthode](#)

Vous n'avez pas d'ERP ?
Importez vos effectifs avec un fichier Excel

[Choisir cette méthode](#)

 Un outil de gestion / ERP (Enterprise Ressource Planning ou PGI pour Progiciel de Gestion Intégré) est une solution logicielle permettant d'unifier le système d'information d'une entreprise autour d'une base de données unique.

Sélectionnez l'ERP
Ammon et
confirmez

 RÉPUBLIQUE FRANÇAISE
*Liberté
Égalité
Fraternité*

Tableau de bord de l'apprentissage **BETA**

[Mon compte](#)

[Mon tableau de bord](#) [Mes indicateurs](#) [Mes effectifs](#) [Mon enquête SIFA](#) [Indicateurs Nationaux](#) [Question ? ▾](#) [Paramètres](#)

Paramétrage de votre moyen de transmission

Sélectionnez votre ERP ou outil de gestion utilisé *

Ammon ▾

[Revenir en arrière](#) [Confirmer](#)

Tableau de bord de l'apprentissage – procédure de connexion

**RÉPUBLIQUE FRANÇAISE**
*Liberté
Égalité
Fraternité*

Tableau de bord de l'apprentissage **BETA**

Mon compte

Mon tableau de bord Mes indicateurs Mes effectifs Mon enquête SIFA Indicateurs Nationaux Question ? ▾ Paramètres

Paramétrage de votre moyen de transmission

 Votre établissement utilise Ammon

Démarrer l'interfaçage avec Ammon

 **Comment générer votre clé d'échange**
→ 1. Générer la clé en cliquant sur le bouton ci-dessous
2. Copier la clé
3. Retourner dans votre compte ERP pour la coller
4. Finaliser en confirmant l'UAI et SIRET de votre établissement

 Cliquez sur ce bouton pour **générer votre clé API**

Générer la clé d'échange



Tableau de bord de l'apprentissage – procédure de connexion



**RÉPUBLIQUE FRANÇAISE**
*Liberté
Égalité
Fraternité*

Tableau de bord de l'apprentissage


Mon compte

[Mon tableau de bord](#) [Mes indicateurs](#) [Mes effectifs](#) [Mon enquête SIFA](#) [Indicateurs Nationaux](#) [Question ? ▾](#) [Paramètres](#)


Paramétrage de votre moyen de transmission

 **Votre établissement utilise Ammon**


Démarrer l'interfaçage avec Ammon .

 **Comment générer votre clé d'échange**

1. Générer la clé en cliquant sur le bouton ci-dessous
- **2. Copier la clé**
3. Retourner dans votre compte ERP pour la coller
4. Finaliser en confirmant l'UAI et SIRET de votre établissement

e2378 

[Revenir en arrière](#) [Copier la clé](#)



La clé API générée est à copier-coller dans votre ERP Ammon

Tableau de bord de l'apprentissage – procédure de connexion

Sur votre ERP Ammon

VAL Academy

Editions Courriers Traitements Aperçu en tant que... Tableaux de bord

Rechercher un champ...

Mes favoris
Aucun favori disponible

Détails
Synthèse
Etablissement
Organisme de formation
Structure
Informations

Etablissement

Raison sociale : VAL Academy

Siret : 334691987 00047

Naf : 8541Z - Enseignement post-secondaire non supérieur

Activité principale : Enseignement

Branche profession. :

Type :

Secteur Géo :

Info complémentaire :

Type d'établissement :

État de santé :

Structure et conseiller de rattachement

Structure VAL1 - VAL SOFTWARE

Conseiller :

Assistant :

Adresse principale

● Vérifiez que vous avez bien renseigné sur votre ERP le même SIRET (onglet Établissement) et le même UAI (Onglet Organisme de formation) que ceux du Tableau de bord

Prérequis :

- Avoir la fiche entreprise de son CFA dans AMMON avec la catégorie "OF", avec le bon SIRET et le bon UAI établissement responsable.
- Pour réaliser le paramétrage, il vous faut les droit d'administrateur AMMON pour accéder au paramétrage.

VAL Academy

Editions Courriers Traitements Aperçu en tant que... Tableaux de bord

Rechercher un champ...

Mes favoris
Aucun favori disponible

Détails
Synthèse
Etablissement
Organisme de formation
Structure
Informations
Établissement d'accueil
Tous collaborateurs

Déclaration d'activité

N° déclaration : 73310257531

Date déclaration : 13/06/2001

Statut

Statut :

Etablissement de formation

N° UAI de l'établ. formate... 1234567C

N° UAI de l'EPL : NC

CFA gestionnaire :

Type de CFA : 10 - Autre CFA privé

Responsable

Responsable :

Téléphone :

Portable :

Email :

N° poste :

Fax :

Tableau de bord de l'apprentissage – procédure de connexion

Sur votre ERP Ammon

Rendez-vous dans le
Paramétrage des applications externes

Cliquez sur **Nouveau**



Complétez la popup en sélectionnant le **type d'application** correspondant au Tableau de bord de l'apprentissage.

Puis saisissez l'**URL de Production** :

<https://cfas.apprentissage.beta.gouv.fr/api/>

et renseignez les **2 paramètres nécessaires** :
CFA_SENTITE (ID de la fiche entrep du CFA) et
CFA_API_KEY (correspond à la clé du CFA générée
sur l'environnement Tableau de bord juste avant).

Sauvegardez la première partie.

Paramétrage général

Type d'application : API_TDBA - Application externe permettant de déverser des

Fournisseur :

URL Serveur :

URL de l'API : <https://cfas.apprentissage.beta.gouv.fr/api/>

Scope :

Mode d'authentification :

Version : v3

Nom des paramètres complémentaires

Nom du paramètre : CFA_API_KEY

Nom du paramètre : CFA_SENTITE

Ajouter un paramètre

Sauvegarder

Tableau de bord de l'apprentissage – procédure de connexion

Sur votre ERP Ammon



Paramétrage spécifique

Ouvrir Nouveau Supprimer

Choisir un filtre

Faites glisser un en-tête de colonne et déposer ici pour grouper par cette colonne.

Libelle	Structure
---------	-----------

Vous gérez plusieurs établissements ?

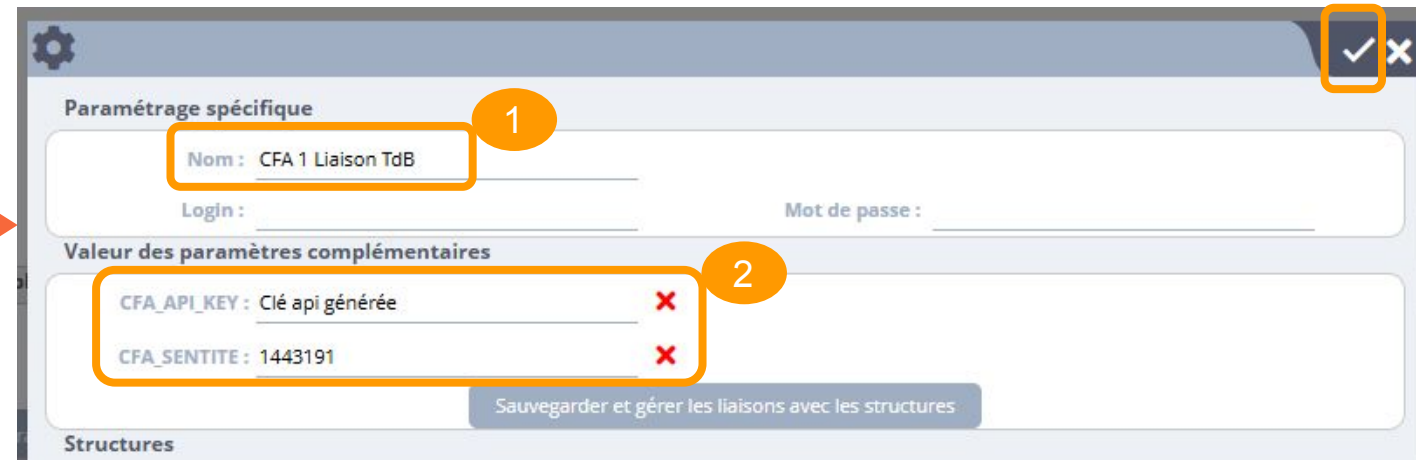
Ajoutez un **Paramétrage spécifique** en cliquant sur le bouton **Nouveau**.

Vous pouvez ici définir autant de paramètres que d'établissements si vous avez du multi-structures.

Complétez :

- le nom du CFA
- la clé API du CFA générée sur le Tableau de bord de l'apprentissage
- l'ID de la fiche entreprise du CFA (login et mot de passe non nécessaires).

Sauvegardez.



Paramétrage spécifique

1

Nom : CFA 1 Liaison TdB

Login : Mot de passe :

Valeur des paramètres complémentaires

2

CFA_API_KEY : Clé api générée

CFA_SENTITE : 1443191

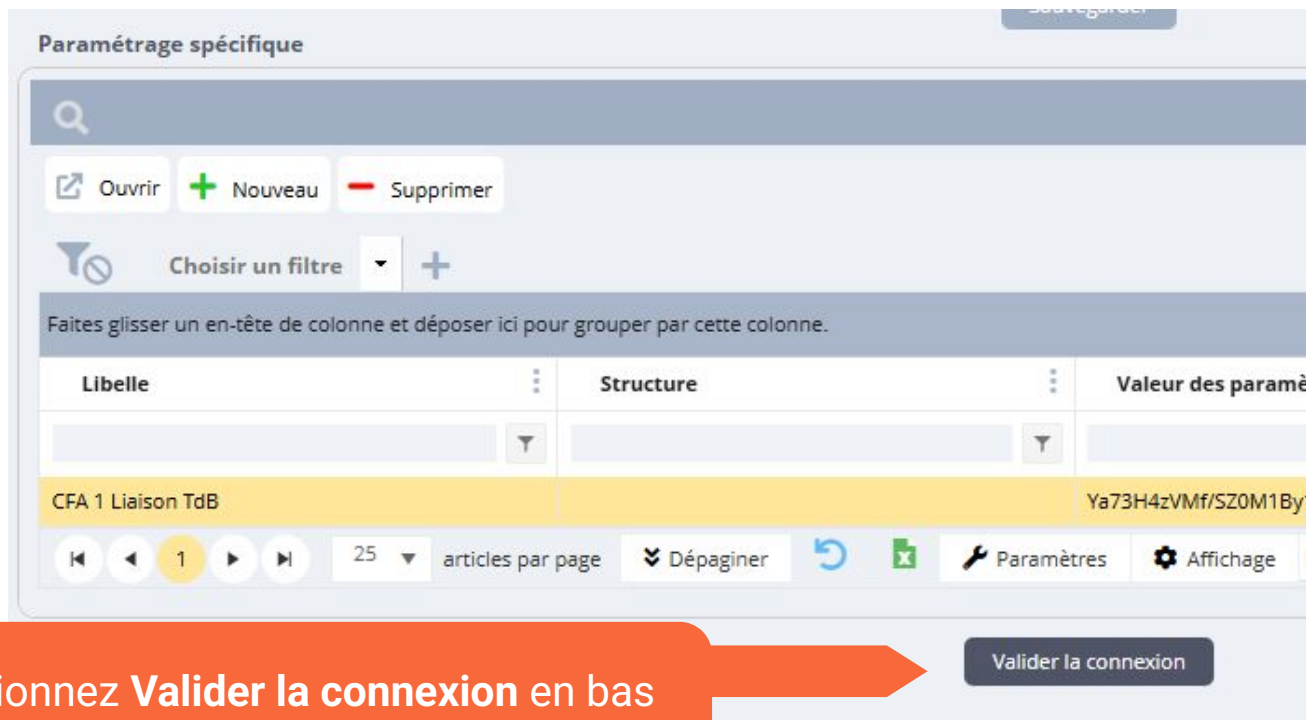
Sauvegarder et gérer les liaisons avec les structures

Structures

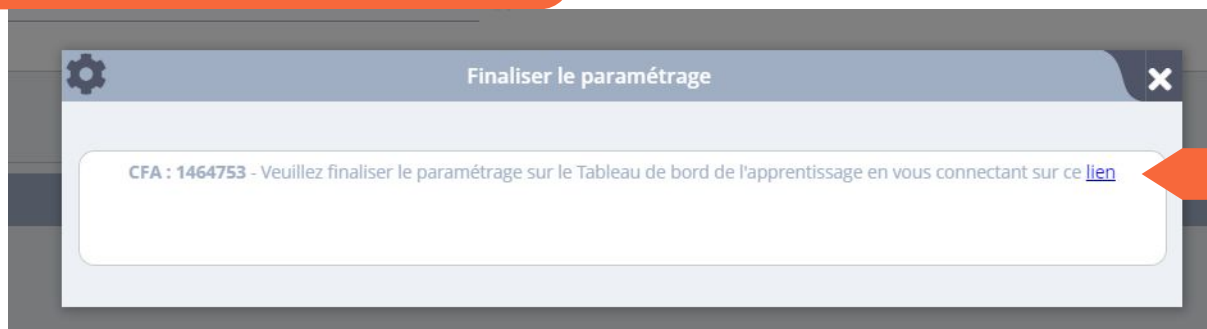
3

Tableau de bord de l'apprentissage – procédure de connexion

Sur votre ERP Ammon



Sélectionnez **Valider la connexion** en bas de la popup



Une petite popup s'ouvre pour afficher la liste des CFA avec un lien pour chacun. Vous pouvez ainsi vous rendre sur le Tableau de bord de l'apprentissage et confirmer l'accrochage (facultatif)

Tableau de bord de l'apprentissage – procédure de connexion

Sur votre ERP Ammon

Rendez-vous sur le paramétrage du **Gestionnaire de travaux** pour paramétrer le job automatique cliquez sur **Importer**



Sélectionnez le job **Liaison Tableau de Bord Apprentissage** et validez

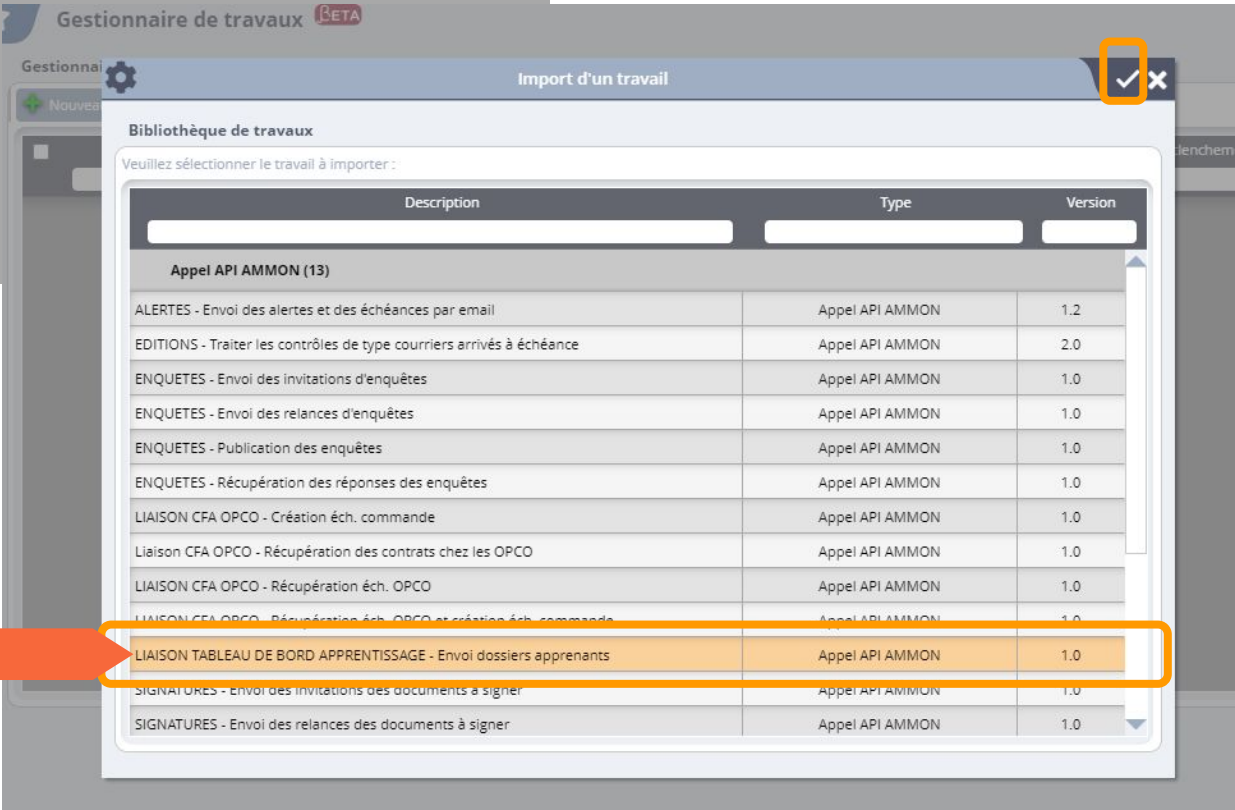


Tableau de bord de l'apprentissage – procédure de connexion

Sur votre ERP Ammon

estionnaire de tâches

Nouveau | Editer | Dupliquer | Supprimer | Mettre en pause | Reprendre | Importer | Rafraîchir | Quitter vue client

Duplication d'un travail

Définition du travail

ID :

Type : Appel API AMMON

Description : LIAISON TABLEAU DE BORD APPRENTISSAGE - Envoi dossiers apprenants

Priorité : 2

Flux de Sortie : Rapport par mail

Travail de sortie :

Propriétaire

Utilisateur : val

Déclenchement 743f1032-acde-42f0-b975-97ba5214723e

☐ Exécution immédiate à la création

☒ A partir de : 07/04/2025 12:01:14

☐ Jusqu'à :

☒ Selon le cron : 0 0 23 * * ?

Paramètres - Expéditeur

Objet : Rapport Tableau de bord Apprentissage

Nom : VAL SOFTWARE DEV

Email : support@valsoftware.com

Paramètres - Destinaire

Nom : Administrateur

Email : anais.rabary@valsoftware.com

Vérifiez le job.
Par défaut il s'exécutera tous les jours à 23h comme recommandé par le Tableau de bord.
Vous pouvez aussi recevoir un rapport automatique en renseignant votre email.
Validez.

Le job est maintenant paramétré et la remontée des données vers le Tableau de bord est automatique

Gestionnaire de travaux BETA

Gestionnaire de tâches

Nouveau | Editer | Dupliquer | Supprimer | Mettre en pause | Reprendre | Importer | Rafraîchir | Quitter vue client

	Description	Type	Propriétaire	Etat	Déclenchement	Opérations
LAST - val (1)						
<input type="checkbox"/>	LIAISON TABLEAU DE BORD APPRENTISSAGE - Envoi dossiers apprenants	Appel API AMMON	LAST - val		Priorité : 2 - Cron : 0 0 23 * * ? Prochaine exécution : 07/04/2025 23:00:00	

Tableau de bord de l'apprentissage – procédure de connexion

La procédure est terminée : bravo ! Votre logiciel Ammon est connecté au Tableau de bord de l'apprentissage et transmet automatiquement vos effectifs.

✓ Vous pouvez maintenant utiliser toutes les fonctionnalités du Tableau de bord !

 Bienvenue sur votre espace,

CFA DUMOULIN

✖ Données non transmises

✔ Organisme fiable ⓘ

UAI : 0442332D

SIRET : 345054421 00010 (en activité)

Nature : Responsable et formateur ⓘ

Raison sociale : CFA DUMOULIN

Domiciliation : 2 RUE DUTOT 13001 MARSEILLE

Voir l'établissement sur : [Catalogue](#) [Référentiel](#) [Annuaire des entreprises](#)



 Bienvenue sur votre espace,

CFA DUMOULIN

✔ Données transmises
Dernière MAJ : 05/06/2024

✔ Organisme fiable ⓘ

UAI : 0442332D

SIRET : 345054421 00010 (en activité)

Nature : Responsable et formateur ⓘ


Raison sociale : CFA DUMOULIN


Domiciliation : 2 RUE DUTOT 13001 MARSEILLE


Voir l'établissement sur : [Catalogue](#) [Référentiel](#) [Annuaire des entreprises](#)


Vous souhaitez connecter tous vos établissements ? 🏠🏠🏠
Chaque établissement doit créer son compte Tableau de bord et générer sa clé API, à saisir dans Ammon.

✓ Ajoutez les membres de votre équipe

 Mon compte

 Informations

 Rôles et habilitations

 Transmissions

Déconnexion

Tableau de bord de l'apprentissage – fonctionnalités

- 1 Améliorez le référencement de vos établissements pour **mieux diffuser vos formations**
- 2 **Pilotez vos formateurs** : effectifs, taux de rupture des contrats, taux de succès
- 3 Améliorez l'**accompagnement des jeunes** par les services publics
- 4 Gagnez du temps et générez facilement **vos CERFA Contrats apprentissage**

The screenshot shows a dashboard for 'CFA DUMOULIN'. At the top, a navigation bar includes 'Mon tableau de bord' (highlighted with callout 1), 'Mes organismes' (highlighted with callout 2), 'Mes indicateurs' (highlighted with callout 3), 'Mes effectifs', 'Mon enquête SIFA', 'Indicateurs Nationaux', 'Question ? v', and 'Paramètres'. The main content area displays the user's profile and establishment details. On the right, a callout box (callout 4) promotes the 'Un contrat d'apprentissage ?' feature, encouraging users to fill out CERFA contracts.

1 Mon tableau de bord

2 Mes organismes

3 Mes indicateurs

Mes effectifs

Mon enquête SIFA

Indicateurs Nationaux

Question ? v

Paramètres

Bienvenue sur votre espace,

CFA DUMOULIN

✓ Données transmises
Dernière MAJ : 02/07/2024

✓ Organisme fiable ⓘ

UAI : **0312464H** SIRET : **484012464 00091 (en activité)** Nature : **Responsable et formateur ⓘ**

Raison sociale : **CFA DUMOULIN**

Domiciliation : **5 RUE DUTOT 13001 MARSEILLE**

Voir l'établissement sur : [Catalogue](#) [Référentiel](#) [Annuaire des entreprises](#)

4

Un contrat d'apprentissage ?

Remplissez vos prochains contrats CERFA : simple, rapide et sans erreur.

Démarrer un contrat CERFA

Tableau de bord de l'apprentissage – fonctionnalités

Pour bien démarrer, consultez nos tutoriels vidéo.



[Tutoriels vidéo : apprenez à utiliser le Tableau de bord](#)

Besoin d'aide ?



[FAQ Tableau de bord de l'apprentissage](#)



[Contactez notre équipe support](#)



Découvrez notre service voisin [La bonne alternance](#) pour diffuser vos offres !

<https://labonnealternance.apprentissage.beta.gouv.fr/>

Merci

Vous permettez ainsi d'améliorer l'accompagnement des jeunes dans leur parcours d'apprentissage.



Travaillons ensemble

Nous construisons le produit pour vous
et avec vous : vos retours nous font progresser

- **Contactez-nous si vous constatez des erreurs** sur les données affichées
- **Faites-nous remonter vos besoins** et remarques

Une seule adresse :
tableaubord@apprentissage.beta.gouv.fr

